

login.php/ログイン画面

①メールアドレス：

②パスワード：

③ログイン

④新規登録はこちらから

⑤パスワード忘れた方はこちら

部品情報				
番号	ラベル	型	入出力	機能
①	メールアドレス		input/テキスト	メールアドレス打ち込み/バリデーション
②	パスワード		input/テキスト	パスワード打ち込み/バリデーション
③	ログイン	ボタン		roleカラムが1の時mypage.phpへ/roleカラムが2の時manage.phpへ
④	新規登録はこちらから	ボタン		sign.phpへ
⑤	パスワードを忘れた方	ボタン		password.phpへ

新規登録

①ユーザー名：

②メールアドレス：

③電話番号：

④パスワード：

⑤パスワード確認：

⑥登録確認ページ

⑦戻る

部品情報				
番号	ラベル	型	入出力	機能
①	ユーザー名		input/テキスト	ユーザー名打ち込み/バリデーション
②	メールアドレス		input/テキスト	メールアドレス打ち込み/バリデーション
③	電話番号		input/テキスト	電話番号打ち込み/バリデーション
④	パスワード		input/テキスト	パスワード打ち込み/バリデーション
⑤	パスワード確認		input/テキスト	パスワード打ち込み/バリデーション
⑥	登録確認ページ	ボタン		sign_check.phpへ
⑦	戻る	ボタン		login.phpへ

## sign\_check.php/新規登録確認画面

登録内容の確認

ユーザー名：

メールアドレス：

電話番号：

パスワード：

①登録

②戻る

部品情報				
番号	ラベル	型	入出力	機能
①	登録	ボタン		sign_up.phpへ
②	戻る	ボタン		sign.phpへ

sign\_up.php/新規登録完了画面

新規登録完了しました

ご確認いただきありがとうございます。

①ログイン画面へ

部品情報				
番号	ラベル	型	入出力	機能
①	ログイン画面へ	ボタン		login.phpへ

password.php/パスワード再発行画面

①メールアドレス：

②再発行

③ログイン画面へ

部品情報				
番号	ラベル	型	入出力	機能
①	メールアドレス		input/テキスト	メールアドレス/バリデーション
②	再発行	ボタン		password_up.phpへ/ ユーザーに送信/パスワード生成したものを送る
③	ログイン画面へ	ボタン		login.phpへ

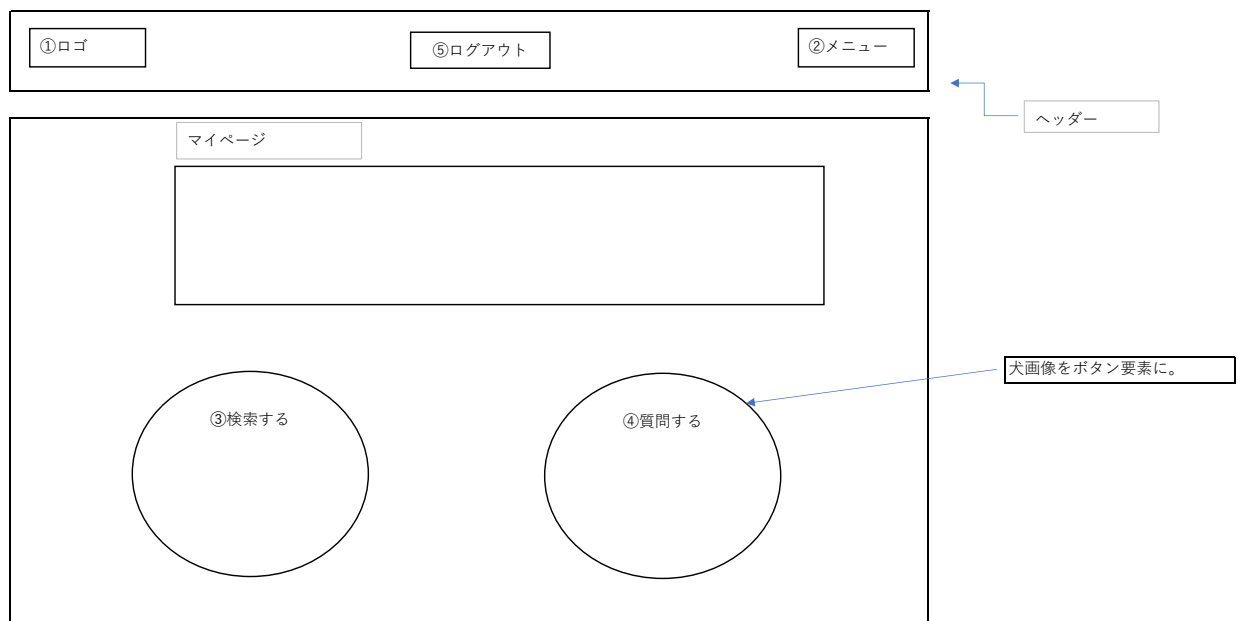
password\_up.php/パスワード再発行完了画面

ワンダフル！！  
パスワードを再発行しました。

①ログイン画面へ

部品情報				
番号	ラベル	型	入出力	機能
①	ログイン画面へ	ボタン		login.phpへ

## mypage.php/一般ユーザー画面



部品情報				
番号	ラベル	型	入出力	機能
①	ロゴ	ボタン		mypageへ
②	メニュー			カーソルを置くと、下から一覧を出す
③	検索する	ボタン		クリック時モーダルで検索ページ表示
④	質問する	ボタン		question.phpへ
⑤	ログアウト	ボタン		ポップアップ確認/logout.phpへ

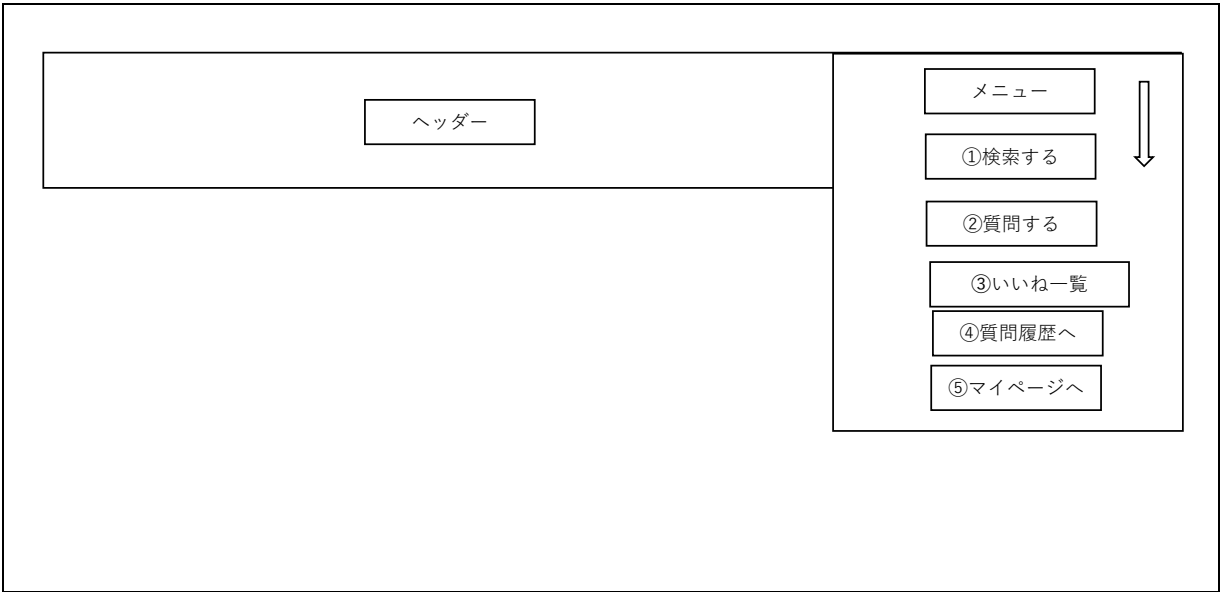
ログアウトしました

①ログイン画面へ

部品情報				
番号	ラベル	型	入出力	機能
①	ログイン画面へ	ボタン		login.phpへ



mypage.php/カーソル時のメニュー一覧



部品情報				
番号	ラベル	型	入出力	機能
①	検索する	ボタン		モーダルで検索画面表示
②	質問する	ボタン		question.php
③	いいね一覧	ボタン		likes.phpへ
④	質問履歴	ボタン		question_past.phpへ
⑤	マイページへ	ボタン		mepage.phpへ

ヘッダー

検索

①トレーニング種類

②性格

③犬種

④フリー検索キーワード

④検索

部品情報				
番号	ラベル	型	入出力	機能
①	トレーニング	select	プルダウン選択	テーブルから値選択
②	性格	select	プルダウン選択	テーブルから値選択
③	犬種	select	プルダウン選択	テーブルから値選択
④	フリー検索キーワード		input/text	キーワード検索機能
⑤	検索	ボタン		list.phpへ

ヘッダー

トレーニング内容や、結果などを記載。

検索結果

①  
犬の写真

犬の名前

犬の情報  
(犬種、性格、トレーニング名、投稿日)

②詳しく

③ 1, 2, 3

・ 1 ページ 6 つ表示  
・ 投稿日が新しい順

部品情報				
番号	ラベル	型	入出力	機能
①	犬の写真			写真表示
②	詳しく	ボタン		detail.phpへ
③	1, 2, 3,			ページング機能、6 投稿ずつ

## detail.php/投稿詳細画面

ヘッダー
------

・ 犬の写真
--------

名前
----

・ 投稿日
・ 犬種
・ トレーニング
・ 性格

・ どういったトレーニングをしたのか。
・ 結果
・ 気を付けたこと
自分の成功や失敗を投稿する。

①いいね機能
--------

②戻る
-----

③コメント機能
---------

部品情報				
番号	ラベル	型	入出力	機能
①	いいね機能	ボタン		いいねボタンをおす
②	戻る	ボタン		list.phpへ
③	コメント機能			ajaxでコメント出力、post機能

ヘッダー

プロに質問！！

①ユーザー名：

②メールアドレス：

③カテゴリー：

選択してください

④質問内容：

⑤確認

⑥マイページへ

部品情報				
番号	ラベル	型	入出力	機能
①	ユーザー名：		input/text	ユーザー名/バリデーション
②	メールアドレス：		input/text	メールアドレス/バリデーション
③	カテゴリー：		プルダウン選択	トレーニング一覧のこと/バリデーション
④	質問内容：		input/text	質問内容/バリデーション
⑤	確認	ボタン		question_check.phpへ
⑥	マイページへ	ボタン		mypage.phpへ

ヘッダー

質問内容確認画面

ユーザー名：

メールアドレス：

質問カテゴリー：

質問内容：

①送信

②戻る

部品情報				
番号	ラベル	型	入出力	機能
①	送信	ボタン		question_up.phpへ
②	戻る	ボタン		question.phpへ

ヘッダー

ワンダフル！！  
ご質問ありがとうございます！  
後日折り返しご連絡致します。

①マイページへ

部品情報				
番号	ラベル	型	入出力	機能
①	マイページへ	ボタン		mypage.phpへ

## likes.php/いいね一覧画面

ヘッダー

検索結果

①  
犬の写真

犬の名前

犬の情報  
(犬種、性格、トレーニング名、投稿日)

②詳しく

③1, 2, 3

・ 1 ページ 6 つ表示  
・ 投稿日が新しい順

部品情報				
番号	ラベル	型	入出力	機能
①	犬の写真			写真表示
②	詳しく	ボタン		detail.phpへ
③	1, 2, 3,			ページング機能、6 投稿ずつ

①

犬の写真

犬の名前

犬の情報

(犬種、性格、トレーニング名、  
投稿日)

②詳しく

③1, 2, 3

・  
・  
・

・ 1 ページ 6 つ表示  
・ 投稿日が新しい順

部品情報				
番号	ラベル	型	入出力	機能
①	犬の写真			写真表示
②	詳しく	ボタン		detail.phpへ
③	1, 2, 3,			ページング機能、6 投稿ずつ



question\_past.php/過去質問一覧

ヘッダー

過去の質問一覧

送信日時

カテゴリー

②詳細

•  
•  
•

③1, 2, 3

user\_delete.phpへ

番号	ラベル	型	入出力	機能
①	詳細	ボタン		question_detail.phpへ
②	1, 2, 4	ボタン		ページング/21ユーザーずつ

ヘッダー

質問内容確認画面

ユーザー名：

メールアドレス：

カテゴリー：

質問内容：

①戻る

部品情報				
番号	ラベル	型	入出力	機能
①	戻る	ボタン		question_past.phpへ

②ログアウト

ヘッダー

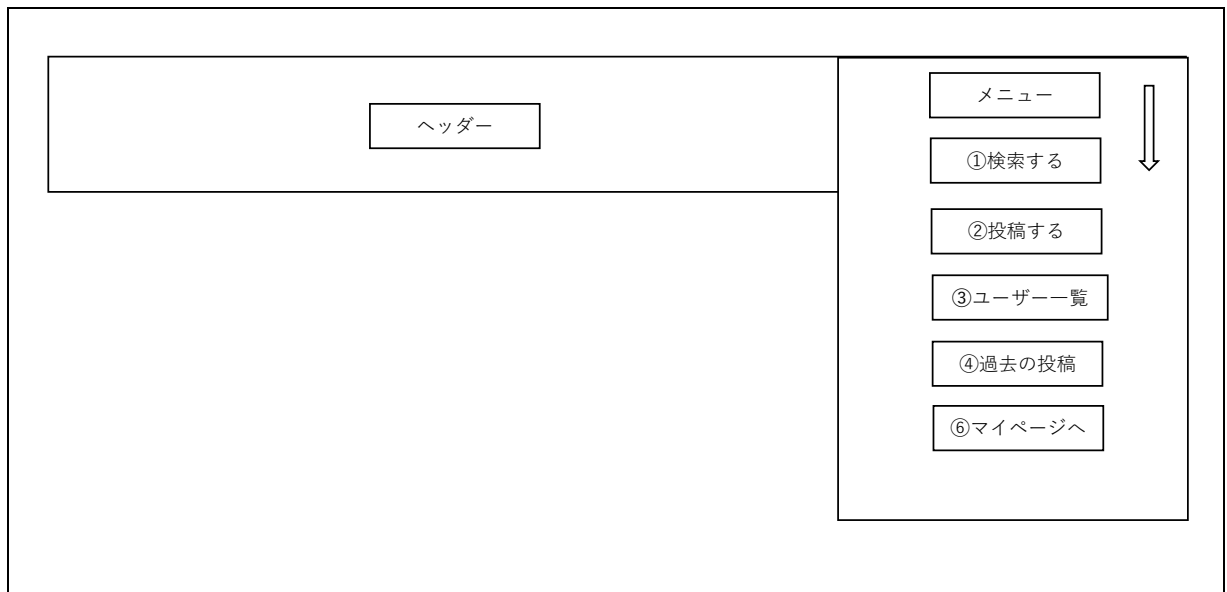
①メニュー

③検索する

④投稿する。

部品情報				
番号	ラベル	型	入出力	機能
①	メニュー			カーソルを置くとメニューが出る
②	ログアウト	ボタン		
③	検索する	ボタン		モーダル/検索機能
④	投稿者ユーザー一覧	ボタン		user.phpへ
⑤	投稿者削除一覧	ボタン		user_form_delete.phpへ

## manage.php/管理者ユーザーのメニュー一覧



部品情報				
番号	ラベル	型	入出力	機能
①	検索する	ボタン		モーダルで検索画面表示
②	投稿する	ボタン		form.phpへ
③	ユーザー一覧	ボタン		user.phpへ
④	過去の投稿	ボタン		form_past.phpへ
⑤	マイページへ	ボタン		manage.phpへ

form.php/新規投稿編集画面

ヘッダー	
<div>①犬の写真、アップロード</div>	<div>③犬種 ④トレーニング ⑤性格</div>
<div>②わんちゃんの名前</div>	<div>⑥自分の成功や失敗を投稿する。</div>
<div>⑦確認</div> <div>⑧戻る</div>	

部品情報				
番号	ラベル	型	入出力	機能
①	犬の写真		写真アップロード	写真アップロード/バリデーション
②	わんちゃん名前		input/text	わんちゃんの名前/バリデーション
③	犬種	select	プルダウン選択	犬種/バリデーション
④	トレーニング	select	プルダウン選択	トレーニング/バリデーション
⑤	性格	select	プルダウン選択	性格/バリデーション
⑥	内容		input/text	内容/バリデーション
⑦	確認	ボタン		form_check.phpへ
⑧	戻る	ボタン		manage.php

## form\_check.php/投稿確認画面

ヘッダー
------

<div>犬の写真、アップロード</div> <div></div> <div>わんちゃんの名前</div>	<div>犬種 トレーニング 性格</div> <div></div> <div></div> <div></div> <div>内容 ・どういったトレーニングをしたのか。 ・結果 ・気を付けたこと  自分の成功や失敗を投稿する。</div> <div>①投稿</div> <div>②戻る</div>
--------------------------------------------------------	-------------------------------------------------------------------------------------------------------------------------------------------------------------------------------------

部品情報				
番号	ラベル	型	入出力	機能
①	投稿	ボタン		form_up.phpへ
②	戻る	ボタン		form.php

ヘッダー

ワンダフル！！  
投稿完了しました！

①mypageへ

部品情報				
番号	ラベル	型	入出力	機能
①	mypageへ	ボタン		manage.phpへ

## form\_past.php/過去の投稿一覧画面

ヘッダー

過去の投稿一覧

①  
犬の写真

犬の情報  
(犬種、性格、トレーニング名、  
投稿日)

犬の名前

②編集

③削除

④1, 2, 3

・ 1 ページ 6 つ表示  
・ 投稿日が新しい順

部品情報				
番号	ラベル	型	入出力	機能
①	犬の写真			データベース上の写真表示
②	編集	ボタン		my_check.phpへ
③	削除	ボタン		ポップアップ確認/delete.phpへ
④	1, 2, 3			ページング、6 ページごと



ヘッダー

削除完了しました。

①マイページへ

②投稿一覧へ

部品情報				
番号	ラベル	型	入出力	機能
①	マイページへ	ボタン		mypage.phpへ
②	戻る	ボタン		form_past.phpへ

## my\_check.php/投稿編集画面

ヘッダー
------

<div>①犬の写真、アップロード</div> <div>②わんちゃんの名前</div>	<div> <div>③犬種</div> <div>④トレーニング</div> <div>⑤性格</div> </div> <div> <div>⑥内容</div> <div> <ul style="list-style-type: none"> <li>・ といったトレーニングをしたのか。</li> <li>・ 結果</li> <li>・ 気を付けたこと</li> </ul> </div> <div>自分の成功や失敗を投稿する。</div> </div> <div> <div>⑦編集完了</div> <div>⑧戻る</div> </div>
----------------------------------------------	-------------------------------------------------------------------------------------------------------------------------------------------------------------------------------------------------------------------------------------------------------------------------------------

部品情報				
番号	ラベル	型	入出力	機能
①	犬の写真		写真アップロード	写真アップロード/バリデーション
②	わんちゃん名前		input/text	わんちゃんの名前/バリデーション
③	犬種	select	プルダウン選択	犬種/バリデーション
④	トレーニング	select	プルダウン選択	トレーニング/バリデーション
⑤	性格	select	プルダウン選択	性格/バリデーション
⑥	内容		input/text	内容/バリデーション
⑦	編集完了	ボタン		my_up.phpへ
⑧	戻る	ボタン		form_past.phpへ

ヘッダー

ワンダフル！！  
編集完了しました！

①過去の投稿一覧へ

部品情報				
番号	ラベル	型	入出力	機能
①	過去の投稿一覧へ	ボタン		form_past.phpへ

ヘッダー

ユーザーid

ユーザー名

メールアドレス

電話番号

①削除

⋮

②1, 2, 3

user_delete.phpへ				
番号	ラベル	型	入出力	機能
①	削除	ボタン		ポップアップ確認/user_delete.phpへ
②	1, 2, 3	ボタン		ページング/20ユーザーずつ

user\_delete.php/ユーザー削除完了画面

ヘッダー

削除完了しました。

①マイページへ

②戻る

部品情報				
番号	ラベル	型	入出力	機能
①	マイページへ	ボタン		manage.phpへ
①	戻る	ボタン		user.phpへ