

## Instructivo para el uso del aplicativo administrador de productos de venta

### 1. Administración de Sub modelos:

#### a. Registrar Sub modelos:

1. Selecciona la opción “Admin. Sub-modelo” que se encuentra en el menú lateral izquierdo. Al hacer clic sobre el nombre de la marca que se le hayan asignado podrá esta opción.
2. Hacer clic en el botón “Agregar”, se abrirá una venta en el cual deberemos ingresar el nombre del nuevo sub-modelo que pertenecerá a la marca. Clic al botón guardar y quedara automáticamente registrado.


#### b. Editar nombre del Sub modelo:

1. Colocar el cursor sobre el icono que se encuentra en la columna “Modificar” de la tabla, del sub-modelo que desea editar y hacer clic.
2. Cambiar el nombre del sub modelo por el que corresponde y hacer clic en guardar.


#### c. Eliminar un Sub modelo:

1. Hacer clic sobre el icono representado por una equis(X) ubicado en la columna “eliminar” correspondiente al sub modelo que desea suprimir.
2. Hacer clic en “Si” en caso de estar seguro de querer eliminar el sub modelo o en “No” para cancelar el proceso de eliminación.

\*Al eliminar un sub modelo, si el mismo posee algún grupo asignado, dichos grupos y los productos que este contiene quedaran sin ningún sub modelo asignado y podrá ubicarlos en la opción reasignar, en caso de que requiera reasignarlos.



Fast-Food, Full Service & Retail



Jean Gilles Raimbault

Full Pizza

Tradicional

Reingeniería

Ingeniería de valor

Ovalado

**Admin. de sub-modelo**

Pizza Loka

Rico Burrito








Oh lala

Sub modelos de Full Pizza

Mostrar 10 Registros

Buscar por el nombre del sub-modelo

Buscar:

#	Nombre	Modificar	Eliminar
1	Tradicional		
2	Reingeniería		
3	Ingeniería de valor		
4	Ovalado		


Mostrando 1 al 4 de 4 Registros

Anterior 1 Siguiente

Agregar +

Si hacemos clic sobre el nombre de la columna nombre o numero de la tabla, nos organizara los registros de forma ascendente y descendente o alfabeticamente, dependiendo del caso.

Paginacion dependiendo del numero de registros.



Seleccione la opción que desea administrar.

Grupos Productos

\*Al eliminar un grupo, si el mismo posee algún producto asignado, dichos productos que este contiene quedaran sin ningún grupo asignado y podrá ubicarlos en la opción reasignar, en caso de que requiera reasignarlos.

**EPOC** Fast Food, Full Service & Retail

Jean Gilles Raimbaut

## Full Pizza

Grupos de Full Pizza Tradicional

Buscar por el nombre del título.

Mostrar 10 Registros

#	Nombre	Modificar	Eliminar
1	ADICIONALES 8 - T		
2	ADICIONALES GRANDES - T		
3	ADICIONALES MEDIANOS - T		
4	ADICIONALES PEQUEÑOS - T		
5	BEBIDAS GRANDES - T		
6	BEBIDAS MEDIANAS - T		
7	BEBIDAS PEQUEÑAS - T		
8	CAFE - T		
9	ENSALADAS MIXTAS - T		
10	JUGOS - T		

Mostrando 1 al 10 de 29 Registros

Anterior 1 2 3 Siguiente

Agregar + A

**Sí hacemos clic sobre el título de la columna de las tablas, nos organizará los registros de forma ascendente y descendente o alfabéticamente, dependiendo del caso.**



