

オリジナルサイトの仕様書

制作者：菊池 瞳

・ サイトタイトル：

Total Coordinate due to Weather

・ テーマ：

気温や湿度など、天候によって朝の準備に悩む女性へトータルコーディネート提案するWEBサイト。

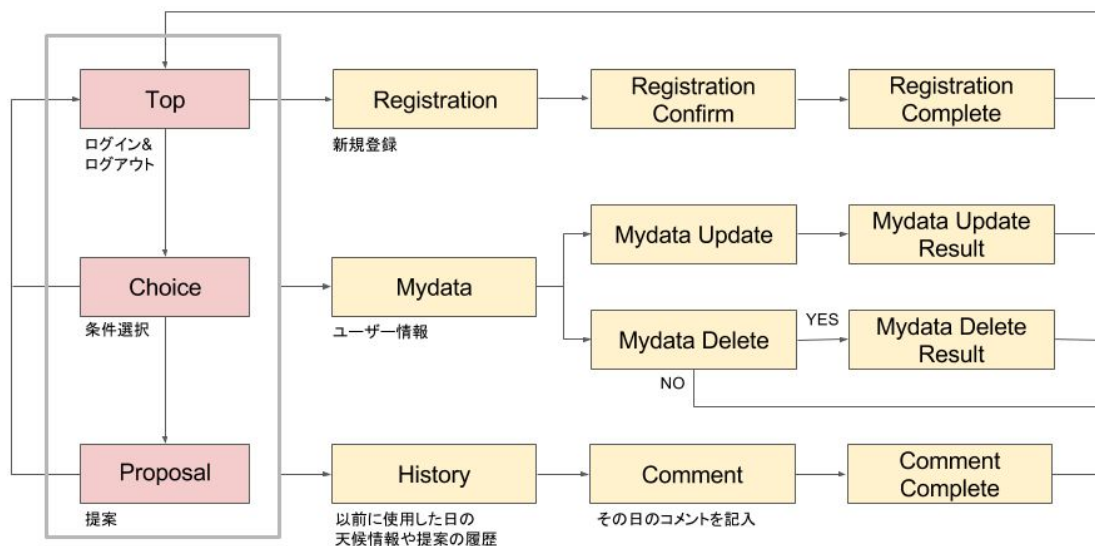
・ ベネフィット：

服やヘアスタイルで悩む時間を短縮できる。

・ 概要：

APIを利用して取得した天候情報に加え、ユーザー情報と条件を加味してそれに適したトータルコーディネート提案する。


・ 画面遷移：



- ・各画面のレイアウトと、細かい仕様：
Top（トップページ）




Total Coordinate due to Weather



NAME:

PASS: 4文字以上の英数字

LOGIN 新規登録






（未ログインの場合）

- 新規登録のリンクをクリックするとRegistrationへ遷移。
- 登録したNAMEとPASSを記入し、「LOGIN」ボタンをクリックするとChoiceへ遷移する。




Total Coordinate due to Weather



ようこそ △△ さん

Choice History





（ログイン済の場合）

- 「ようこそ△△（ユーザー名）さん」のユーザー名をクリックするとMydataへ遷移。
- 「Choice」ボタンをクリックするとChoiceへ遷移。
- 「History」ボタンをクリックするとHistoryへ遷移。

Choice（条件選択ページ）



Choice

使いたい服1:	<input type="text" value="デニム"/>
使いたい服2:	<input type="text" value="おまかせ"/>
TASTE:	<input type="text" value="カジュアル"/>
PLACE:	<input type="text" value="登録地"/>

ENTRY

- 使用したい服を2種・服や髪形のテイスト・本日の活動場所を選択し「ENTRY」ボタンをクリックするとProposalへ遷移。選択しない場合はおまかせになる。
- 上部にTop・Historyへ遷移するバーナー有。ようこそ△△さんのリンクをクリックすると Mydataへ遷移。

Proposal（提案ページ）



Proposal

2016/07/20(WED)

さいたま市

31°C/24°C

湿度:95%

風速:4m/s

真夏の今日は、緩めのデニムにさらりとしたトップスがおススメ。風もあまりないのでハットを被るのもいいかも。

湿気も気温も高い今日は
まとめ髪がおススメ！

- ユーザー情報と選択された条件を基にDBからトータルコーディネートを取り出し提案。

- 天気予報API(OpenWeatherMap)にChoiceから都市名を渡し、その都市の天候情報を受け取り表示している。
- 以下を表示。
 - 日付・曜日
 - 天候情報（都市名、天気アイコン、最高気温・最低気温、湿度、風速）
 - コーディネート提案画像3枚、コメント
 - ヘアスタイル提案画像、コメント
- コーディネートをクリックすると画像が拡大される。ヘアスタイルをクリックするとヘアスタイルのHow to動画が掲載されているサイトへ直リンクで飛ぶ。
- 上部にTop・Historyへ遷移するバナー有。ようこそ△△さんのリンクをクリックすると Mydataへ遷移。

Registration（新規会員登録ページ）



The image shows a 'User Registration' form with a light blue background. The form is titled 'User Registration' in orange text. It contains several input fields: 'NAME' (text), 'PLACE' (dropdown menu), 'PASS' (text with a placeholder '4文字以上の英数字'), 'AGE' (dropdown menu with a unit '歳'), and 'HAIR LENGTH' (dropdown menu). Below the fields is a grey 'ENTRY' button.

- 未ログインのLoginページからのみ遷移。
- フォームがあり、以下の要素を入力
 - ユーザー名
 - パスワード
 - 年齢
 - 登録地（活用する頻度が多い都市名）
 - 髪の毛の長さ
- Registration Confirmから戻って来た場合は、値を保持して記入済みにできる。

Registration Confirm（登録内容確認ページ）

Registration Confirm

NAME:	△△	PLACE:	さいたま市
PASS:	password	HAIR	
AGE:	20代後半	LENGTH:	ロング

以上の内容で登録します。よろしいですか？

YES

NO

- フォームで入力された文字や選択を表示し、内容の確認をする。「YES」でRegistration Completeへ、「NO」でRegistrationへ値を保持したまま遷移。
- もし入力内容が不足していた場合、どの項目のデータが不足しているのかを表示。Registrationに値を保持したまま遷移するリンクを表示。

Registration Complete（登録完了ページ）

Top

Registration Complete

登録しました

- ユーザー情報用のDBに値を挿入。

- 「登録しました」と画面に表示。
- トップページへ遷移するバナーが設置されている。

Mydata（ユーザー情報管理ページ）

Mydata

NAME:	△△	PLACE:	さいたま市
PASS:	password	HAIR	
AGE:	20代後半	LENGTH:	ロング

UpdateDelete

- 登録したユーザー情報が閲覧できる。
- 登録情報を更新するボタン「Update」、削除するボタン「Delete」あり。

Mydata Update（ユーザー情報更新ページ）

Mydata Update

NAME:	<input type="text" value="△△"/>	PLACE:	<input type="text" value="さいたま市"/>
PASS:	<input type="text" value="password"/>	HAIR	
AGE:	<input type="text" value="20代後半"/>	LENGTH:	<input type="text" value="ロング"/>

Update

- フォーム内に表示されたユーザー情報を書き換えていくことで既にあるデータを更新できる。

- 「Update」 ボタンをクリックするとMydate Update Resultへ遷移する。

Mydata Update Result（ユーザー情報更新結果ページ）

Top

Update Result

NAME:	△△	PLACE:	千代田区
PASS:	password	HAIR	
AGE:	20代後半	LENGTH:	ロング

以上の内容で変更しました。

- ユーザーIDを受け取り、書き換えた内容にDBを更新。
- トップページへ遷移するバナーあり。

Mydata Delete（ユーザー情報削除ページ）

Mydata Delete

NAME:	△△	PLACE:	千代田区
PASS:	password	HAIR	
AGE:	20代後半	LENGTH:	ロング

削除します。よろしいですか？

YESNO

- 対象のユーザー情報を表示したのちに、削除確認。
- 「YES」でMydata Delete Resultへ、「NO」でTopへ遷移。

Mydata Delete Result（ユーザー情報削除結果ページ）

[Top](#)


Delete Complete

削除しました

- ユーザーIDを受け取り、DBの指定されたユーザー情報を削除。
- トップページへ遷移するバナーあり。

History（利用履歴ページ）

History

2016 07/12 TUE	千代田区 ビジネス タイトスカート	 30°C/23°C 湿度:82% 風速:3m/s	室内での冷房が寒かった。 薄手の羽織りがあったら 丁度良かったかも。
2016 07/13 WED	登録地 おまかせ レーストップス	 27°C/24°C 湿度:91% 風速:2m/s	ひと言を書き込む
2016 07/17 SUN	湘南 カジュアル おまかせ	 29°C/21°C 湿度:85% 風速:5m/s	ひと言を書き込む

- 利用時の日付・条件・天候情報の履歴を閲覧できるのに加えコメントを記入閲覧できる。
- 利用するにつれ履歴が古い順に表示される。

- 「ひと言を書き込む」のリンクをクリックするとCommentへ遷移する。

Comment（コメント記入ページ）



Comment

2016/07/17(**SUN**)のHistrottyにひと言を書き込む：

WRITE



- 指定した日のちょっとしたメモを記入。
- 日付と曜日表示。
- 「WRITE」をクリックするとComment Completeへ遷移。

Comment Complete（コメント記入完了ページ）



Top

Comment Complete

書き込みました



- 履歴IDを用いて、DBへコメントを挿入。
- トップページへ遷移するバナーあり。