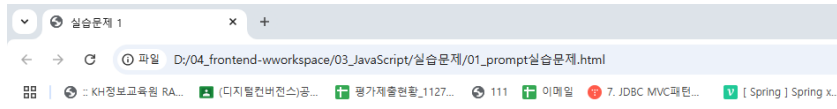


자바스크립트 실습문제(1~3)

실습문제1.html (3행 2열 입력한 경우)



행 열 각각 입력받아 테이블 만들기

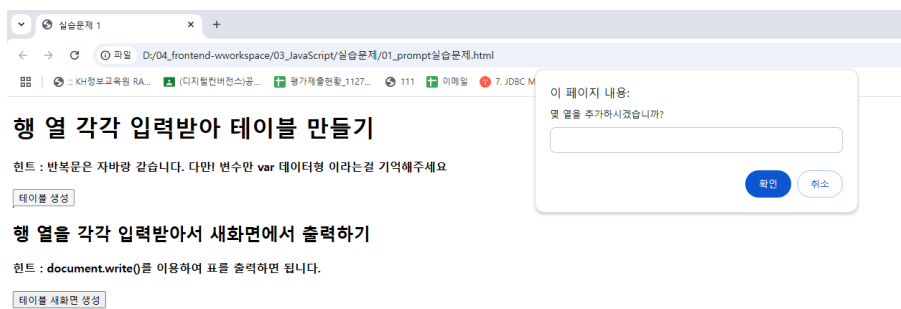
힌트 : 반복문은 자바랑 같습니다. 다만! 변수만 **var** 데이터형 이라는걸 기억해주세요

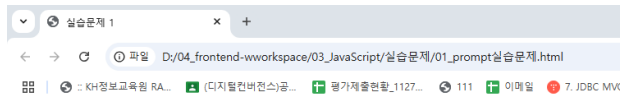
테이블 생성

행 열을 각각 입력받아서 새화면에서 출력하기

힌트 : **document.write()**를 이용하여 표를 출력하면 됩니다.

테이블 새화면 생성





행 열 각각 입력받아 테이블 만들기

힌트 : 반복문은 자바랑 같습니다. 다만! 변수만 **var** 데이터형 이라는걸 기억해주세요

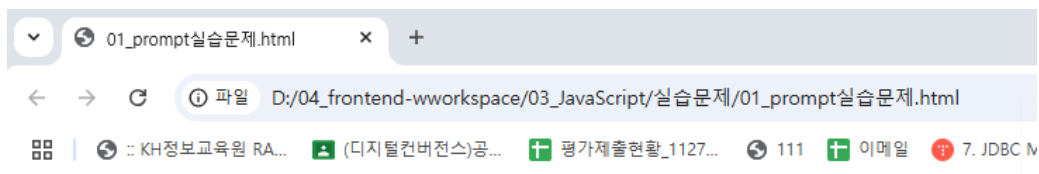
테이블 생성

행 열을 각각 입력받아서 새화면에서 출력하기

힌트 : `document.write()`를 이용하여 표를 출력하면 됩니다.

테이블 새화면 생성

아래문제는 이렇게 새화면에 현출돼야함.




1	2
3	4
5	6

실습문제2.html




1. 색상 선택 후 변경 버튼을 클릭하면 색상이 변경되도록 만들어 보시오



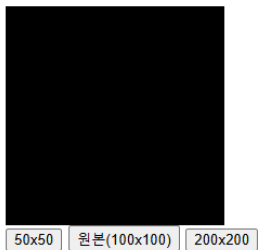
2. 버튼에 따라 크기 조절이 가능하게 만들기



1. 색상 선택 후 변경 버튼을 클릭하면 색상이 변경되도록 만들어 보시오



2. 버튼에 따라 크기 조절이 가능하게 만들기



실습문제3.html

실습문제3

파일 D:/04_frontend-wworkspace/03_Javascript/실습문제/03_html요소접근2.html

KH정보교육원 RA... (디지털컨버전스)공... 평가제출현황_1127... 111 이메일 7. JDBC MVC패턴... [Spring] Spring x...

HTML 태그에 접근 테스트

단, 구매자는 태그 이름으로 접근, 상품명은 아이디로 접근, 구매가격은 name값으로 접근할 것

구매자 :

상품명 :

가격 :

실습문제3

파일 D:/04_frontend-wworkspace/03_Javascript/실습문제/03_html요소접근2.html

KH정보교육원 RA... (디지털컨버전스)공... 평가제출현황_1127... 111 이메일 7. JDBC MVC패턴...

HTML 태그에 접근 테스트

단, 구매자는 태그 이름으로 접근, 상품명은 아이디로 접근, 구매가격은 name값으로 접근할 것

구매자 : 03_5)
1) ~ 4) 5)

상품명 :

가격 :

구입자 : 차은우
구입상품 : 재벌과자
구매가격 : 100000원

해당 문제들은 두가지 버전으로 풀어볼 것

querySelector 안쓴 버전으로 처음에 풀고 다 풀면 querySelector 쓴 버전으로도 다시 풀기. 문제 풀고 주석걸고 다시 풀기 !