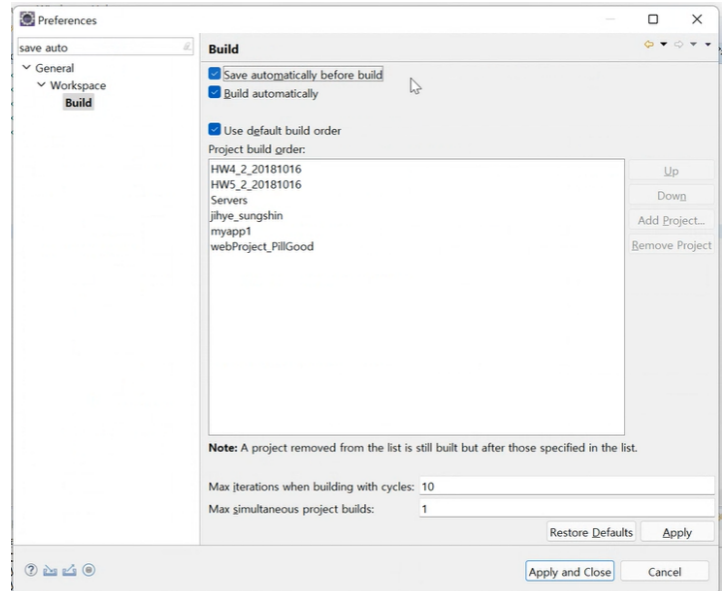
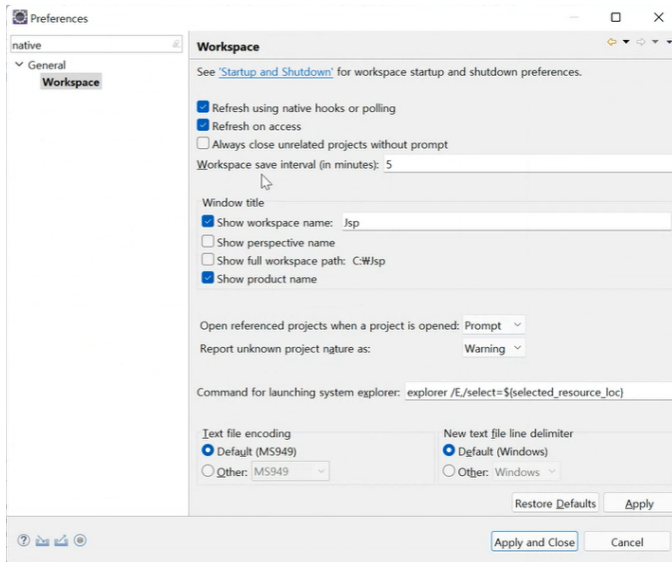


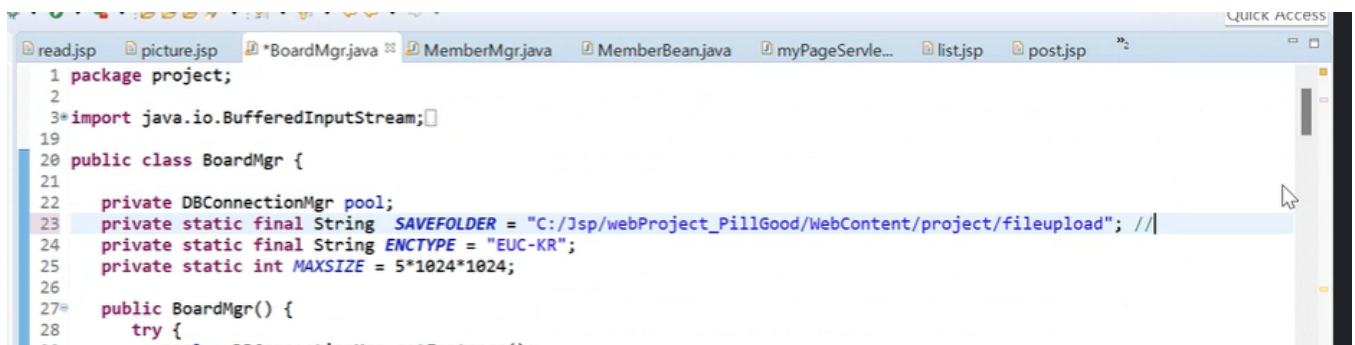
프로젝트 실행 유의사항

이미지를 업로드하기에 업로드 시 바로 로드하여 새로 고침 해주도록 이 클립스 설정을 변경해주셔야 합니다.



Refresh using native hooks or polling,
Save automatically before build
이 두 사항을 체크해주셔야 이미지가 업로드 후 출력됩니다.

또한, 이미지가 저장되는 경로를 BoardMgr.java, qnaBoardMgr.java, memberMgr.java
에서 변경해주셔야 합니다.



SAVEFOLDER 내 경로를 컴퓨터 내 해당 폴더의 절대 경로로 수정 부탁드립니다.

향후 계획

- 사진 출력 문제 해결.

글읽기	
닉네임	라일락
등록날짜	2021-11-27 01:25:23
제목	비카린엠장용정
첨부파일	https://ifh.cc/g/jP1Dxu.png (0KBytes)
가끔 변비 심할 때 먹고 있어요.	
	

데이터베이스에 사진의 경로를 이미지 호스팅 사이트를 사용하여 주소로 주었습니다. 따라서 화면에 출력이 원활히 되기는 하지만, 게시판의 경우, 파일 다운로드 부분에 파일 이름이 이름.jpg가 아닌 경로로 설정되어 다운로드되지 않습니다. 이 부분은 4차 제출 전 수정할 예정입니다.

- 약 정보 검색 페이지 하단에 낱알 데이터가 출력되는 부분의 정렬이 페이지 크기가 변하게 되면 일정하지 않게 됩니다. 해당 부분도 수정할 예정입니다.
- 마이 페이지의 archive가 position:sticky로 고정되지 않습니다. 최종 제출 전까지 수정할 예정입니다.