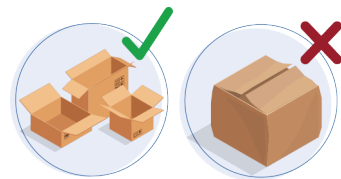


Pautas de embalaje

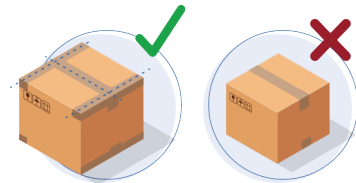
1 Utilización de cajas

- Mide el ancho, alto y largo de tu producto y elige una caja que sea superior a estas dimensiones.
- Si Utilizas la misma caja, asegúrate de que esté en buenas condiciones:
Sin cortes, agujeros ni esquinas dañadas.
Retira las etiquetas antiguas.
- Para productos frágiles, agrega una mayor cantidad de material acolchado.
- Para productos de gran tamaño, ten en cuenta que debes asegurarlo correctamente con una caja y no dejar visibilidad hacia el exterior.
- Para productos que contienen líquidos, resguárdalo correctamente para evitar algún derrame.



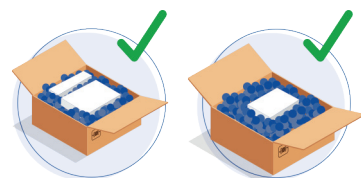
2 Sellado de cajas

- El mejor sellado es en forma de H, es decir por la parte superior e inferior de la caja, como muestra la siguiente imagen.



3 Evite dejar espacios vacíos

- Evite cajas que sean demasiado grandes para el contenido. Se recomienda rellenar los espacios vacíos con papel corrugado, espuma, diario arrugado, plástico con cápsulas de aire.



4 Etiquetado

- Evita **doblar o arrugar la etiqueta.**
- Recuerda dejar **visible la información de la etiqueta.**
- Cuida la calidad y color de tu etiqueta, **recuerda que es tu documento de respaldo para hacer el seguimiento de tu producto.**

