



## Engenheira de Software & Dados

Focada em fluxos de dados de ponta a ponta

Full Stack + BI + Analytics  
React • Node.js • Python • Power BI



Helena Rocha



## PORTFÓLIO DE DESENVOLVIMENTO

*GitHub Analytics Dashboard*

**Olá!**

**Bem-vindo(a) ao meu portfólio.**

Ele foi feito no Power BI com o objetivo de demonstrar minhas habilidades em *storytelling*, análise de dados e visualização através da análise dos meus próprios dados de desenvolvimento no GitHub.

Utilizando a [API do GitHub](#), coletei e transformei *592 commits*, no período de *janeiro de 2023 a fevereiro 2026*, em insights visuais sobre minha trajetória, evolução e padrões de produtividade como desenvolvedora.

**MINHA HISTÓRIA →**



## MINHA HISTÓRIA

Onde tudo começou

Helena Rocha



- Minha história com a tecnologia começou antes do meu *commit* mais antigo de [10/02/2023](#).
- Entre 2020 a 2022, no Ensino Médio, tive uma disciplina na escola da minha vida, a Fundação Bradesco, chamada "Ciência de Dados e Programação".
- A partir disso, fui em busca de um curso de programação na <https://www.ev.org.br/> e me encantei pela área de desenvolvimento de software!
- Decidi, por isso, escolher a [Engenharia de Software na UEPG](#).
- **Curiosidade:** meu primeiro "Hello World" foi em [Python](#).



1º repositório

hlenarocha

Data do 1º commit

10/02/2023 15:15:14

1º comando "commit -m"

Initial commit

Total de commits (2023-2026)

592

MINHA EVOLUÇÃO →



## MINHA EVOLUÇÃO

De "Hello World" a "I'm a software engineer!"

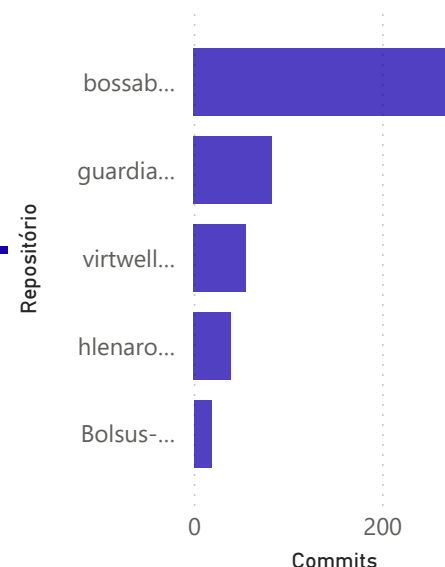
Helena Rocha



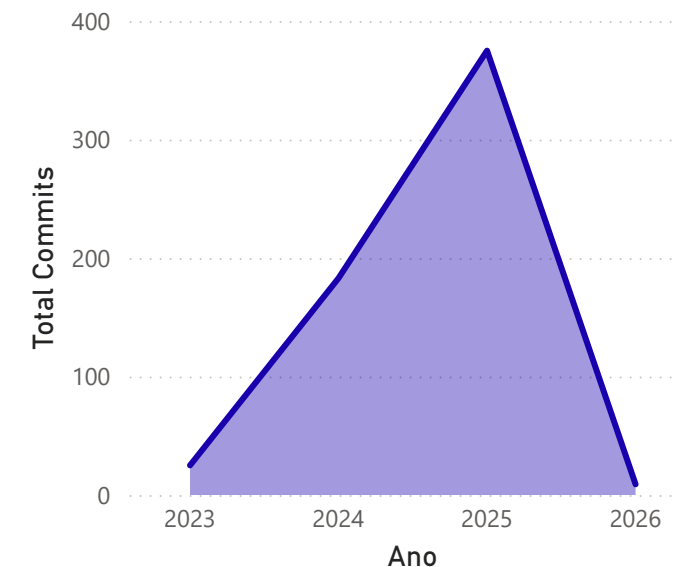
- Minha evolução passou por diversos projetos e tecnologias. Já experimentei de tudo um pouco: Python, React, Node.js, C, Java, projetos *full-stack*, *back-end*, de dados...
- Como uma engenheira de software no último ano da graduação e coordenadora de projetos na Virtwell, busco todo dia um novo aprendizado. *Este portfólio é um exemplo da minha curiosidade e criatividade!*
- Ao longo do tempo, meus *commits* ganharam proporção e o ano com mais trabalho foi: **2025!**
- Em 2025, trabalhei em vários projetos simultâneos e quase todo dia teve um *commit*. Full-stack para uma agência, dados para o MEC, sistema para a PCPR...
- **Curiosidade:** apesar dos diversos projetos, não bebo uma gota de café!



Top 5 Repositórios



Total Commits por Ano



Total de repositórios

27

Total de projetos 2025

9

MEUS PADRÕES →



## MEUS PADRÕES

*Meu jeito de trabalhar*

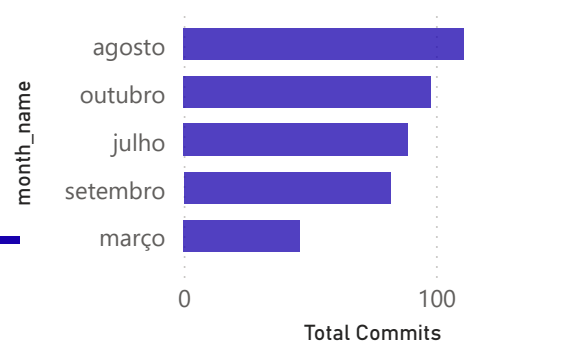
Helena Rocha



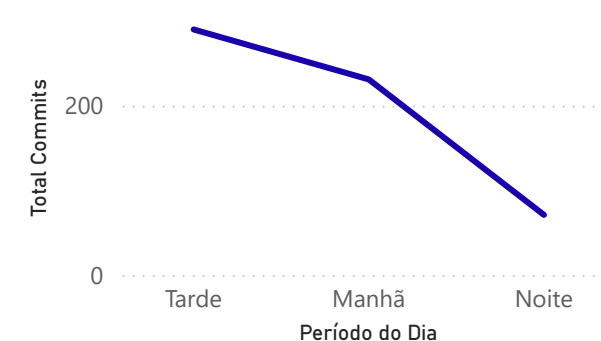
- Analisando meus 592 commits, [descobri padrões interessantes](#) sobre minha rotina de desenvolvimento.
- O meu dia mais produtivo seria numa [terça-feira à tarde do mês de agosto](#).
- Deixo o fim de semana para relaxar, ler e sair!
- **Curiosidade:** eu gosto de trabalhar e estudar ouvindo música clássica.



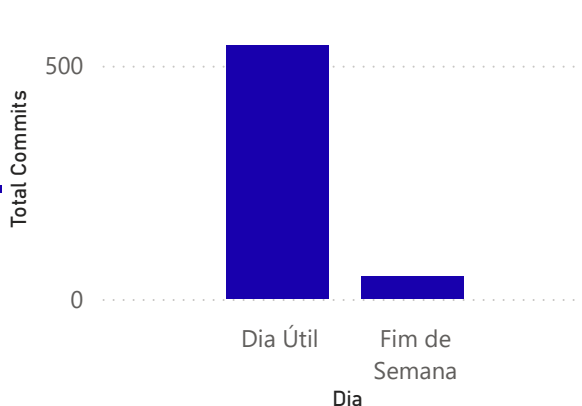
Total Commits por Mês



Total Commits por Período do Dia



Total Commits por Dia



Total Commits por Dia da Semana



AGRADECIMENTOS →



OBRIGADA!

Helena Rocha



## Meus agradecimentos :)

Por dedicar seu tempo para conhecer minha jornada como engenheira de software!

Este portfólio interativo foi construído com Power BI, dados reais da API do GitHub, muita dedicação e um toque de criatividade.

Ele é o resultado do meu foco em **BI e Analytics**: [converti quase 600 commits em uma narrativa visual de produtividade e evolução constante!](#)

Espero que tenha gostado de explorar meus padrões, evolução e projetos ao longo desses 3 anos.

Vamos conversar sobre tecnologia, dados ou oportunidades?



CONECTE-SE COMIGO NO LINKEDIN