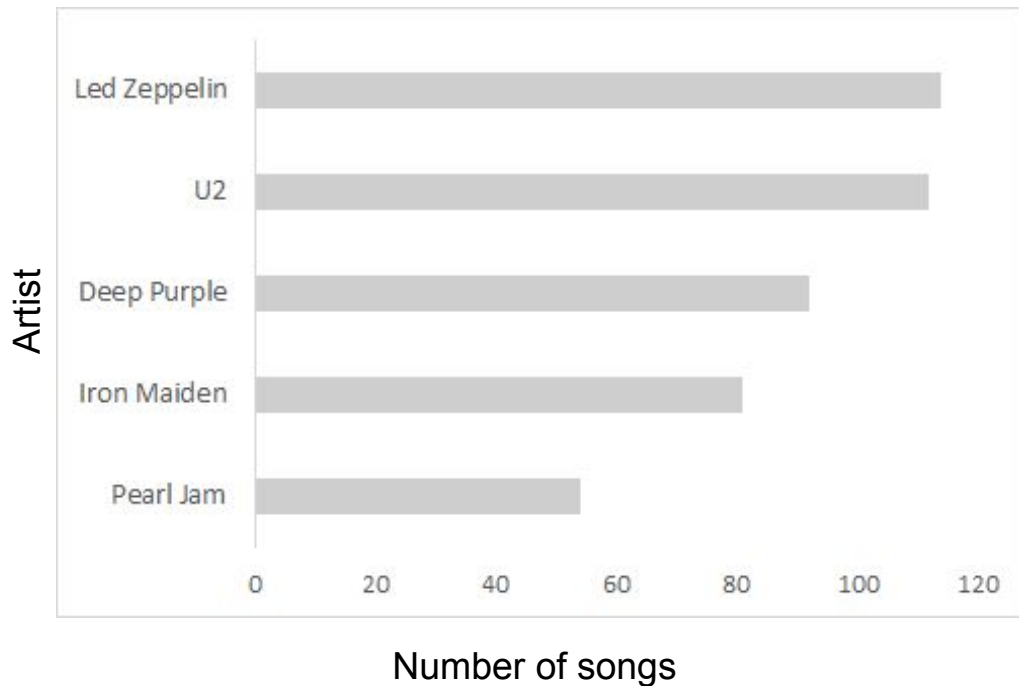


P1 - Quantidade de músicas dos artistas

Number of songs per Artist

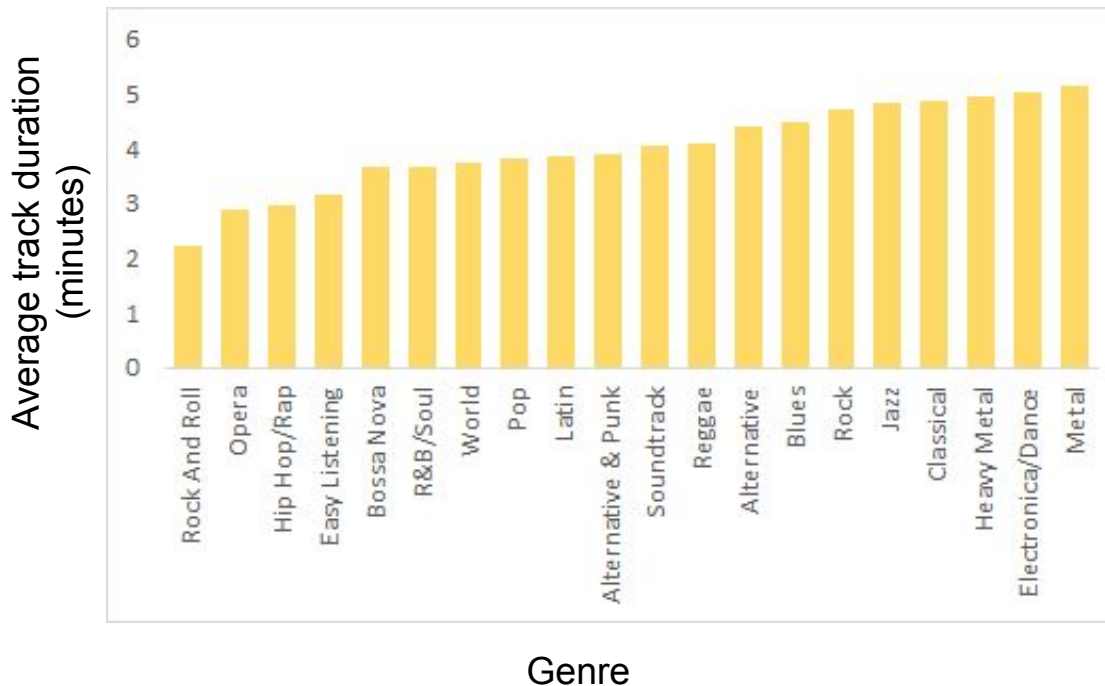


O gráfico ilustra o número de músicas no banco de dados dos cinco artistas que mais escreveram músicas, dispostos em ordem decrescente.

Em primeiro lugar, a banda Led Zeppelin apresenta 114 músicas, seguida de U2, com 112. Na 5ª posição, Pearl Jam apresenta 54 músicas.

P2 - Duração média das músicas por gênero musical

Average track duration per genre

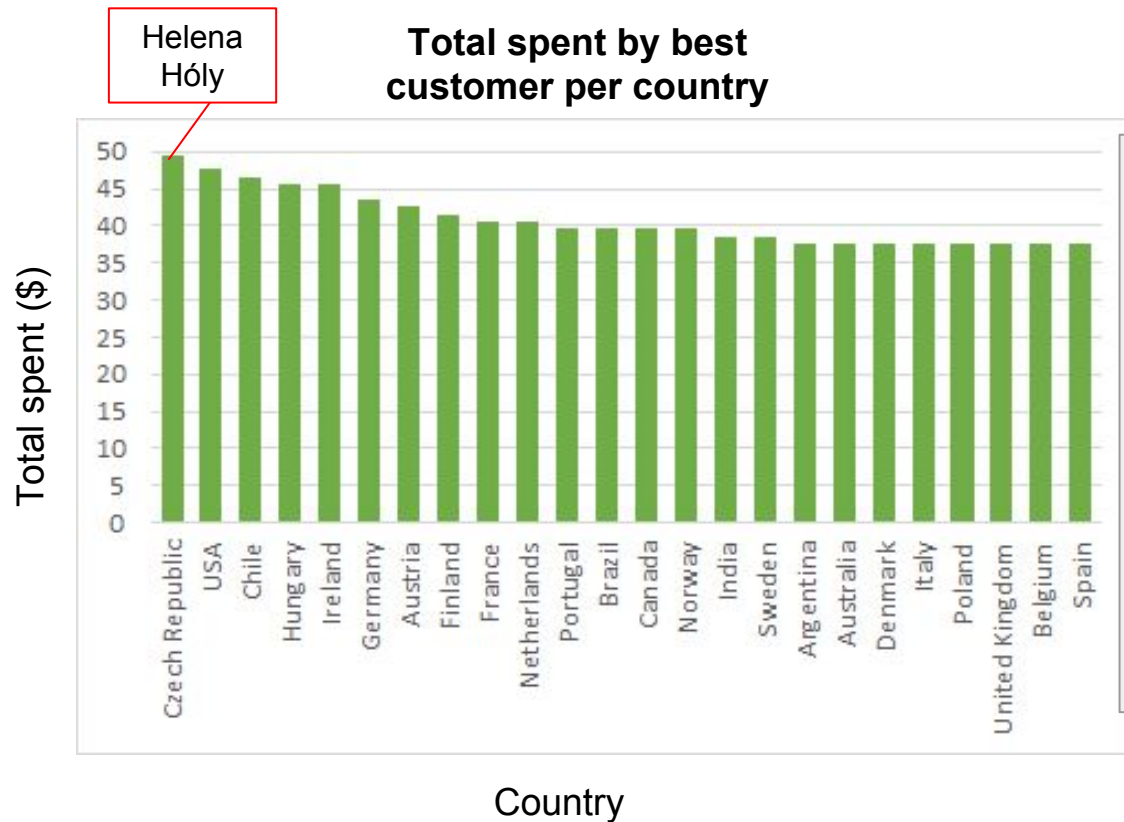


O gráfico relaciona os gêneros músicas* à duração média de suas música, em ordem crescente.

O Rock and Roll tem, em média, as músicas mais curtas, com cerca de 2 minutos e meio. O Metal, por outro lado, é representado por músicas mais longas, na faixa dos 5 minutos.

* gêneros musicais do cinema/seriados foram removidos da visualização, por possuírem uma diferença discrepante - o que dificultaria a visualização das diferenças entre os outros gêneros.

P3 - Total gasto pelo melhor cliente de cada país



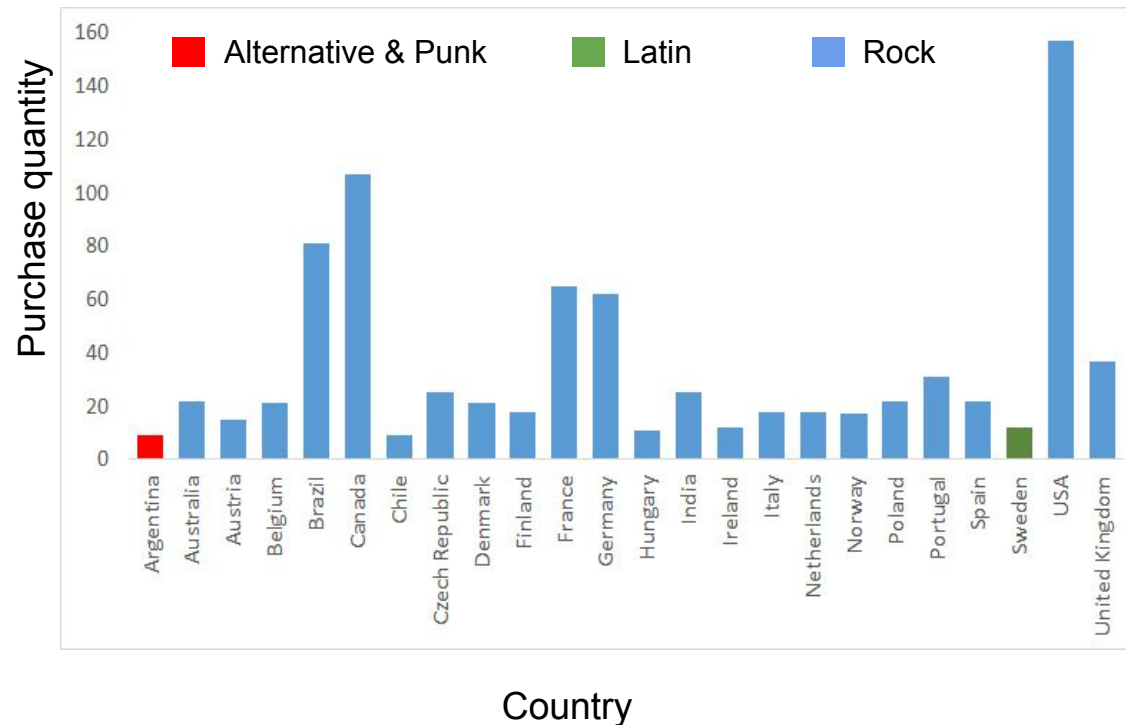
O gráfico de barras relaciona os países com o total gasto por seus melhores clientes*, em ordem decrescente.

Do geral, a República Tcheca apresenta a melhor cliente (Helena Hóly), que gastou \$ 49,62 no total.

* Muitos países chegam nos mesmos valores de seus respectivos melhores clientes, devido ao preço por unidade ser fixo.

P4 - Gênero musical mais comprado por país

Purchase quantity per Country



O gráfico relaciona os países com a quantidade de compras do seu gênero musical mais popular (i.e., que tem mais compras).

Para grande maioria dos países, o gênero mais comprado é o Rock, sendo o maior número de compras para os EUA (154 compras).

A Argentina e Suíça possuem os gêneros musicais Alternativo & Punk e Latino como mais populares, respectivamente.