

籌碼K線

陪你一起探索主力蹤跡

Simon(施樂園)

籌碼K線 可以幹嘛？

1.幫你 找出值得分析的股票

2.幫你 快速分析個股籌碼

籌碼K線=

籌碼資訊
分析工具
監控工具
選股工具

課程內容

一、籌碼K線大解密

二、籌碼K線 SOP 五步驟

三、案例討論

四、Q & A

破解主力籌碼的五大工具

1.K線圖

2.籌碼K線圖

3.從分點查股票

4.單股單點明細

5.籌碼選股

← **個股籌碼分析**

← **分點籌碼監控**

← **每日精選範例**

K線圖



K線圖



K線圖

2010/9/28 開 74 高 74.3 低 72.9 收 73 漲跌 -1 漲幅(%) -1.35

非還原(一般K線圖)



2010/9/28 開 38.93 高 39.09 低 38.35 收 38.41 漲跌 -1 漲幅(%) -1.35

還原 K線圖



理財寶籌碼K線

K線圖 籌碼K線圖 籌碼選股 從分點查股票 單股單點明細

股票代號: 1227 佳格

加入自選股 月線(還原) 3月 6月 1年 3年 5年 10年 更新

☒ K線
 ☒ 週線
 ☒ 月線
 ☒ 60MA

2003/9 開 3.05 高 3.12 低 2.91 收 3.01 漲跌 -- 漲幅 (%)

股價還原選單

- 月線(還原)
- 日線
- 週線
- 月線
- 日線(還原)
- 週線(還原)
- 月線(還原)

成交量 6,782 張

cmoney.tw

cmoney.tw

籌碼K線



籌碼K線



籌碼K線

買方Top15

排序: 買超

券商名稱	買賣超	買張	賣張	買賣合計
<input type="checkbox"/> 美商高盛	3598	4765	1167	5932
<input type="checkbox"/> 瑞士信貸	2682	4874	2192	7066
<input type="checkbox"/> 港商德意志	2303	3288	985	4273
<input type="checkbox"/> 美林	1755	2699	944	3643
<input type="checkbox"/> 新加坡商瑞銀	1195	3336	2141	5477
<input type="checkbox"/> 臺銀證券	679	1327	648	1975
<input type="checkbox"/> 元大-北屯	526	559	3	592
<input type="checkbox"/> 台灣摩根士丹利	268	2926	2658	5584
<input type="checkbox"/> 東方匯理	210	210	0	210
<input type="checkbox"/> 永豐金-高雄	206	344	138	482

賣方Top15

排序: 賣超

券商名稱	買賣超	買張	賣張	買賣合計
<input type="checkbox"/> 元大-台中	-1837	4	1841	1845
<input type="checkbox"/> 群益金鼎經紀	-1064	86	1150	1236
<input type="checkbox"/> 豐興	-933	186	1119	1305
<input type="checkbox"/> 永豐金-經紀部	-822	554	1376	1930
<input type="checkbox"/> 國泰	-809	333	1142	1475
<input type="checkbox"/> 凱基-台中	-736	3	739	742
<input type="checkbox"/> 港商麥格理	-659	422	1081	1503
<input type="checkbox"/> 金豐	-628	169	797	966
<input type="checkbox"/> 台灣工銀	-542	373	915	1288
<input type="checkbox"/> 港商野村台北分...	-517	446	963	cmoney.tw

統計天數: 60	資料日期: 2013/8/20	更新
統計區間	20130528 ~ 20130820	
區間成交量	42,443 張	
買超前15名合計	14,319 張	
賣超前15名合計	-10,467 張	
籌碼集中	3,852 張	
佔區間成交比重	9.08 %	
佔股本比重	0.66 %	
區間周轉率	7.3 %	

3 關鍵指標
越大越好

4

60天，周轉率>50表示過熱
240天，周轉率>150表示過熱

籌碼K線



買方Top15

排序: 買超 ▾

	券商名稱	買賣超	買張	賣張	買賣合計
<input type="checkbox"/>	統一-內湖	530	530	0	530
<input type="checkbox"/>	港商德意志	217	222	5	227
<input type="checkbox"/>	台灣摩根士丹利	179	256	77	333
<input type="checkbox"/>	瑞士信貸	135	138	3	141
<input type="checkbox"/>	元富-大昌	98	99	1	100
<input type="checkbox"/>	元大-中和	73	77	4	81
<input type="checkbox"/>	群益金鼎經紀	17	17	0	17
<input type="checkbox"/>	元大-信義	12	15	3	18
<input type="checkbox"/>	群益金鼎-嘉義	10	10	0	10
<input type="checkbox"/>	元大-金天母	10	10	0	10
<input type="checkbox"/>	群益金鼎-南三重	9	9	0	9

1

複選區

2

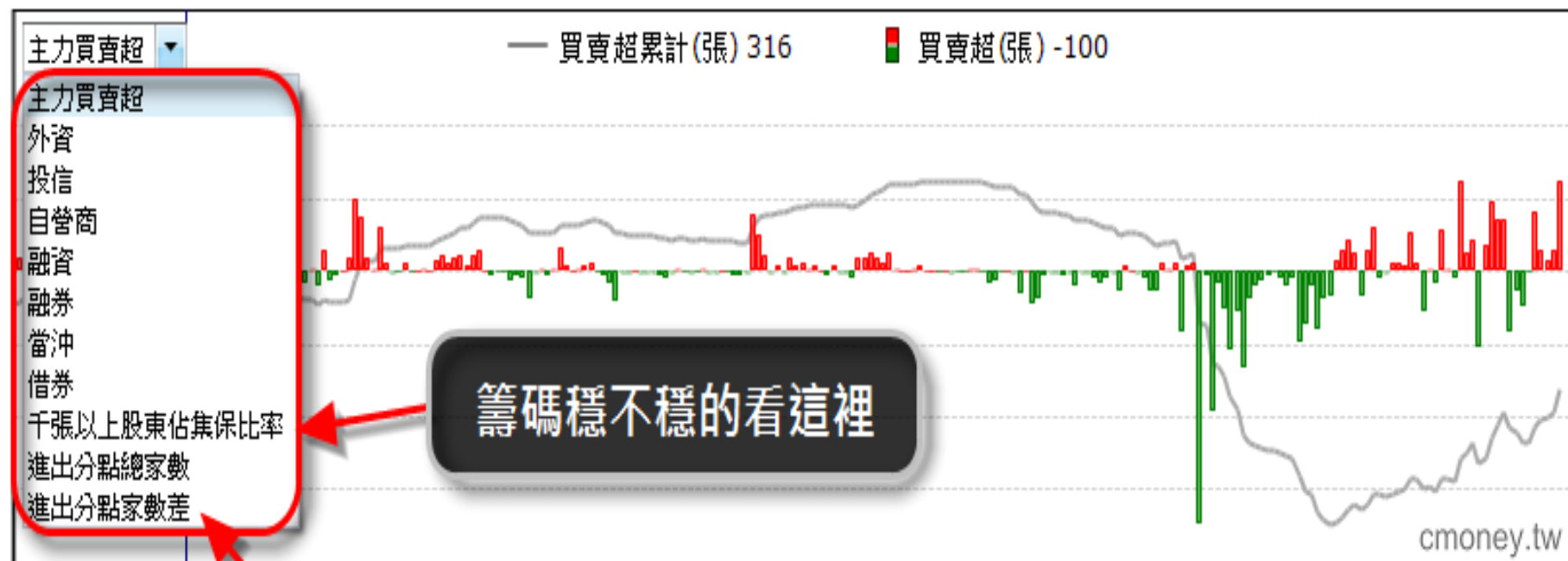
單選區

3

籌碼K線



籌碼K線



籌碼穩不穩的看這裡

從分點查股票



從分點查股票

透過這三個指標

買賣超(比重%)、買賣合(比重%)、區間損益(萬)

找出

分點的最愛



買方Top15							
排序: 買賣超(張)比重							
代號	名稱	買賣超 (張)	買賣超 (萬)	買賣超 (比重%)	買賣合計	買賣合 比重%	區間損益(萬)
5452	估優	2,250	3,206	2.6	2,616	1.5	-405.2
3434	哲固	44	40	1.4	66	1	2.5
2462	良得電	609	1,884	1.3	1,271	1.4	-

-cmoney.tw

單股單點明細

1

股票代號: 1447 力融 分點代號: 9A93 永豐金-大稻埕 統計天數: 240 資料日期: 2013/8/13 更新

2 記得！更新



4

分價統計 全部區間

成交價格	買賣超	買張	賣張
8.3	1	1	0
8.9	4	4	0
8.91	2	2	0
8.95	8	14	6
8.98	-16	0	16
8.99	10	10	0
9.07	-4	0	4
9.2	-10	0	10
9.25	-50	0	50
9.4	5	5	0
9.47	0	0	0
9.5	-5	0	5
9.55	-22	0	22
9.56	-1	0	1
9.7	-50	0	50
9.85	-1	0	1
9.87	-10	0	10
9.88	-20	0	20
9.89	-70	0	70
9.9	9	10	1
9.91	2	2	0
9.93	-30	0	30
9.95	1	5	4
9.96	5	5	0
9.97	1	1	0
10	47	102	55
10.05	-5	0	5
10.15	-33	17	50
10.2	-28	5	33
10.25	-5	5	10
10.3	-7	0	7
10.4	1	1	0
10.5	-11	0	11

cmoney.tw

3

查詢單日

買賣明細

日期	累積損益(萬)	累積庫存	買賣超(張)	買賣超(萬)	買張	賣張	買均價	賣均價
20130806	-62	3,287	5	6	5	0	12	0
20130801	-177	3,282	30	34	30	0	11.47	0
20130729	-144	3,252	50	58	50	0	11.6	0
20130726	-64	3,202	50	59	50	0	11.9	0
20130724	-33	3,152	40	47	40	0	11.95	0
20130722	185	3,112	1	1	1	0	13	0
20130712	61	3,111	30	36	30	0	12.3	0
20130704	215	3,081	20	25	20	0	12.75	0
20130702	215	3,061	30	38	30	0	12.83	0
20130701	261	3,031	40	50	40	0	12.52	0
20130627	155	2,991	30	37	30	0	12.47	0
20130624	66	2,961	30	36	30	0	12.27	0
20130621	51	2,931	350	417	350	0	11.94	0
20130620	145	2,581	140	175	140	0	12.54	0
20130618	230	2,441	-5	-6	0	5	0	13
20130617	181	2,446	5	6	5	0	12.8	0
20130614	168	2,441	-15	-19	0	15	0	12.8
20130613	217	2,456	-20	-26	0	20	0	13.05
20130611	291	2,476	310	409	310	0	13.2	0
20130610	335	2,166	-173	-236	135	308	13.5	13.59

籌碼選股



篩選規則說明網頁: goo.gl/ocOKRZ

籌碼K線 SOP

五步驟

SOP 五步驟

- 1.查看 股價位置及關鍵價位
- 2.查看 籌碼是否集中？（三項指標）
- 3.查看 其他籌碼因素
- 4.查看 關鍵券商
- 5.每日 觀察

1. 查看 股價位置 及 關鍵價位



1. 查看 股價位置 及 關鍵價位



2. 查看籌碼是否有集中(指標一)

先查看長天期60、120

統計天數	120	資料日期:	2013/3/1	更新
統計區間	20120904 ~ 20130301			
區間成交量	43,656 張			
買超前15名合計	6,193 張			
賣超前15名合計	-4,731 張			
籌碼集中	1,462 張			
佔區間成交比重	3.35 %			
佔股本比重	0.81 %			
區間周轉率	24.23 %			

cmoney.tw

60天：大於5%
120天：大於3%
天期越短，比重要求越大！
買方先看長天期
賣方先看短天期

60天：大於50%
240天：大於150%
過熱，太投機！

2.查看籌碼多空趨勢(指標二)

正常情況：

股價上漲，主力買賣超也上漲；股價下跌，主力買賣超也下跌

開 21.7 高 21.7 低 21.4 收 21.4 漲跌 -0.4 漲幅 -1.83% 量 179



2. 查看買家多還是賣家多(指標三)



3.查看其他籌碼因素 (三大法人)

非外資、投信、自營商經常進出的股票

如果股價高檔，出現外資、投信、自營商突然進場買進，要留意！



3. 查看其他籌碼因素 (融資餘額)

股價高檔，融資水位持續下降！要注意！



3. 查看其他籌碼因素 (當沖量)

股價高檔，當沖量暴增，要留意



3. 查看其他籌碼因素 (集保庫存)

1000以上股東持股比率要大於50%，持股比重逐月增加



3. 查看其他籌碼因素 (集保庫存)



4. 查看關鍵券商

1. 查閱240天、120天、60天

2. 查看買超、賣超、買賣合

買方Top15					排序: 買超
	券商名稱	買賣超	買張	賣張	買賣合計
<input type="checkbox"/>	元大-忠孝	1186	1999	813	2812
<input type="checkbox"/>	凱基-復興	956	2365	1409	3774
<input type="checkbox"/>	元大-彰化	795	2668	1873	4541
<input type="checkbox"/>	永豐金-萬盛	631	932	301	1233
<input type="checkbox"/>	群益金鼎-彰化	614	2147	1533	3680
<input type="checkbox"/>	統一-新台中	607	1240	633	cmoney:tw

賣方Top15					排序: 賣超
	券商名稱	買賣超	買張	賣張	買賣合計
<input type="checkbox"/>	群益金鼎-南京	-1087	116	1203	1319
<input type="checkbox"/>	元大-高雄	-737	411	1148	1559
<input type="checkbox"/>	美林	-579	898	1477	2375
<input type="checkbox"/>	元大經紀	-578	370	948	1318
<input type="checkbox"/>	統一-內湖	-561	1319	1880	3199
<input type="checkbox"/>	元大-北屯	-560	641	1201	cmoney:tw

買方Top15					排序: 買...
	券商名稱	買賣超	買張	賣張	買賣合計
<input type="checkbox"/>	元大-彰化	795	2668	1873	4541
<input type="checkbox"/>	瑞士信貸	-325	1995	2320	4315
<input type="checkbox"/>	凱基-復興	956	2365	1409	3774
<input type="checkbox"/>	群益金鼎-彰化	614	2147	1533	3680
<input type="checkbox"/>	統一-內湖	-561	1319	1880	3199
<input type="checkbox"/>	元大-忠孝	1186	1999	813	2812
<input type="checkbox"/>	群益金鼎-台北	-12	1350	1362	2712
<input type="checkbox"/>	永豐金-彰化	203	1346	1143	cmoney:tw

根據近期的進出行為
篩選出**關鍵券商**

5.每日 觀察

- 1.特別留意，**沒進就出的券商**
- 2.留意**當沖、三大法人、融資餘額**
- 3.當天是上漲，但Top15買超>賣超

其他操作原則

1. 半年內漲幅超過1倍，不進場
2. 財務信評不好，不進場

案例討論

股票代號: 6247 淇譽電

2KB, 137KB 3月 6月 1年 2年

統計天數: 120

資料日期: 2013/7/25

更新

開 11.9 高 12 低 11.5 收 11.5 漲跌 -0.4 漲幅 -3.36% 量 79



主力買賣超

— 買賣超累計(張) -02

■ 買賣超(張) 00

分點進出

— 累積買賣超(張) 60

■ 買賣超(張) 56

7/22 10/03 1/02 4/02 7/02 10/01 1/02 4/01 2013/06/07

統計區間 20130124 ~ 20130725

區間成交量 9,984 張

買超前15名合計 440 張

賣超前15名合計 -507 張

籌碼集中 -67 張

佔區間成交比重 -0.67 %

佔股本比重 -0.11 %

區間周轉率 16.56 %

買方Top15

排序: 買超

券商名稱	買賣超	買張	賣張	買賣合計
<input type="checkbox"/> 玉山	82	115	33	148
<input type="checkbox"/> 第一金-桃園	47	47	0	47
<input type="checkbox"/> 元大-板橋三民	47	47	0	47
<input type="checkbox"/> 凱基-三峽	44	44	0	44
<input type="checkbox"/> 兆豐-板橋	37	1177	1140	2317
<input type="checkbox"/> 群益金鼎-新竹	37	37	0	37
<input type="checkbox"/> 大昌	32	41	9	50
<input type="checkbox"/> 元大-北成功	20	20	0	20
<input type="checkbox"/> 元大-屏東	19	19	0	19
<input type="checkbox"/> 元大-竹山	18	18	0	18
<input type="checkbox"/> 凱基-台北	16	16	0	16
<input type="checkbox"/> 臺銀-民權	11	14	3	17
<input type="checkbox"/> 亞東-高雄	10	10	0	10
<input type="checkbox"/> 亞東-台中	10	15	5	20
<input type="checkbox"/> 統一教南	10	10	0	10

賣方Top15

排序: 賣超

券商名稱	買賣超	買張	賣張	買賣合計
<input type="checkbox"/> 日盛-板橋中山	-283	3907	4190	8097
<input type="checkbox"/> 第一金-彰化	-80	0	80	80
<input type="checkbox"/> 日盛-板橋	5	29	34	34
<input type="checkbox"/> 日盛-板橋	0	23	23	23
<input type="checkbox"/> 日盛-板橋	0	21	21	21
<input type="checkbox"/> 日盛-板橋	0	15	15	15
<input type="checkbox"/> 元大-承德	-13	0	13	13
<input type="checkbox"/> 華南永昌-基隆	-13	0	13	13
<input type="checkbox"/> 元大-板橋	-7	4093	4100	8193
<input checked="" type="checkbox"/> 元大-土城永寧	-7	4093	4100	8193
<input type="checkbox"/> 中國信託-新竹	-5	0	5	5
<input type="checkbox"/> 國票-台南	-4	0	4	4
<input type="checkbox"/> 永豐金-鳳山	-4	8	12	20
<input type="checkbox"/> 元大-成功	-3	0	3	3

有人照顧的股票
今天買明天賣

更新 股票代號: 2208 ... 台船

3月 6月 1年 2年

統計天數: 60

資料日期: 20130613

開 18.7 高 18.95 低 18.7 收 18.9 漲跌 0.2 漲幅 1.07% 量 801



融券 融券使用率(%) 0 融券變動 0



分點進出 累積買賣超(張) 18081 買賣超(張) 70

統計區間 20130318 ~ 20130613

區間成交量 57,699 張

買超前15名合計 12,993 張

賣超前15名合計 -4,477 張

籌碼集中 8,516 張

佔區間成交比重 14.76 %

佔股本比重 1.15 %

區間周轉率 7.76 %

買方Top15

排序: 買超

券商名稱	買賣超	買張	賣張	買賣合計
<input checked="" type="checkbox"/> 元大-台北	2493	2679	186	2865
<input type="checkbox"/> 瑞士信貸	1763	2100	345	2453
<input type="checkbox"/> 新加坡商瑞銀	1475	1530	55	1585
		1130	17	1147
		1063	90	1153
		962	52	1014
		856	93	949
<input type="checkbox"/> 滙豐銀行	718	1084	366	1450
<input type="checkbox"/> 元大經紀	687	989	302	1291
<input type="checkbox"/> 西貢拓盛	422	515	93	608

賣方Top15

排序: 賣超

券商名稱	買賣超	買張	賣張	買賣合計
<input type="checkbox"/> 元大-基隆	-647	71	718	789
<input type="checkbox"/> 兆豐-小港	-408	131	539	670
<input type="checkbox"/> 第一金-新竹	-370	74	444	518
<input type="checkbox"/> 元大-四維	-341	107	448	555
<input type="checkbox"/> 元大-東高雄	-326	68	394	462
<input type="checkbox"/> 元大-高福	-309	138	447	585
<input type="checkbox"/> 新光	-288	579	867	1446
<input type="checkbox"/> 元大-六合	-280	95	375	470
<input type="checkbox"/> 永豐金-台中	-269	73	342	415
<input type="checkbox"/> 元大-沙鹿	-245	27	272	297

為什麼『元大-台北』要 定時 買進『台船』2208???

Why?????

更新 股票代號: 4711 永純

3月

6月

1年

2年

統計天數: 5

資料日期: 20130610

開 16.1 高 16.1 低 16.05 收 16.05 漲跌 -0.1 漲幅 -0.62% 量 4

12/03
20121/02
2013

2/01

3/01 2013/03/12

4/01

5/02

6/03

統計區間 20130604 ~ 20130610

區間成交量 5,541 張

買超前15名合計 800 張

賣超前15名合計 -1,816 張

籌碼集中 -1,016 張

佔區間成交比重 -18.34 %

佔股本比重 -1.66 %

區間周轉率 9.07 %

買方Top15

排序: 買超

券商名稱	買賣超	買張	賣張	買賣合計
<input type="checkbox"/> 日盛-永康	143	144	1	145
<input type="checkbox"/> 大眾-新營	99	99	0	99
<input type="checkbox"/> 華南永昌-大...	85	85	0	85
<input type="checkbox"/> 日盛-高雄	50	50	0	50
<input type="checkbox"/> 永豐金-鹽埕	47	53	6	59
<input type="checkbox"/> 彰銀-台中	46	46	0	46
<input type="checkbox"/> 康和-新店	45	55	10	65
<input type="checkbox"/> 台灣企銀-岡山	44	47	3	50
<input type="checkbox"/> 凱基-岡山	40	68	28	96
<input type="checkbox"/> 大眾-台東	36	36	0	36
<input type="checkbox"/> 德信-新營	36	36	0	36
<input type="checkbox"/> 國豐-彰化	34	35	1	36

賣方Top15

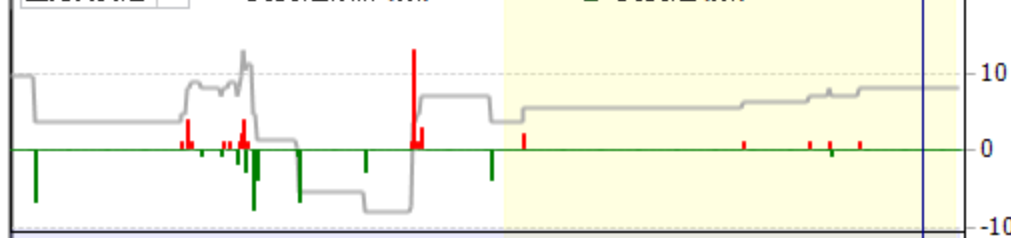
排序: 賣超

券商名稱	買賣超	買張	賣張	買賣合計
<input checked="" type="checkbox"/> 富邦-世貿	-589	96	685	781
<input type="checkbox"/> 新光	-159	42	201	243
<input type="checkbox"/> 元富-台中	-147	18	165	183
<input type="checkbox"/> 元大-大安	-124	85	209	294
<input type="checkbox"/> 安泰	-122	8	130	138
<input type="checkbox"/> 國泰-館前	-120	10	130	140
<input type="checkbox"/> 群益金鼎-士林	-87	3	90	93
<input type="checkbox"/> 兆豐-台中	-69	0	69	69
<input type="checkbox"/> 兆豐-世貿	-66	128	194	322
<input type="checkbox"/> 凱基-台北	-64	46	110	156
<input type="checkbox"/> 元大-東門	-62	0	62	62
<input type="checkbox"/> 日盛-信義	-56	31	87	110

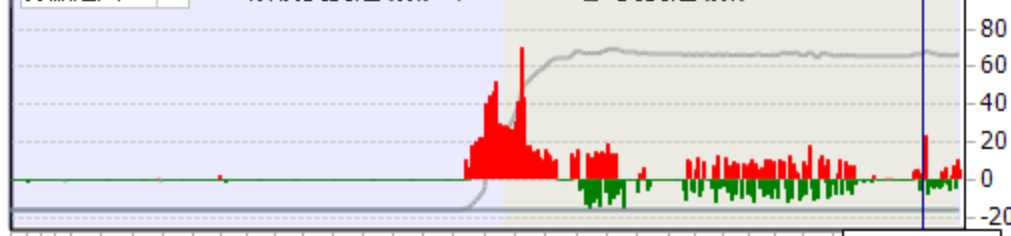
開 13.75 高 13.75 低 13.6 收 13.7 漲跌 0.1 漲幅 0.74% 量 22



主力買賣超 — 買賣超累計(張) -02 買賣超(張) 00



分點進出 — 累積買賣超(張) 1,091 買賣超(張) 00



8/17 10/03 1/02 4/02 7/02 10/01 1/02 4/01 2013/07/24
2011 2012 2013

統計區間 20120831 ~ 20130820
區間成交量 6,120 張
買超前15名合計 1,480 張
賣超前15名合計 -1,217 張
籌碼集中 263 張
佔區間成交比重 4.3 %
佔股本比重 0.14 %
區間周轉率 3.35 %

買方Top15

排序: 買超

券商名稱	買賣超	買張	賣張	買賣合計
<input checked="" type="checkbox"/> 元大-復興	595	1197	602	1799
<input type="checkbox"/> 兆豐-東門	311	376	65	441
<input type="checkbox"/> 華南永昌-南京	182	190	8	198
<input type="checkbox"/> 新光	109	131	22	153
<input type="checkbox"/> 大慶-長榮	80	90	10	100
<input type="checkbox"/> 大慶-泰山	49	75	26	101
<input type="checkbox"/> 元富-新興	32	33	1	34
<input type="checkbox"/> 群益金鼎經紀	22	37	15	52

賣方Top15

排序: 賣超

券商名稱	買賣超	買張	賣張	買賣合計
<input type="checkbox"/> 華南永昌	-647	1943	2590	4533
<input type="checkbox"/> 永豐金-中正	-144	0	144	144
<input type="checkbox"/> 元大-汐止	-129	4	133	137
<input type="checkbox"/> 瑞士信貸	-75	95	170	265
<input type="checkbox"/> 康和-澎湖	-35	5	40	45
<input type="checkbox"/> 臺銀-鳳山	-34	0	34	34
<input type="checkbox"/> 元大-斗六	-31	17	48	65
<input type="checkbox"/> 元富-西松	-22	0		

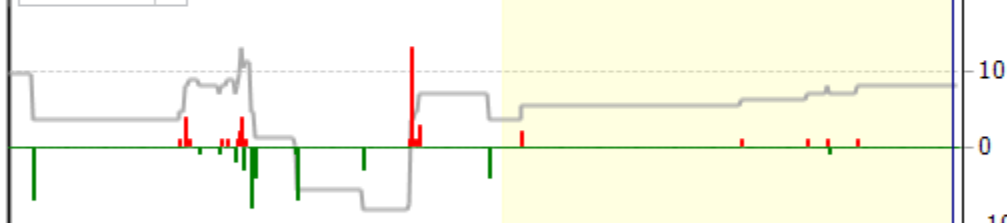
股票代號: 1725 元禎

3月 6月 1年 2年

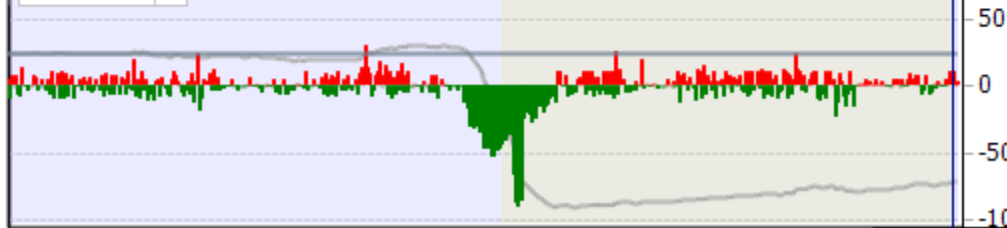
開 13.3 高 13.45 低 13.1 收 13.35 漲跌 -0.05 漲幅 -0.37% 量 259



主力買賣超 — 買賣超累計(張) -02 買賣超(張) 00



分點進出 — 累積買賣超(張) -1,328 買賣超(張) 10



8/17 10/03 1/02 4/02 7/02 10/01 1/02 4/01 2013/08/16
2011 2012 2013

統計天數: 240 資料日期: 2013/8/20 更新

統計區間 20120831 ~ 20130820

區間成交量 6,120 張

買超前15名合計 1,480 張

賣超前15名合計 -1,217 張

籌碼集中 263 張

佔區間成交比重 4.3 %

佔股本比重 0.14 %

區間周轉率 3.35 %

買方Top15

排序: 買超

券商名稱	買賣超	買張	賣張	買賣合計
元大-復興	595	1197	602	1799
兆豐-東門	311	376	65	441
華南永昌-南京	182	190	8	198
新光	109	131	22	153
大慶-長榮	80	90	10	100
大慶-泰山	49	75	26	101
元富-新興	32	33	1	34
群益金鼎經紀	22	37	15	52

賣方Top15

排序: 賣超

券商名稱	買賣超	買張	賣張	買賣合計
華南永昌	-647	1943	2590	4533
永豐金-中正	-144	0	144	144
元大-汐止	-129	4	133	137
瑞士信貸	-75	95	170	265
康和-澎湖	-35	5	40	45
臺銀-鳳山	-34	0	34	34
元大-斗六	-31	17	48	65
元富-西松	-22	0	22	22

2cmoney.tw

更新 股票代號: 2351 順德

3日 6月 1年 2年

開 28.9 高 30.45 低 28.4 收 30.45 漲跌 1.95 漲幅 6.84% 量 2,061



統計天數: 1

資料日期: 20130530

統計區間 20130530 ~ 20130530
 區間成交量 6,191 張
 買超前15名合計 1,530 張
 賣超前15名合計 -1,953 張
 籌碼集中 -423 張
 佔區間成交比重 -6.83 %
 佔股本比重 -0.23 %
 區間周轉率 3.44 %

買方Top15

排序: 買超

券商名稱	買賣超	買張	賣張	買賣合計
<input checked="" type="checkbox"/> 凱基-復興	508	543	35	578
<input type="checkbox"/> 元富-台中	167	187	20	207
<input type="checkbox"/> 永豐金	100	100	0	100
<input type="checkbox"/> 元大-忠孝	96	96	0	96
<input type="checkbox"/> 第一金-台中	90	93	3	96
<input type="checkbox"/> 元大-南海	80	80	0	80
<input type="checkbox"/> 統一	67	74	7	81
<input type="checkbox"/> 元大-敦南	60	60	0	60
<input type="checkbox"/> 富邦-民生	56	58	2	60
<input type="checkbox"/> 凱基-台南	55	60	5	65
<input type="checkbox"/> 元富	53	58	5	64

賣方Top15

排序: 賣超

券商名稱	買賣超	買張	賣張	買賣合計
<input type="checkbox"/> 富邦-嘉義	-692	378	1070	1448
<input type="checkbox"/> 元大-仁愛	-211	0	211	211
<input type="checkbox"/> 統一-仁愛	-139	4	143	147
<input type="checkbox"/> 台中商銀	-133	6	139	145
<input type="checkbox"/> 國票-長城	-111	7	118	125
<input type="checkbox"/> 統一-嘉義	-110	0	110	110
<input type="checkbox"/> 元大-東泰	-91	9	100	109
<input type="checkbox"/> 元大-北屯	-89	4	93	97
<input type="checkbox"/> 統一-士林	-67	33	100	133
<input type="checkbox"/> 玉山-雙和	-60	8	68	76
<input type="checkbox"/> 聯華-金華	-58	12	70	58



施樂園

給各位參考！這類型的股票經常有驚人之舉！

股票代號	股票名稱	20130416 進出家數	20130315~20130415 1日前進出家數20日均:平均	20130416 總市值(億)	20130416 漲幅(%)	201204 財務信評	20130108~20130415 收盤價:差幅
6134	萬旭	378	81.6	9.6	1.76	7	9.66
8183	精星	342	77.4	7.7	-1.04	7	29.29
3431	長天	265	55.7	6	6.95	7	-5.08
4952	凌通	334	55.7	23.8	0.46	4	4.57
1324	地球	388	50.1	10	-0.74	6	14.47
8043	蜜望賓	482	44.05	15.7	1.48	4	20.79
3490	單井	187	34.75	6.8	6.85	6	7.67
2231	為升	310	31.5	48.6	6.07	4	8.13
3202	樺晟	119	29.55	5.7	3.38	7	8.82
8913	華夏資	133	21.95	8	6.98	5	cmoney.tw

4月16日

f 分享

轉推

回應

讚

cmoney.tw

股票代號: 2514 龍邦 34KB, 148KE 3月 6月 1年 2年

統計天數: 1

資料日期: 2013/7/10

更新



統計區間 20130710 ~ 20130710
 區間成交量 780 張
 買超前15名合計 674 張
 賣超前15名合計 -618 張
 籌碼集中 56 張
 佔區間成交比重 7.18 %
 佔股本比重 0.01 %
 區間周轉率 0.14 %

買方Top15

排序: 買超

券商名稱	買賣超	買張	賣張	買賣合計
<input type="checkbox"/> 日盛-中和	408	430	22	452
<input type="checkbox"/> 台灣工銀	34	34	0	34
<input type="checkbox"/> 國泰	30	30	0	30
<input type="checkbox"/> 凱基-豐中	30	30	0	30
<input type="checkbox"/> 永豐金	24	24	0	24
<input type="checkbox"/> 新加坡商瑞銀	23	23	0	23
<input type="checkbox"/> 瑞士信貸	18	18	0	18
<input type="checkbox"/> 統一	18	23	5	28

賣方Top15

排序: 賣超

券商名稱	買賣超	買張	賣張	買賣合計
<input type="checkbox"/> 大眾-大安	-299	0	299	299
<input type="checkbox"/> 摩根大通	-97	0	97	97
<input type="checkbox"/> 元大	-50	0	50	50
<input type="checkbox"/> 台灣摩根士丹利	-37	0	37	37
<input type="checkbox"/> 群益金鼎經紀	-20	0	20	20
<input type="checkbox"/> 元大寶來-忠孝鼎富	-20	0	20	20
<input type="checkbox"/> 華南永昌-鳳山	-14	0	14	14
<input type="checkbox"/> 元富-松德	-13	8	21	29



013/02/22
2013

統計區間 20130516 ~ 20130808
 區間成交量 43,326 張
 買超前15名合計 3,285 張
 賣超前15名合計 -3,138 張
 籌碼集中 147 張
 佔區間成交比重 0.34 %
 佔股本比重 0.47 %
 區間周轉率 137.11 %

買方Top15

排序: 買...

	券商名稱	買賣超	買張	賣張	買賣合計
<input checked="" type="checkbox"/>	凱基-士林	368	5253	4885	10138
<input type="checkbox"/>	群益金鼎-台北	310	2592	2282	4874
<input type="checkbox"/>	元富-延平	239	2075	1836	3911
<input type="checkbox"/>	華南永昌-南京	190	1634	1444	3078
<input type="checkbox"/>	宏遠-館前	0	1394	1394	2788
<input type="checkbox"/>	第一金-華山	109	1172	1063	2235
<input type="checkbox"/>	永豐金-內湖	352	1246	894	2140
<input type="checkbox"/>	國票-敦北	47	1045	998	2043
<input type="checkbox"/>	統一-桃園	98	1057	959	2016
<input type="checkbox"/>	元大-金天母	97	1035	938	1973

賣方Top15

排序: 賣超

	券商名稱	買賣超	買張	賣張	買賣合計
<input type="checkbox"/>	康和-屏東	-700	79	779	858
<input type="checkbox"/>	第一金	-421	3	424	427
<input type="checkbox"/>	元大-忠孝延吉	-334	214	548	762
<input type="checkbox"/>	第一金-新興	-209	23	232	255
<input type="checkbox"/>	統一-敦南	-180	28	208	236
<input type="checkbox"/>	日盛-南京	-170	42	212	254
<input type="checkbox"/>	統一-三重	-160	517	677	1194
<input type="checkbox"/>	台中商銀-台北	-144	7	151	158
<input type="checkbox"/>	富邦-左營	-139	118	257	375
<input type="checkbox"/>	凱基-南崁	-134	0	134	134

cmoney.tw

開 31 高 31.5 低 30.6 收 31.3 漲跌 0.8 漲幅 2.62% 量 1,764



統計區間 20130301 ~ 20130822
 區間成交量 187,348 張
 買超前15名合計 5,981 張
 賣超前15名合計 -8,019 張
 籌碼集中 -2,038 張
 佔區間成交比重 -1.09 %
 佔股本比重 -1.87 %
 區間周轉率 172.19 %

買方Top15

排序: 買超

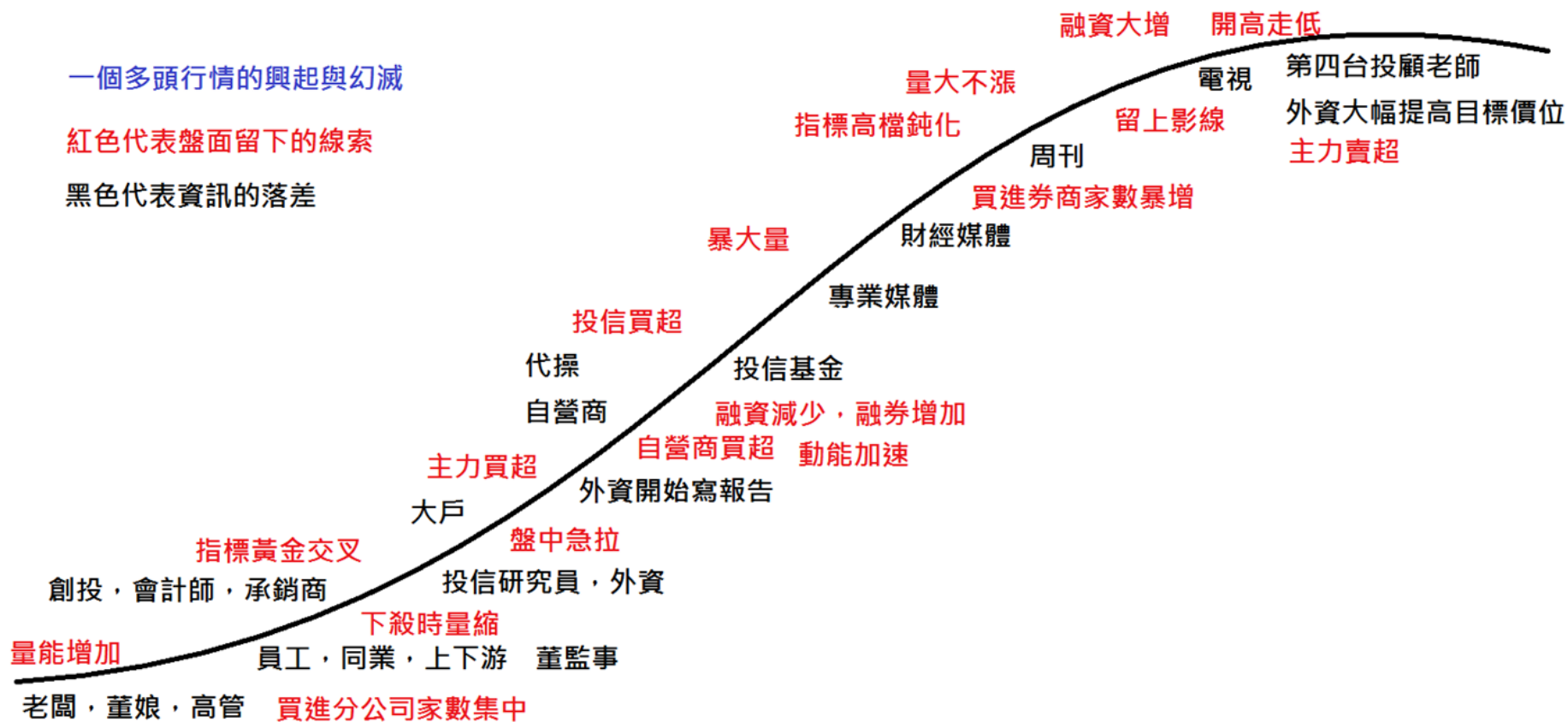
券商名稱	買賣超	買張	賣張	買賣合計
<input type="checkbox"/> 台灣摩根士...	921	932	11	943
<input type="checkbox"/> 元大經紀	730	1233	503	1736
<input checked="" type="checkbox"/> 新加坡商瑞銀	574	574	0	574
<input type="checkbox"/> 永豐金-忠孝	542	1179	637	1816
<input type="checkbox"/> 花旗環球	511	511	0	511
<input type="checkbox"/> 康和-高雄	359	665	306	971
<input type="checkbox"/> 永豐金-經紀部	332	1028	696	1724
<input type="checkbox"/> 永豐金-天母	311	1071	760	1831
<input type="checkbox"/> 第一金-台南	285	374	89	463
<input type="checkbox"/> 富邦-小北	279	571	292	863
<input type="checkbox"/> 彰銀	272	896	624	1520

賣方Top15

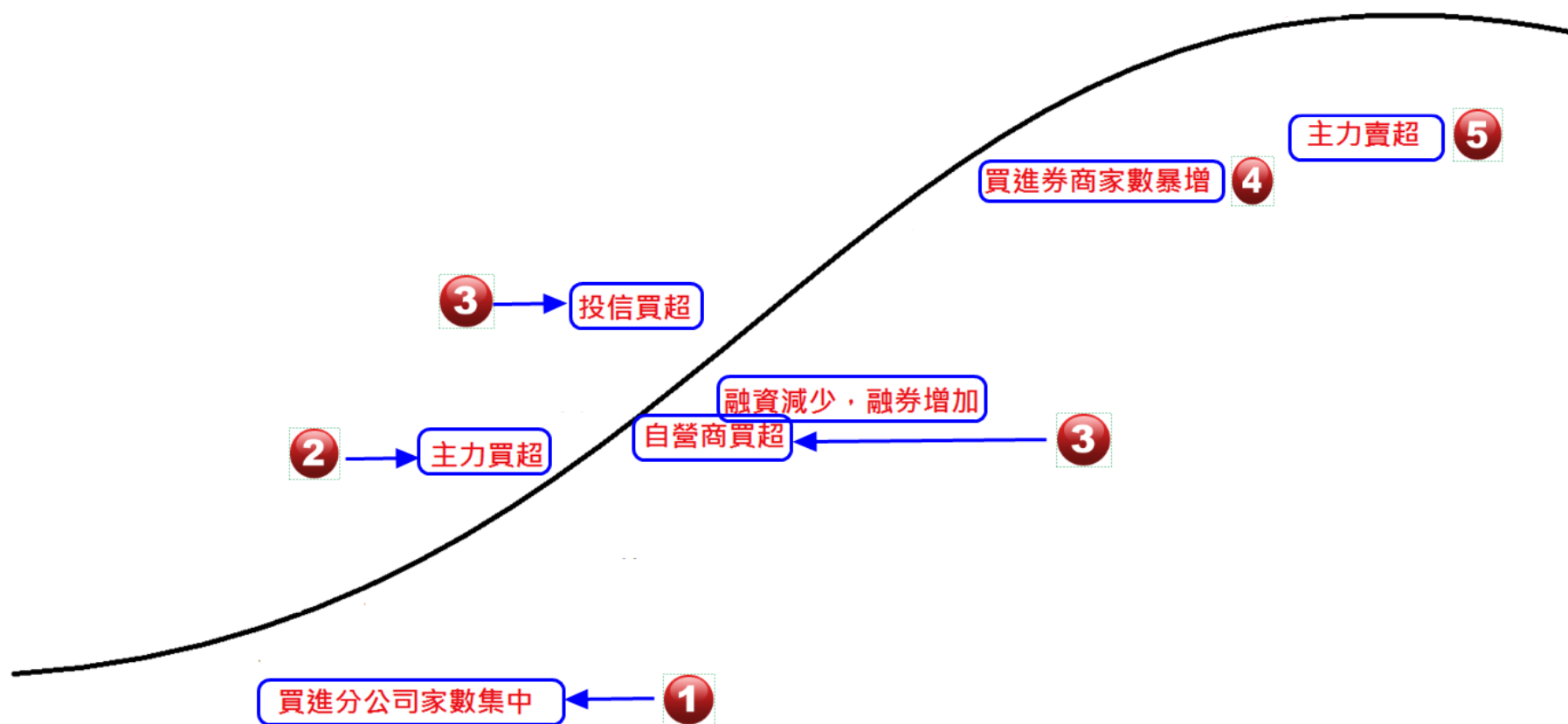
排序: 賣超

券商名稱	買賣超	買張	賣張	買賣合計
<input type="checkbox"/> 康和-新竹	-1335	359	1694	2053
<input type="checkbox"/> 日盛-八德	-1281	120	1401	1521
<input type="checkbox"/> 亞東-新竹	-1031	1002	2033	3035
<input type="checkbox"/> 宏遠-台中	-530	77	607	684
<input type="checkbox"/> 群益金鼎-基隆	-484	1195	1679	2874
<input type="checkbox"/> 富邦-新竹華信	-419	360	779	1139
<input type="checkbox"/> 元大-竹科	-405	156	561	717
<input type="checkbox"/> 元大-北成功	-400	459	859	1318
<input type="checkbox"/> 富邦-國區	-379	228	607	835
<input type="checkbox"/> 元大-森竹科	-371	191	562	753
<input type="checkbox"/> 日盛-新竹	-369	886	1255	2141

分享 - 網路流傳的炒股過程



應用到籌碼K線的簡化版



Q & A