

BAB III SIMOKU

Menu SIMOKU merupakan menu aplikasi berbagi dokumen dan materi baik itu materi Pelatihan Pembelajaran Mandiri, materi Diklat, serta materi perundang-undangan. Aplikasi ini dirancang dari filosofi berbagi ilmu (*knowledge sharing*) dimana kontennya bersifat dari kita oleh kita dan untuk kita.

Mari kita bayangkan apabila setiap pegawai setidaknya berbagi 5 materi saja maka dapat dibayangkan aplikasi ini bisa menjadi gudang ilmu dalam rangka meningkatkan kinerja dan pengetahuan pegawai sehingga pengembangan profesi melalui knowledge haring dapat diwujudkan.

SIMOKU terbagi menjadi 3 fitur yaitu modul upload materi perundang-undangan, upload materi PPM, dan fitur pintar pencarian materi SIMOKU.

A. Upload Perundang-Undangan

Upload Perundang-Undangan berada pada sidebar tambah aturan. Digunakan untuk mengunggah materi perundang-undangan dengan klasifikasi yang ada dalam aplikasi. Tampilannya adalah sebagai berikut.

SIMOKU Terintegrasi

[Home](#) [SIMOKU](#) [Cutl](#) [Logout \(196201061985031001\)](#)

[Home](#) » [simoku](#) » [Tambah](#)

Tambah Aturan

** Wajib Diisi*

Aturan *

Perundangan Lainnya ▼

Detail

Isi dengan detail kementerian atau daerah.

No & Tahun *

Tentang *

Files *

Pilih File

 Tidak ada file yang dipilih

Ditetapkan Di

Tag

Submit

1. Aturan

Inputan ini diisi dengan klasifikasi materi yang akan di unggah. Dalam aplikasi ini materi diklasifikasikan ke dalam beberapa klasifikasi yang data terus ditambah administrator aplikasi. Klasifikasi tersebut antara lain

id	name
1	Perundangan Lainnya
2	Undang-Undang Dasar
3	Undang-Undang

- 4 Undang-Undang Darurat
- 5 Peraturan Pemerintah Pengganti Undang-Undang
- 6 Peraturan Pemerintah
- 7 Penetapan Presiden
- 8 Peraturan Presiden
- 9 Keputusan Presiden
- 10 Instruksi Presiden
- 11 Peraturan Menteri
- 12 Peraturan Kepala BPKP
- 13 Surat Edaran Kepala BPKP
- 14 Peraturan Sesma BPKP
- 15 Surat Edaran Sesma BPKP
- 16 Peraturan Daerah
- 17 Peraturan Kepala Daerah
- 18 Nota Kesepahaman/MoU

Anda dapat memilih klasifikasi dengan memilih melalui *dropdown* menu aturan.

2. Detail

Isi detail dengan nama kementrian atau daerah untuk klasifikasi seperti poin 11, 16 dan 17.

3. No & Tahun

No dan tahun terdiri dari dua field isian. Field pertama di isi dengan No peraturan, dan field kedua diisi dengan Tahun peraturan. Sebagai contoh untuk Undang-Undang No 28 Tahun 2009, pada field no diisi dengan angka '28' sedangkan pada field tahun diisi dengan '2009'.

4. Tentang

Isian ini diisi dengan judul aturan. Sebagai contoh untuk UU no 28 tahun 2009 bagian tentang diisi dengan 'Pajak Daerah dan Distribusi Daerah'.

5. Files

Tekan tombol pilih file untuk mencari file yang akan di upload dalam aplikasi SIMOKU. Untuk efisiensi dan kemudahan pengguna, maka aplikasi SIMOKU menganut single file for single entry. Untuk materi aturan yang memiliki lebih dari satu dokumen untuk dikompres terlebih dahulu dengan aplikasi compression seperti winzip atau winrar. Adapun tipe files yang didukung aplikasi SIMOKU antara lain jpg, jpeg, gif, png, pdf, doc, docx, xls, xlsx,, ppt,pptx, zip, rar, tar, targz, php, html, htm, mp4.

6. Ditetapkan di

Field ini terdiri dari dua isian. Isian pertama adalah lokasi penetapan peraturan, dan isian kedua adalah tanggal penetapan. Tulislah tempat penetapan peraturan sebagai contoh penetapan peraturan adalah Jakarta. Dan untuk isian tanggal maka akan ada *datepicker* yang keluar ketika kita akan mengisi isian tanggal. Field ini bersifat opsional.

7. Tag

Tag dapat diisi dengan kira-kira materi apa yang berkaitan dengan dokumen ini. Berfungsi untuk memudahkan usir pada saat nanti akan mencari materi yang berkaitan tapi tidak tersurat dalam tema aturan. Dipisahkan dengan tanda ‘;’ antar tag. Isian ini bersifat opsional.

B. Tambah Materi PPM

Tambah PPM berada pada sidebar tambah PPM. Digunakan untuk mengunggah materi PPM. Tampilannya adalah sebagai berikut.

The screenshot shows the 'SIMOKU Terintegrasi' web application interface. At the top, there is a navigation bar with links: Home, SIMOKU, Cuti, and Logout (196201061985031001). Below the navigation bar, the breadcrumb trail is 'Home » Ppuds » Tambah PPM'. The main heading is 'Tambah Data PPM'. A red asterisk indicates required fields: '* Wajib Diisi'. The form contains the following elements: 1. 'Aturan *' with a dropdown menu currently set to 'PPM'. 2. 'ND & Tahun *' with two adjacent text input fields. 3. 'Judul Ppm' with a text input field. 4. 'Files *' with a 'Pilih File' button and the text 'Tidak ada file yang dipilih'. 5. 'Tanggal' with a date input field. 6. 'Tag' with a text input field. 7. A 'Submit' button at the bottom of the form.

1. Aturan

Inputan ini secara default hanya menampilkan PPM sebagai pilihannya.

2. ND & Tahun

ND dan tahun terdiri dari dua field isian. Field pertama di isi dengan no Nota Dinas pelaksanaan PPM. Isian tahun diisi dengan tahun PPM

3. Judul PPM

Isian ini diisi dengan judul PPM. Judul PPM sesuai dengan daftar isian PPM dan nota dinas PPM.

4. Files

Tekan tombol pilih file untuk mencari file yang akan di upload dalam aplikasi SIMOKU. Untuk efisiensi dan kemudahan pengguna, maka aplikasi SIMOKU menganut single file for single entry. Untuk materi aturan yang memiliki lebih dari satu dokumen untuk dikompres terlebih dahulu dengan aplikasi compression seperti winzip atau winrar. Adapun tipe files yang didukung aplikasi SIMOKU antara lain jpg, jpeg, gif, png, pdf, doc, docx, xls, xlsx,, ppt,pptx, zip, rar, tar, targz, php, html, htm, mp4.

5. Tanggal

Isian tanggal maka akan ada *datepicker* yang keluar ketika kita akan mengisi isian tanggal. Field ini bersifat opsional.





















6. Tag

Tag dapat diisi dengan kira-kira materi apa yang berkaitan dengan dokumen ini. Berfungsi untuk memudahkan usir pada saat nanti akan mencari materi yang berkaitan tapi tidak tersurat dalam tema aturan. Dipisahkan dengan tanda ‘;’ antar tag. Isian ini bersifat opsional.

C. Fitur Pencarian



Fitur pencarian adalah tampilan ringkas yang dirancang untuk memudahkan pengguna mencari dokumen dengan kriteria tertentu. Tampilannya adalah sebagai berikut.

Displaying 1-10 of 25 result(s).

ID	Aturan	No	Tahun	Tentang	
	▼				
1	PPM	1000	2014	PPM no 1000 tahun 2014 tentang Pemaparan Hasil Rapat Kerja (RAKER) Kepala BPKP Tahun 2014	 
2	Perundangan Lainnya	SE.900/316	2007	Perundangan Lainnya no SE.900/316 tahun 2007 tentang Surat Edaran Kemendagri tentang Pedoman Sistem dan Prosedur Penatausahaan dan Akuntansi, Pelaporan, dan Pertanggungjawaban Keuangan Daerah.	 
3	PPM	BMDv2.0.0.	2014	PPM no BMDv2.0.0. tahun 2014 tentang SIMDA BMD BMD v 2.0.0.1 Bulan Februari 2014	 
4	PPM	SIMDA_BMDv	2013	PPM no SIMDA_BMDv tahun 2013 tentang SIMDA BMD v 2.0.0.1 Bulan April 2013	 
5	PPM	1111	2008	PPM no 1111 tahun 2008 tentang Slide PPM Penatausahaan Keuangan Daerah Permendagri	 
6	Peraturan Menteri	09/M.PAN/5	2007	Peraturan Menteri no 09/M.PAN/5 tahun 2007 tentang Pedoman Umum Penetapan Indikator Kinerja Utama di Lingkungan Instansi Pemerintah	 
7	Peraturan Menteri	01	2007	Peraturan Menteri no 01 tahun 2007 tentang Peraturan Badan Pemeriksa Keuangan Republik Indonesia tentang Standar Pemeriksaan Keuangan	 
8	Peraturan Pemerintah	53	2010	Peraturan Pemerintah no 53 tahun 2010 tentang Disiplin Pegawai Negeri Sipil	 
9	Peraturan Pemerintah	71	2010	Peraturan Pemerintah no 71 tahun 2010 tentang Standar Akuntansi Pemerintahan	 
10	Peraturan Menteri	17	2007	Peraturan Menteri no 17 tahun 2007 tentang Pedoman Teknis Pengelolaan Barang Milik Daerah (BMD)	 

Go to page: [< Previous](#) **1** [2](#) [3](#) [Next >](#)

Anda bisa memulai pencarian anda dengan mengisi field kosong dibawah tiap header tabel. Sebagai contoh jika anda ingin memfilter tipe aturan dengan rincian tema tertentu. Anda bisa memilih dropdown lis dari aturan, dan mengetikkan kata kunci tertentu dalam field tentang.

Selanjutnya di bagian paling kanan akan ada 2 tombol. Tombol  berfungsi untuk mendownload dokumen terpilih. Sedangkan tombol  untuk melihat rincian mengenai file yang terpilih.