

ĐẠI HỌC QUỐC GIA HÀ NỘI  
TRƯỜNG ĐẠI HỌC CÔNG NGHỆ

***System Requirement Specification for  
SKY Phone***

**NHÓM SỐ 7**

- Thành viên nhóm -

*Nguyễn Việt Hoàng*

*Vũ Quốc Khánh*

*Vũ Trọng Dương*

*Trần Anh Bảo*

*Nguyễn Quốc Cường*

*Trần Tuấn Minh*

**- Version 3.0 -**

## **Danh mục**

- 1. Giới thiệu .....**
- 1.1. Mô tả dự án .....**
- 1.2. Mục đích dự án .....**
- 2. Biểu đồ ca sử dụng .....**
- 3. Đặc tả chức năng .....**

# 1. Giới thiệu

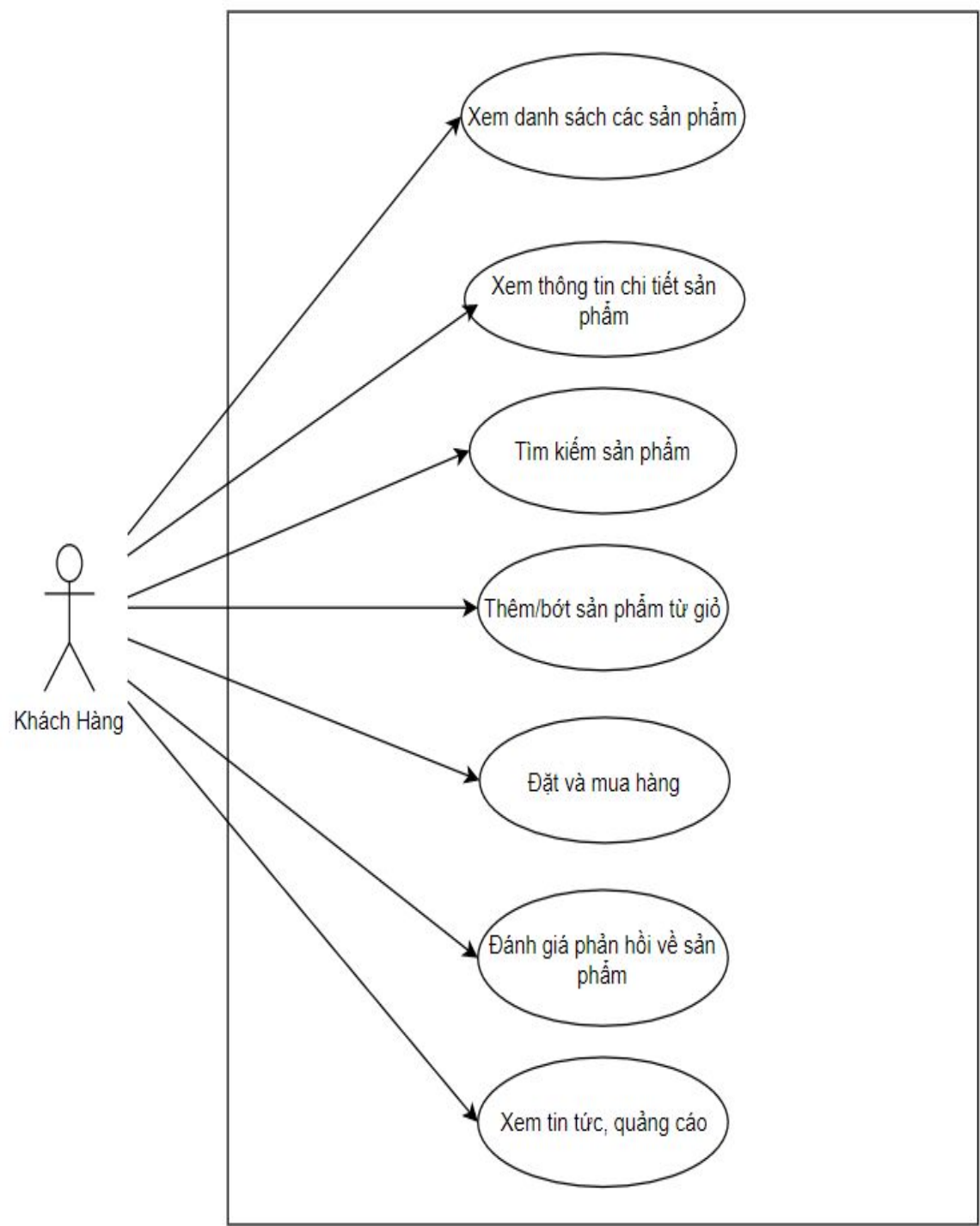
## 1.1. Mô tả dự án phần mềm:

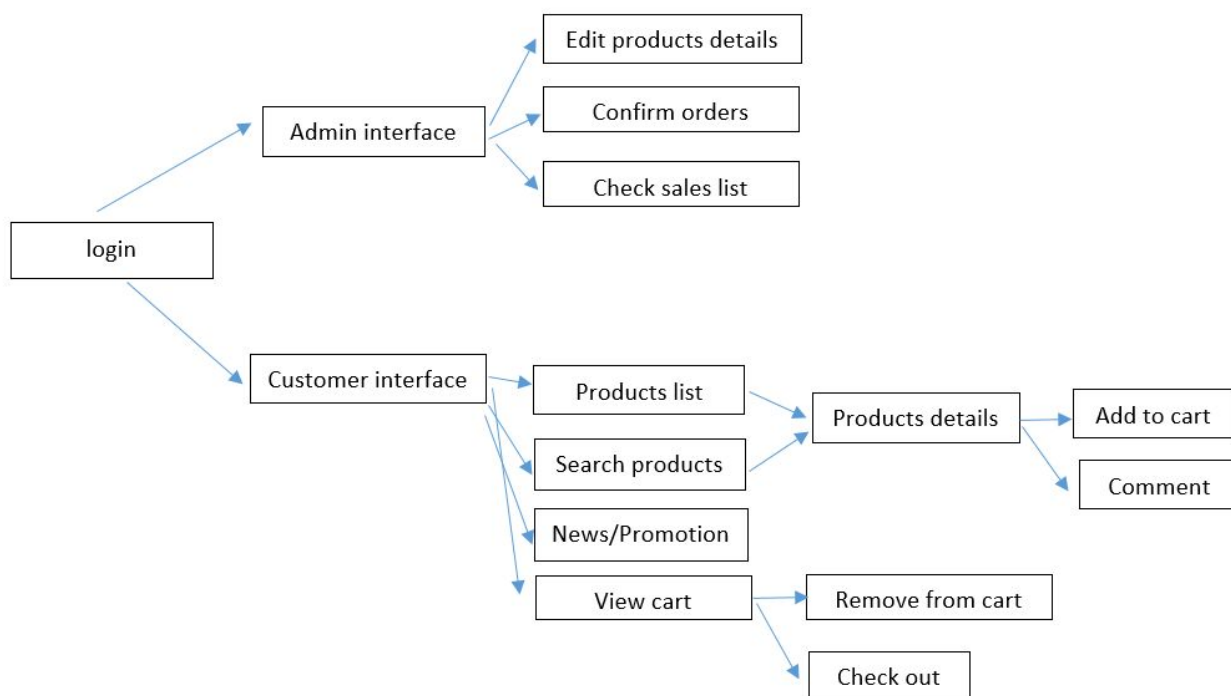
Hiện nay mua hàng online đã trở thành một xu thế trên thế giới và cách mua hàng này đang ngày càng phổ biến hơn đặc biệt với những món đồ công nghệ không cần phải đo thử. Online Mobile Store cung cấp góc nhìn tổng quan nhất về các mẫu điện thoại mới cùng nhiều hình ảnh, thông tin đầy đủ về thông số kỹ thuật, giá thành, các chính sách, cũng như review từ những người đã mua hàng. Từ đó khách hàng có thể có những lựa chọn phù hợp nhất về các mẫu điện thoại ưa thích.

## 1.2. Mục đích:

- Đáp ứng nhu cầu tìm kiếm thông tin sản phẩm của khách hàng trước khi mua hàng trực tuyến hoặc đến trực tiếp cửa hàng.
- Mọi thông tin của sản phẩm đều có trên website giúp khách hàng dễ dàng so sánh.
- Giúp khách hàng tiết kiệm thời gian mua sắm và giá thành.
- Khách hàng sẽ không phải tự mình đi ra cửa hàng để tìm hiểu và mua sản phẩm. Hơn nữa khách hàng có cơ hội mua sản phẩm với giá rẻ hơn do không phải thanh toán các khoản tiền liên quan đến mặt bằng và chi phí cửa hàng.

## 2. Biểu đồ ca sử dụng





### 3. Đặc tả các chức năng

Mã chức năng	Actor	Chức năng	Mô tả chức năng
CN1	Admin, khách hàng, bên giao hàng	Đăng ký/đăng nhập	Người dùng dễ dàng đăng ký tài khoản hoặc đăng nhập( nếu đã có tài khoản)

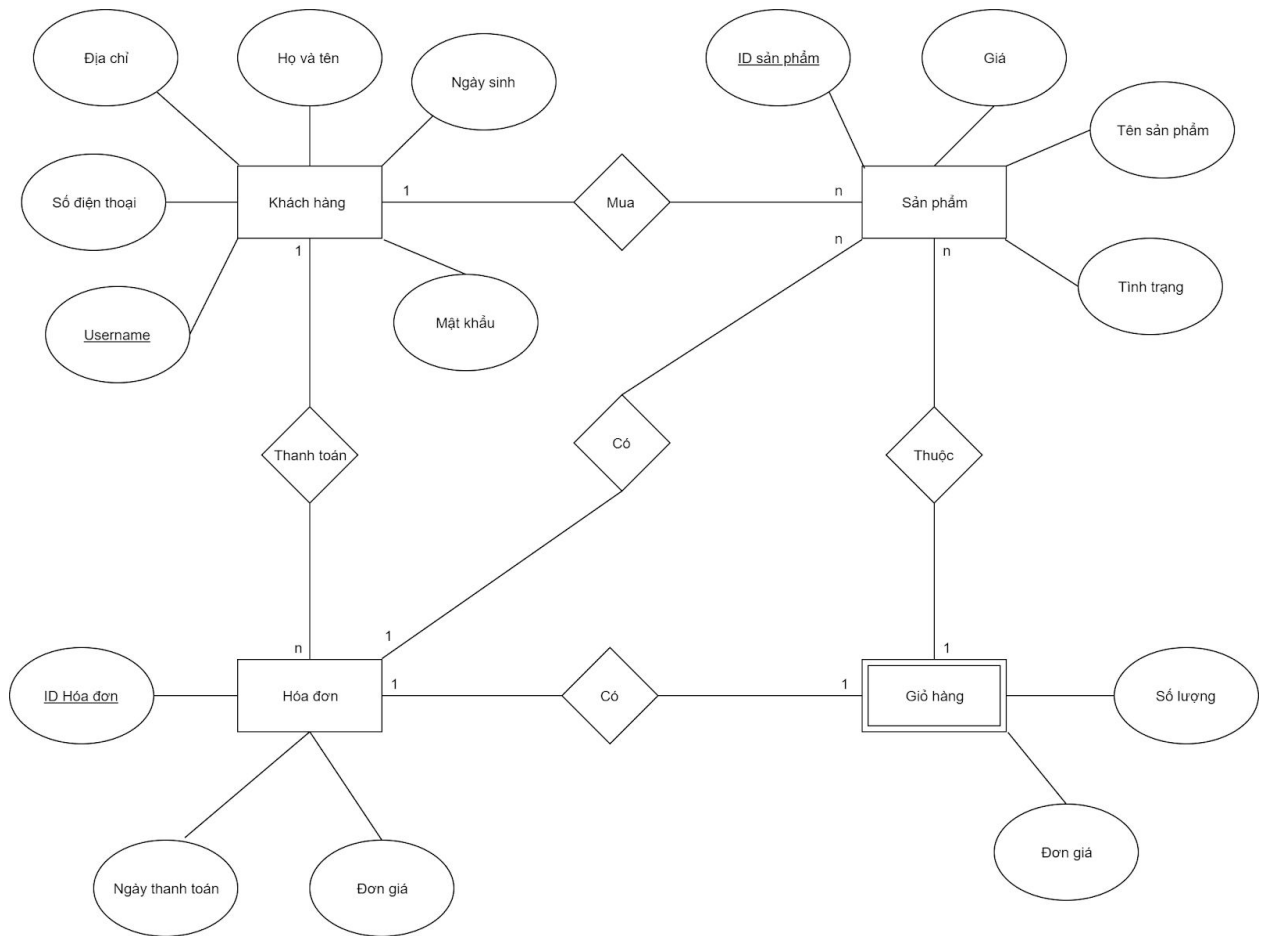
CN2	Admin, khách hàng	Xem danh sách sản phẩm	Khách hàng có thể xem những sản phẩm đang được ưa chuộng cùng với giá của sản phẩm. Đồng thời cũng có thể xem các sản phẩm điện thoại theo danh mục các dòng sản phẩm (Iphone, Samsung, Nokia, ...)
CN3	Khách hàng	Xem thông tin chi tiết sản phẩm	Mỗi khi khách hàng chọn một sản phẩm cụ thể, khách hàng có thể xem thông tin chi tiết về sản phẩm đến từ nhà sản xuất.
CN4	Admin, khách hàng	Tìm kiếm sản phẩm	Khi gõ vào mục tìm kiếm thì các sản phẩm liên quan đến nội dung tìm kiếm cần tìm sẽ hiển thị.

CN5	Khách hàng	Xem tin tức, quảng cáo về sự kiện và sản phẩm	Click vào các banner quảng cáo, hay tin tức, khách hàng được chuyển đến trang web giới thiệu tin tức về khuyến mãi hay sản phẩm mới.
CN6	Khách hàng	Đặt và mua hàng	Khách hàng có thể đặt hàng thông qua việc đưa các sản phẩm muốn mua vào giỏ hàng (thanh toán theo hình thức ship COD)
CN7	Khách hàng	Đánh giá, phản hồi về sản phẩm	Sau khi mua hàng, khách hàng có thể đánh giá về sản phẩm đã mua
CN8	Admin	Cập nhật thông tin sản phẩm	Cập nhật thông tin sản phẩm (giá, số lượng,...)
CN9	Admin	Xác nhận đơn hàng	Xác nhận đơn đặt hàng của khách hàng, lựa chọn bên giao hàng

CN10	Admin	Kiểm tra lịch sử bán hàng	Xem lại lịch sử các đơn hàng đã bán
CN11	Admin	Phản hồi ý kiến của người mua	Phản hồi lại các ý kiến đánh giá sản phẩm của khách hàng
CN12	Admin, khách hàng	Cập nhật thông tin tài khoản	Cập nhật thông tin tài khoản (tên, SĐT, địa chỉ,...).
CN13	Bên giao hàng	Xem thông tin đơn hàng	Xem thông tin sản phẩm, địa chỉ của khách hàng
CN14	Bên giao hàng	Xác nhận đã giao hàng	Xác nhận đơn hàng đã được giao



## 4. Biểu đồ ERD



## 5. Thiết kế giao diện

### 1.1 Giao diện đăng nhập:

Đăng nhập

Tạo tài khoản

Email / SDT


Nhập Email hoặc Số điện thoại

Mật khẩu

Mật khẩu từ 6 đến 32 ký tự

Quên mật khẩu? [Nhấn vào đây](#)

Đăng nhập



1.2      Giao diện người dùng:



