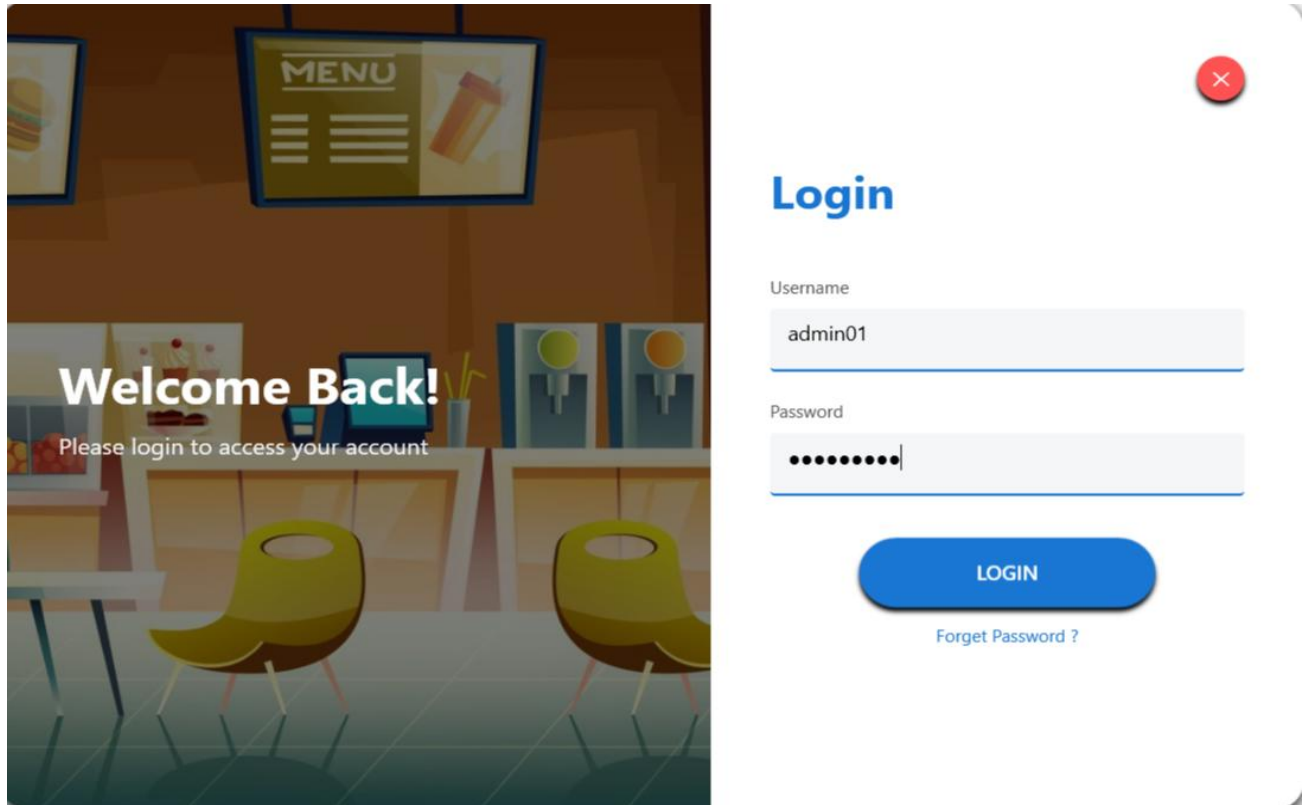
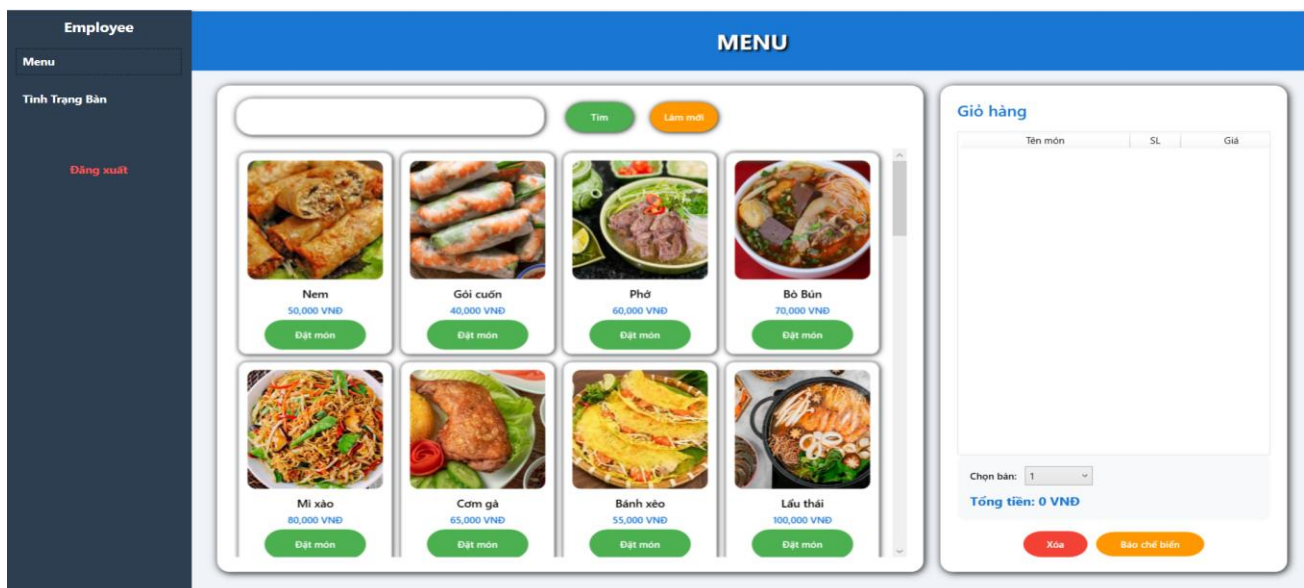


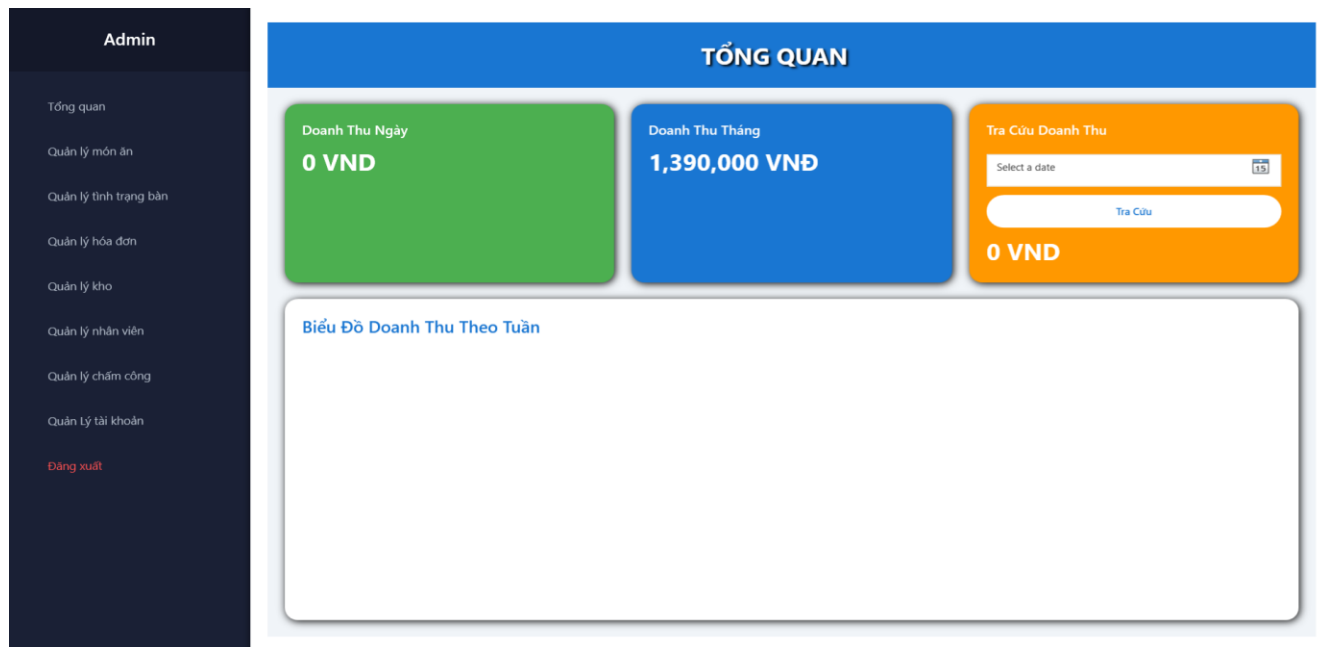
## Hướng dẫn sử dụng phần mềm quản lý nhà hàng

Khi mở ứng dụng giao diện đăng nhập sẽ xuất hiện khách hàng cần đăng nhập bằng tài khoản được cấp



Phần mềm được chia thành 2 công cụ chính gồm: Employee và Admin

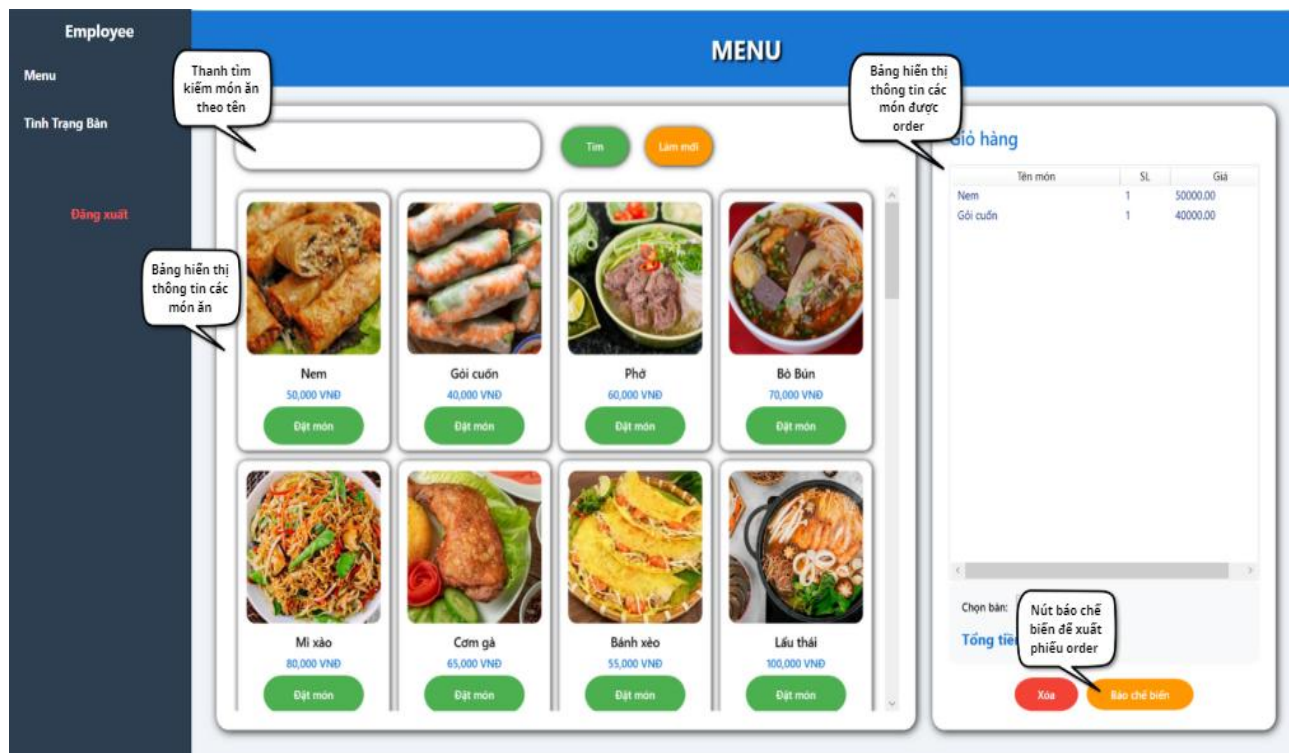




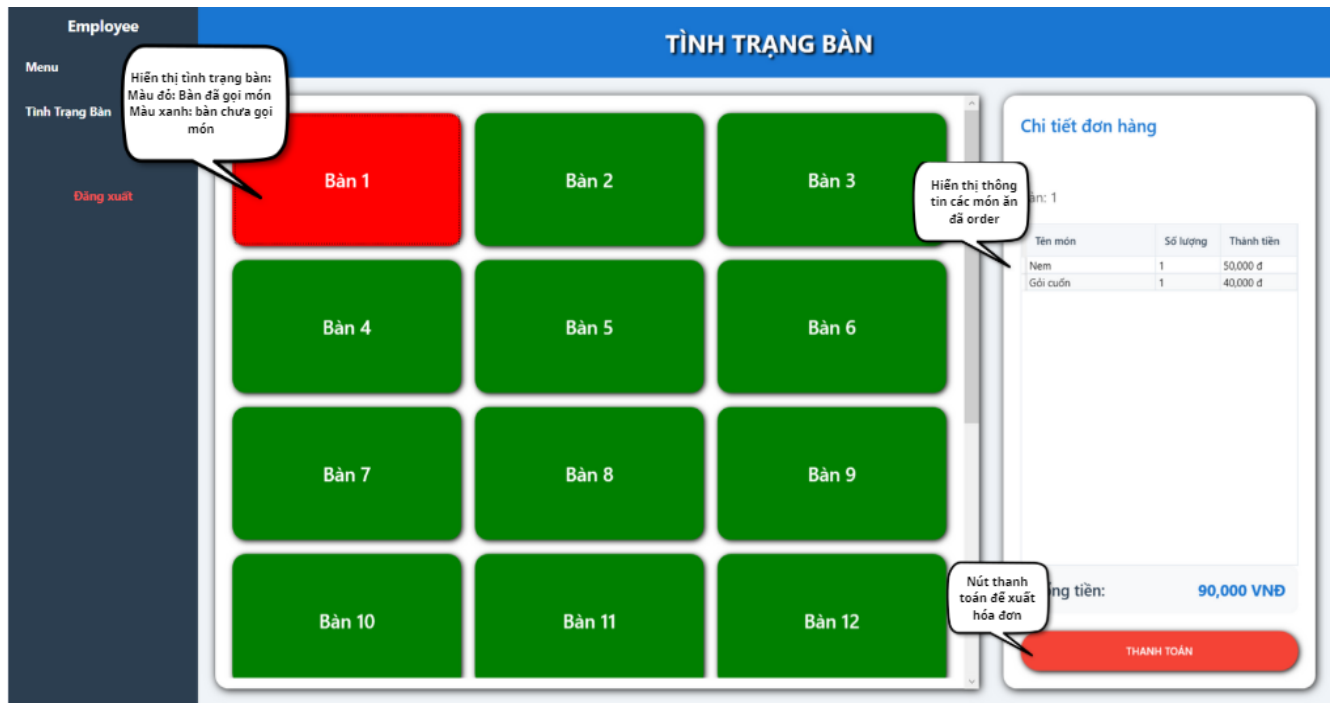
## Employee:

Employee 2 mục là Menu và Tình trạng bàn

Menu có các chức năng như sau: Tìm kiếm theo tên, hiển thị danh sách các món ăn, giỏ hàng hiển thị các món được order và báo chế biến để xuất thông tin cho bếp



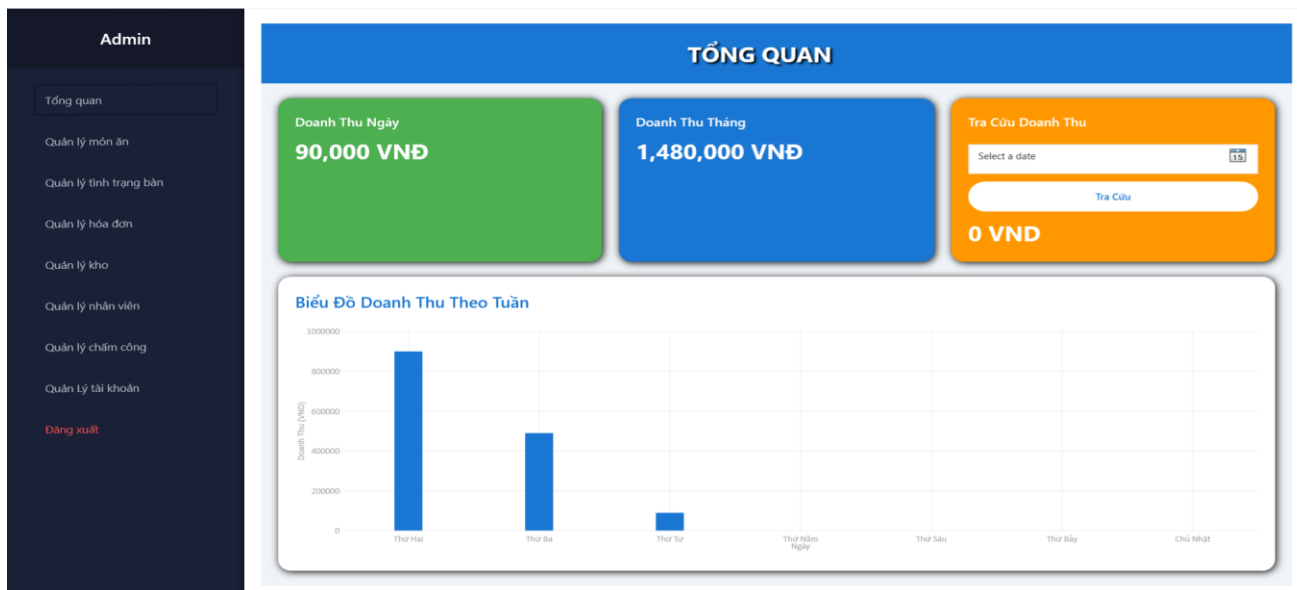
Tình trạng bàn sẽ hiển thị bàn đang trống hoặc không, bảng chi tiết đơn hàng hiển thị những thông tin món ăn mà bàn đã gọi và thanh toán để xuất hóa đơn



## Admin:

Admin có những chức năng sau: Tổng quan, Quản lý món ăn, Quản lý tình trạng bàn, Quản lý hóa đơn, Quản lý kho, Quản lý nhân viên, Quản lý chấm công và Quản lý tài khoản

Tổng quan hiển thị doanh thu theo ngày, tuần, theo và tra cứu doanh thu của 1 ngày cụ thể





Quản lý kho và Quản lý nhân viên cũng có chức năng tương tự như các form trên

Quản lý chấm công hiển thị thời gian nhân viên ra vào ca, bảng chấm công kiểm soát ra vào ca của nhân viên theo mã nhân viên, hiển thị thông tin nhân viên và tổng giờ làm

Admin

Tổng quan

Quản lý món ăn

Quản lý tình trạng bàn

Quản lý hóa đơn

Quản lý kho

Quản lý nhân viên

Quản lý chấm công

Quản lý tài khoản

Đăng xuất

QUẢN LÝ CHẤM CÔNG

Thanh tìm kiếm thông tin ra, vào ca của nhân viên

Tìm Kiếm

Làm mới

Mã NV	Họ Tên	Ngày	Giờ Vào	Giờ Ra
	Nguyen Van A	01/01/2025	08:00	17:00
	Tran Thi B	02/01/2025	08:00	17:00
	Le Van C	03/01/2025	08:00	17:00
	Pham Thi D	04/01/2025	08:00	17:00
5	Hoang Van E	05/01/2025	08:00	17:00
1	Nguyen Van A	07/01/2025	09:43	09:43
2	Tran Thi B	07/01/2025	10:06	15:07
5	Hoang Van E	08/01/2025	03:46	03:46

Bảng chấm công kiểm soát ra, vào ca

Chấm Công

Mã Nhân Viên:

Vào Ca

Kết Thúc Ca

Thông Tin Nhân Viên

Họ Tên:

Chức Vụ:

Tổng số giờ làm:

Quản lý tài khoản có 3 mục:

Tạo tài khoản mới cho admin hoặc nhân viên

Admin

Tổng quan

Quản lý món ăn

Quản lý tình trạng bàn

Quản lý hóa đơn

Quản lý kho

Quản lý nhân viên

Quản lý chấm công

Quản lý tài khoản

Đăng xuất

QUẢN LÝ TÀI KHOẢN

Tạo Tài Khoản Mới

Quản Lý Mật Khẩu

Thông Tin Tài Khoản

Tên Đăng Nhập:

Mật Khẩu:

Họ Tên:

Email:

Điện Thoại:

Quyền:

Tạo Tài Khoản

Quản lý mật khẩu để tìm kiếm và thay đổi mật khẩu

Admin

Tổng quan

Quản lý món ăn

Quản lý tình trạng bàn

Quản lý hóa đơn

Quản lý kho

Quản lý nhân viên

Quản lý chấm công

Quản lý tài khoản

Đăng xuất

QUẢN LÝ TÀI KHOẢN

Tạo Tài Khoản Mới

Quản Lý Mật Khẩu

Thông Tin Tài Khoản

Nhập Email hoặc Tên Đăng Nhập để tìm thông tin:

Tim Tài Khoản

Mật khẩu mới:

Nhập lại mật khẩu mới:

Cập Nhật Mật Khẩu

Thông tin tài khoản hiển thị thông tin các tài khoản và xóa tài khoản

Admin

Tổng quan

Quản lý món ăn

Quản lý tình trạng bàn

Quản lý hóa đơn

Quản lý kho

Quản lý nhân viên

Quản lý chấm công

Quản lý tài khoản

Đăng xuất

QUẢN LÝ TÀI KHOẢN

Tạo Tài Khoản Mới

Quản Lý Mật Khẩu

Thông Tin Tài Khoản

ID	Tên Đăng Nhập	Họ Tên	Email	Điện Thoại	Quyền
7	Admin01	Do Gia An	abc	0123456789	Admin
9	NhanVien01	Ho Quoc Cuong	xyz	0987654321	Nhan Viên

Xóa Tài Khoản