

太极统一认证平台用户手册

登录页面

<https://oauth2.taiji.com.cn/> 进入登录页面。

太极统一认证平台

admin

登录

太极统一认证v2.1.9
2018-2019 ©太极计算机股份有限公司 版权所有

Portal页面

门户页面包含用户可以看到的所有对接使用太极统一认证的客户端应用。


太极计算机股份有限公司

admin

太极统一认证平台


基于Spring Boot, Spring Security, Spring Security OAuth2的统一认证服务器

博客介绍 源码地址




太极开发者社区

太极开发者社区又称开放源代码社区,是目前太极的开源技术社区。我们传播开源的理念,推广开源项...




git42

git42




gitea

公司内网Gitea,自建服务




gitlab


公司内网Gitlab:
<http://gitlab.taiji.com.cn/>




TDF



soft



TDF



soft

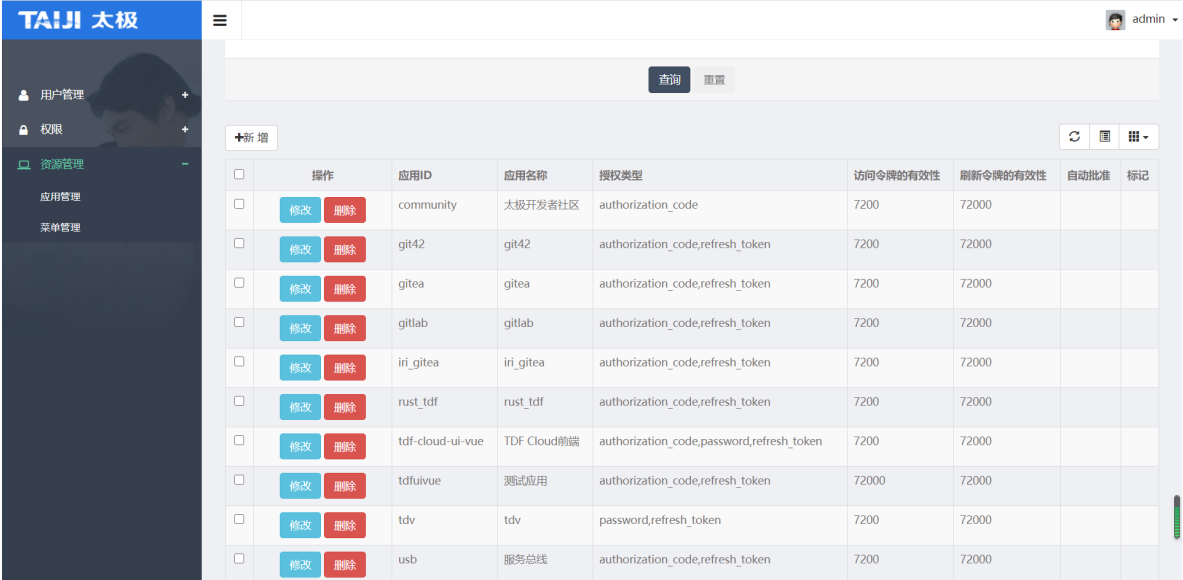
点击各个应用跳转到各自的主页。

应用管理

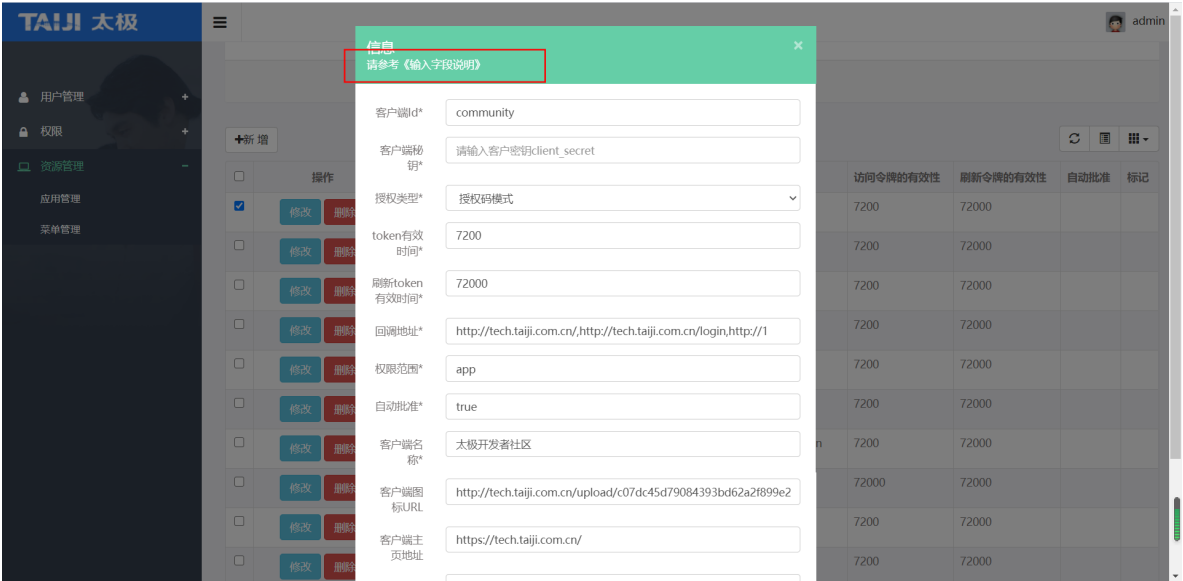
在门户页点击·应用管理·进入后台管理页面，只有系统管理员才有权限进入这个页面。



应用管理tab页可以对应用进行增删改查的操作。



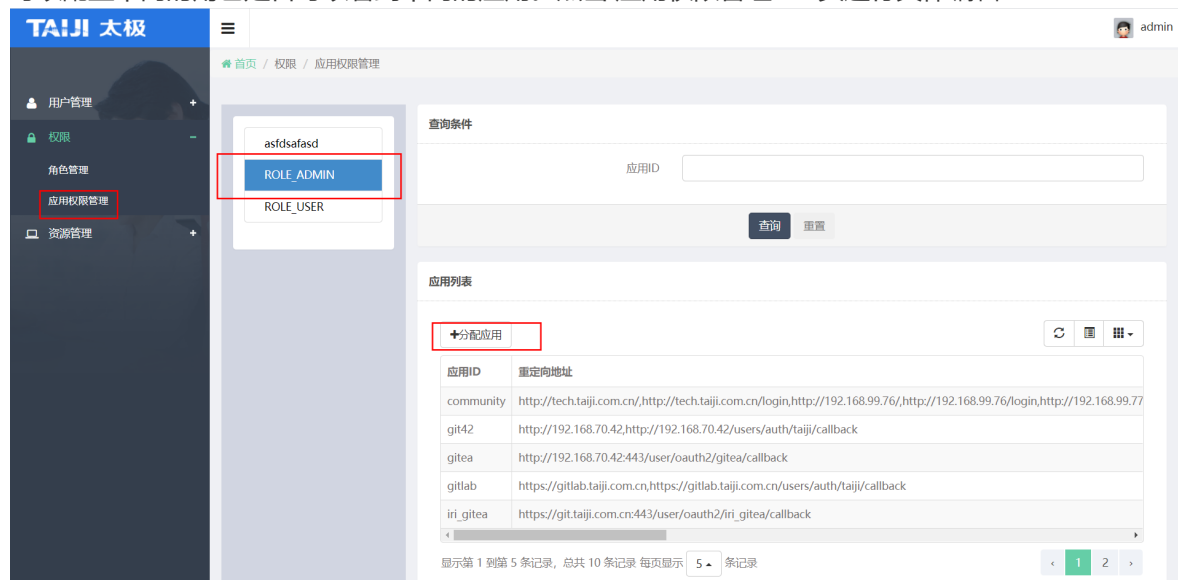
点击新增或者修改都会弹出应用编辑的对话框



点击·输入字段说明·查看具体每个字段的意思。

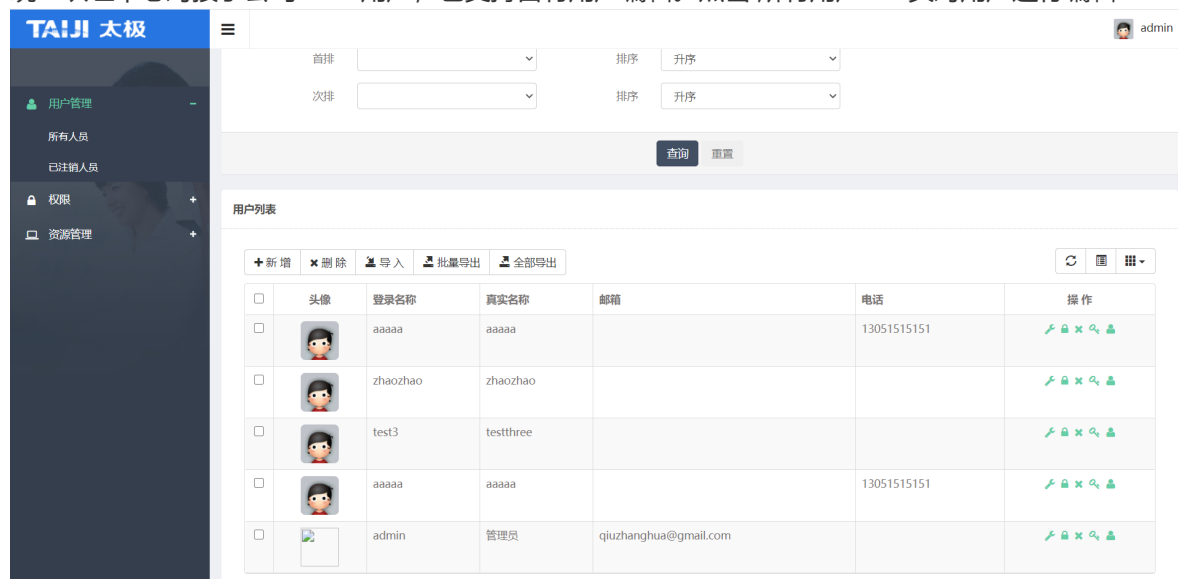
应用权限配置

可以配置不同的角色是否可以看到不同的应用。点击·应用权限管理·tab页进行具体编辑



自有用户

统一认证中心对接了公司LDAP用户，也支持自有用户编辑。点击·所有用户·tab页对用户进行编辑



可以使用自有用户登录，自由分配角色。如果自有用户与LDAP用户冲突，以LDAP用户为准。

关于客户端对接

博客介绍: <http://tech.taiji.com.cn/#/blog/view/7eb7cba83b6b4dc38216dda46057e4e8>

源码地址: <https://gitlab.taiji.com.cn/IRI/tdf-auth/tdf-oauth-server>