



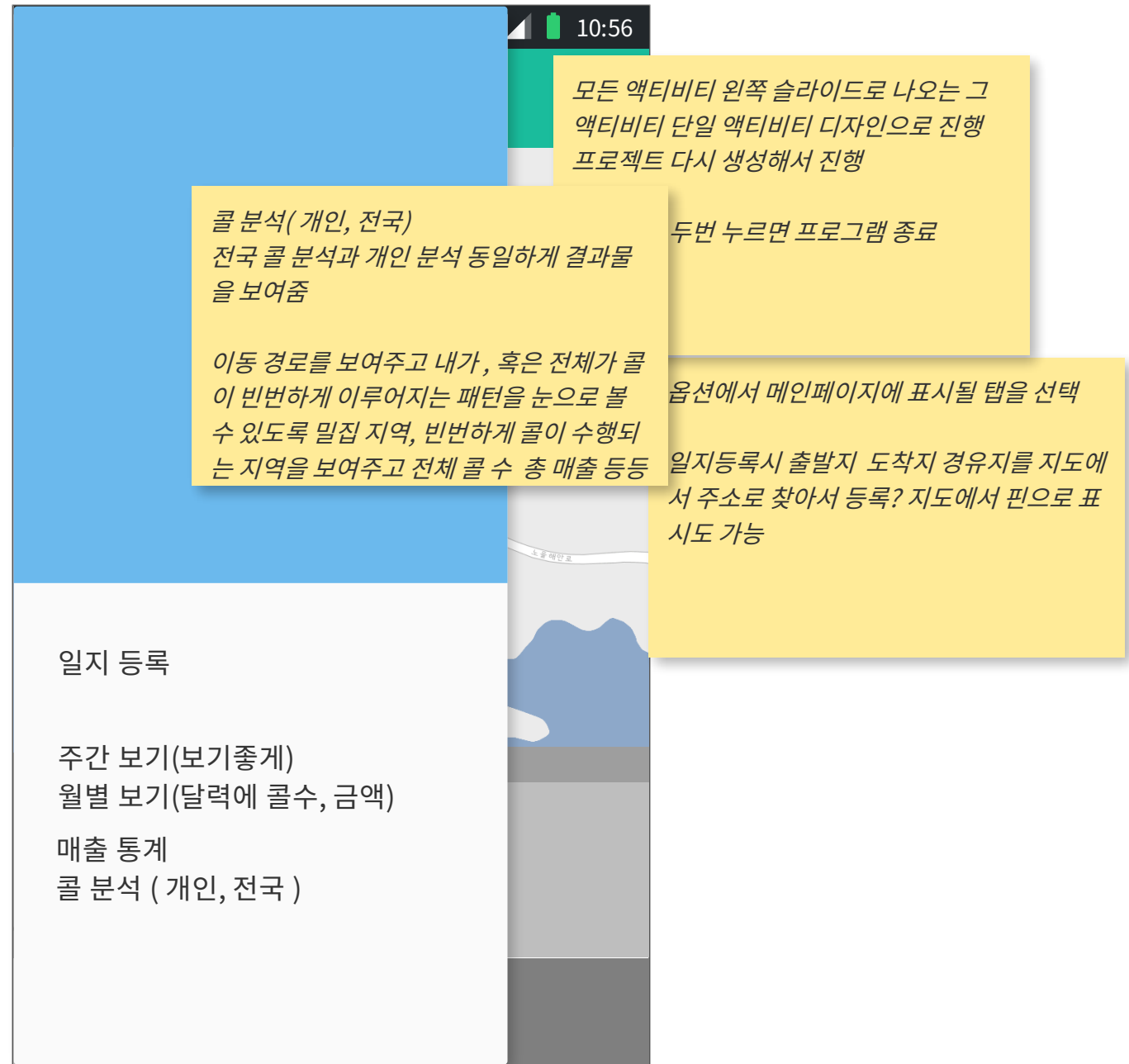
## 일지 및 통계 서비스

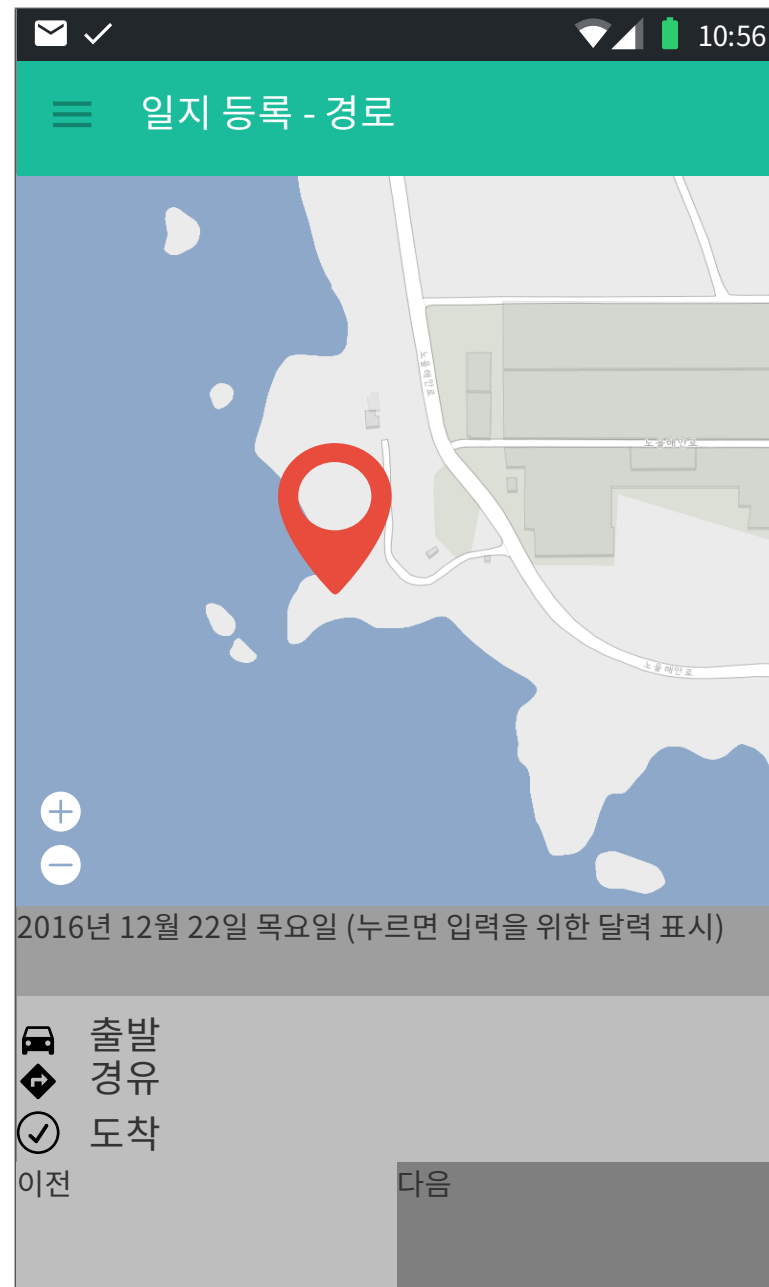


	<input type="text" value="Username"/>
	<input type="password" value="...."/>

구글 계정 자동 로그인으로  
구글 클라우드 저장소에 백  
업 데이터 관리하도록

로그인해야 서비스를 이용  
할 수 있게하는건 의미가 없  
을 것 같음. 일지 정보 올라  
가면 일련번호 달아서 업로  
드하고 유지하고는 관계 없  
이 관리





모든 액티비티 왼쪽 슬라이드로 나오는 그  
액티비티 단일 액티비티 디자인으로 진행  
프로젝트 다시 생성해서 진행

옵션에서 메인페이지에 표시될 탭을 선택

일지등록시 출발지 도착지 경유지를 지도에  
서 주소로 찾아서 등록? 지도에서 핀으로 표  
시도 가능

   10:56



 금액




이전


다음

옵션에서 메인페이지에 표시될 탭을 선택

일지등록시 출발지 도착지 경유지를 지도에서 주소로 찾아서 등록? 지도에서 핀으로 표시도 가능

   10:56


 고객정보


이전

다음

옵션에서 메인페이지에 표시될 탭을 선택

일지등록시 출발지 도착지 경유지를 지도에서 주소로 찾아서 등록? 지도에서 핀으로 표시도 가능

   10:56

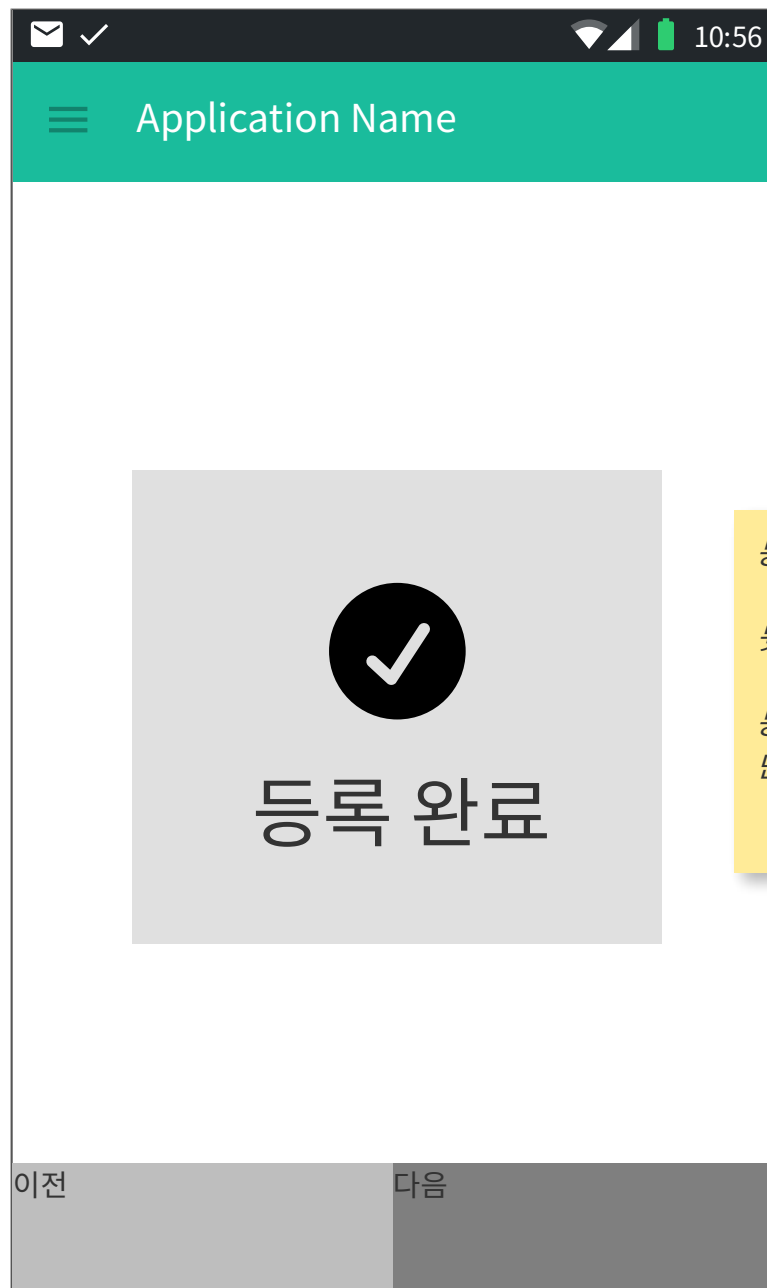
 특이사항

이전

다음

옵션에서 메인페이지에 표시될 탭을 선택

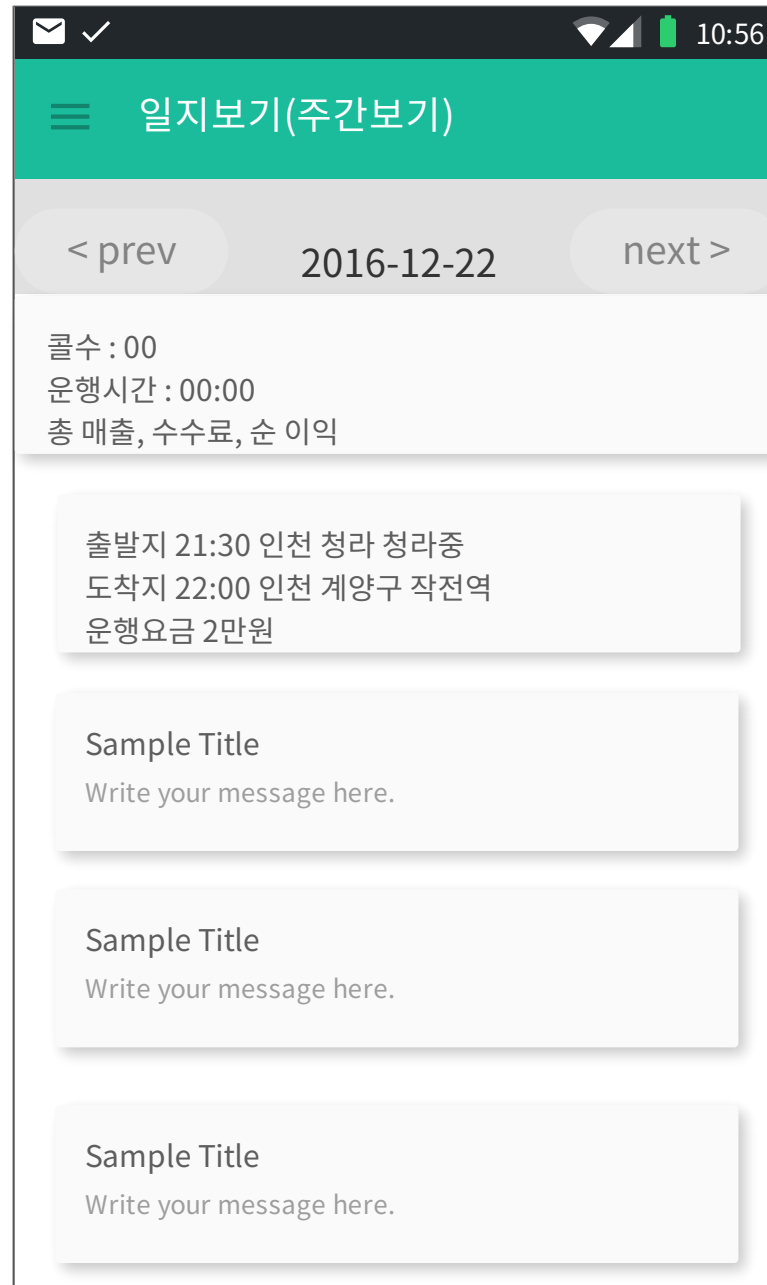
일지등록시 출발지 도착지 경유지를 지도에서 주소로 찾아서 등록? 지도에서 핀으로 표시도 가능



등록완료 메시지 모달로 띄웠다 사라짐

뒷배경 `blur()` 처리

등록 완료 메시지 표시 후 다시 등록 첫번째 단계로 이동









운행 일지는 보는 품을 CardView??  
일자, 출발, 도착, 금액만 카드뷰 리스트로  
나타내고 해당 카드를 누르면 상세 기록한  
정보를 열람 가능하게

SQLite 로 기기에 저장

REST api 호출하듯 서버로 전송  
ajax ??? JSON ?? 으로 서버 전송

구글 클라우드 백업



<div>   <div> <div>2016</div> <div>12</div> </div> <div>   </div> <div>   </div> </div>						
일	월	화	수	목	금	토
27 10.28	28	29	30	1	2	3
4 11.6	5	6	7 대설	8	9	10
11 11.13	12	13	14	15	16	17
18 11.20	19	20	21 동지	22	23	24
25 11.27 성탄절	26	27	28	29	30	31

달력에 날짜별 운행 횟수, 가격 표시 그리고  
상단에 월 운행 총합

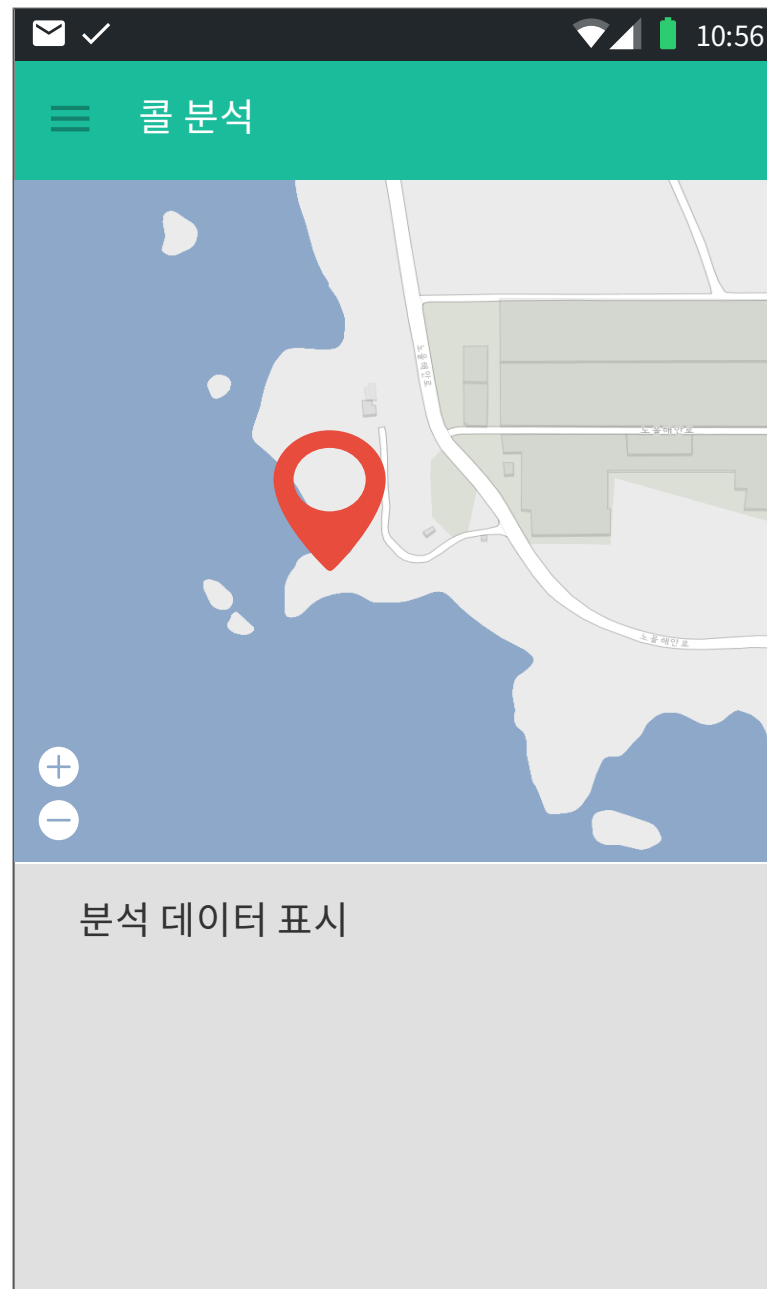


매출 통계  
다양한 방향으로 총 매출, 순이익, 등등 분석

SQLite 로 기기에 저장

REST api 호출하듯 서버로 전송  
ajax ??? JSON ?? 으로 서버 전송

구글 클라우드 백업



개인 콜 분석은 기기에서 수행

전국 콜 분석은 서버에서 분석한 결과를 가져옴