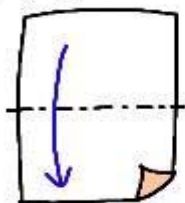


まーくん考案!

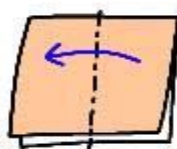
# ランタンのつくりかた

★長方形の紙を用意してね!

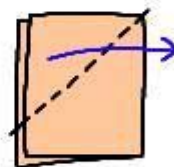
① 半分に折る



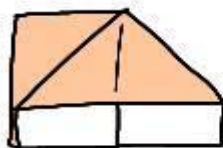
② 半分に折る



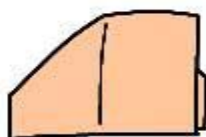
③ 袋を開いてつぶす



④ つぶしたところ



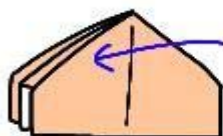
⑤ うらがえす



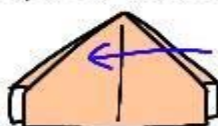
⑥ 袋を開いてつぶす



⑦ 右の1枚めを左へ



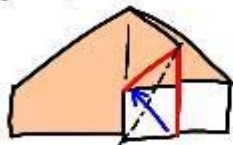
⑧ うらがえし、  
右の1枚めを左へ



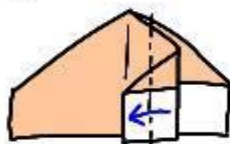
⑨ 中央に合わせて折る



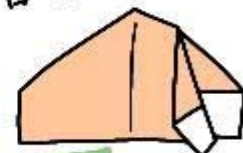
⑩ 赤い線を合わせる  
ように折り目をつける



⑪ 中央に合わせて  
折り目をつける

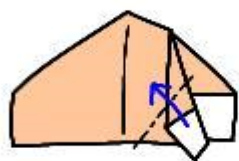


⑫ ⑪の折り目に  
合わせて折る

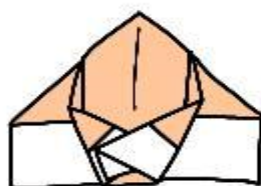


次のページへ

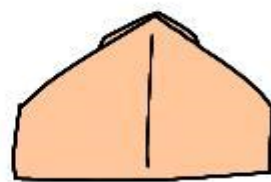
⑬ ⑩の折り目に  
合わせて折る



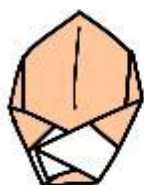
⑭ 左側も⑨～⑬  
と同様に折る



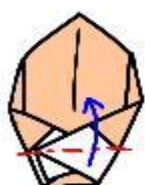
⑮ うらがえす



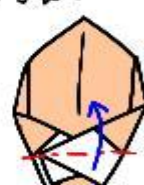
⑯ ⑨～⑭と  
同様に折る



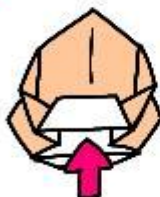
⑰ 赤い線で  
上に折る



⑱ うらがえし、  
反対側も  
同様に折る



⑲ ↑から袋を開く



⑳ 完成!

