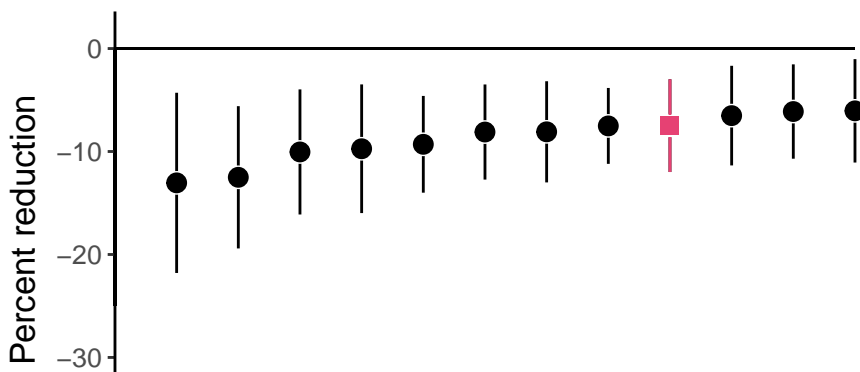
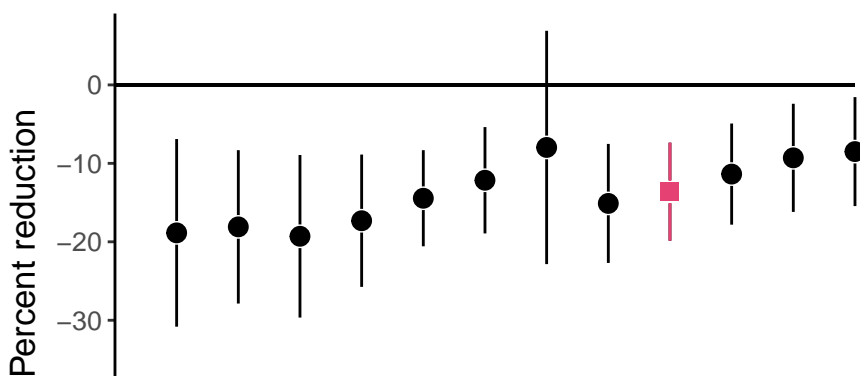


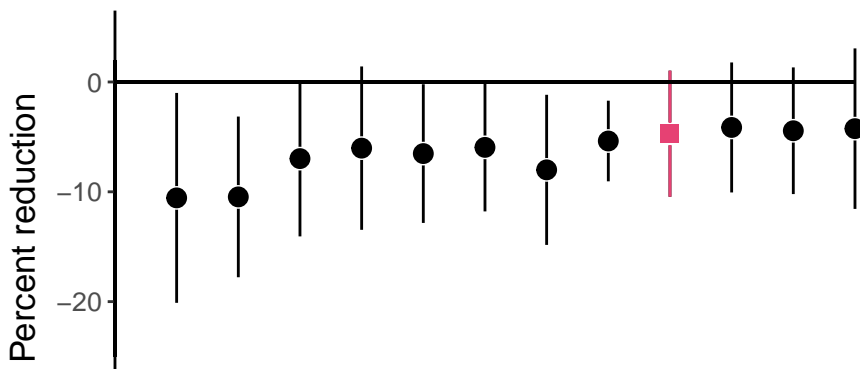
Pooled



Black



White



Spec. includes:

County FE	●	●	●	●	●	●	●	■	●	●	●
Year FE	●	●	●	●	●	●	●	■	●	●	●
Controls	○	○	○	○	○	○	○	■	●	○	○
Weights	●	●	●	●	●	○	●	■	●	○	●

Dependent variable:

Death rate ○ ○ ● ○ ● ● ● ● ■ ○ ○ ○
 Death count ○ ○ ○ ○ ○ ○ ○ ○ ○ ● ● ●
 ln(Death rate) ● ● ○ ● ○ ○ ○ ○ ○ ○ ○ ○

Estimator:

	1	2	3	4	5	6	7	8	9	10	11	12
Poisson	○	○	○	○	●	●	●	●	■	●	●	●
Stacked-Poisson	○	○	○	●	●	○	○	○	○	○	○	○
TWFE (OLS)	○	○	●	○	○	○	○	○	○	○	○	○
Callaway and Sant'Anna	●	○	○	○	○	○	○	○	○	○	○	○
eTWFE-Poisson	○	●	○	○	○	○	○	●	○	○	○	○