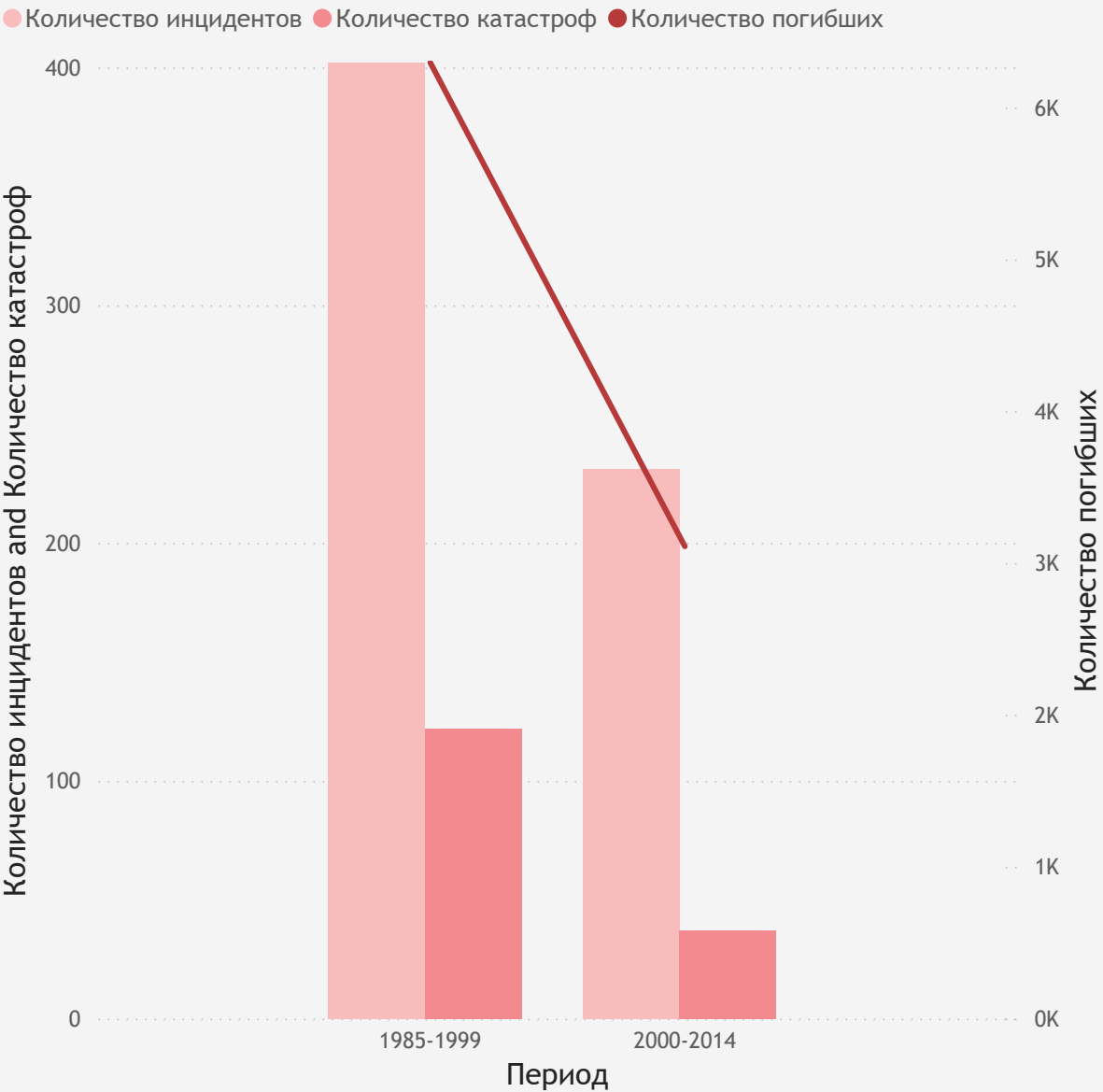


| Период | Количество инцидентов | Количество катастроф | Количество погибших |
|-----------|-----------------------|----------------------|---------------------|
| 1985-1999 | 402 | 122 | 6295 |
| 2000-2014 | 231 | 37 | 3109 |
| Total | 633 | 159 | 9404 |

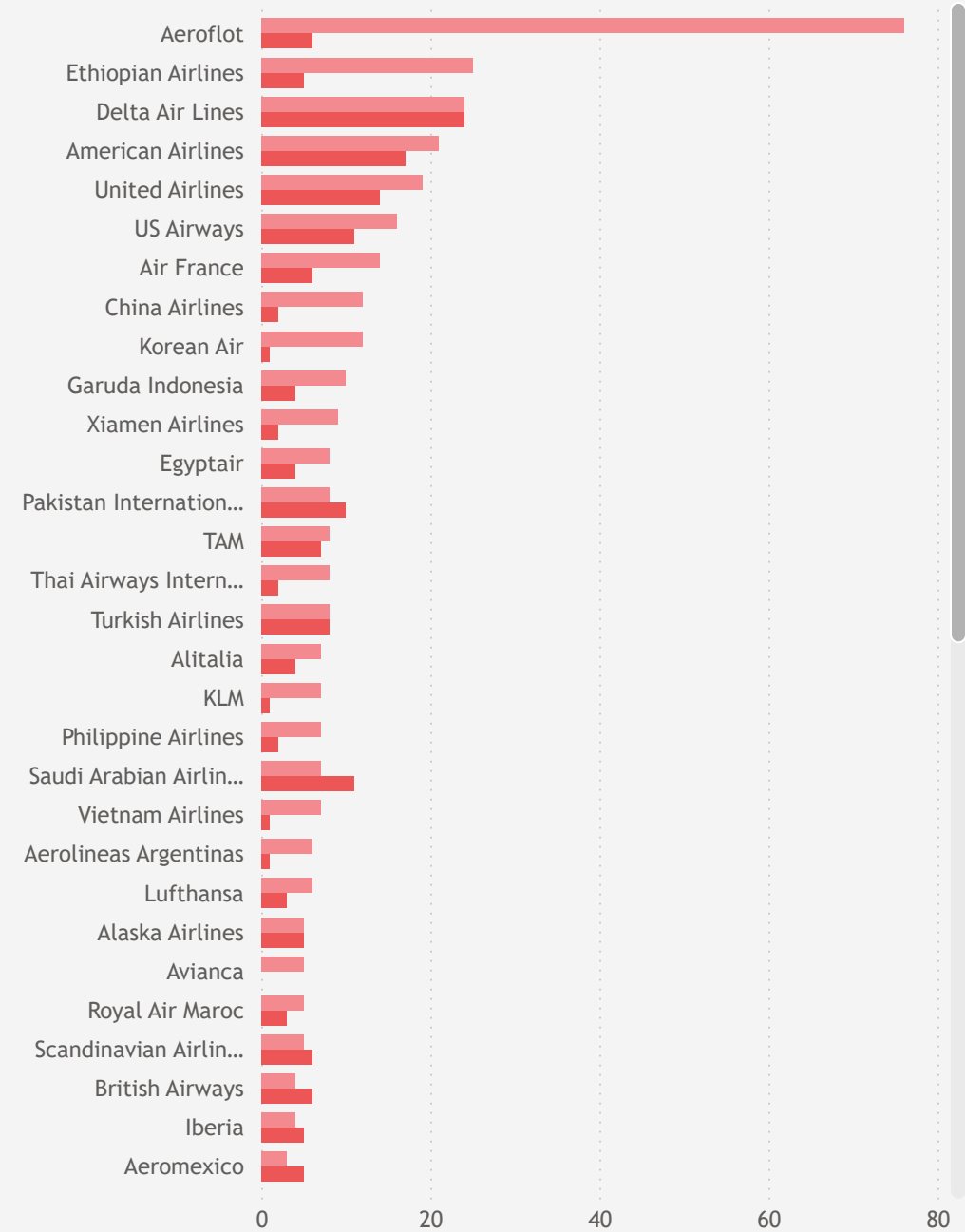
Сравнение безопасности по периодам



| Авиакомпания | Количество инцидентов | Количество катастроф | Количество погибших | Среднее количество погибших |
|---------------------------------|-----------------------|----------------------|---------------------|-----------------------------|
| China Airlines | 14 | 7 | 760 | 108,57 |
| Malaysia Airlines | 6 | 3 | 571 | 190,33 |
| Japan Airlines | 3 | 1 | 520 | 520,00 |
| American Airlines | 38 | 8 | 517 | 64,63 |
| Air India | 6 | 2 | 487 | 243,50 |
| Delta Air Lines | 48 | 14 | 458 | 32,71 |
| United Airlines | 33 | 10 | 428 | 42,80 |
| Korean Air | 13 | 5 | 425 | 85,00 |
| Air France | 20 | 6 | 416 | 69,33 |
| Avianca | 5 | 3 | 323 | 107,67 |
| Saudi Arabian Airlines | 18 | 2 | 313 | 156,50 |
| Thai Airways International | 10 | 5 | 309 | 61,80 |
| Egyptair | 12 | 4 | 296 | 74,00 |
| TAM | 15 | 5 | 286 | 57,20 |
| Kenya Airways | 4 | 2 | 283 | 141,50 |
| Garuda Indonesia | 14 | 5 | 282 | 56,40 |
| Pakistan International Airlines | 18 | 5 | 280 | 56,00 |
| Ethiopian Airlines | 30 | 7 | 259 | 37,00 |
| US Airways | 27 | 9 | 247 | 27,44 |
| Swiss International Air Lines | 5 | 1 | 229 | 229,00 |
| Aeroflot | 82 | 15 | 216 | 14,40 |
| Vietnam Airlines | 8 | 3 | 171 | 57,00 |
| South African Airways | 3 | 1 | 159 | 159,00 |
| Iberia | 9 | 1 | 148 | 148,00 |
| Turkish Airlines | 16 | 5 | 148 | 29,60 |
| Gulf Air | 4 | 1 | 143 | 143,00 |
| Scandinavian Airlines System | 11 | 1 | 110 | 110,00 |
| Singapore Airlines | 4 | 3 | 89 | 29,67 |
| Alaska Airlines | 10 | 1 | 88 | 88,00 |
| Xiamen Airlines | 11 | 1 | 82 | 82,00 |
| Philippine Airlines | 9 | 5 | 75 | 15,00 |
| Aeromexico | 8 | 1 | 64 | 64,00 |
| Royal Air Maroc | 8 | 3 | 51 | 17,00 |
| Alitalia | 11 | 2 | 50 | 25,00 |
| Copa Airlines | 3 | 1 | 47 | 47,00 |
| LAN Airlines | 3 | 2 | 21 | 10,50 |
| Condor | 2 | 1 | 16 | 16,00 |

Ранжирование авиакомпаний по количеству инцидентов

● Количество инцидентов 1985-1999 ● Количество инцидентов 2000-2014



633

Количество инцидентов

159

Количество катастроф

9K

Количество погибших

402

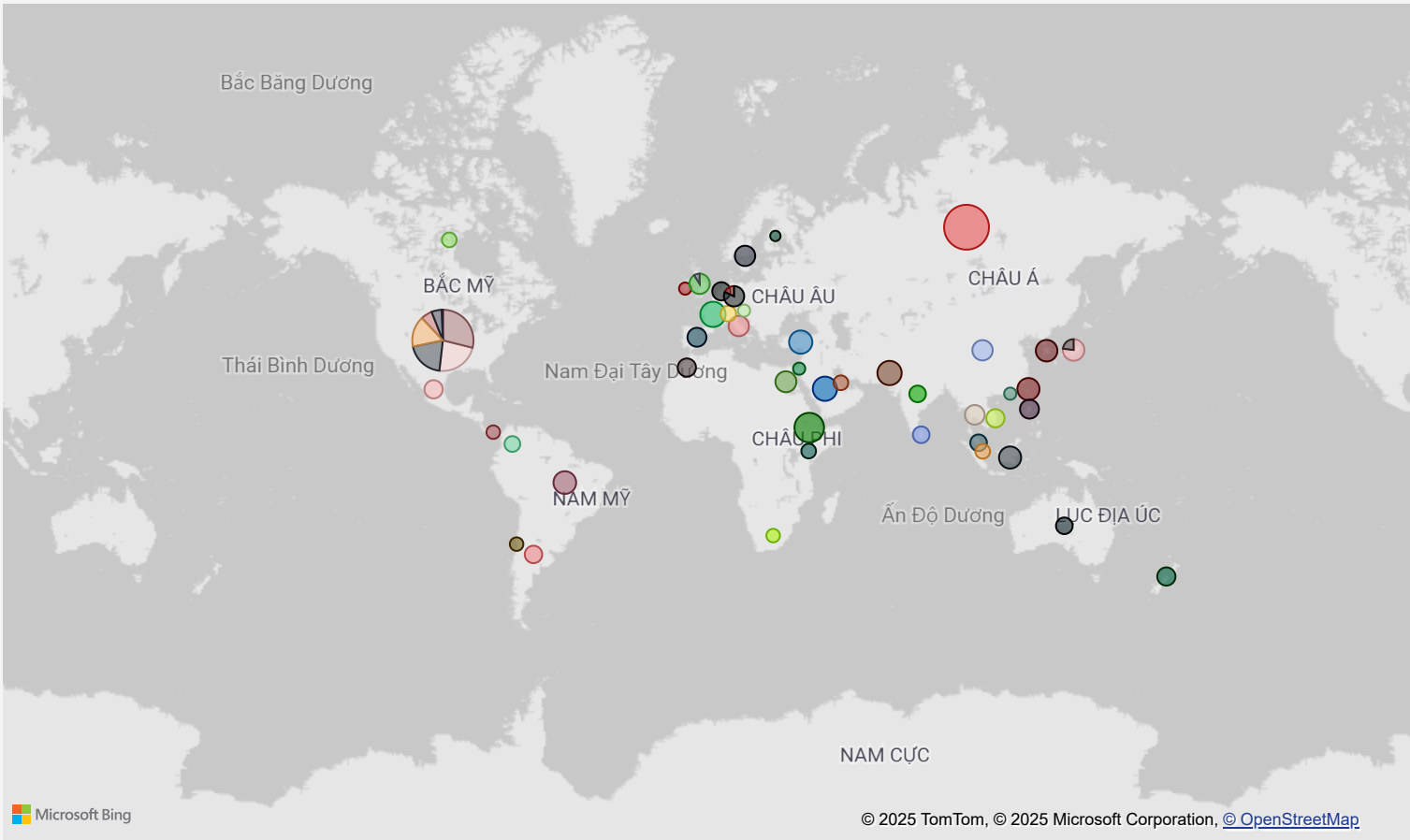
Количество инцидентов 1985-1999

231

Количество инцидентов 2000-2014

Количество инцидентов по странам

Авиакомпания ● Aer Lingus ● Aeroflot ● Aerolineas ... ● Aeromexi... ● Air Canada ● Air France ● Air India ● Air New ... ▶



159

Количество катастроф

122

Количество катастроф 1985-1999

37

Количество катастроф 2000-2014

9K

Количество погибших

6K

Количество погибших 1985-1999

3K

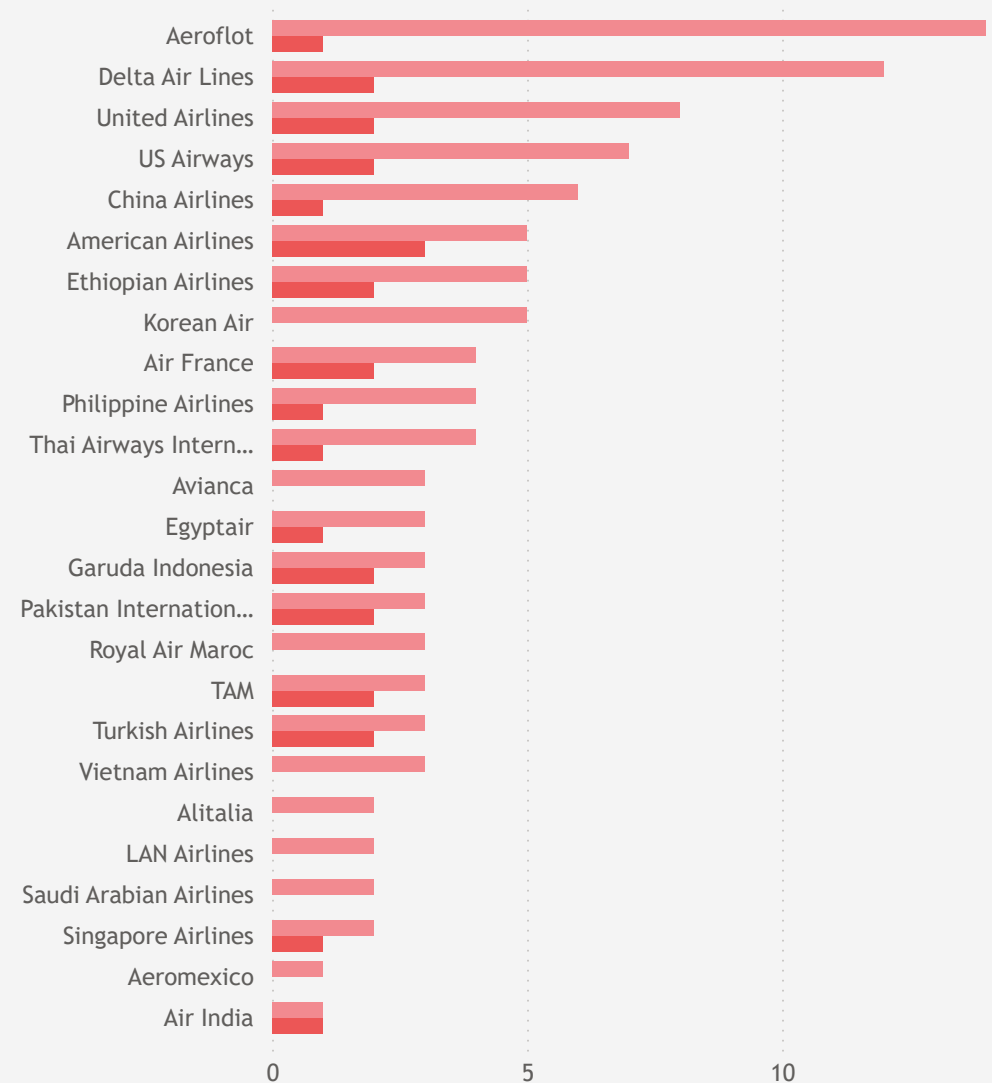
Количество погибших 2000-2014

59,14

Среднее количество погибших

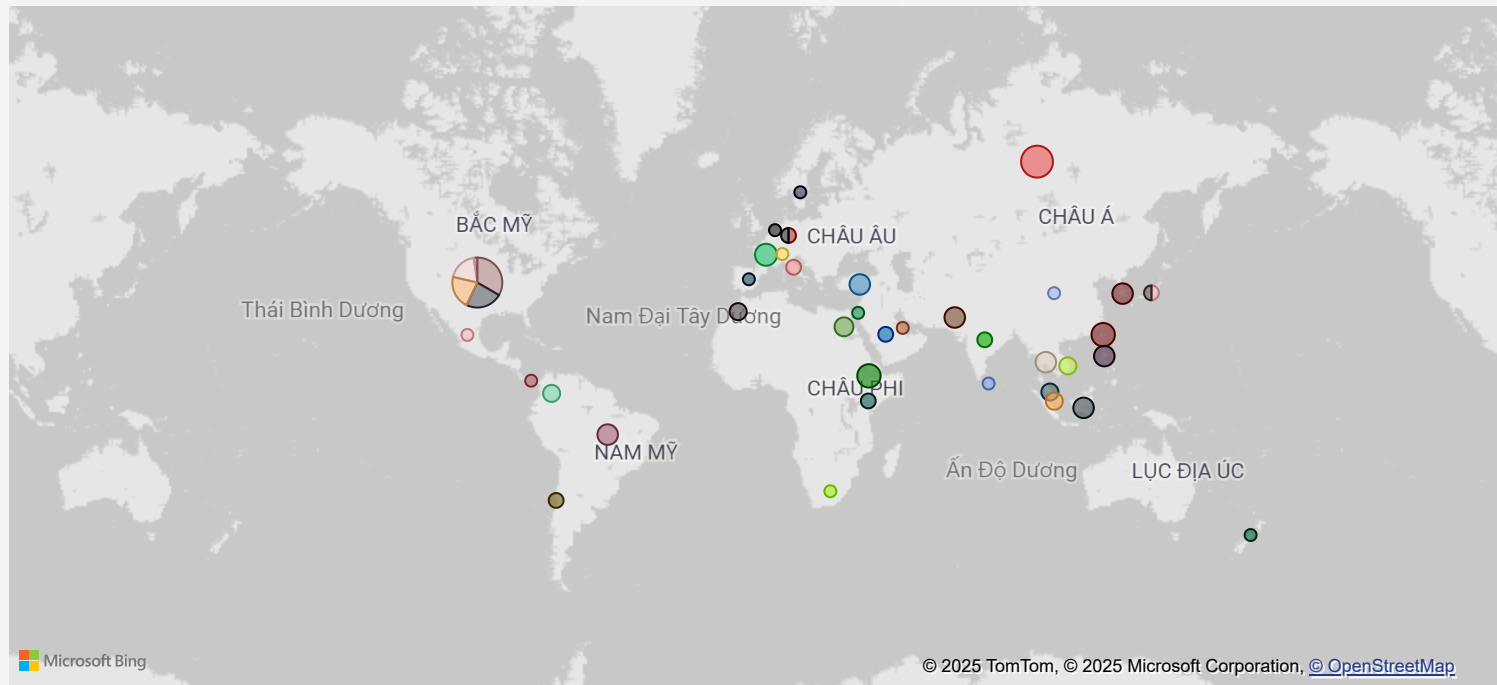
Ранжирование авиакомпаний по количеству катастроф

● Количество катастроф 1985-1999 ● Количество катастроф 2000-2014

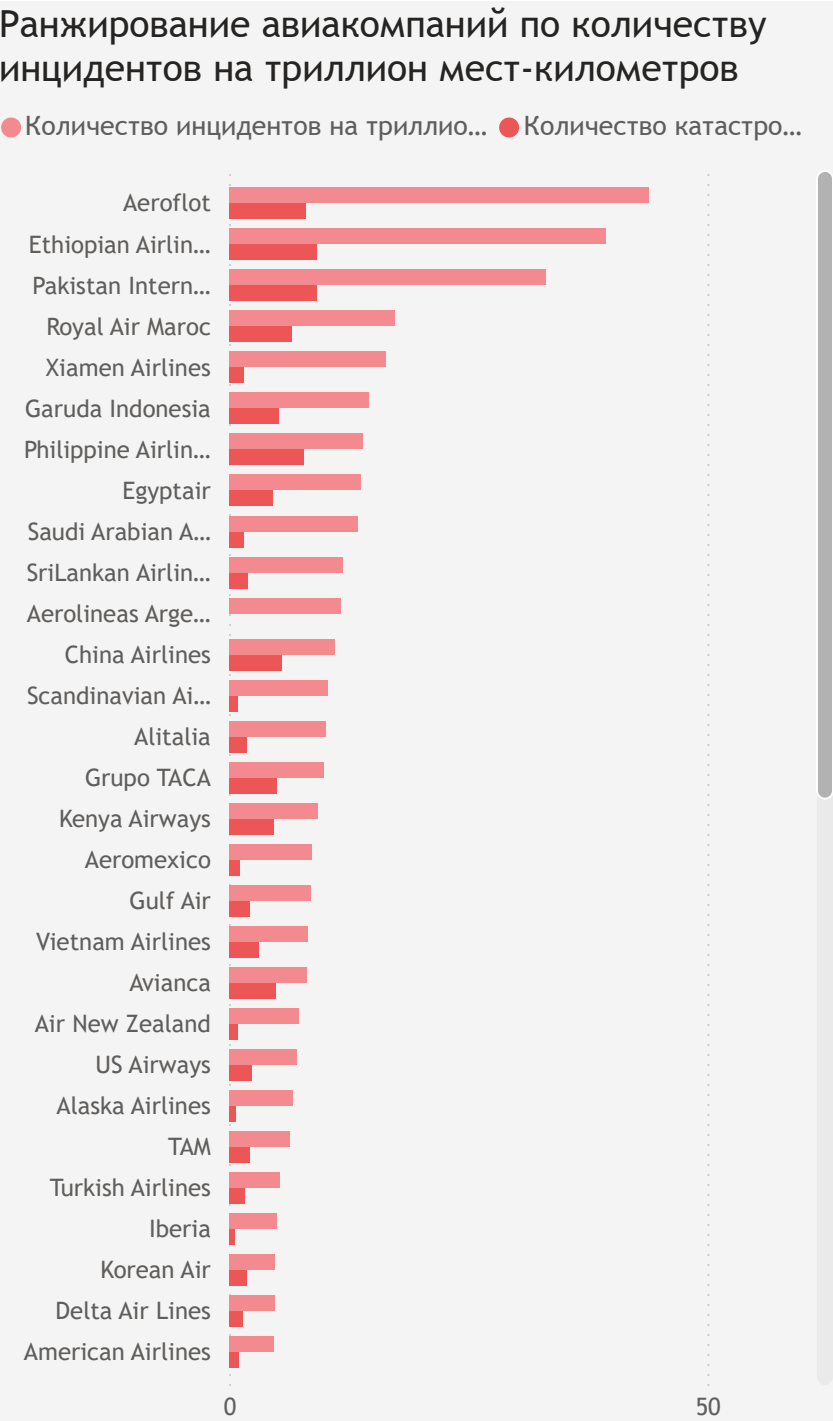


Количество катастроф по странам

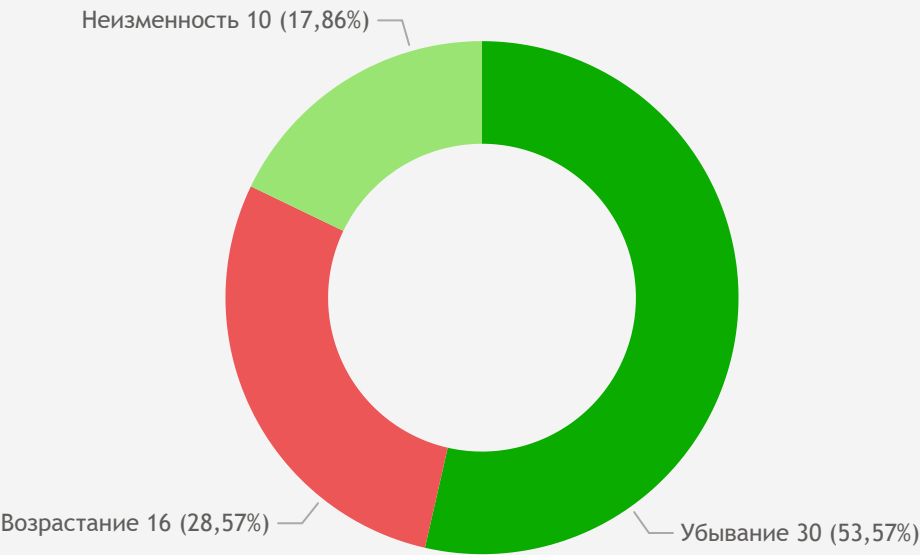
Авиакомпания ● Aer Lingus ● Aeroflot ● Aerolineas ... ● Aeromexi... ● Air Canada ● Air France ● Air India ● Air New ... ▶



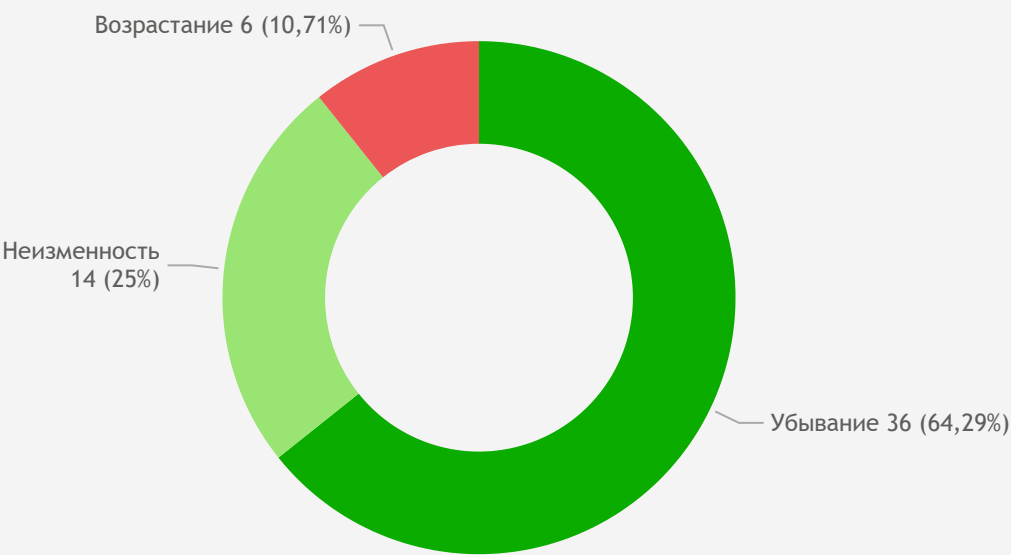
| Авиакомпания | Количество инцидентов на триллион мест-километров | Количество катастроф на триллион мест-километров | Количество погибших на триллион мест-километров |
|---------------------------------|------------------------------------------------------|-----------------------------------------------------|----------------------------------------------------|
| Kenya Airways | 9,24 | 4,62 | 653,93 |
| China Airlines | 11,04 | 5,52 | 599,08 |
| Avianca | 8,07 | 4,84 | 521,64 |
| Pakistan International Airlines | 33,10 | 9,20 | 514,93 |
| Air India | 4,42 | 1,47 | 359,14 |
| Malaysia Airlines | 3,70 | 1,85 | 352,23 |
| Egyptair | 13,79 | 4,60 | 340,23 |
| Ethiopian Airlines | 39,36 | 9,18 | 339,83 |
| Gulf Air | 8,51 | 2,13 | 304,16 |
| Garuda Indonesia | 14,63 | 5,23 | 294,72 |
| Saudi Arabian Airlines | 13,42 | 1,49 | 233,39 |
| Japan Airlines | 1,22 | 0,41 | 211,75 |
| Swiss International Air Lines | 4,04 | 0,81 | 185,21 |
| Vietnam Airlines | 8,20 | 3,08 | 175,36 |
| Korean Air | 4,80 | 1,85 | 157,07 |
| South African Airways | 2,95 | 0,98 | 156,44 |
| Xiamen Airlines | 16,38 | 1,49 | 122,11 |
| TAM | 6,37 | 2,12 | 121,48 |
| Philippine Airlines | 13,97 | 7,76 | 116,41 |
| Thai Airways International | 3,76 | 1,88 | 116,32 |
| Aeroflot | 43,89 | 8,03 | 115,61 |
| Royal Air Maroc | 17,34 | 6,50 | 110,56 |
| Scandinavian Airlines System | 10,32 | 0,94 | 103,24 |
| Air France | 4,27 | 1,28 | 88,77 |
| Iberia | 4,92 | 0,55 | 80,87 |
| Aeromexico | 8,59 | 1,07 | 68,73 |
| US Airways | 7,05 | 2,35 | 64,48 |
| American Airlines | 4,66 | 0,98 | 63,39 |
| Alaska Airlines | 6,64 | 0,66 | 58,44 |
| Copa Airlines | 3,49 | 1,16 | 54,73 |
| Turkish Airlines | 5,27 | 1,65 | 48,75 |
| Alitalia | 10,10 | 1,84 | 45,92 |
| Delta Air Lines | 4,72 | 1,38 | 44,99 |
| United Airlines | 2,96 | 0,90 | 38,43 |
| SriLankan Airlines | 11,81 | 1,97 | 27,56 |
| Condor | 3,07 | 1,53 | 24,54 |
| Singapore Airlines | 1,08 | 0,81 | 24,00 |



Распределение авиакомпаний по динамике количества инцидентов



Распределение авиакомпаний по динамике количества катастроф



| Авиакомпания | Количество инцидентов 1985-1999 | Количество инцидентов 2000-2014 | Динамика количества инцидентов | Количество катастроф 1985-1999 | Количество катастроф 2000-2014 | Динамика количества катастроф |
|---------------------------------|------------------------------------|------------------------------------|-----------------------------------|-----------------------------------|-----------------------------------|----------------------------------|
| Southwest Airlines | 1 | 8 | 7 | 0 | 0 | 0 |
| All Nippon Airways | 3 | 7 | 4 | 1 | 0 | -1 |
| Qantas | 1 | 5 | 4 | 0 | 0 | 0 |
| Saudi Arabian Airlines | 7 | 11 | 4 | 2 | 0 | -2 |
| Aeromexico | 3 | 5 | 2 | 1 | 0 | -1 |
| Air India | 2 | 4 | 2 | 1 | 1 | 0 |
| Air New Zealand | 3 | 5 | 2 | 0 | 1 | 1 |
| British Airways | 4 | 6 | 2 | 0 | 0 | 0 |
| Cathay Pacific | 0 | 2 | 2 | 0 | 0 | 0 |
| Gulf Air | 1 | 3 | 2 | 0 | 1 | 1 |
| Pakistan International Airlines | 8 | 10 | 2 | 3 | 2 | -1 |
| SriLankan Airlines | 2 | 4 | 2 | 1 | 0 | -1 |
| Hawaiian Airlines | 0 | 1 | 1 | 0 | 0 | 0 |
| Iberia | 4 | 5 | 1 | 1 | 0 | -1 |
| Scandinavian Airlines System | 5 | 6 | 1 | 0 | 1 | 1 |
| Swiss International Air Lines | 2 | 3 | 1 | 1 | 0 | -1 |
| Total | 402 | 231 | -171 | 122 | 37 | -85 |