

GRAVES' DISEASE CHATBOT – USER MANUAL

Authors: Arief Purnama Muharram, Anindya Prameswari, William Fu, Hollyana Puteri Haryono, Adriel Gustino Parlinggoman Situmorang

Version: 1 **Released date:** May 29th, 2022 **Language:** Bahasa Indonesia

Daftar Isi

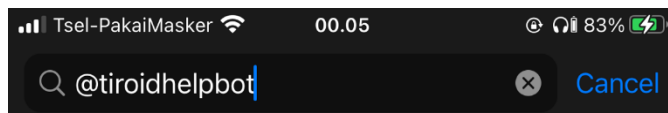
Daftar Isi.....	1
Pendahuluan.....	1
Terhubung dengan Chatbot	1
Memulai Chatbot.....	3
Menanyakan Pertanyaan pada Chatbot.....	3
Membuka Menu Bantuan pada Chatbot.....	4

Pendahuluan

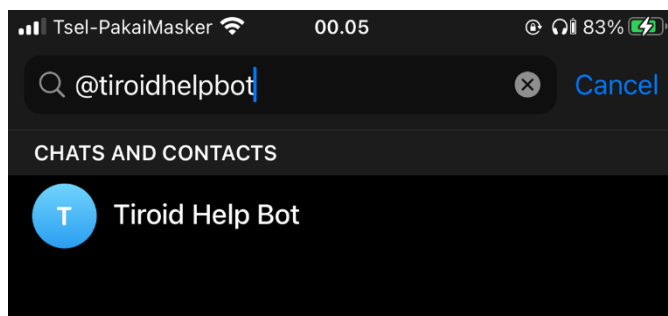
Graves' Disease Chatbot merupakan sebuah *chatbot platform* interaktif yang ditujukan untuk edukasi penyakit Graves' Disease, suatu penyakit autoimun yang menyerang kelenjar tiroid tubuh. *Chatbot* dapat diakses menggunakan aplikasi Telegram dan menggunakan bahasa Indonesia. *Chatbot* mencakup enam aspek edukasi dasar mengenai penyakit Graves' Disease yang meliputi definisi, faktor risiko, tanda dan gejala, diagnosis, pilihan terapi, dan komplikasi.

Terhubung dengan *Chatbot*

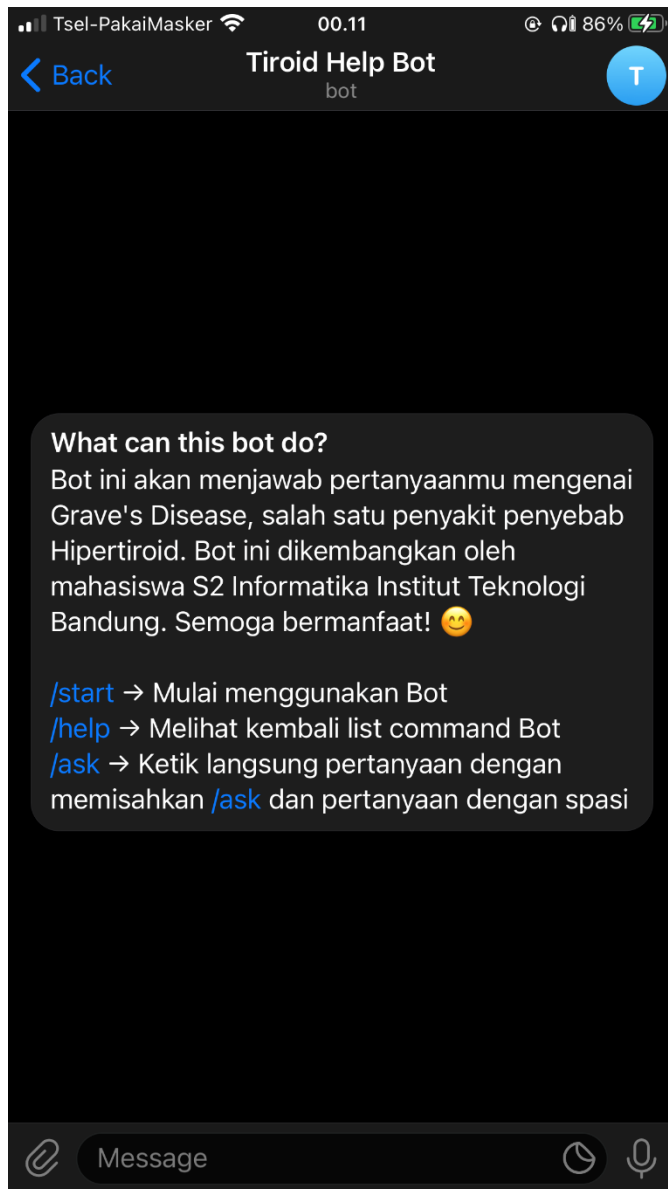
1. Buka aplikasi Telegram.
2. Pada kolom pencarian, masukkan '@tiroidhelpbot'.



3. Pilih "Tiroid Help Bot".

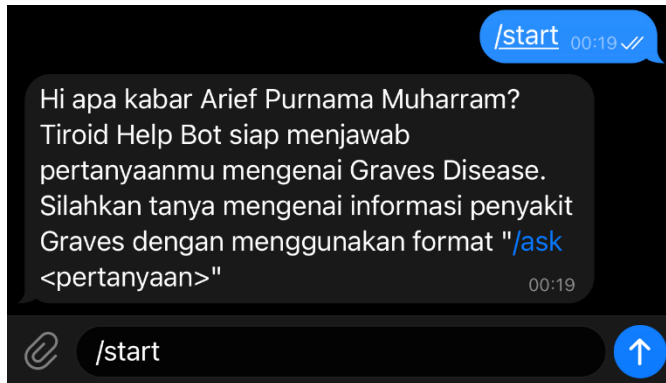


4. Selesai. Saat ini Anda sudah terhubung dengan Graves' Disease Chatbot.



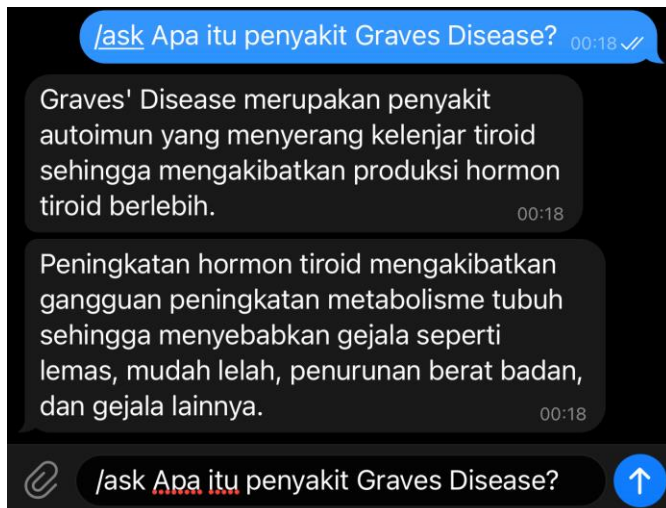
Memulai *Chatbot*

Ketika Anda memilih “Tiroid Help Bot” maka secara otomatis Anda telah memulai proses *chatbot*. Cara lain untuk memulai *chatbot* adalah dengan mengetikkan “/start” pada kolom pesan.



Menanyakan Pertanyaan pada *Chatbot*

Unuk menanyakan pertanyaan pada *chatbot* Anda dapat mengetikkan pertanyaan tersebut pada kolom pesan format “/ask <kalimat pertanyaan>”. Pertanyaan disampaikan dalam bahasa Indonesia.



Membuka Menu Bantuan pada *Chatbot*

Untuk membuka menu bantuan pada *chatbot* maka Anda dapat mengetikkan “/help” pada kolom pesan.

