

Uživatelský návod modulu MyLoan pro Prestashop 1.6.x

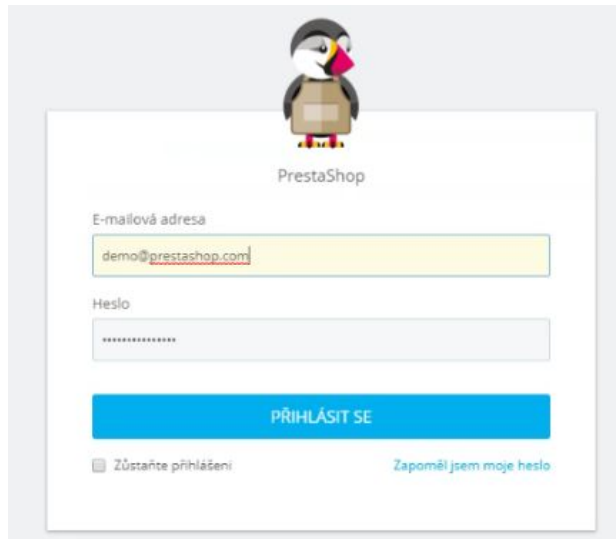
Obsah:

Aktivace modulu	2
Instalace modulu	2
Konfigurace modulu	3
Kontrola správnosti instalace modulu	6
Kalkulačka splátek	6
Kalkulačka pro necertifikované prodejce	6
Kalkulačka pro certifikované prodejce	7
Popis průchodu eshopem při nákupu na splátky	7
Průchod eshopem u necertifikovaných partnerů	7
Průchod eshopem u certifikovaných partnerů	9
Dokončení schvalovacího procesu	13
Postup správce eshopu po schválení objednávky	13

1) Aktivace modulu

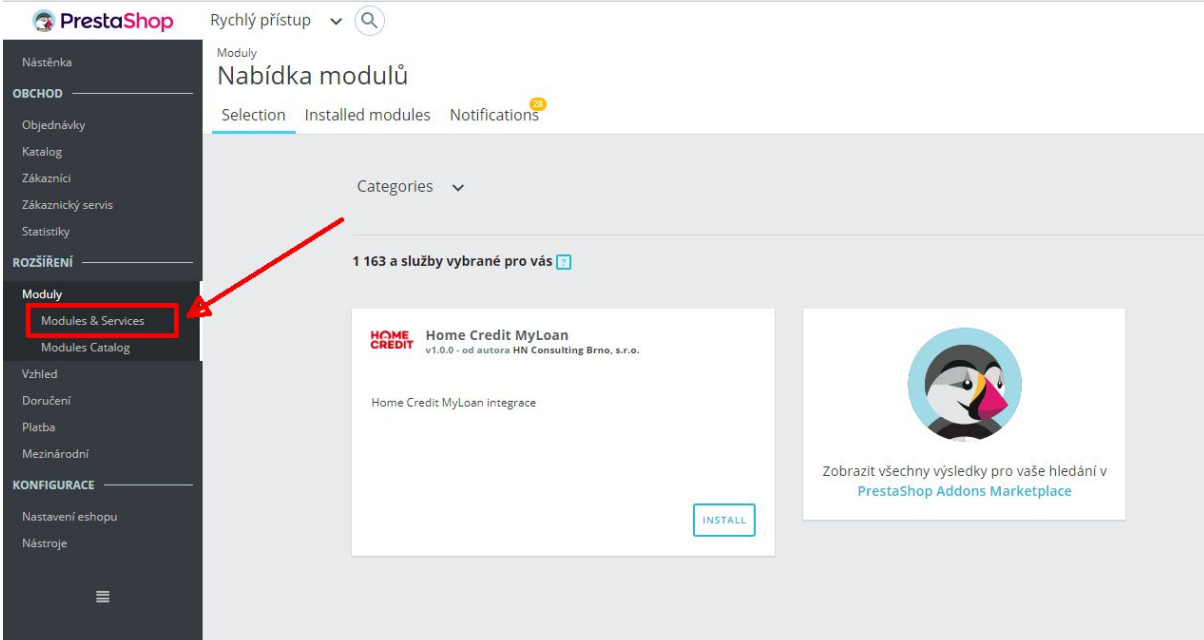
a) Instalace modulu

Nejdříve se přihlaste do administračního prostředí Prestashop.



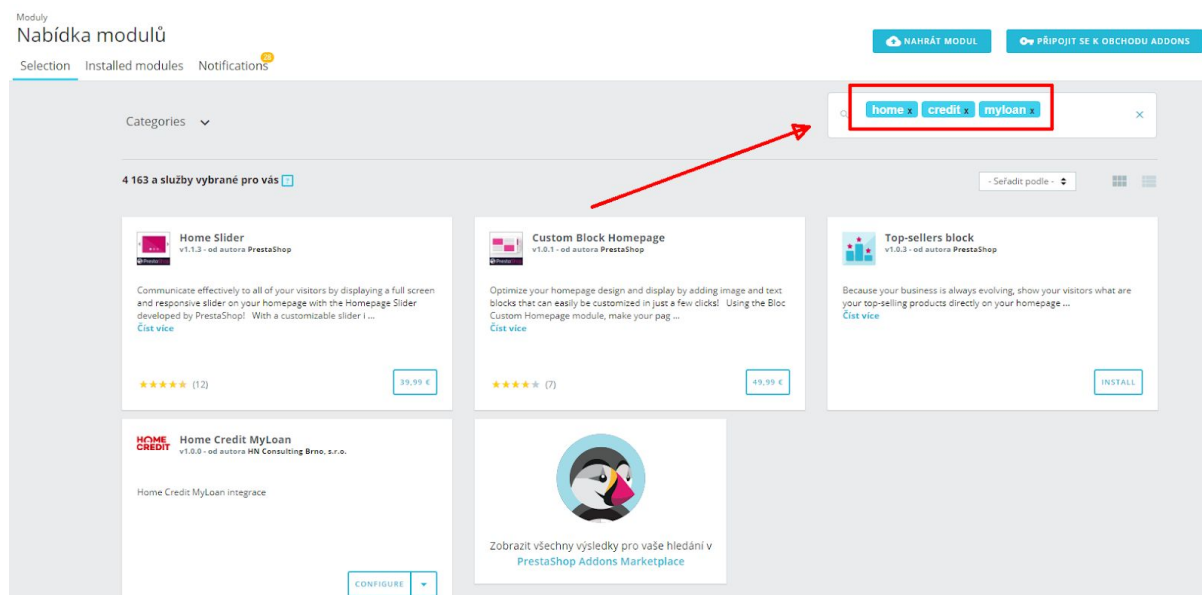
The image shows the PrestaShop login interface. At the top is the PrestaShop logo featuring a penguin. Below it, the text "PrestaShop" is displayed. The login form includes an "E-mailová adresa" field with the placeholder "demo@prestashop.com", a "Heslo" field with masked characters, and a blue "PŘIHLÁSIT SE" button. At the bottom, there are two links: "Zůstaňte přihlášení" and "Zapoměl jsem moje heslo".

Následně klikněte v administračním menu na položku "Moduly" a "Modules & Services".



The image displays the PrestaShop admin dashboard. On the left is a dark sidebar menu with categories: "Nástěnka", "OBCHOD", "ROZŠÍŘENÍ", and "KONFIGURACE". Under "ROZŠÍŘENÍ", the "Moduly" section is expanded, and "Modules & Services" is highlighted with a red box and a red arrow. The main content area shows the "Nabídka modulů" (Module Offer) page. It includes a search bar, tabs for "Selection", "Installed modules", and "Notifications", and a list of available modules. One module, "Home Credit MyLoan", is visible with an "INSTALL" button. A red arrow points from the "Modules & Services" menu item to the "Home Credit MyLoan" module card.


V seznamu modulů vyhledejte plugin s názvem „Home Credit MyLoan“



Klikněte na ikonu “Nainstalovat”

HOME CREDIT Home Credit MyLoan
v1.0.0 - od autora HN Consulting Brno, s.r.o.

Home Credit MyLoan integrace



b) Konfigurace modulu

Po dokončení instalace zůstaňte na stejné stránce. V dalším kroku klikněte na tlačítko “Configure”.

Home Credit MyLoan integrace



Všechna pole formuláře “HOME CREDIT MYLOAN KONFIGURACE” jsou povinná. Tyto údaje obdržíte od společnosti Homecredit a. s.

V posledním kroku vyplnění formuláře zvolíte, zda jste, či nejste necertifikovaný partner společnosti Home Credit.

Moduly / myloanconnector / Konfigurace

Konfigurace

Home Credit MyLoan

Zpět Přeložit Zkontrolovat aktualizace Spravovat zavěšení

HOME CREDIT MYLOAN KONFIGURACE

* Země

* Uživatelské jméno


* Heslo

* Tajný kód

* Kód produktu

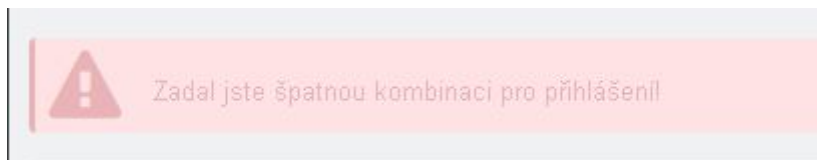
* API klíč kalkulačky

* Jste certifikovaný Home Credit partner?

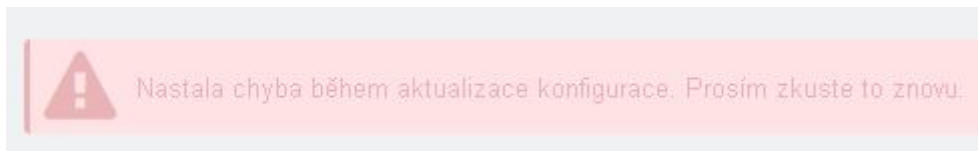
 Uložit

V případě, že nedojde k uložení formuláře, zobrazí Prestashop následující varianty chybových hlášení:

- 1) Pokud jste chybně vyplnili některé z polí formuláře, systém z bezpečnostních důvodů nespécifikuje, ve kterém z nich jste zadali nevyhovující hodnotu. Zkontrolujte tedy správnost všech polí a následně formulář uložte pomocí tlačítka “Ulož”.



- 2) Následující chybová hláška se objeví v případě, že se nastavení pluginu nepodařilo uložit do databáze Prestashopu. Zkuste formulář odeslat znovu a pokud se bude chybové hlášení opakovat, zkontrolujte dostupnost databáze Prestashopu.



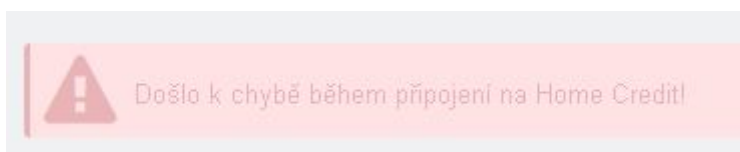
- 3) Tato chyba nastane ve chvíli, kdy jste při vyplňování formuláře opomenuli zadat hodnotu do některého z polí.



- 4) Při ukládání formuláře došlo k neočekávaným komplikacím. V tomto případě prosím kontaktujte společnost Home Credit. **KONTAKTNÍ ÚDAJE DOPLNÍ SPOLEČNOST HC.**



- 5) Při odesílání zadaných údajů se nepodařilo Prestashopu přihlásit na server Home Credit. Pokud se toto chybové hlášení objeví opakovaně, kontaktujte společnost Home Credit. **KONTAKTNÍ ÚDAJE DOPLNÍ SPOLEČNOST HC.**



c) Kontrola správnosti instalace modulu

Po úspěšném dokončení instalace modulu MyLoan se začne v detailu produktu, jehož prodejní hodnota včetně DPH překročí 1.000 Kč nebo 50€, zobrazovat odkaz na "Kalkulačku splátek".

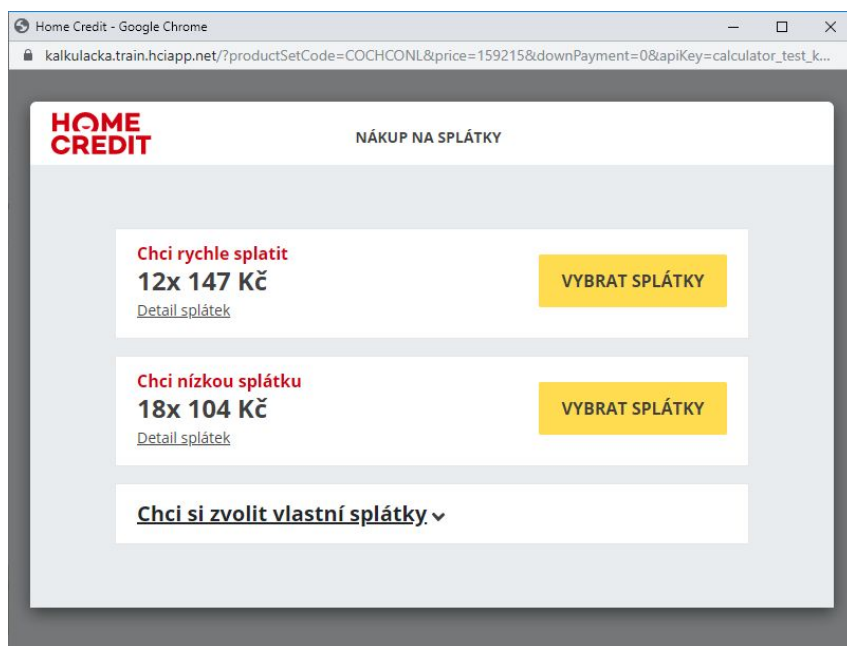
The screenshot shows a product page for a 'PRINTED DRESS'. On the left is a large image of a woman wearing the dress, with a 'NOVÉ' (New) badge in the top left corner. Below it is a smaller thumbnail of the same image. To the right of the image, the product details are listed: 'PRINTED DRESS', price '1 592,18 Kč', 'S DPH', description 'Printed evening dress with straight sleeves with black thin waist belt and ruffled linings.', size selector 'Velikost S', color selector 'Barva' with yellow and pink options, and quantity selector 'Počet 1'. A blue button 'PŘIDAT DO KOŠÍKU' (Add to cart) is next to the quantity selector, with a green checkmark and 'In stock' text. Below the product details are social sharing icons for Facebook, Twitter, Google+, and Pinterest. A red box highlights the link 'Kalkulačka splátek' (Installment calculator) below the social icons. A red arrow points from the bottom left towards this link. Below the link is a white box containing three links: 'Security policy (edit with module Customer reassurance)', 'Delivery policy (edit with module Customer reassurance)', and 'Return policy (edit with module Customer reassurance)'.

2) Kalkulačka splátek

Modul MyLoan nabízí zobrazení dvou typů kalkulaček pro výpočet výše splátky. Její podoba je odlišná pro certifikované a necertifikované partnery společnosti Home Credit.

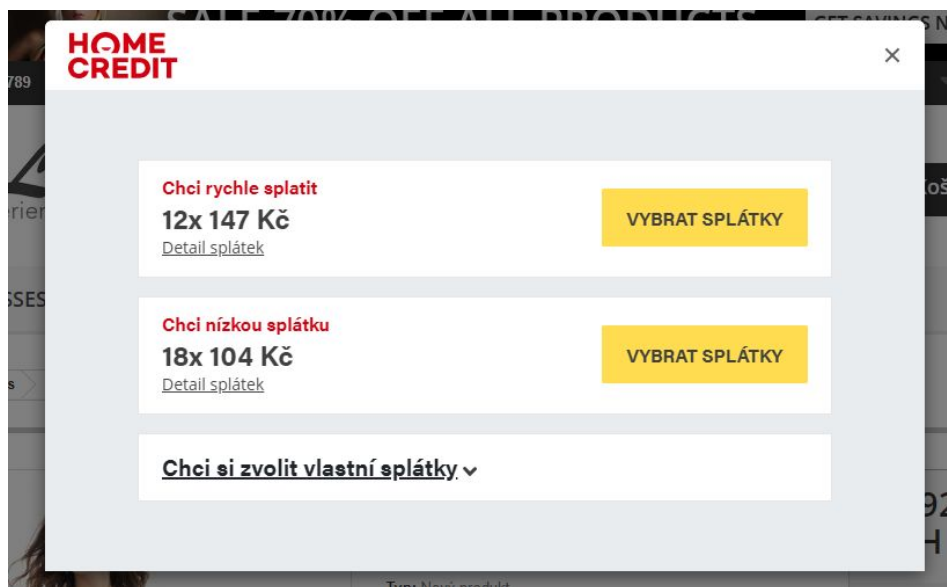
a) Kalkulačka pro necertifikované prodejce

V tomto případě se po kliknutí na odkaz "Kalkulačka splátek" v detailu zboží otevře nové okno prohlížeče s touto podobou kalkulačky:



b) Kalkulačka pro certifikované prodejce

U certifikovaných partnerů společnosti Home Credit a. s. se po kliknutí na odkaz “Kalkulačka splátek” v detailu zboží otevře pop up okno s tímto vzhledem:



3) Popis průchodu eshopem při nákupu na splátky

a) Průchod eshopem u necertifikovaných partnerů

Průchod eshopem u necertifikovaných partnerů po aktivaci modulu MyLoan se nijak nezmění.

Změna nastává až ve chvíli, kdy zákazník vybírá platební metodu. Zde se mu nově zobrazí také možnost úhrady na splátky.

✓ OSOBNÍ ÚDAJE

✓ ADRESY

✓ ZPŮSOB PŘEPRAVY

4 PLATBA

☐ Platba šekem

☐ Zaplatit bankovním převodem

☐ MyLoan

☐ Souhlasím s [podmínkami služby](#) a budu je bezpodmínečně dodržovat.

ZÁVAZNĚ OBJEDNAT

3 položek

[zobrazit podrobnosti](#)

Mezisoučet4 776,54 Kč

DoručeníZdarma

Celkem (s DPH)4 776,54 Kč

Security policy (edit with module Customer reassurance)

Delivery policy (edit with module Customer reassurance)

Return policy (edit with module Customer reassurance)


Po kliknutí na platební metodu MyLoan se upraví formulář následujícím způsobem:

4 PLATBA

☐ Platba šekem

☐ Zaplatit bankovním převodem

☒ MyLoan

 Koupit na splátky


☐ Souhlasím s [podmínkami služby](#) a budu je bezpodmínečně dodržovat.

ZÁVAZNĚ OBJEDNAT

Pokud si zákazník vybere platební metodu “Na splátky”, je přesměrován do interního systému společnosti Home Credit MyLoan.

V tomto systému vyplní zákazník veškeré údaje potřebné ke schválení půjčky.

**Nyní si nastavte splátky,
jak vám budou vyhovovat**



Printed Dress - Size : S, Color : Beige
1 592,31 Kč

1 položka na splátky za 1 592,31 Kč.

MINIMÁLNÍ 18 x 104 Kč	Detail splátek	PŘIJÍMÁM >
NEJOBLÍBENĚJŠÍ 12 x 147 Kč	Detail splátek	PŘIJÍMÁM >

[Další možnosti](#)

Pokud projde zákazník schvalovacím procesem do stavu “předschváleno”, je přesměrován zpět do Prestashopu a je mu zobrazena následující zpráva:

Vaše žádost o půjčku byla přijata, o dalším postupu Vás bude informovat Home Credit.

Pokud je zákazníkovi úvěr zamítnut, je opět přesměrován zpět do Prestashopu a zobrazí se mu toto hlášení:

Vaše žádost o půjčku byla zamítnuta, pokud si přejte změnit platební metodu [klikněte zde](#)

b) Průchod eshopen u certifikovaných partnerů

V případě nákupu na eshopu certifikovaného partnera má zákazník možnost si už ve chvíli, kdy u konkrétního zboží, či služby klikne v jeho detailu na “Kalkulačka splátek”, zvolit parametry požadovaného úvěru, včetně možnosti zvolit si výši akontace.

<p>Chci rychle splatit</p> <p>12x 147 Kč</p> <p>Detail splátek</p>	VYBRAT SPLÁTKY
<p>Chci nízkou splátku</p> <p>18x 104 Kč</p> <p>Detail splátek</p>	VYBRAT SPLÁTKY

Chci si zvolit vlastní splátky. ^

Zaplatím předem Kč

0 Kč 500 Kč

Zvolte si měsíční splátku Kč

104 Kč 1 608 Kč

Délka splácení (1 – 18 měsíců) měsíců

Celková financovaná částka	1 592,31 Kč
Celkem zaplatím	1 764 Kč
Roční úroková sazba	18,89 %
RPSN	20,7 %

VYBRAT SPLÁTKY

Zákazník následně postupuje stejně tak, jako u nákupů ostatními platebními metodami. Nákupní proces se liší až ve chvíli, kdy zákazník vybírá platební metodu.

CLASSIC

Napište nám

☒ **OSOBNÍ ÚDAJE** edit

☒ **ADRESY** edit

☒ **ZPŮSOB PŘEPRAVY** edit

4 PLATBA

☐ Platba šekem

☐ Zaplatit bankovním převodem

☒ MyLoan

HOME CREDIT Koupit na splátky

☐ Souhlasím s [podmínkami služby](#) a budu je bezpodmínečně dodržovat.

ZÁVAZNĚ OBJEDNAT

3 položek

[zobrazit podrobnosti](#)

Mezisoučet4 776,54 Kč

DoručeníZdarma

Celkem (s DPH)4 776,54 Kč

☒ **Security policy** (edit with module Customer reassurance)

☒ **Delivery policy** (edit with module Customer reassurance)

☒ **Return policy** (edit with module Customer reassurance)

Pokud si totiž zákazník už na začátku zvolil v “Kalkulačce splátek” požadované parametry úvěru, tyto podmínky se automaticky zobrazí u platební metody Homecredit.

4 PLATBA

- ☐ Platba šekem
- ☐ Zaplatit bankovním převodem
- ☒ MyLoan

**HOME
CREDIT**

Koupit na splátky

0 Kč + 12 x 147 Kč

Pokud si zákazník na začátku nezvolí požadované parametry úvěru, nebo pokud v průběhu objednávky přidá do nákupního košíku další položky, výpočet splátek se mu nezobrazí.

4 PLATBA

- ☐ Platba šekem
- ☐ Zaplatit bankovním převodem
- ☒ MyLoan


**HOME
CREDIT**

Koupit na splátky

Pokud si zákazník vybere platební metodu “Na splátky”, je následně přesměrován do interního systému společnosti Home Credit MyLoan.

V tomto systému vyplní zákazník veškeré údaje potřebné ke schválení půjčky.

**Nyní si nastavte splátky,
jak vám budou vyhovovat**



Printed Dress - Size : S, Color : Beige
1 592,31 Kč

1 položka na splátky za 1 592,31 Kč.

MINIMÁLNÍ 18 x 104 Kč	Detail splátek	PŘIJÍMÁM >
NEJOBLÍBENĚJŠÍ 12 x 147 Kč	Detail splátek	PŘIJÍMÁM >

[Další možnosti](#)

Pokud projde zákazník schvalovacím procesem do stavu “Čeká na schválení”, je přesměrován zpět do Prestashopu a je mu zobrazena následující zpráva:

Vaše žádost o půjčku byla přijata, o dalším postupu Vás bude informovat Home Credit.

V tu chvíli se u této objednávky v seznamu objednávek zobrazí stav “HC - Čeká na schválení”

Czech Republic	T. Krejci	1 592,18 Kč	Home Credit MyLoan	HC - Čeká na schválení
Czech Republic	T. Krejci	1 592,18 Kč	Home Credit MyLoan	HC - Čeká na schválení
Czech Republic	T. Krejci	1 592,18 Kč	Home Credit MyLoan	HC - Čeká na schválení

Pokud je zákazníkovi úvěr zamítnut, je opět přesměrován zpět do Prestashopu a zobrazí se mu toto hlášení:

Vaše žádost o půjčku byla zamítnuta, pokud si přejte změnit platební metodu [klikněte zde](#)

4) Dokončení schvalovacího procesu

Jakmile je schvalovací proces dokončen, odešle společnost Homecredit zákazníkovi a také správci eshopu notifikační email.

Zároveň je automaticky změněn stav objednávky v Prestashopu, a to dle výsledku schvalovacího procesu. U objednávky se zobrazí buď stav “HC - Schváleno” nebo “HC - Zamítnuto”.

4 776,54 Kč	Home Credit MyLoan	HC - Schváleno
1 592,18 Kč	Home Credit MyLoan	HC - Zamítnuto
1 592,18 Kč	Home Credit MyLoan	HC - Čeká na schválení
1 592,18 Kč	Home Credit MyLoan	HC - Čeká na schválení

5) Postup správce eshopu po schválení objednávky

Pokud dojde ke schválení žádosti o úvěr, je možné vydat zboží zákazníkovi. Následně je zapotřebí změnit stav objednávky z “HC Schváleno” na “HC Objednávka odeslána”

STAV 3

DOKLADY 1

	HC - Objednávka odeslána	John Doe	2019-10-12 18:00:09
	HC - Schváleno		2019-10-12 17:58:43
	HC - Čeká na schválení		2019-10-12 17:57:29

HC - Objednávka odeslána

AKTUALIZOVAT STAV