

연도

모두

월

모두

거래처명

모두

날짜

2019-01-01

2022-12-31

79,762

총수량

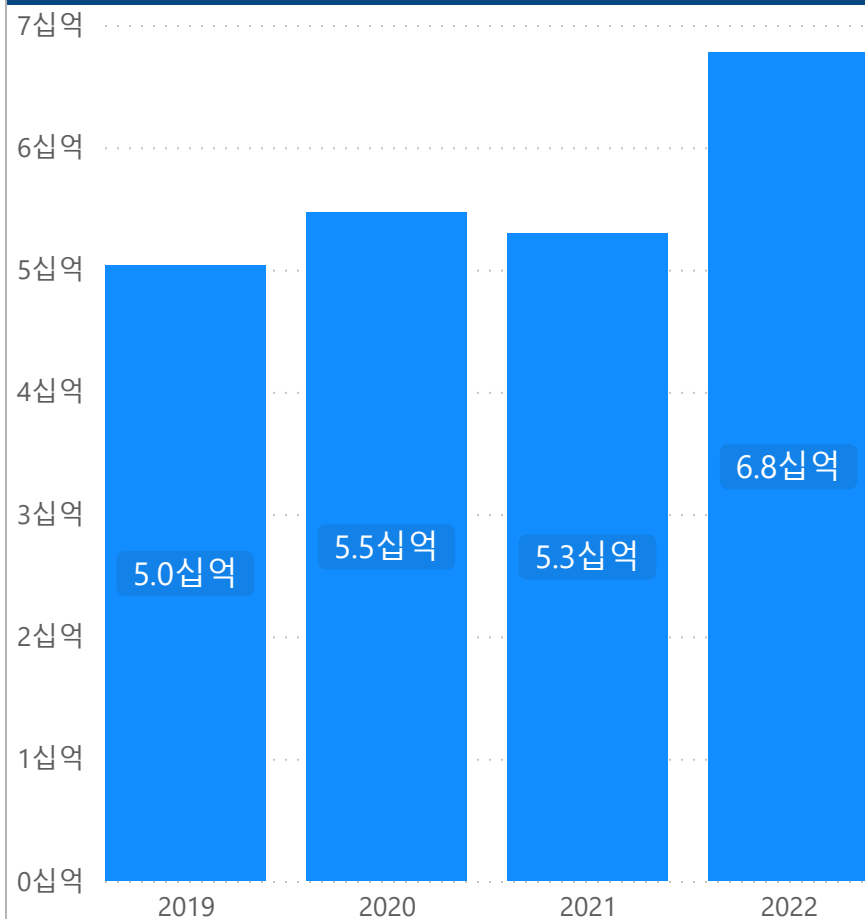
22,566백만

총매출금액

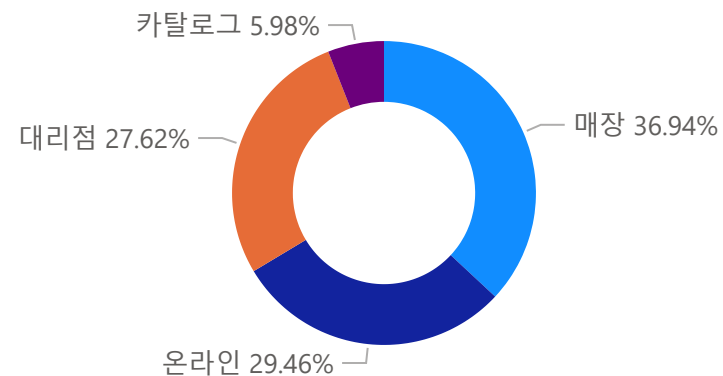
52.70%

매출이익률

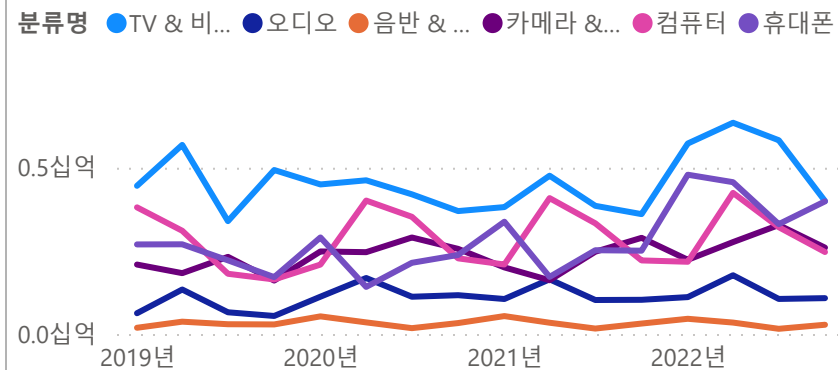
[연도별]



[채널별]



[분류별]



거래처명	거래건수	총수량	총매출금액
한미전자	199	2,243	891,378,440
글로벌 전자	157	1,874	808,679,550
동광통상	166	1,529	705,869,960
혜성전자	154	1,706	664,148,720
강남상사	147	1,894	589,371,720
신세기상사	164	1,737	588,285,850
태강교역	185	1,978	565,240,020
양정물산	159	1,607	557,514,200
영진전자	132	1,995	550,593,150
가나전자	210	1,951	537,352,175
소니전자	181	2,181	529,211,820
대진상사	141	1,512	525,338,590
이화무역	208	1,837	505,911,410
삼양상사	146	1,310	505,264,090
협우상사	155	1,818	503,415,530
서인전자	135	1,621	498,826,410
신성무역	122	1,309	472,649,740
합계	7,891	79,762	22,566,175,055

데이터를 사용하여 시각적 개체 빌드

데이터 창에서 필드를 선택하거나 보고서 캔버스로 끕니다.

