



# 당근마켓 라이징 테스트 기획서

10.30.2021

---

개발 리더

덴고 / 엘레나

클라이언트

Seb/ Rocky

서버

Hoy / Skrr

**메모 포함[김1]:** 기획서 예시입니다!

해당 부분을 참고해서 여러분들의 프로젝트에 맞게 진행해주시면 됩니다.

당근 마켓을 예시로 만들었지만, 우선 순위등은 실제 사례에 맞춰서 한게 아니기 때문에

당근 마켓 프로젝트를 진행하시는 분들도 해당 예시를 그대로 참고하기엔 적절하지 않은 부분도 있으니 그냥 참고만 하시기 바랍니다.

## 목차

1. 개발 범위
2. 개발 우선순위
3. 개발할 기능 및 화면 캡처
4. 1 주차까지 작업해올 범위
5. 서버 개발자 역할 분담
6. 개발 중 변동사항 및 특이사항

**메모 포함[김2]:** 서버 2분이서 협업으로 진행하는 경우 작성해주세요.

# 1. 개발 범위

Index	Description	Scope
1	회원가입/ 로그인	1. 휴대폰 번호 인증(인증 문자는 X) 2. 닉네임 설정
2	메인화면 상품 리스트	1. 동네인증 여부에 따라 채팅 기능 활성화/비활성화 2. 동네 상품 전체 조회 3. 조회한 상품 판매자 상품 조회 4. 카테고리 5. 검색
3	상품 디테일 화면	1. 상품 사진, 글 게시 시간(몇 분전에 게시되었는지) 글, 내용, 판매자의 다른 상품, 가격, 채팅, 관심 여부, (내 물건일 경우) 상품 상태 변경
4	상품 등록	상품 사진(최대 10 장), 제목, 카테고리, 가격, 내용으로 구성
5	나의 당근 페이지	1. 판매내역 2. 구매내역 3. 관심목록 4. 내 동네 설정(최대 2 개) 5. 동네 인증 6. 관심 카테고리 설정 7. 동네생활 글 8. 동네생활 댓글
6	판매내역	판매중, 판매완료
7	구매내역	판매자가 채팅한 사람 중 내 물건 구매자를 선택 -> 그사람의 구매내역에 구매내역이 표기.

**메모 포함[김3]:** 여러분들이 개발할 어플에 대해서 각  
기능들에 대한 범위를 적어주시면 됩니다.  
개발팀장들께서 해당 개발범위를 체크하고 피드백을  
드릴 예정입니다.  
잘 작성해주셔야 여러분들께 맞는 피드백을 더 잘 드  
릴 수 있겠죠??

8	관심 목록	중고거래 관심 목록만 표시
9	동네 생활	<ol style="list-style-type: none"> <li>1. 동네 생활 카테고리</li> <li>2. 동네 생활 글</li> <li>3. 좋아요 버튼, 댓글 숫자</li> </ol>
10	동네 생활 글 상세페이지	<ol style="list-style-type: none"> <li>1. 작성자 아이디, 글 작성 시간 계산</li> <li>2. 글 내용</li> <li>3. 좋아요 수</li> <li>4. 댓글(텍스트)</li> </ol>
11	프로필	<ol style="list-style-type: none"> <li>1. 아이디</li> <li>2. userIdx</li> <li>3. 프로필 수정 버튼</li> <li>4. 판매상품 n 개</li> <li>5. 동네생활 글</li> </ol>
12	설정	<p>사용자 설정 - 계정 정보 관리</p> <p>로그아웃</p> <p>탈퇴하기</p>
13	채팅	<p>최신 순으로 정렬</p> <p>판매자의 프로필 사진, 아이디, 동네, 일시, 최신채팅</p>

14	채팅 상세페이지	판매자 아이디, 상품 대표이미지, 상품 글 제목, 상품 가격, 채팅 내용
----	----------	--

## 2. 개발 우선순위

Priority	Description	Reason
1	회원가입/로그인	전부 회원용 api 로 개발하므로, 유저 정보를 담는 기능이 가장 우선적이라고 판단 (로그인과 회원가입이 되어야 남은 api 를 진행할 수 있음)
2	주소	내가 등록한 위치에서 인접한 동을 반환 받게 하기
3	홈 화면	상품 리스트 화면
4	상품 화면	상품 상세화면 구현
5	채팅	채팅 기능 구현
6	나의 당근	내 동네 설정, 동네 인증
7	상품 추가	상품 업로드 화면
8	프로필	유저 프로필 구현
9	나의 당근	판매 내역, 구매 내역, 관심 목록
10	앱 설정	로그아웃, 회원탈퇴 우선 구현
		-----거래 기능 구현 완료-----
11	동네생활	인접 동네끼리 이용가능한 게시판 구현

**메모 포함[김4]:** 위에서 적은 기능들을

여러분들이 생각하는 개발 우선순위에 맞춰서 진행하시면 적어주시면 됩니다. 또한 그렇게 선정한 이유도 같이 적어주세요!

그 기준은 어플의 주요기능이 어떤 것인가, 해당 기능을 위해서는 어떤 기능 먼저 구현이 되어야하는가 등이 되겠죠??

중요한 부분이니 잘 작성해주세요

### 3. 개발할 기능 및 화면 캡처

#### 3.1. 회원가입

Q 내 동네 이름(동,읍,면)으로 검색

원재 위치로 찾기

근처동네

경기도 양주시 옥정동

경기도 양주시 고읍동

경기도 양주시 고암동

경기도 양주시 회천4동

경기도 양주시 양주2동

경기도 양주시 삼송동

경기도 양주시 율정동

경기도 양주시 회천3동

경기도 양주시 회천2동

경기도 양주시 만송동

경기도 양주시 덕계동

경기도 양주시 회천1동

U+ 1:01

전화번호 인증

당근마켓은 휴대폰 번호로 가입해요.  
번호는 안전하게 보관되며 어디에도  
공개되지 않아요.

휴대폰 번호를 입력해주세요

인증문자 받기

전화번호가 변경되었나요? [이메일로 계정찾기](#)

1 2 ABC 3 DEF

4 GHI 5 JKL 6 MNO

7 PQRS 8 TUV 9 WXYZ

\* 0 + # ,

완료

**메모 포함[김5]:** 개발할 기능에 대한 화면을 모두 캡처해주세요.

예시를 참고하시고, 해당 화면들은 api sheet에도 같이 반영이 되어야하는 점 잊지마세요!

### 3.2. 메인화면 (상품리스트)



### 3.3. 상품 디테일 화면

- 로그인하고 동네인증 안할시



- 로그인하고 동네인증 할시



- 채팅으로 거래 가능



### 3.4. 상품 등록화면

← 중고거래 글쓰기

완료

0/10

제목

카테고리

₩ 가격 (선택사항)

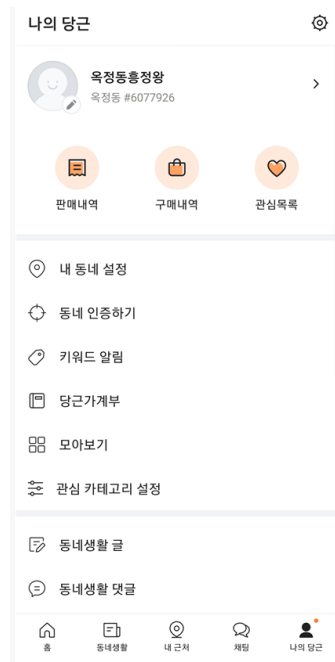
☒ 가격제안 받기

욕정동에 올릴 게시물 내용을 작성해주세요. 가품 및 판매금지품목은 게시가 제한될 수 있어요.

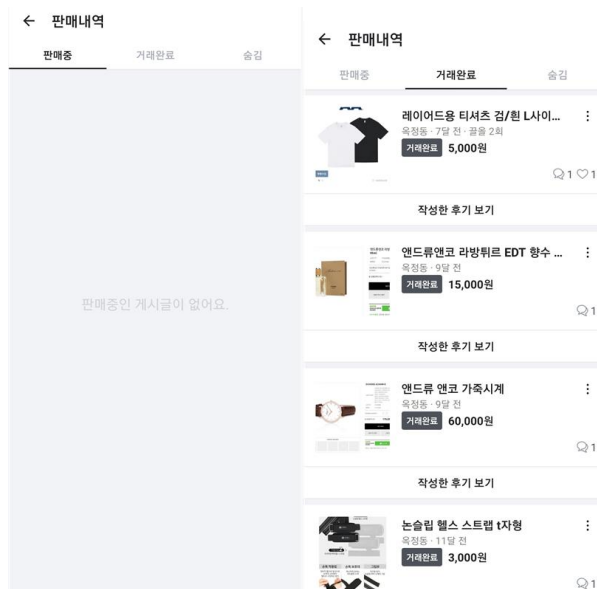
자주 쓰는 문구

보여줄 동네 설정

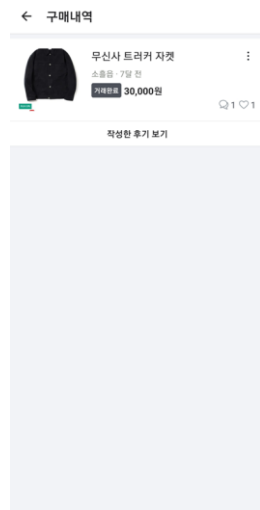
### 3.5. 나의 당근 화면



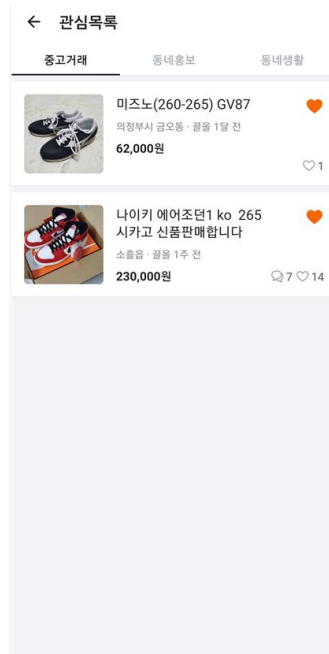
### 3.6. 판매 내역



### 3.7 구매 내역



## 3.8 관심 목록



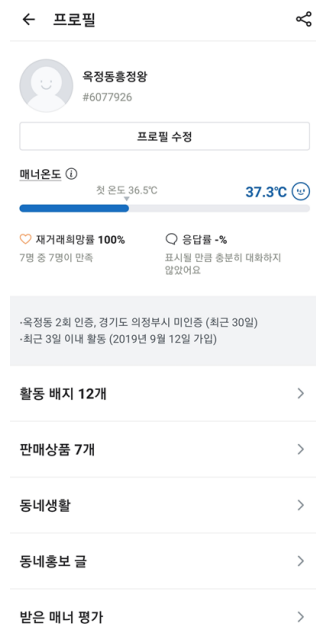
## 3.9 동네 생활



### 3.10 동네 생활 글 상세페이지



### 3.11 프로필



## 3.12 설정



## 3.13 채팅



### 3.14 채팅 상세 페이지



#### 4. 1 주차까지 작업해올 범위

Index	Description	Part
1	ERD 설계	Server
2	API 명세서 설계	Server
3	RDS 데이터베이스 구축	Server
4	EC2 인스턴스 구축	Server
5	SSL 구축	Server
6	회원가입/ 로그인 API 개발	Server
7	회원가입/ 로그인 API 연동	Client
8	로그인/회원가입 화면	Client
9	홈 화면, 스플래쉬 화면	Client
10	빠대 레이아웃 구성(네비게이션, 탭, 등)	Client

**메모 포함[김6]:** 1번째 피드백까지 시간이 짧습니다. 따라서 여러분들이 1번째 피드백까지 진행할 개발 범위를 적어주시면 됩니다.

**무조건 많이 적어야한다! 절대 절대 아닙니다.**

여러분들이 하실 수 있는 만큼을 생각하셔서 적어주시면 됩니다.

\*로그인 기능정도는 있어야겠죠??



## 5. 서버 개발자 역할 분담 (서버 개발자 2인 협업시 작성)

Index	Description	Developer	Deadline
1	ERD 설계	호이,스컬	10/31 AM 00 :00
2	API 명세서 작성	호이,스컬	10/31 pm 18 : 00
3	RDS 데이터베이스 구축	호이,스컬	10/31 pm 22 : 00
4	EC2 인스턴스 구축	호이,스컬	10/31 pm 22 : 00
5	dev/prod 서버 구축	호이,스컬	10/31 pm 22 : 00
6	SSL 구축	호이,스컬	10/31 pm 22 : 00
7	API 개발	호이,스컬	

**메모 포함[김가]:** 서버 개발자 협업시 작성하시면 되는 부분입니다.

2인 개발로 진행하게 되는 경우가 있는데 그런 경우가 아니라면 이부분은 스킵하시면 됩니다.

2인 개발을 진행중이시라면

Api를 나눠서 개발해야하는데 해당 부분을 도메인 단위로 나눠서 진행하시는게 편합니다.

ERD 설계는 당연히 같이 진행하셔야하고, 서버는 1개만 사용하겠지만

두분 다 서버 환경 구축은 해야하고, 1주차 피드백때 검사할 예정입니다.

## 6. 개발 중 변동사항 및 특이사항

**메모 포함[김8]:** 개발을 진행하다보면 생각하지 못했던 이슈로 기획이 변경이 될 수 있습니다.

해당 사항들을 적어주시면 되고, 또한 개발팀장님들에게도 공유를 꼭 해주셔야합니다.

**예시를 하나 적어드린 부분으로 기획서 제출날에 바로 반영해야되는 부분이 아닙니다!**

이슈가 발생했을 때 추가적으로 적는 부분입니다.