



여행, 일일이 찾는게 귀찮을 때



TITLE

목차

프로젝트 개요

프로젝트 상세

진행 프로세스

프로젝트 시연

Q&A

마치며

Contents

목차

01

프로젝트 개요

- 프로젝트 소개
- 프로젝트 멤버
- 프로젝트 일정
- 벤치마킹 레퍼런스

02

프로젝트 상세

- 주요화면 및 기능
- ERD
- 스토리보드
- 유스케스 다이어그램

03

진행 프로세스

- 개발 환경 및 사용기술

04

프로젝트 시연

- 시연

05

Q&A

- Q&A

06

마치며

- 소감 및 느낀점

TITLE

목차

프로젝트 개요

프로젝트 상세

진행 프로세스

프로젝트 시연

Q&A

마치며

프로젝트 개요

여행 예약 매칭 서비스 플랫폼

가고싶은 여행지의 숙소/호텔/식당 등 원하는 카테고리를 고르고
간단한 요청서를 작성하면 해당 지역 및 업종의 사장님들에게 여러개의 견적서를 받아볼 수 있습니다.

개발목적

1 편리한 여행 예약 서비스 제공

2 소상공인 지원

TITLE

목차

프로젝트 개요

프로젝트 상세

진행 프로세스

프로젝트 시연

Q&A

마치며


프로젝트 개요

프로젝트 소개



손님을 끌어올 방법은 마땅치 않고
마케팅은 어렵고 두렵기만한

사장님



숙소, 식당 등 내 조건에 딱 맞는
매장을 찾고 예약하는게 귀찮은

고객님

오시요!

STEP 01

여행지 정하기

STEP 02

내가 가고싶은 곳
요청하기

STEP 03

여러 사장님에게
제안받기

STEP 04

사장님과 개별연락 후
예약완료!

STEP 05

플래너로 일정관리하고
즐거운 여행 즐기기

TITLE

목차

프로젝트 개요

프로젝트 상세

진행 프로세스

프로젝트 시연


Q&A

마치며

프로젝트 개요

디자인 정의

LOGO TYPE




'오시오'의 C는 프로젝트 아이덴티티를 함축적으로 담고 있습니다.
그래픽 모티브는 오시오의 자음인 'ㅇㅅㅇ' 심벌을 포인트로 하여
프로젝트 방향성을 친근하게 표현합니다.

COLOR PALETTE



PATTERN GRAPHIC



TITLE

목차

프로젝트 개요

프로젝트 상세

진행 프로세스

프로젝트 시연

Q&A

마치며

프로젝트 개요

멤버소개



READER

이홍주

로그인 회원가입,아이디/비밀번호 찾기
소셜로그인(카카오), 이메일 인증



MEMBER

김민준

견적서 요청페이지
요청서 조회 페이지
플래너 생성
플래너 조회



MEMBER

류은지

커뮤니티 글 작성
주제로 검색기능



MEMBER

이영아

공통 UI 디자인
인덱스 페이지
PPT 제작



MEMBER

최국현

사업자 정보
사업자 찾아보기
맵으로 보기

2023.10.19 - 2023.11.24

	10월						11월
	3주차	4주차	5주차	1주차	2주차	3주차	4주차
주제선정	10월 19일 - 10월 23일						
테이블 작성	10월 23일 - 10월 24일						
SQL문 작성 및 UI 설계	10월 23일 - 10월 25일						
백엔드 구현	10월 25일 - 11월 23일						
프론트엔드 구현	11월 10일 - 11월 23일						
테스트 보완	11월 17일 - 11월 23일						

TITLE

목차

프로젝트 개요

프로젝트 상세

진행 프로세스

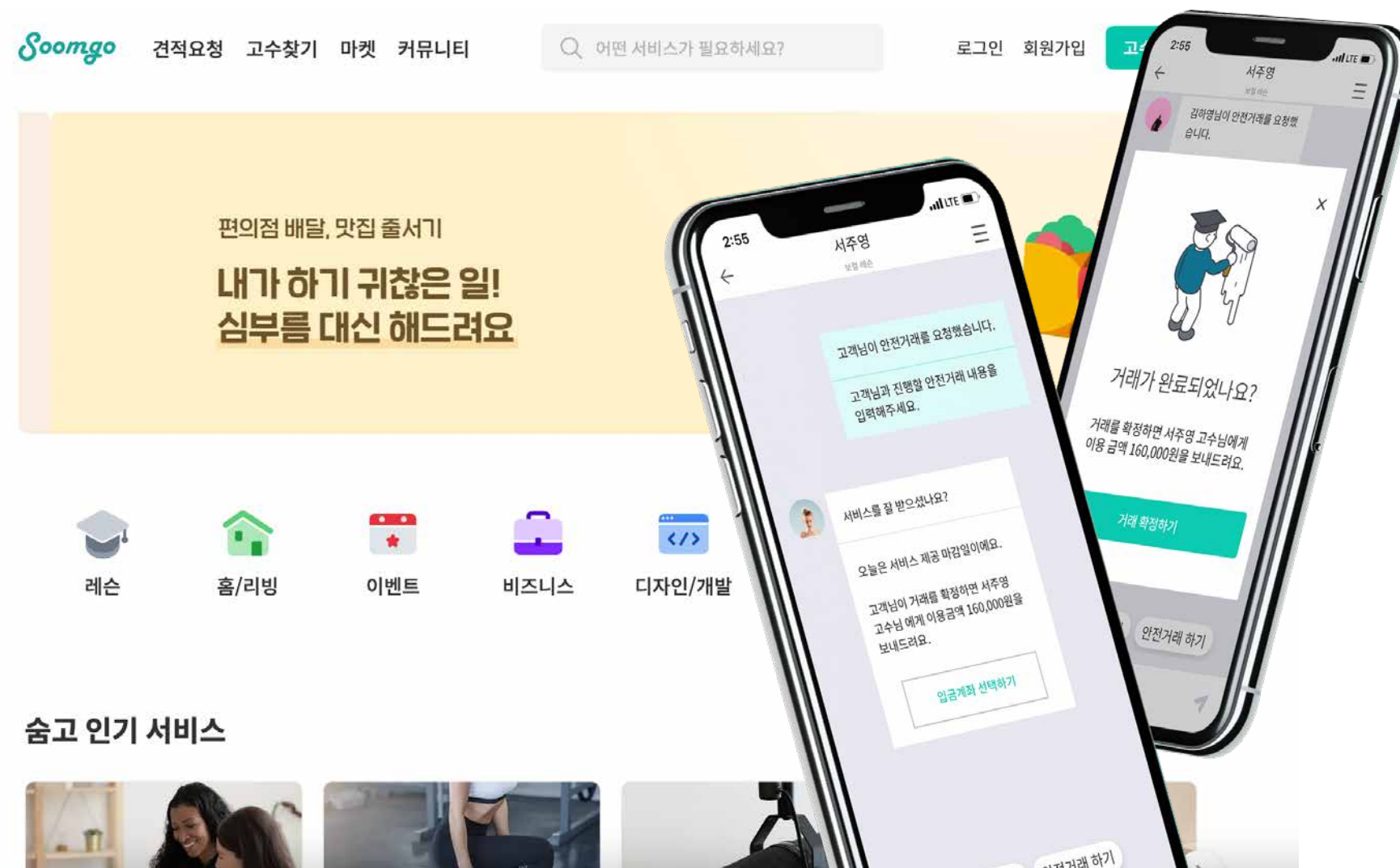
프로젝트 시연

Q&A

마치며

프로젝트 상세

벤치마킹 레퍼런스



Soomgo

'숨고'는 생활 서비스 전문가 매칭 서비스 플랫폼으로 간단한 요청서를 작성하면 다수의 생활서비스 관련 전문가에게 제안을 받는 시스템입니다.

어떠한 서비스가 필요할 때 소비자가 직접 발품을 팔지 않아도 개인의 조건과 상황에 맞는 제안을 다수에게 받아볼 수 있다는 점을 여행 예약에도 접목하여 프로젝트에 차용하였습니다.

TITLE

목차

프로젝트 개요

프로젝트 상세

진행 프로세스

프로젝트 시연

Q&A

마치며

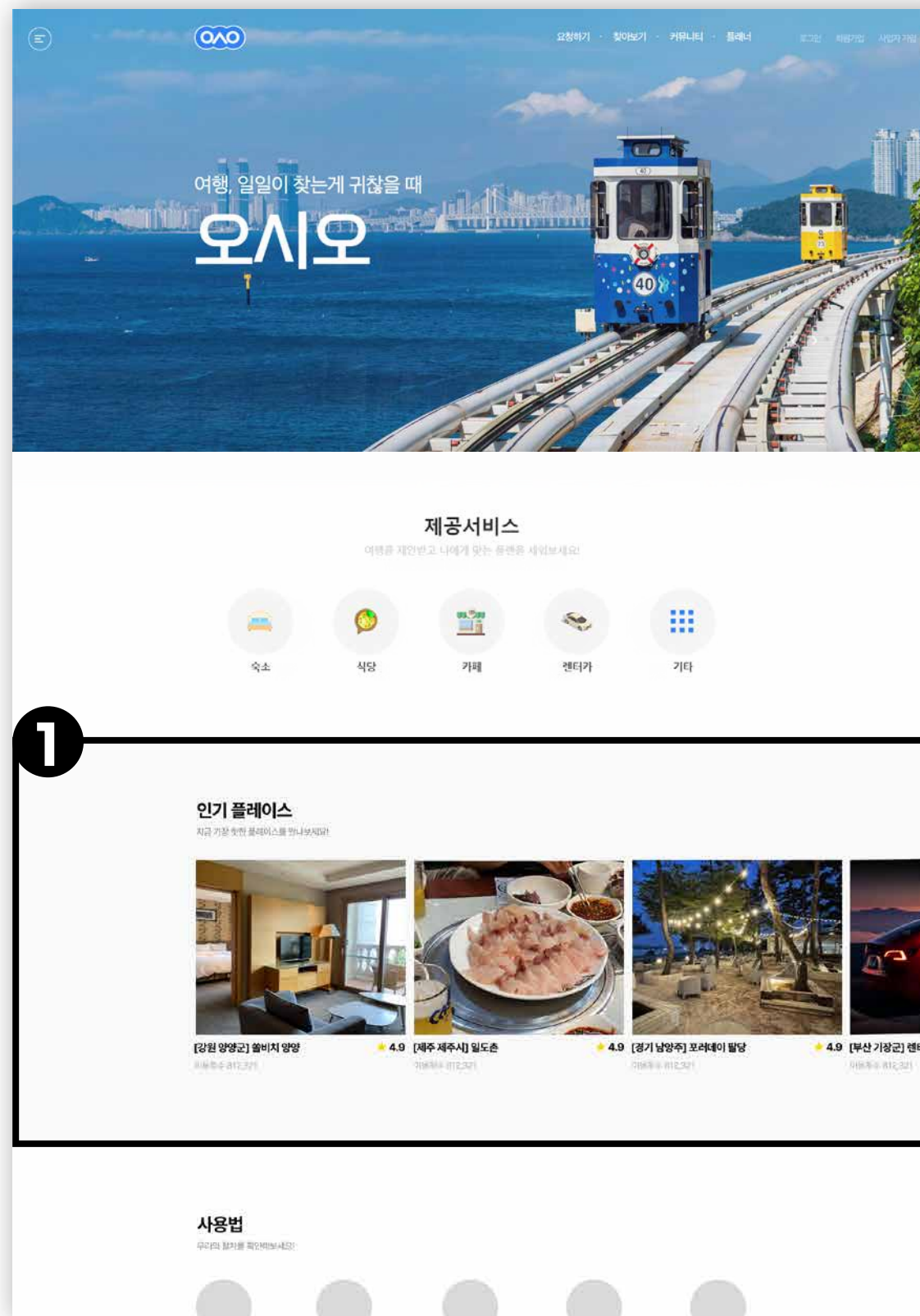
프로젝트 상세

주요기능

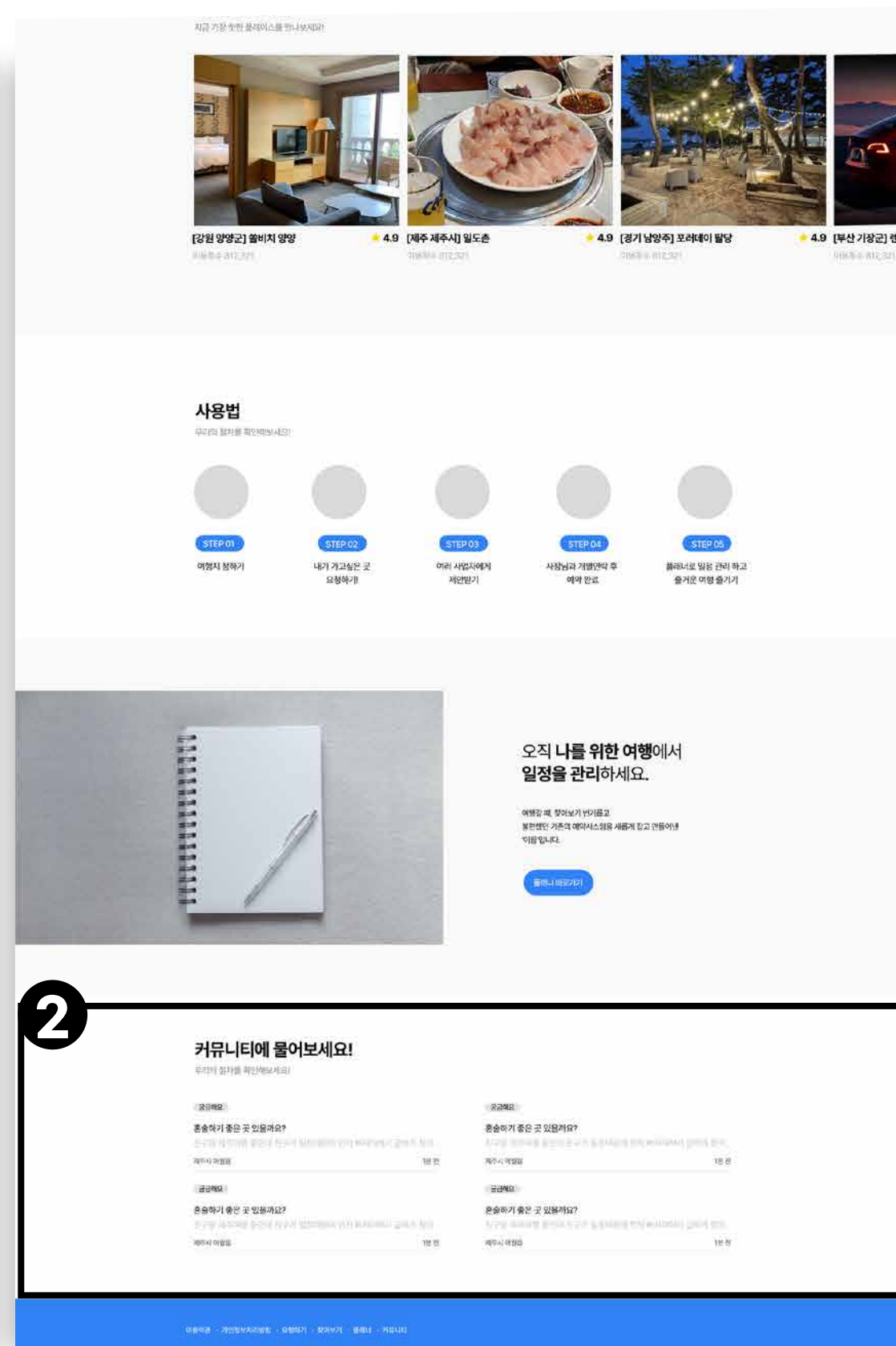
메인페이지

- 1 사업자 회원가입 시 등록한 정보를 메인페이지에 연동 및 노출
- 2 커뮤니티 분류별 작성 글 최신순 연동 및 노출

1



2



TITLE

목차

프로젝트 개요

프로젝트 상세

진행 프로세스

프로젝트 시연

Q&A

마치며

프로젝트 상세

주요기능

요청하기

견적서를 작성할 때 카테고리 별로 유형,
편의시설이 변경되고 렌터카를 선택하면
인원이 연료로 변경이 되며
아닐때는 인원으로 유지 된다.

카테고리에 기타를 선택할 시에는
유형에 파티룸과 회의실이 나온다.
다른 카테고리를 선택하면
편의시설이 카테고리마다 다른데
기타는 유형을 선택할때마다
다른 편의 시설이 나온다.



요청하기 · 찾아보기 · 커뮤니티 · 플래너

여행, 예약부터
막막하다면?
오시오!

Time is going now.

10:24:40 am



[견적서 작성](#) 견적서 조회 제안서

카테고리

유형

카테고리를 선택하세요

유형을 선택하세요

지역

지역

날짜

날짜

인원수

금액대

인원수를 설정해주세요

금액대를 설정해주세요

편의시설

확인

요청사항

요청사항을 적어주세요!

등록

TITLE

목차

프로젝트 개요

프로젝트 상세

진행 프로세스

프로젝트 시연

Q&A

마치며

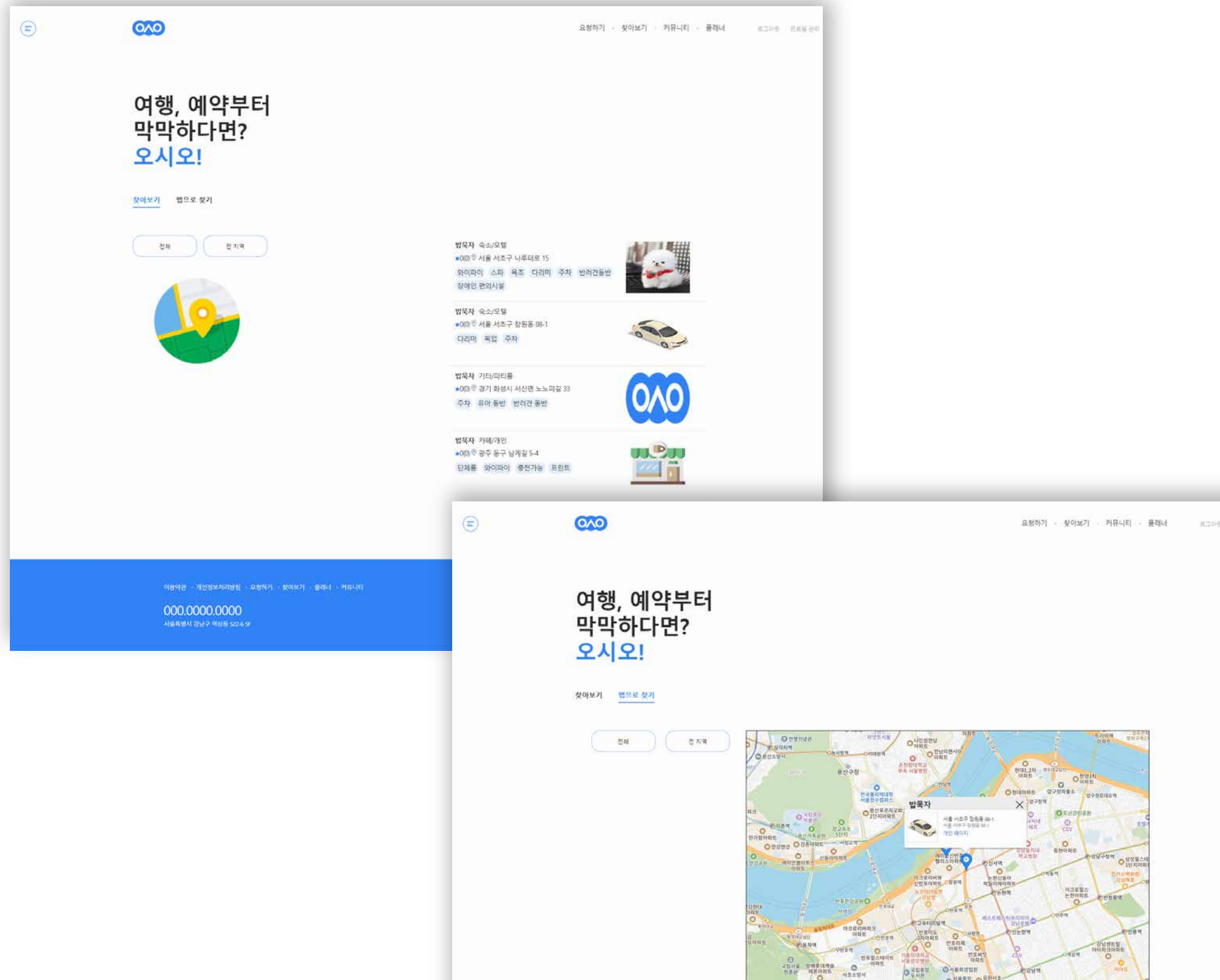
프로젝트 상세

주요기능

찾아보기

ajax로 DB에서 목록을 불러와서 리스트를 나타나게 한다. 카테고리 변경 시 값에 따라 리스트를 다르게 나타내고 리스트 클릭 시 프로필로 이동한다. 카테고리가 바뀐 상태에서 이미지로 맵으로 이동하게 되면 카테고리가 그대로 적용된다.

마커 클릭 시 오버레이가 나타나고 프로필 버튼을 누르면 프로필 페이지로 이동한다.



프로젝트 상세

주요기능

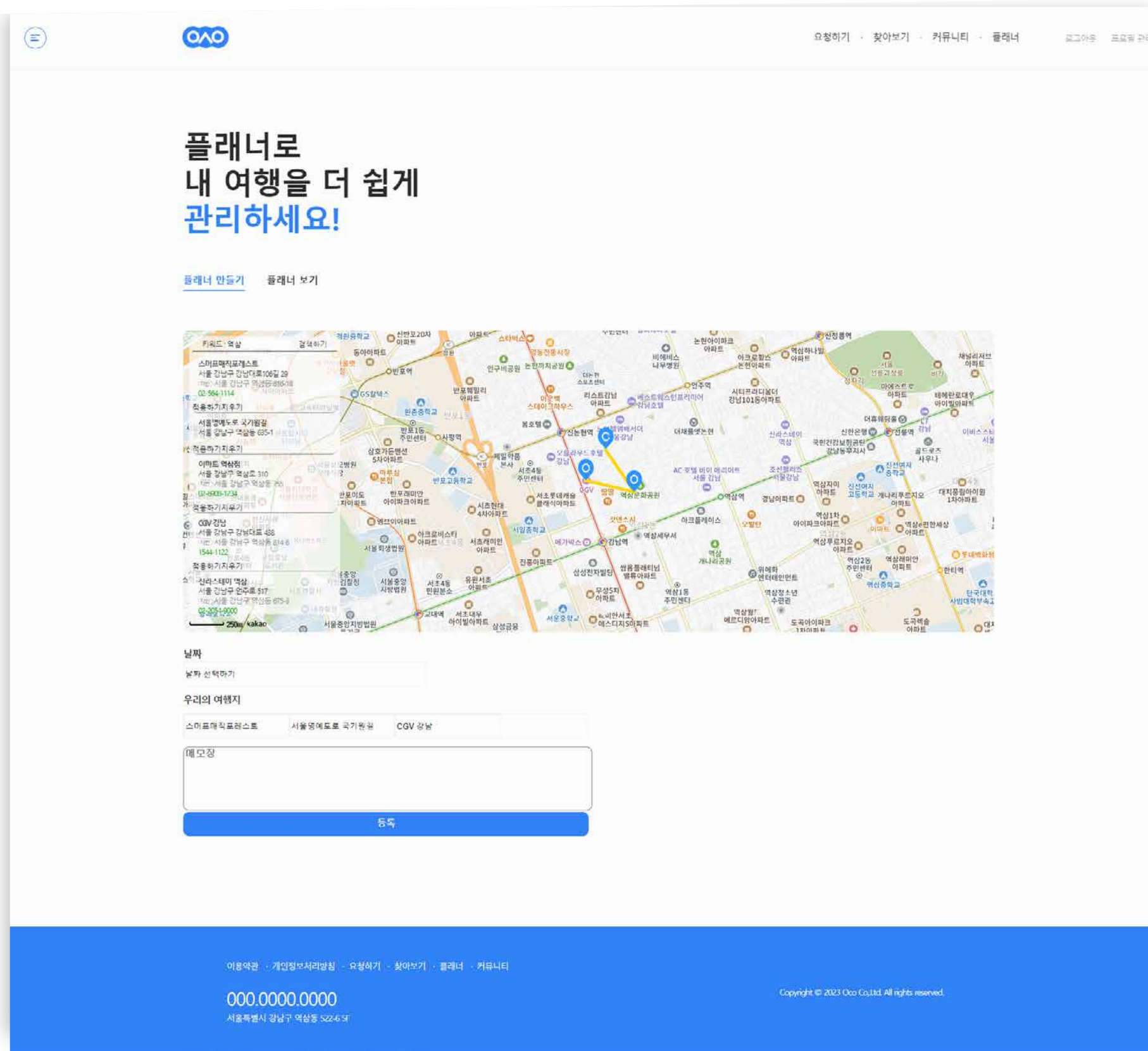
플래너

카카오맵 api를 사용하여 지도와 키워드로
검색하여 리스트를 띄워주고 검색된 결과에
적용하기와 지우기 버튼 클릭 시 마커와 선이 생성된다.

카카오맵 api를 이용해 주소를 넘겨주면
주소의 위도와 경도를 얻을 수 있고 얻은 위도와
경도로 마커와 선을 생성한다.

얻은 위도와 경도를 따로 저장을 해두어야한다.
(이유는 내 여행을 조회했을 때 사용하기 위해서 필요하다)
원하는 곳에 마커와 선을 생성한 뒤에 날짜와 메모장에
메모를 하고 저장을 한다.

저장된 플래너를 조회 하면 저장해둔 위도 경도를 통해서
좌표를 생성해서 마커와 선을 생성해서 일정을 보여준다.



TITLE

목차

프로젝트 개요

프로젝트 상세

진행 프로세스

프로젝트 시연

Q&A

마치며

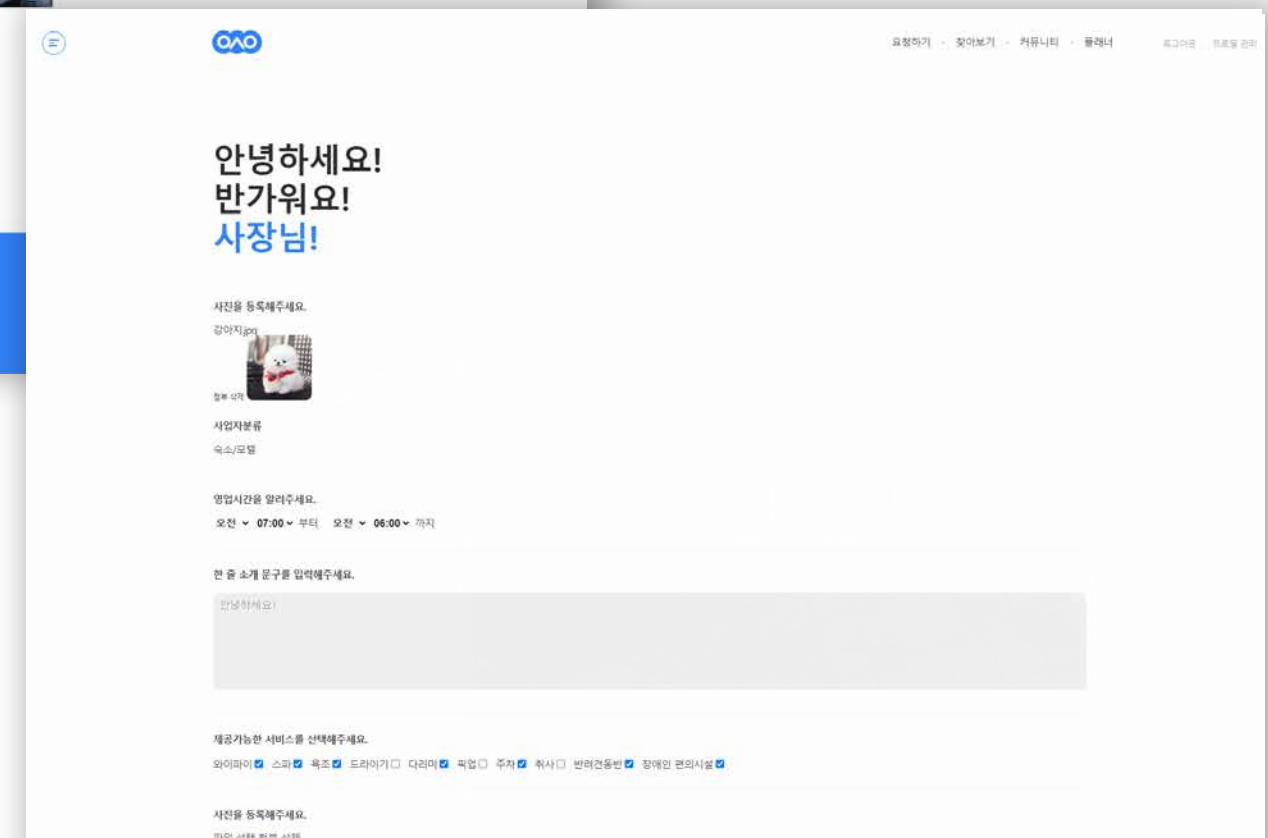
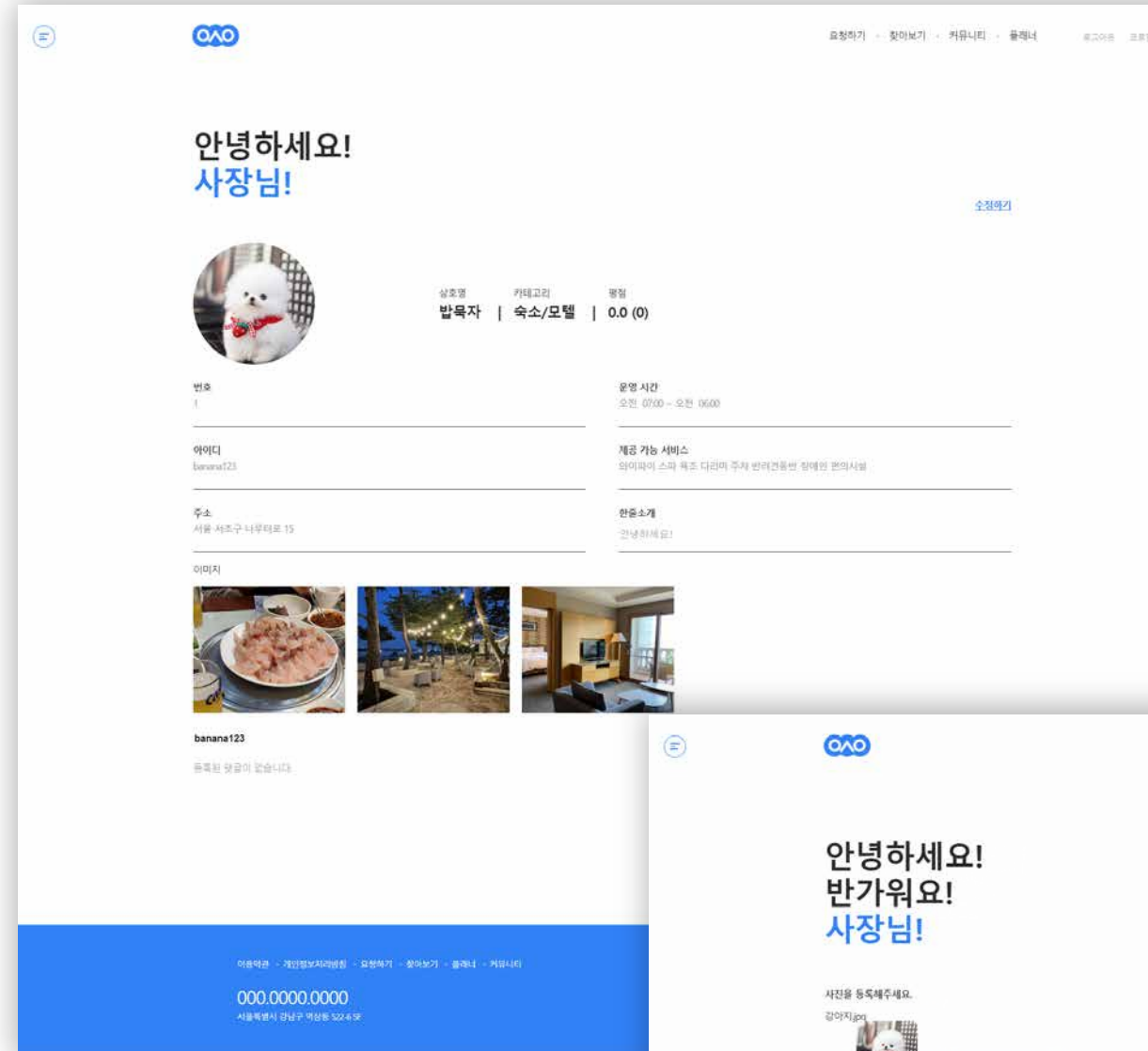
프로젝트 상세

주요기능

사업자 프로필 관리

자신의 페이지로 이동하고 자신의 파일,
데이터등을 표시하게 된다.
리뷰는 자신이 직접 작성할 수는 없고
다른 유저들만 작성 가능 가능하다.

프로필 사진은 하나만 올릴 수 있고
아래쪽 파일들은 여러개 넣기가 가능하며
사업자 분류에 따라 제공가능한
서비스 체크박스가 달라지게 된다.



TITLE

목차

프로젝트 개요

프로젝트 상세

진행 프로세스

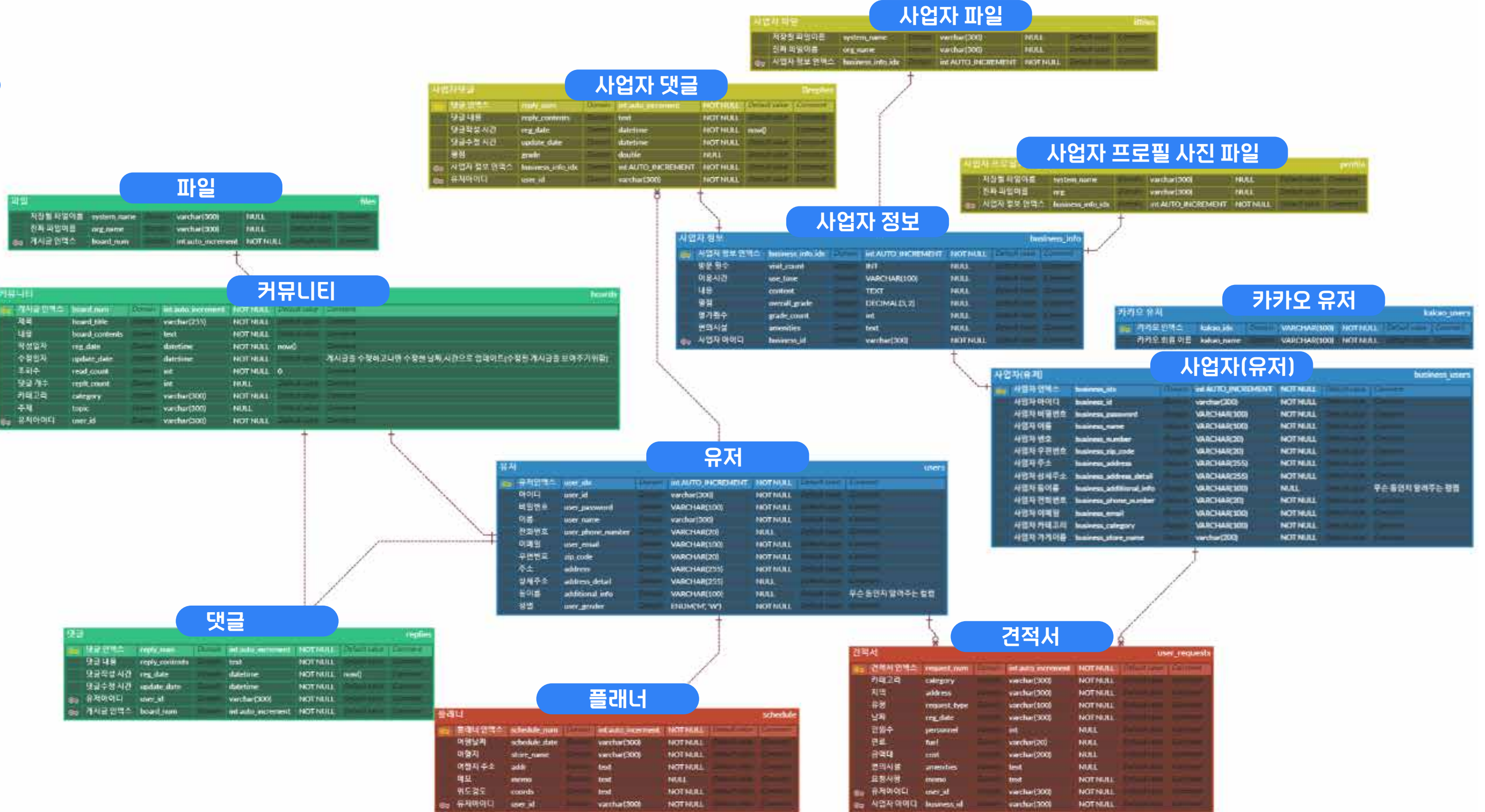
프로젝트 시연

Q&A

마치며

프로젝트 상세

ERD



TITLE

목차

프로젝트 개요

프로젝트 상세

진행 프로세스

프로젝트 시연

Q&A

마치며

프로젝트 상세

사이트맵



요청하기

견적서 작성
견적서 조회
제안서 조회

찾아보기

찾아보기
맵으로 찾기

커뮤니티

궁금해요
얼마예요
함께해요

플래너

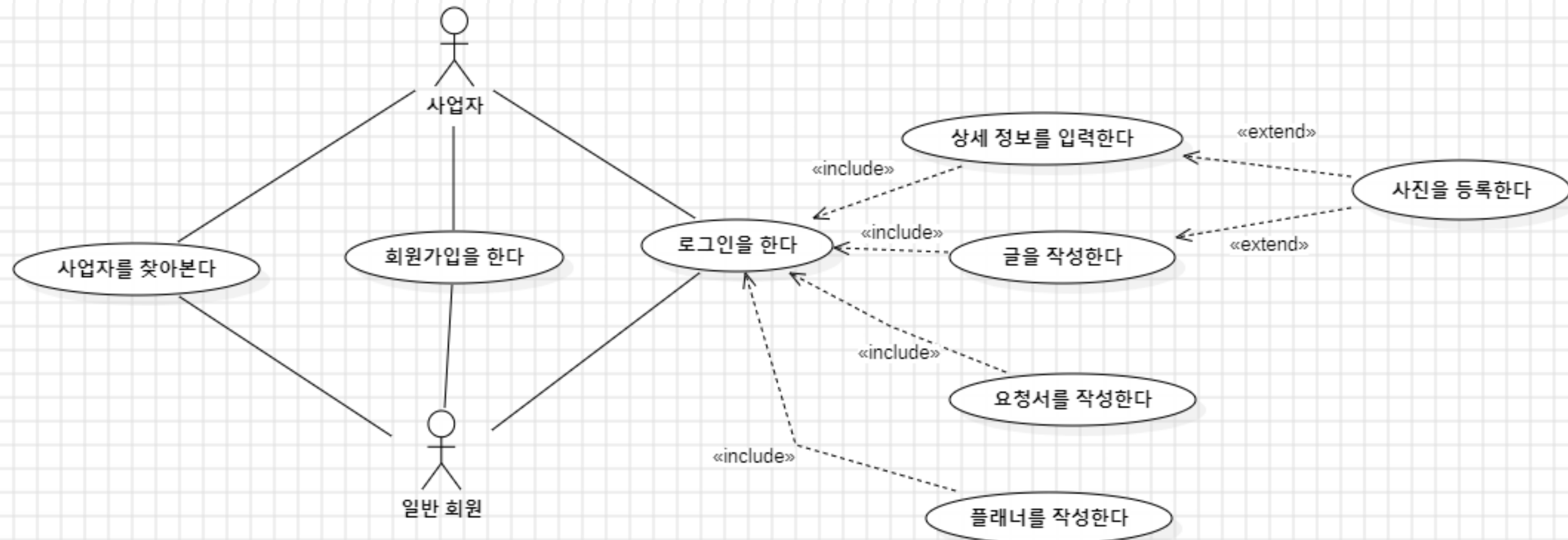
플래너 만들기
플래너 보기

로그인/회원가입

개인 회원가입
사업자 회원가입
프로필 관리

프로젝트 상세

유스케이스 다이어그램



TITLE

목차

프로젝트 개요

프로젝트 상세

진행 프로세스

프로젝트 시연

Q&A

마치며

진행 프로세스

개발환경 및 사용기술

FRONT END

- ✓ HTML / CSS / JAVASCRIPT
- ✓ AJAX / jQuery
- ✓ BOOTSTRAP



BACK END

- ✓ JAVA
- ✓ Spring Framework
- ✓ MyBatis



TOOL github, sourcetree, erd cloud, figma, oracle, google Sheet, kakao developers

TITLE

목차

프로젝트 개요

프로젝트 상세

진행 프로세스

프로젝트 시연

Q&A

마치며

프로젝트 시연

프로젝트 시연

두근두근.....

TITLE

목차

프로젝트 개요

프로젝트 상세

진행 프로세스

프로젝트 시연

Q&A

마치며

Q&A

Q&A

TITLE

목차

프로젝트 개요

프로젝트 상세

진행 프로세스

프로젝트 시연

Q&A

마치며

마치며

소감 및 느낀점