

GVK_UC_H03_01	Azonosító: RRT_GVK
Készítette/módosította: MÁV SZK	Változat: 1.0
Oldal: 1/19	

GVK UC H03 – HUBA Bejelentő RÉSZLETES RENDSZERTERV

2024. május 17.
V1.0

GVK_UC_H03_01	Azonosító: RRT_GVK
Készítette/módosította: MÁV SZK	Változat: 1.0 Oldal: 2/19

Dokumentum történet

Kidolgozó változtatások követése

Verzió	Dátum	Változtatás leírása / megjegyzések	Kidolgozta, módosította	
			Név	Állapot
7.0	2024.05.17	#89245 H03_01_HUBA_Bejelentő ablak kialakítása	Kovács Eszter	Ellenőrizhető
7.0	2024.05.27.	#89247 - H03_01_HUBA_Bejelentő ablak - 'Eseményt bejelentő'	Kovács Eszter	Ellenőrizhető
7.0	2024.05.27.	#89248 - H03_01_HUBA_Bejelentő ablak - 'Bejelentés módja', 'Bejelentés telefonszáma' és 'Bejelentés ideje'	Kovács Eszter	Ellenőrizhető
7.0	2024.05.27.	#89249 - H03_01_HUBA_Bejelentő ablak - 'Rögzítő' és 'Rögzítés ideje'	Kovács Eszter	Ellenőrizhető
7.0	2024.05.27.	#89250 - H03_01_HUBA_Bejelentő ablak - 'Jelentéstől eltérő rögzítés ideje'	Kovács Eszter	Ellenőrizhető
7.0	2024.05.27.	#89251 - H03_01_HUBA_Bejelentő ablak - nyomógombok	Kovács Eszter	Ellenőrizhető
7.0	2024.09.12	#93801 - GVK - HUBA - Pre_activity_ID töltése	Vörös Gábor	Ellenőrizhető
7.0	2024.09.24	#89383 - HUBA betűkód kivezetése	Berkesi Ádám	Ellenőrizhető
7.0	2024.09.26.	#94357 - HUBA - H03_01 - HUBA azonosító megjelenítése	Kovács Eszter	Ellenőrizhető
7.0	2024.10.17	#92775 - DB mentés sikertelenségéről felhasználó tájékoztatása	Kovács Eszter	Ellenőrizhető
7.1	2025.01.14	#96564 - HUBA - Konkurenskezelés trace condition megoldása	Vörös Gábor	Elkészült
7.2	2025.01.21	#98613 - HUBA - Global AD-ból keresés 3 karakter megadását követően - első 3 karakter	Kovács Eszter	Ellenőrizhető

MÁV SZK Ellenőrzések követése

Verzió	Dátum	Változtatás leírása / megjegyzések	Kidolgozta, módosította	
			Név	Állapot
1.0	2024.05.17	MÁV Véglegesítésre átadható	Kovács Eszter	

MÁV Engedélyeztetés követése/ eredmény átvétele

Verzió	Dátum	Változtatás leírása / megjegyzések	Név	Aláírás

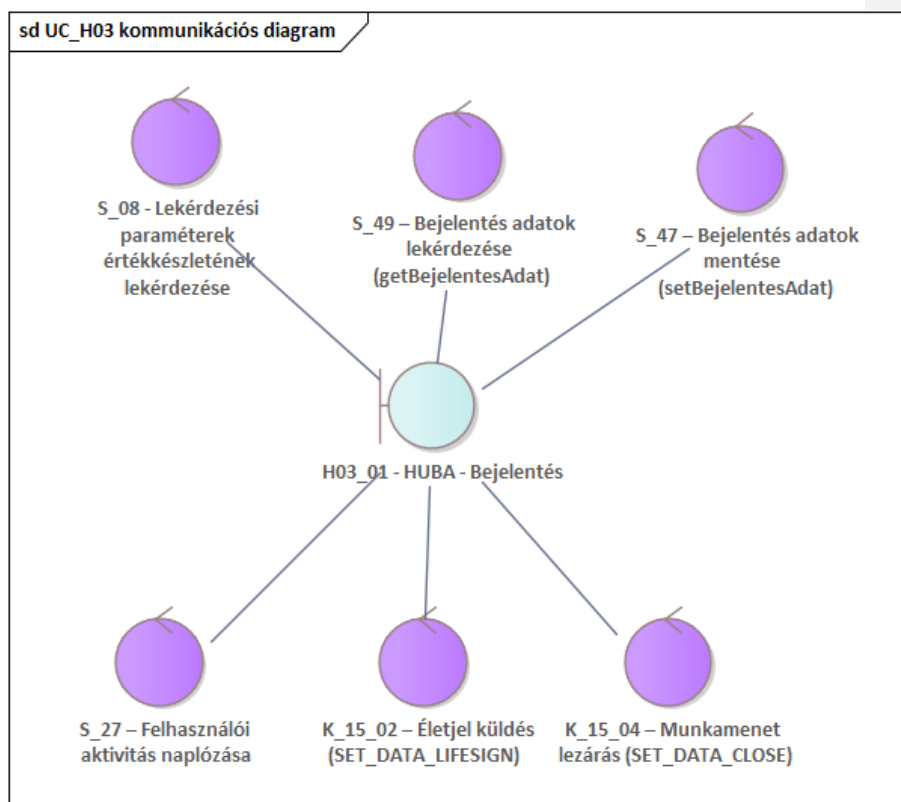
GVK_UC_H03_01	Azonosító: RRT_GVK
Készítette/módosította: MÁV SZK	Változat: 1.0 Oldal: 3/19

1. Általános ismertetés

1.1. A használati eset modulkapcsolatai

Szolgáltatások leírásának elérhetősége:

[GVK_webalkalmazás_szolgáltatások.docx](#)



1.2. A használati eset célja, feladatai

A használati eset célja a egy HUBA bejegyzéshez kapcsolódó bejelentés adatok megadása.

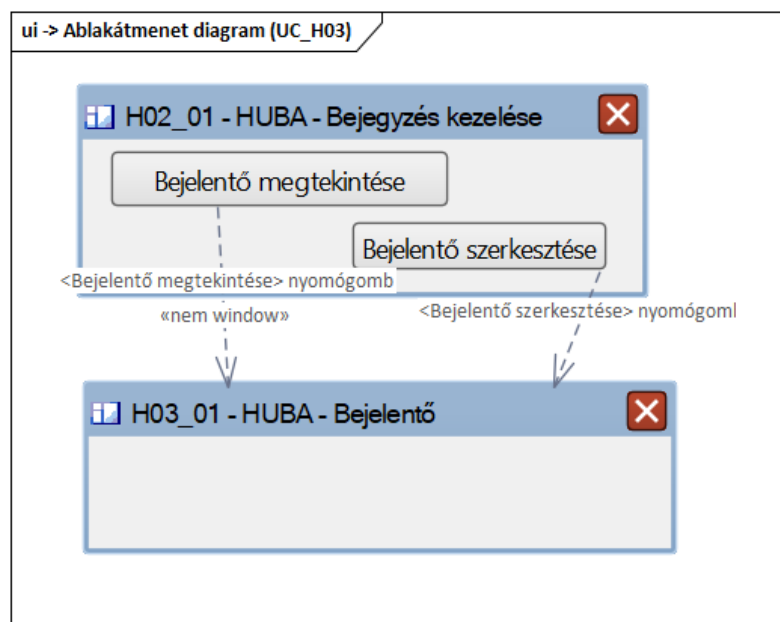
Feladata, hogy lehetőséget biztosítson

- a rögzített bejegyzéshez kapcsolódó bejelentés adatainak megadása.
- a rögzített bejelentés adatok megtekintésére.

GVK_UC_H03_01	Azonosító: RRT_GVK
Készítette/módosította: MÁV SZK	Változat: 1.0
	Oldal: 4/19


2. A használati eset ablakai

2.1. Ablakok közötti kapcsolat, navigálás



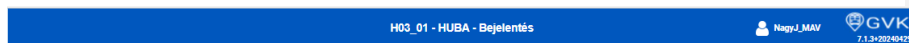
GVK_UC_H03_01		Azonosító:	RRT_GVK
Készítette/módosította: MÁV SZK	Változat: 1.0	Oldal:	5/19

GVK_UC_H03_01	Azonosító: RRT_GVK
Készítette/módosította: MÁV SZK	Változat: 1.0
	Oldal: 6/19

A  („Bejelentő megtekintése”) nyomógomb csak azon GVK profil azonosítójú felhasználó számára érhető el akihez az **OP_H03_01_BejelentésMegtekint** operandusok hozzá van rendelve.

Az ablak felépítése

- Az ablak kitölti a teljes képernyőt.
- Fejléc
Fejlesztői (DEV), Belső teszt (TEST) és Felhasználói teszt (QA) környezet használatakor a fejléc háttérszíne középszürke (7F7F7F).
#82283 Üzemi (PROD)



#82283 Felhasználói teszt (QA)



Képernyőfotó a megvalósítás után.

#82283 Belső teszt (TEST)



#82283 Fejlesztői (DEV)

Képernyőfotó a megvalósítás után.

- Középen az ablak azonosítóját és megnevezését: „**H03_01 - HUBA - Bejelentés**”
- #58495 Jobb szélén:
 - Rendszer neve és logója, valamint #70030 a rendszer neve alatt a frontend verziószáma jelenik meg.

 - A logó előtt a GVK környezet neve:
 - üzemi (PROD): Nem jelenik meg a kliensen.
 - #66395 felhasználói teszt (QA): „**QA**”
 - teszt (TEST): „**TEST**”
 - fejlesztői (DEV): „**DEV**”
 - #82283 GVK profil név: 
A GVK-ba történt bejelentkezéskor érvényes GVK profil név megjelenítésére szolgál. #82283 vége
- Fejléc alatt az alábbi két adat jelenik meg:
 - #94357 HUBA Azonosító

GVK_UC_H03_01	Azonosító: RRT_GVK
Készítette/módosította: MÁV SZK	Változat: 1.0
	Oldal: 7/19

#89383 HUBA Betöltés #89383

Hiba azonosító: 4392827488
Függelék 15. táblázat

Az ablak működési leírása

A képernyő kettő különböző módon nyitható meg, a továbbiakban eszerint tagolva kerül bemutatásra a működés. Megnyitási módok:

- Szerkesztés/Rögzítés
- Megtekintés

Az ablak működési leírása

A képernyő kettő különböző módon nyitható meg:

- Szerkesztés/Rögzítés

Ebben az esetben a „**H03_01 - HUBA - Bejelentő**” ablak mentésével jön létre a Bejelentő adatai, a konkurenskezelés aktív.

- Megtekintés

Megtekintés esetén betöltéskor feltöltődnek a mezők a korábban mentett tartalommal, minden mező inaktív, és nincs konkurenskezelés sem.

#89245, #96564 Ablak betöltés

Amennyiben a felhasználó módosításra nyitotta meg a képernyőt, az alábbi sorrendben hajtódik végre az ablak betöltése. A kliens meghívja az „**S_27 – Felhasználói aktivitás naplózása**” szolgáltatást az alábbi bemenő paraméterekkel:

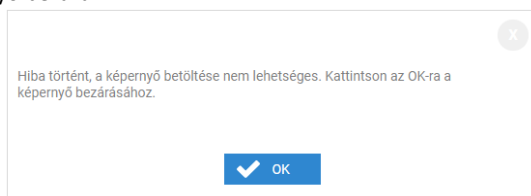
- Ablakazonosító ('WINDOW_ID'): „H03_01”
- Esemény ('ACTIVITY'): „WindowOpen”
- AD felhasználó ('AD_USER'): bejelentkezett felhasználó AD azonosítója
- GVK felhasználó ('GVK_USER'): GVK felhasználói profil azonosítója
- Esemény kiegészítő információk ('ACTIVITY_EXT'): „Modify”
- Bejegyzés azonosító ('MAIN_ID'): HUBA bejegyzés azonosítója
- Bejegyzés sub azonosító ('SUB_ID'): NULL
- Előzmény felhasználói aktivitás azonosító ('PRE_ACTIVITY_ID'): NULL

A kliens az „**S_27 – Felhasználói aktivitás naplózása**” szolgáltatástól kétféle módon kaphat vissza értéket:

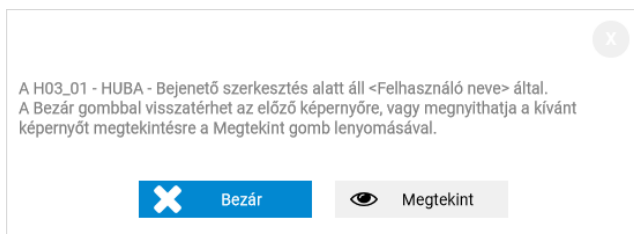
Amennyiben az „**EDITABILITY**” mezőben '0' (azaz nulla) érték érkezik, és „**ACTIVITY_ID**” érték is érkezik a válaszban, a kliens folytatja konkurenskezelés indításával a folyamatot, és a felhasználó szerkesztheti a kívánt adatelemet.

GVK_UC_H03_01	Azonosító: RRT_GVK
Készítette/módosította: MÁV SZK	Változat: 1.0 Oldal: 8/19

Amennyiben az „**EDITABILITY**” mezőben '0' (azaz nulla) érték érkezik, és az „**ACTIVITY_ID**” mező nem tartalmaz értelmezhető adatot (azaz az értéke NULL), abban az esetben valamilyen adatbázis oldali hiba történt, és az alábbi hibaüzenet kerül megjelenítésre, majd az OK-ra kattintva a képernyő bezárul:



Amennyiben az eljárástól válaszként az „**EDITABILITY**” mezőben egy '0'-tól (azaz nullától) eltérő numerikus érték érkezik, abban az esetben egy másik felhasználó már szerkeszti a kívánt adatelemet, ezért a kliens hibaüzenetet küld az alábbiak szerint:



Ezután a felhasználó dönt, hogy bezárja az üzenet ablakot (amivel a teljes képernyő is bezárul), vagy megnyitja a kívánt képernyőt megtekintési nézetben, és a képernyő betöltésének végrehajtása ott folytatódik.

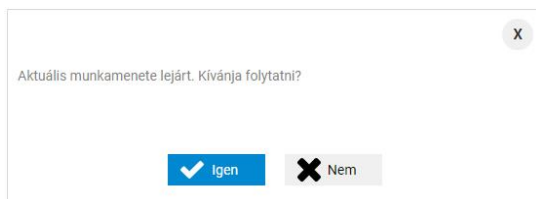
Amennyiben a felhasználó módosításra nyitotta meg a képernyőt, és a felhasználói aktivitás logolásnál kapott vissza érvényes „**ACTIVITY_ID**”-t, azzal elindítja a Konkurenskezelés életjelküldés funkcióját, a „**K_15_02 – Életjel küldés (SET_DATA_LIFESIGN)**” függvény 20mp-ént (rendszerparaméterben meghatározott) történő meghívásával.

Az életjel küldés funkció minden esetben ellenőrizni fogja a munkamenet érvényességét, és eszerint választ küld a kliensnek az alábbiak szerint:

- „OK” – a függvény frissítette a munkamenetet, a szerkesztés folytatható
- „CEASED_ACTIVITY” – valamilyen esemény folytán a munkamenet megszakadt, de a munkamenet még nem került a háttérben lezárásra. Ilyenkor a felhasználó dönthet, hogy folytatja-e a munkát. Ez az eset akkor fordulhat elő, ha az életjel küldés legutóbb 1 percnél korábban futott le, de még nem érte el a 10 percet (rendszerparaméterben meghatározott időzítések).

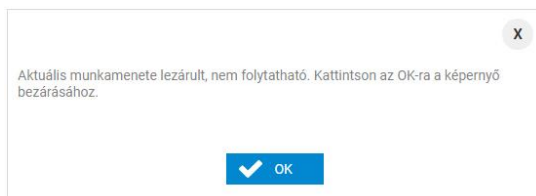
A kliens az alábbi üzenetet jeleníti meg:

GVK_UC_H03_01	Azonosító: RRT_GVK
Készítette/módosította: MÁV SZK	Változat: 1.0 Oldal: 9/19



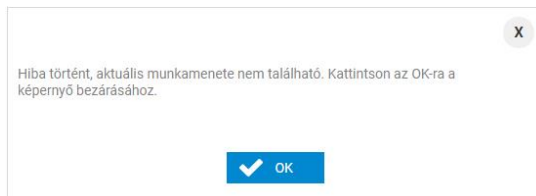
- amennyiben a felhasználó ilyenkor azt választja, hogy folytatja a munkamenetet (Igen-re kattint), ezt megteheti, és a rendszer úgy kezeli, mintha a munkamenet folyamatos lett volna. Ebben az esetben a kliens meghívja a „**K_15_03 – Életjel küldés ellenőrzés nélkül (SET_DATA_FORCE_LIFESIGN)**” eljárást az „**S_27 – Felhasználói aktivitás naplózása**” szolgáltatástól WindowOpen eseménykor visszakapott „**ACTIVITY_ID**”-val, amely ellenőrzés nélkül végrehajtja az életjel küldés funkciót, így a továbbiakban folytatható a munkamenet a normál kerékvágásban.
- a felhasználó dönthet úgy is, hogy a munkamenetet lezárja (Nem-re kattint), ami egy <Mégsem> gomb megnyomásával egyenértékű, azaz a kliens mentés nélkül bezárja a képernyőt. Ebben az esetben a <Mégsem> gomb megnyomása esetén leírt folyamatok hajtódnak végre.
- „CLOSED_ACTIVITY” – valamilyen esemény folytán a munkamenet megszakadt, és a munkamenet a háttérben már lezárásra került, a szerkesztés NEM folytatható. Ebben az esetben a kliensnek mentés nélkül be kell zárnia a képernyőt. Ilyen akkor fordulhat elő, ha hosszabb kihagyás (rendszerparaméterben meghatározandó – alapértelmezetten 10 perc) után küldött a kliens újra életjelet.

A kliens az alábbi üzenetet jeleníti meg:



Az <OK> gombra kattintás után a <Mégsem> gomb megnyomása esetén leírt folyamatok hajtódnak végre.

- „ERROR:MISSING_ACTIVITY” – valamilyen hiba folytán a munkamenet nem található, akkor az eljárás ezt az üzenetet küldi vissza, majd bezárja a képernyőt.



GVK_UC_H03_01	Azonosító: RRT_GVK
Készítette/módosította: MÁV SZK	Változat: 1.0
	Oldal: 10/19

Az <OK> gombra kattintás után a <Mégsem> gomb megnyomása esetén leírt folyamatok hajtódnak végre.

Amennyiben a felhasználó megtekintésre nyitotta meg a képernyőt, a kliens meghívja az „**S_27 – Felhasználói aktivitás naplózása**” szolgáltatást az alábbi bemenő paraméterekkel:

- Ablakazonosító ('WINDOW_ID'): „H03_01”
- Esemény ('ACTIVITY'): „WindowOpen”
- AD felhasználó ('AD_USER'): bejelentkezett felhasználó AD azonosítója
- GVK felhasználó ('GVK_USER'): GVK felhasználói profil azonosítója
- Esemény kiegészítő információk ('ACTIVITY_EXT'): „View”
- Bejegyzés azonosító ('MAIN_ID'): HUBA bejegyzés azonosítója
- Bejegyzés sub azonosító ('SUB_ID'): NULL
- Előzmény felhasználói aktivitás azonosító ('PRE_ACTIVITY_ID'): NULL

^{#89248} Ezután a kliens minden kereső paraméterre vonatkozóan meghívja az „**S_08 - Lekérdezési paraméterek értékkészletének lekérdezése**” szolgáltatást, bemenő paraméterként átadva neki az adatalem azonosítóját (AutosuggestId).

Az S_08 hívások és az átadott értékek:

- Bejelentő
- Bejelentés módja

A kliens az „**S_08 - Lekérdezési paraméterek értékkészletének lekérdezése**” szolgáltatás hívások során visszakapott listaszűrő adatokkal feltölti az autocomplete (kiválasztási) funkcióval rendelkező szöveges beviteli mezők értékkészletét. A listákban az S_08 szolgáltatás által visszaadott 'text' paraméter értékei jelennek meg.

A „**H03_01 - HUBA - Bejelentő**” ablak kétféle módon nyitható meg az „**H02_01 - HUBA - Bejegyzés kezelése**” ablakról, melyek az alábbiak:



- Szerkesztés/Rögzítés
 - Amennyiben a felhasználó rögzítésre nyitotta meg a képernyőt, a kliens az „**S_27 – Felhasználói aktivitás naplózása**” szolgáltatástól visszakapott „**ACTIVITY_ID**”-val, elindítja a Konkurenskezelés életjelküldés funkcióját, a „**K_15_02 – Életjel küldés (SET_DATA_LIFESIGN)**” függvény 20mp-ént történő meghívásával.
 - A képernyő az alábbiak szerint töltődik fel tartalommal:
 - Rögzítő neve – bejelentkezett GVK profil neve és ()-ben törzsszáma
 - Rögzítés ideje – a „**H03_01 - HUBA – Bejelentő**” ablak megnyitásának ideje
 - A többi mező üres, a GVK profil azonosítójú felhasználónak kell tartalommal feltöltenie.
 - A megadott adatok nem módosíthatóak.

GVK_UC_H03_01	Azonosító: RRT_GVK
Készítette/módosította: MÁV SZK	Változat: 1.0 Oldal: 11/19

- Megtekintés
 - A GVK profil azonosítójú felhasználó semmin nem módosíthat, csak a <Mégsem> gomb kezelhető.
 - Az „[S 49](#) – Bejelentés adatok lekérdezése (getBejelentetesAdat)” eljárás meghívásra került az „[H02_01](#) - HUBA - Bejegyzés kezelése” ablakon lévő HUBA azonosítóval, ami feltölti a szükséges mezőket a képernyőn.

Kereső paraméterek megadása

A felületen minden egyes kereső paraméter az alábbi vezérlőkkel rendelkezik:

- **Autocomplete beviteli mező:** A mezőbe kattintáskor még nem jelenik meg a lista, csak az három karakter beírása után vagy a lefelé nyíl gomb kezelésekor. A beírt szövegtöredék alapján a rendszer folyamatosan frissíti a lista tartalmát, melyben csak a megadott szövegtöredékkel ^{#98613} kezdődő ~~tartalmazó~~ értékek ^{#98613} jelennek meg. A legördülő listából kiválasztva egy sort (egér kattintással vagy az ENTER gomb megnyomásával) a mezőben felvételre kerül a kiválasztott érték, valamint a beírt szűrő értéket törli a rendszer, továbbá a lista eltűnik. A listában nem szereplő, invalid (érvénytelen) értéket a kliens automatikusan eltávolítja a mező elhagyásakor. Kereséskor 3 karakter megadáást követően kezdődik el a keresés. ^{#98613} (A megadott 3 karakter a név elejére keres csak, nem tartalmazzára)
- **Dátum és időpont választás naptárból:** A  mezőben a  ikonra kattintva választható ki egy nap. Az aktuális nap háttérszíne halvány rózsaszín.

Ablak működése

Az „[H03_01](#) - HUBA – Bejelentő” ablak az alábbi adatbeviteli mezőket tartalmaz, amelyek az alábbi funkciókkal és szabályokkal bírnak:

- ^{#89247} **Bejelentő neve:** a mező kitöltése kötelező (kötelezőzés jelzése piros kerettel), az ablak betöltésekor piros kerettel és felirattal jelenik meg. Global AD user neve vagy szabad szövegesen beírt név rögzíthető. Kereséskor töredék információkra is elindítható a keresés, ~~tartalmazó kereséssel~~ ^{#98613} név eleji egyezéssel ^{#98613}, de minimum 3 karaktert meg kell adnia a GVK profil azonosítójú felhasználónak. ()-ben a kiválasztott AD-s felhasználó törzsszámát is meg kell jeleníteni.
- ^{#89248} **Bejelentő telefonszáma:** Global AD-s felhasználó esetén az AD-ban szereplő telefonszám. Ez módosítható, átírható csak numerikus karakterekkel. Ha a Bejelentés módja= 'Telefon' kiválasztás esetén kötelezően kitöltendő mező a 'Bejelentő telefonszáma'
- ^{#89248} **Bejelentés módja:** a mező kitöltése kötelező (kötelezőzés jelzése piros kerettel), az ablak betöltésekor piros kerettel és felirattal jelenik meg, és a GVK profil azonosítójú felhasználónak 4 választási lehetőség közül kell megadnia

GVK_UC_H03_01	Azonosító: RRT_GVK
Készítette/módosította: MÁV SZK	Változat: 1.0
	Oldal: 12/19

egyét, amely hatására a mező felirata és kerete zöldre változik. 'Telefon' kiválasztás esetén kötelezően kitöltendő mező a 'Bejelentő telefonszáma'.

- #89248 **Bejelentés ideje:** a mező kitöltése kötelező (kötelezőzés jelzése piros kerettel), az ablak betöltésekor a 'Rögzítés idejével' töltődik fel, de átírható, módosítható. Nem lehet régebbi a rögzítés idejénél. Formátuma: 'ÉÉ/HH/NN ÓÓ:PP' (pl. '23/05/17 14:00'). A sysdate dátumával töltődik fel, de az időpont része megadható legyen(üres legyen betöltéskor). A dátum módosítható, régebbire. Formátuma: 'ÉÉ/HH/NN ÓÓ:PP' (pl. '23/05/17 14:00')
- #89249 **Rögzítő neve:** a rögzítést végző GVK Felhasználó neve és ()-ben a törzsszáma. Értéke nem módosítható.
- #89249 **Rögzítés ideje:** a **H03_01 - HUBA - Bejelentés** ablak megnyitásának ideje, értéke nem módosítható. Formátuma: 'ÉÉ/HH/NN ÓÓ:PP' (pl. '23/05/17 14:00')


Commented [K3E2]: 2024.06.27-EI megbeszélés alapján lett módosítva.

Commented [K3E3]: 2024.06.27-ei megbeszélésen elhangzottak szerint nem kéri a felületen történő megjelenítését. (Történetben elég megjelenie a dátumnak).

Nyomógombok működése #89251

Mentés

Csak szerkesztés módban érhető el,

A  **Mentés** nyomógomb csak azon GVK profil azonosítójú felhasználó számára elérhető, akihez az **OP_H03_01_BejelentésSzerkeszt** operandus hozzá van rendelve.

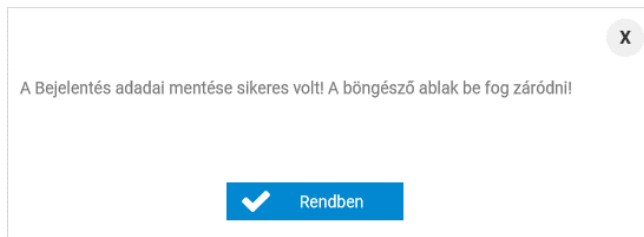
Ha a GVK profil azonosítójú felhasználó a **<Mentés>** gombra kattint, első körben egy ellenőrzés kerül lefuttatásra az alábbiak szerint:

- 'Bejelentő neve' mező kitöltésre került-e
- 'Bejelentő telefonszáma' mező kitöltésre került-e, ha a 'Bejelentés módja' a 'Telefon' érték lett kiválasztva.
- 'Bejelentés módja' mező kitöltésre került-e

#92775 eleje Amennyiben a fenti feltételek teljesülnek, az ablak meghívja a „**S_47 – Bejelentés adatok mentése (setBejelentetesAdat)**” eljárást, visszakapott SQL kód alapján jelenít meg pop-up ablakban:

- A mentés sikeres, ha a státusz kód 200-as.
 - A képernyőn az alábbi folyamatok futnak le a lenti sorrendben:

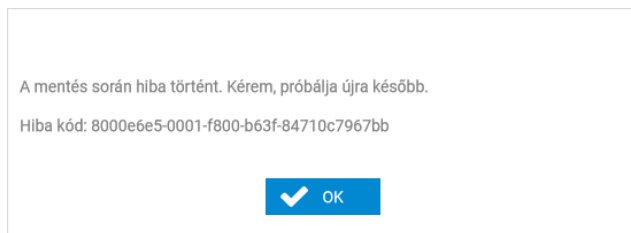
GVK_UC_H03_01	Azonosító: RRT_GVK
Készítette/módosította: MÁV SZK	Változat: 1.0 Oldal: 13/19



- A böngésző ablak be fog záródni”. Ha a GVK profil azonosítójú felhasználó az <**Rendben**>-ra kattint, az „[H03_01](#) - HUBA – Bejelentő” ablak bezáródik.
- Amennyiben a felhasználó módosításra nyitotta meg a képernyőt, a kliens az „**S_27 – Felhasználói aktivitás naplózása**” szolgáltatástól (WindowOpen eseménykor) visszakapott „**ACTIVITY_ID**”-val, soron kívül elindítja a Konkurenskezelés életjelküldés funkcióját, a „**K_15_02 – Életjel küldés (SET_DATA_LIFESIGN)**” függvény meghívásával.
- Amennyiben a felhasználó módosításra nyitotta meg a képernyőt, a kliens lezárja a munkamenetet a „**K_15_04 – Munkamenet lezárás (SET_DATA_CLOSE)**” eljárás meghívásával, amihez bemenő paraméterként az „**S_27 – Felhasználói aktivitás naplózása**” szolgáltatástól (WindowOpen eseménykor) visszakapott „**ACTIVITY_ID**”-t küldi be.
- A mentést követően a kliens meghívja az „**S_27 – Felhasználói aktivitás naplózása**” szolgáltatást az alábbi bemenő paraméterekkel:
 - Ablakazonosító ('WINDOW_ID'): „H03_01”
 - Esemény ('ACTIVITY'): „Create”
 - AD felhasználó ('AD_USER'): bejelentkezett felhasználó AD azonosítója
 - GVK felhasználó ('GVK_USER'): GVK felhasználói profil azonosítója
 - Esemény kiegészítő információk ('ACTIVITY_EXT'): JSON formában a mentés részletei
 - Bejegyzés azonosító ('MAIN_ID'): HUBA bejegyzés azonosítója
 - Bejegyzés sub azonosító ('SUB_ID'): NULL
 - Előzmény felhasználói aktivitás azonosító ('PRE_ACTIVITY_ID'): A WindowOpen eseménykor kapott **ACTIVITY_ID**.

GVK_UC_H03_01	Azonosító: RRT_GVK
Készítette/módosította: MÁV SZK	Változat: 1.0
	Oldal: 14/19

- Ha a mentés nem sikeres 599-es vagy 400-as státusz kódot kap a kliens. Mindkét esetben az alábbi hibaüzenetet kell megjeleníteni, a kapott RequestId-val. #92775 vége



Mégsem

Ha a GVK profil azonosítójú felhasználó a <Mégsem> gombra kattint, **Mégsem** gombra kattintva a kliens ellenőrzi, hogy történt-e bármilyen adatmódosítás a képernyőn (csak új felvitel módban), és ha igen, az alábbi üzenetet küldi:



Ha a felhasználó az **Igen** opciót választja, a képernyő mentés nélkül bezárul, a **Nem** opció esetén pedig a felhasználó folytathatja a munkát a „**H03_01 - HUBA – Bejelentő**” képernyőn.

Amennyiben a képernyő bezárásra kerül, és a felhasználó szerkesztés módban nyitotta meg a képernyőt, a kliens meghívja a „**K_15_04 – Munkamenet lezárás (SET_DATA_CLOSE)**” eljárást, amihez bemenő paraméterként az „**S_27 – Felhasználói aktivitás naplózása**” szolgáltatástól (WindowOpen eseménykor) visszakapott „**ACTIVITY_ID**”-t küldi be. Ezzel zárja a munkamenetet.

Ablak bezárása

A képernyő bezárásakor a kliens meghívja az „**S_27 – Felhasználói aktivitás naplózása**” szolgáltatást az alábbi bemenő paraméterekkel:

- Ablakazonosító ('WINDOW_ID'): „H03_01”
- Esemény ('ACTIVITY'): WindowClose
- AD felhasználó ('AD_USER'): bejelentkezett felhasználó AD azonosítója
- GVK felhasználó ('GVK_USER'): GVK felhasználói profil azonosítója
- Esemény kiegészítő információk ('ACTIVITY_EXT'): „Create” vagy „View” a megnyitás módjától függően
- Bejegyzés azonosító ('MAIN_ID'): HUBA bejegyzés azonosítója
- Bejegyzés sub azonosító ('SUB_ID'): NULL

GVK_UC_H03_01		Azonosító:	RRT_GVK
Készítette/módosította: MÁV SZK	Változat: 1.0	Oldal:	15/19

- Előzmény felhasználói aktivitás azonosító ('PRE_ACTIVITY_ID'): A WindowOpen eseménykor kapott **ACTIVITY_ID**.

GVK_UC_H03_01	Azonosító:	RRT_GVK
Készítette/módosította: MÁV SZK	Változat: 1.0	Oldal: 16/19

2.2.4. Az ablak szerkezeti leírása

Beviteli/megjelenítő mezők, kiválasztó lista (combo box), kapcsoló, rádiógomb


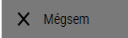
Felirat	Megnevezés	Súgó (Tooltip) szöveg	Kontrol típusa	Hossz	Maszk	Alapértelmezett érték	Törzstábla/kódtábla
Fejléc							
HUBA azonosító							HUBA.BEJEGYZES.BEJEGYZES_ID
<small>VK89383</small> HUBA kód							HUBA.BEJEGYZES. <small>VK89383</small>
Bejelentés adatok							
Bejelentő neve	Bejelentő neve	-	Szöveges beviteli mező kiválasztás és szöveges beviteli funkcióval				HUBA.BEJEGYZES_BEJELENTO.NEV
Bejelentő telefonszám	Bejelentő telefonszáma	-	Szöveges beviteli mező (csak numerikus)				HUBA.BEJEGYZES_BEJELENTO.TELEFON
Bejelentés módja	Bejelentés módja	-					HUBA.BEJEGYZES_BEJELENTES_MOD_ID
Bejelentés ideje	Bejelentés ideje	-	Dátum és idő beviteli mező	12	ÉÉÉÉ/HH/NN ÓÓ:PP		HUBA.BEJEGYZES_BEJELENTES_IDO
Rögzítő neve	Rögzítő neve	-	Szöveges beviteli mező				HUBA.BEJEGYZES_
Rögzítés ideje	Rögzítés ideje	-	Dátum és idő beviteli mező	12	ÉÉÉÉ/HH/NN ÓÓ:PP		LETREHOZO_USER
							HUBA.BEJEGYZES.

Commented [EK4]: 2024.07.18-ÁN módosult!

Commented [K3E5]: 2024.06.27-eimegbeszélés szerint nem kell megjeleníteni.



GVK_UC_H03_01		Azonosító: RRT_GVK	
Készítette/módosította: MÁV SZK	Változat: 1.0	Oldal:	17/19

Nyomógombok

Felirat	Megnevezés	Súgó (Tooltip) szöveg	Alapértelmezés [megnyomható/nem nyomható meg]	Material ikon neve
	Mentés		Nem megnyomható (kötelező mezők és további feltételek teljesülése esetén lesz kezelhető)	
	Mégsem		Megnyomható	

GVK_UC_H03_01	Azonosító: RRT_GVK
Készítette/módosította: MÁV SZK	Változat: 1.0
	Oldal: 18/19

2.2.6. Hívott szolgáltatások

Funkciógomb/link/vezérlőelem esemény	Hívott ablak	Hívott szolgáltatás rövid megnevezése (azonosító)
Ablakbetöltés		S_27 – Felhasználói aktivitás naplózása
Ablakbetöltés (konkurenskezeléssel)		K_15_02 – Életjel küldés (SET_DATA_LIFESIGN)
Ablakbetöltés		S_08 - Lekérdezési paraméterek értékkészletének lekérdezése
Ablakbetöltés		S_49 – Bejelentés adatok lekérdezése (getBejelentetesAdat)
Konkurenskezelés (lejárt munkamenet visszaszerzésekor)		K_15_03 – Életjel küldés ellenőrzés nélkül (SET_DATA_FORCE_LIFESIGN)
Mentés (konkurenskezeléssel)		K_15_02 – Életjel küldés (SET_DATA_LIFESIGN)
		S_47 – Bejelentés adatok mentése (setBejelentetesAdat)
Mentés (konkurenskezeléssel)		K_15_04 – Munkamenet lezárás (SET_DATA_CLOSE)
		S_27 – Felhasználói aktivitás naplózása
Mégsem (konkurenskezeléssel)		K_15_04 – Munkamenet lezárás (SET_DATA_CLOSE)
Böngésző ablak bezárása		S_27 – Felhasználói aktivitás naplózása

2.2.7. Rendszerüzenetek

Nincs. vagy

Ellenőrzések leírása (HA)	Rendszerüzenet (AKKOR)	Rendszerüzenet típusa
<Mégsem> nyomógomb megnyomásakor, ha a GVK profil azonosítójú felhasználó nem mentette a módosításait.	„Biztosan elveti a módosításoka?(I/N)”	Eldöntendő (I/N)
ha a munkamenet megszakadt, de még a lezárási időn belül van.	Aktuális munkamenet lejárt. Kívánja folytatni?	Eldöntendő (I/N)
ha a munkamenet megszakadt, és le is záródott.	Aktuális munkamenete lezárult, nem folytatható. Kattintson az OK-ra a képernyő bezárásához.	Figyelmeztető
ha a munkamenet kezelésekor hiba történt	Hiba történt, aktuális munkamenete nem található. Kattintson az OK-ra a képernyő bezárásához.	Figyelmeztető
#92775 Az új rekord mentése sikertelen	A mentés során hiba történt. Kérem próbálja újra később. RequestId: XXX	Hibaüzenet

GVK_UC_H03_01	Azonosító: RRT_GVK
Készítette/módosította: MÁV SZK	Változat: 1.0 Oldal: 19/19

2.2.8. Kódtáblák, választási listák

Nincs.

2.2.9. Rendszerparaméterek

Nincs. vagy

Helye: /src/BackEnd/GvkBackend/WebApi/appsettings.json

Rendszerparaméter neve	Rendszerparaméter jelentése	Default érték	Beállított érték