

# Panduan afiiiasi

# DAFTAR ISI

---

Selamat Datang di Hostinger	3
Tentang Hostinger	4
Brand kami	5
Unique Selling Point Hostinger	7
<b>Bab 2: Kerja Sama dengan Hostinger</b>	<b>8</b>
Pendahuluan	8
Bagaimana Cara Mengelola Akun Afiliasi Anda?	10
Praktik Terbaik (Best Practice): Penjualan, Produk, Pembayaran, Peraturan	20
Ide dan Strategi Pemasaran	22
<b>Bab 3: Produk &amp; Fitur</b>	<b>26</b>
Produk Hosting Kami	26
Layanan Tambahan	28
hPanel	30
Auto Installer	32
Zyro Website Builder	33
Teknologi Kami	34
Bantuan Pelanggan	35
Metode Pembayaran	36
<b>Bab 4: Jangan Takut Untuk Memulai!</b>	<b>37</b>
Partner Kami	37
Ulasan User	38

# Bab 1: Mengenal Hostinger

Selamat datang di Program Afiliasi Hostinger,

*Every day is day one* adalah filosofi yang selalu kami pegang dalam budaya kerja di Hostinger. Selama Anda tetap semangat dan mendedikasikan diri dalam setiap pekerjaan, peluang untuk sukses selalu ada.

Terima kasih telah memilih kami dan memutuskan untuk menjadi mitra Afiliasi Hostinger, program yang sangat menarik jika Anda ingin memperoleh penghasilan online. Setiap keuntungan yang dihasilkan dari program ini sepenuhnya bergantung pada niat dan usaha Anda. Untuk itulah, kami akan membantu Anda meraih kesuksesan online selagi mempromosikan layanan Hostinger.

Untuk memudahkan perjalanan Anda sebagai mitra Afiliasi Hostinger, kami telah merangkum hal-hal penting dalam satu panduan lengkap. Dengan adanya panduan ini, Anda bisa mendapatkan berbagai informasi mulai dari pembahasan singkat mengenai afiliasi itu sendiri hingga cara mempromosikan layanan. Apabila panduan ini dirasa belum cukup menjawab pertanyaan, Anda bisa langsung mengirim email ke Account Manager.

Selamat bergabung menjadi mitra Afiliasi Hostinger!

Salam,

Head of Partnerships Hostinger

*Viktorija R.*

# Tentang Hostinger

Semenjak berdiri sebagai perusahaan yang menerapkan strategi bootstrapping pada tahun 2004, Hostinger telah melakukan berbagai manuver untuk memberikan kenyamanan bagi setiap orang dalam membangun proyek online mereka. Konsep awalnya sederhana, yaitu menawarkan layanan hosting GRATIS yang telah dilengkapi dengan PHP tanpa batasan, MySQL, cPanel, dan juga tanpa iklan. Anda bebas membuat website dan aplikasi online di bawah nama Hosting Media yang berlokasi di Kaunas, Lithuania.

Berikut urutan tahun penting dalam sejarah berdirinya Hostinger.

**2007** – Layanan web hosting GRATIS, 000webhost.com, resmi diluncurkan.

**2008** – Hosting24.com, layanan cPanel web hosting premium, pertama kali diperkenalkan.

**2011** – Lahirnya brand Hostinger.

**2013** – Mendirikan cabang perusahaan di Indonesia sekaligus meluncurkan brand hosting khusus Indonesia, Niagahoster.co.id.

**2014** – Mengalami pertumbuhan yang pesat dan signifikan. Jumlah user yang terdaftar di Hostinger lebih dari 10 juta, cabang perusahaan didirikan di 39 negara, terakreditasi ICANN, dan pembukaan cabang perusahaan di Brazil beserta brand hosting khusus Brazil, weblink.com. Datacenter dan cabang perusahaan yang berlokasi di Singapura juga didirikan di tahun ini.

**2016** – Merilis layanan cloud hosting gratis di 000webhost.com.

**Sekarang** – Hostinger menjelma menjadi platform website hosting terbaik dan berkualitas dengan lebih dari 29 juta user di 178 negara. Setiap harinya ada 15 ribu user baru, yang berarti 1 klien baru setiap 5 detik! Hostinger juga mengembangkan teknologi yang canggih untuk mempermudah user dalam membuat dan mengonlinekan website.



Pertumbuhan ini tak lepas dari peran setiap user dan klien yang telah memercayai kami sebagai layanan hosting terbaik untuk website dan proyek online mereka. Semoga kami tetap bisa memberikan layanan unggulan demi kenyamanan dan kelancaran Anda dalam menjelajahi internet dengan web hosting.

## Brand kami

---

Perusahaan kami memiliki banyak brand web hosting di beberapa negara dengan bahasa yang berbeda-beda. Produk, harga, dan fitur antara satu brand dan brand lainnya tidak sama, tergantung pada kebijakan negara. Berikut daftar brand kami.



Tujuan utama didirikannya brand Hostinger di beberapa negara adalah untuk memberikan kesempatan seluas-luasnya bagi setiap orang, tanpa terkecuali, dalam menikmati layanan web hosting berkualitas dengan harga yang sangat terjangkau. Selain [hostinger.com](https://hostinger.com) sebagai website dan pasar utamanya, Hostinger juga hadir dalam beberapa versi bahasa di sejumlah lokasi yang menjadi target utamanya, yakni Brazil, Indonesia, Spanyol, Meksiko, Kolombia, Argentina, United Kingdom, India, Prancis, Vietnam, Turki, Rusia, dan Australia. Dengan demikian, user dari negara lain lebih mudah mengakses layanan kami karena tersedia dalam bahasa pilihannya.



Niagahoster adalah penyedia layanan web hosting yang didirikan pada tahun 2013 dan berlokasi di Yogyakarta, Indonesia. Perusahaan ini memberikan jaminan uptime server 99.9%, paket web hosting dengan harga bersahabat, dan bantuan pelanggan 24 jam.

000webhost adalah penyedia layanan hosting gratis terbesar yang memberikan kemudahan bagi siapa pun untuk membuat website atau bahkan mempelajari pengembangan web. Meskipun gratis, layanan ini memiliki sejumlah batasan yang perlu diperhatikan. Untuk mendapatkan kebebasan lebih dalam mengembangkan proyek onlinenya, user 000webhost dapat mengupgrade akunnya ke hosting premium Hostinger dengan memanfaatkan diskon spesial.

## HOSTING

Sebagai brand untuk layanan cPanel hosting, Hosting24 menawarkan web hosting yang teroptimasi cPanel. Brand ini memiliki kesamaan visi dan misi, yakni mendahulukan kebutuhan klien dan pelanggan dan membantu mereka dalam meraih kesuksesan online. Sama seperti Hostinger, Hosting24 juga menjadi salah satu solusi manajemen web yang banyak digunakan serta menyediakan paket hosting dengan harga bersahabat. Tersedia Reseller Hosting untuk mereka yang ingin menjadi reseller – menggunakan resource yang dibeli untuk menyediakan layanan hosting bagi klien mereka.



WebLink adalah penyedia layanan web hosting murah terkemuka di Brazil. Layanan ini ditujukan bagi mereka yang ingin berlangganan web hosting murah dengan fitur berkualitas dan serba premium. Selain memiliki misi untuk mendapatkan kepercayaan baik dari user baru maupun lama, WebLink juga memberikan jaminan website hosting berkualitas dan bantuan teknis untuk setiap kliennya. "We take care of you more!" adalah semboyan dari brand ini.

# Unique Selling Point Hostinger

---

- Hosting premium dengan harga terjangkau
- Menyediakan bantuan pelanggan 24/7 dan 20+ pilihan bahasa
- Jaminan uptime 99.9%
- Layanan Cloud hosting yang didukung oleh Google Cloud
- Server berkecepatan tinggi
- PHP 7.4 live di semua server
- Teroptimasi WordPress/Onboarding Flow
- 1-Click Installer
- Jaminan uang kembali dalam 30 hari
- Keamanan tambahan dengan autentikasi 2 faktor (2-factor authentication)

## Bab 2: Kerja Sama dengan Hostinger

### Pendahuluan

---

Program Afiliasi Hostinger adalah salah satu bentuk kerja sama yang diminati oleh banyak orang. Hal ini tak terlepas dari kemudahan proses pendaftarannya. Selain itu, pembayaran yang adil dan bantuan yang selalu diberikan kepada mitra menjadi bukti kalau kami benar-benar serius dalam mengelola kerja sama ini.

Sebagai mitra, atau yang disebut juga affiliate, Anda akan mempromosikan produk dan layanan Hostinger melalui berbagai kanal pemasaran. Keuntungan yang dihasilkan akan menjadi sumber penghasilan pasif untuk Anda. Di saat yang bersamaan pula, afiliasi memberikan peluang untuk mendatangkan lebih banyak audiens ke situs Anda. Program yang sangat menarik dan mudah untuk diikuti, bukan?

Dengan memberlakukan strategi promosi yang tepat, Anda dapat membantu pengunjung situs untuk memilih produk yang mereka butuhkan. Setiap pengunjung yang dialihkan ke situs Hostinger dan melakukan pembelian produk akan kami bantu sampai mereka berhasil membangun website atau proyek online lainnya.

Tidak butuh proses panjang dan melelahkan untuk bergabung menjadi mitra Afiliasi Hostinger. Meskipun baru terjun di bidang ini, Anda dapat mempelajari strategi pemasaran afiliasi hanya dalam hitungan menit! Semua informasi yang dibutuhkan sudah kami rangkum di panduan ini. Anda hanya perlu meluangkan waktu untuk membaca dan memahaminya. Tak hanya itu, kami juga sudah mempersiapkan materi pemasaran yang bisa langsung digunakan pada saat Anda memutuskan untuk menjadi mitra Hostinger.





### Instant sign up

Sign up in less than a minute. Completely free. Get verified and gain access to your affiliate dashboard.



### Track your performance

Access one of the best affiliate control panels in the industry. Easily track and optimize your campaigns.



### Banners for all kinds of sites

Never be empty handed. Marketing materials in one place, tailored to your style.



### Get your payout

We share revenue fairly. Every **eligible** sale made earns you at least 60% commissions. And that's just the start.

Anda hanya perlu mendaftar untuk mendapatkan link atau tautan afiliasi. Setelah itu, buatlah konten menarik di website Anda. Gunakan banner yang telah kami sediakan untuk mengarahkan pengunjung situs ke website resmi Hostinger.

Keuntungan minimal yang diperoleh dari setiap pembelian produk yang dilakukan melalui link afiliasi yang dipasang di situs Anda adalah sebesar 60%. Nantinya keuntungan ini akan ditambahkan ke akun afiliasi.

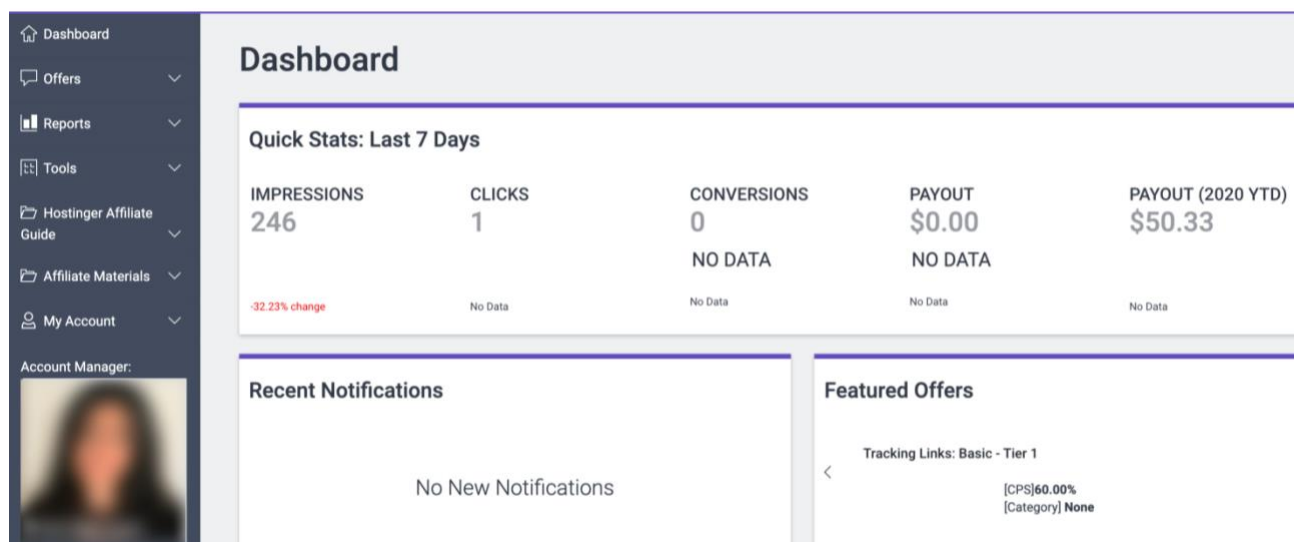
Persentase keuntungan tidak akan berhenti di angka 60 saja. Kami ingin setiap mitra yang bekerja sama dengan Hostinger memaksimalkan performa mereka. Dengan begitu, keuntungan yang diperoleh bisa mencapai 100% atau CPA (Cost per Action) yang tetap. Berikan performa yang terbaik, buat konten yang menarik, dan jangan ragu untuk mencoba sesuatu di luar zona nyaman Anda. Jangan ragu untuk menghubungi kami kalau Anda membutuhkan bantuan.

# Bagaimana Cara Mengelola Akun Afiliasi Anda?

## Dashboard Utama

Dashboard adalah tempat untuk mengelola akun afiliasi Anda. Pada area ini, terdapat semua informasi terkait kemitraan dengan Hostinger. Sama seperti proses login pada umumnya, Anda hanya perlu menambahkan username dan password untuk mengakses [dashboard afiliasi](#).

Setelah berhasil login, Anda akan disambut dengan halaman dashboard. Berikut contoh tampilannya:



**Quick Stats** menampilkan data terbaru yang dikumpulkan selama 7 hari terakhir. Kami akan memberi penjelasan lengkap mengenai cara pengumpulan data di bagian selanjutnya

Quick Stats: Last 7 Days				
IMPRESSIONS	CLICKS	CONVERSIONS	PAYOUT	PAYOUT (2020 YTD)
183	2	1	\$50.33	\$50.33
1563.64% change	No Data	No Data	No Data	No Data

**Impressions** adalah jumlah orang yang sudah melihat banner iklan yang dipasang di situs Anda. Biasanya kami tidak menggunakan metode pelacakan ini. Jadi, angkanya selalu 0.

**Clicks** menginformasikan seberapa sering banner iklan diklik pengunjung selama 7 hari terakhir.

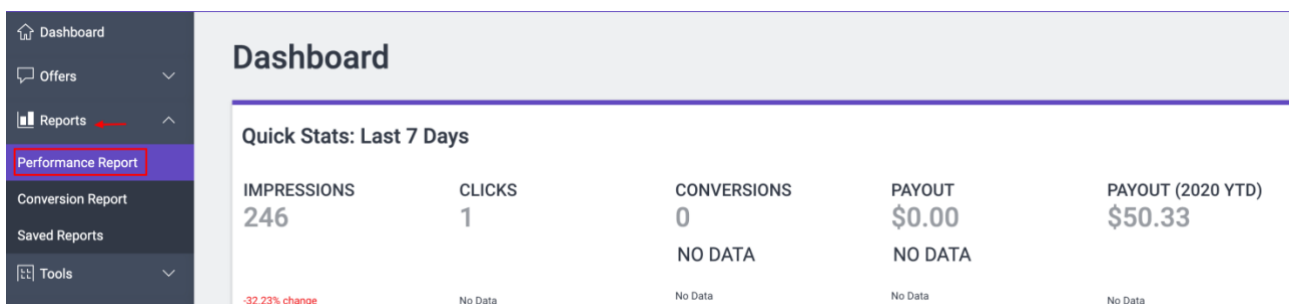
**Conversions** menginformasikan berapa banyak orang yang sudah membeli produk atau layanan Hostinger melalui link afiliasi yang dipasang di situs Anda. Konversi dihitung setelah audiens 'mengubah status' mereka menjadi user berlangganan.

**Payout** merupakan jumlah keuntungan yang Anda peroleh selama 7 hari terakhir.

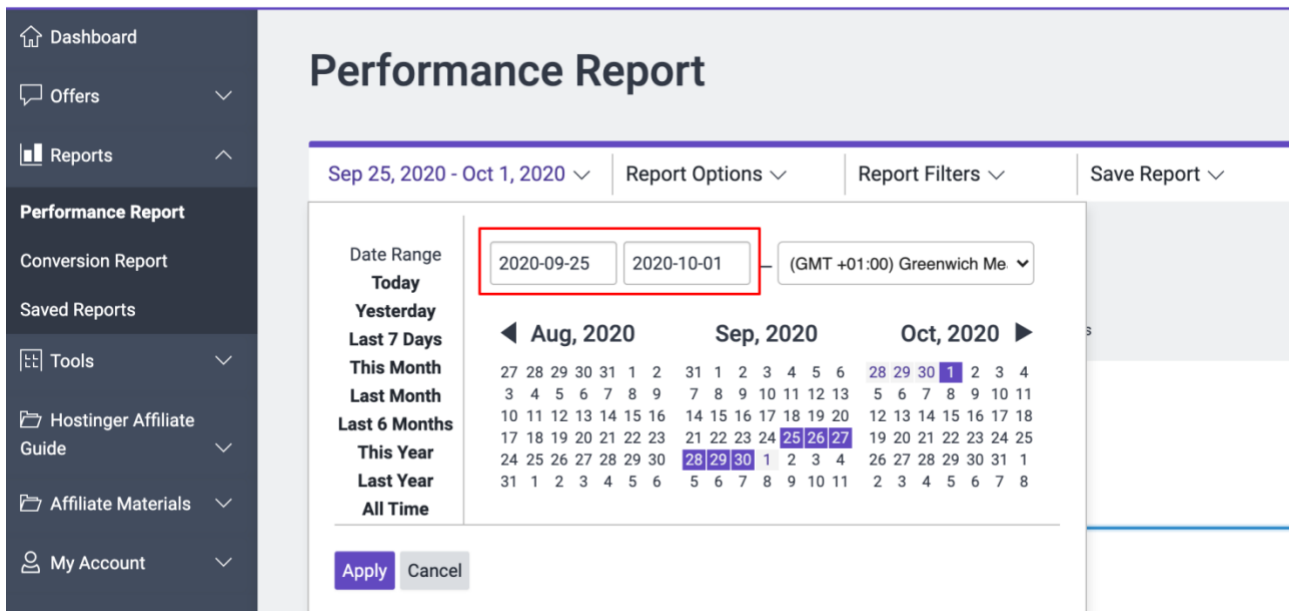
**Payout (2020 YTD)** merupakan jumlah keuntungan yang Anda peroleh **di tahun ini**.

Berikut langkah-langkah yang harus Anda ikuti jika menginginkan data yang lebih lengkap dan lebih dari 7 hari:

1. Pilih tab **Reports**, lalu klik **Performance Report**.



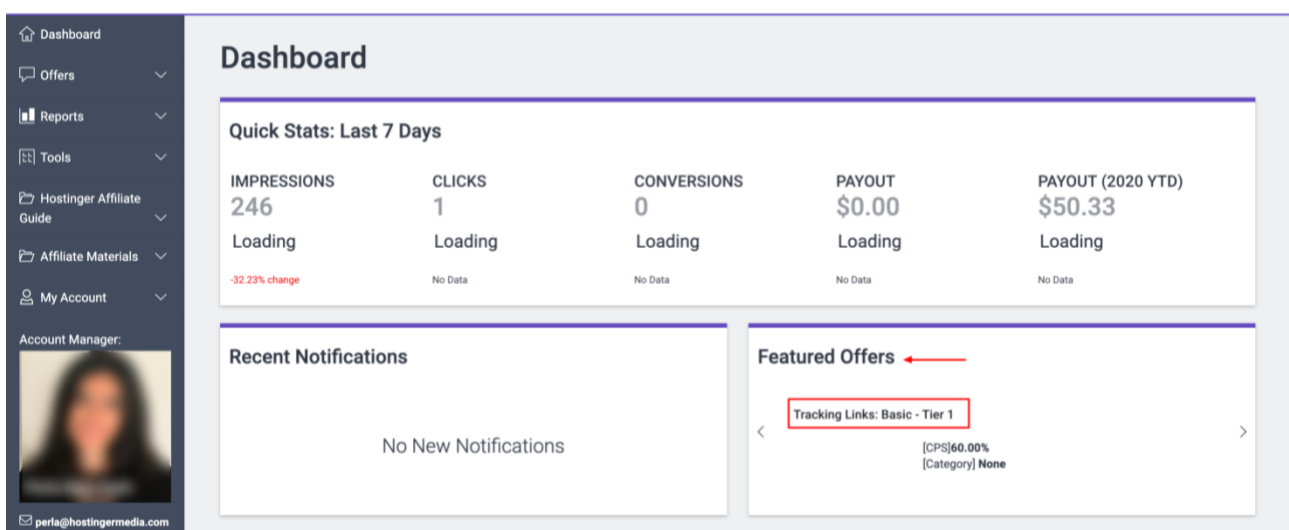
2. Di kolom atas terdapat rentang data. Pilih rentang yang ingin diperoleh statistiknya, atau Anda juga bisa langsung mengklik di tanggalnya. Setelah itu, pilih **Apply** dan semua statistik pada rentang data tersebut akan ditampilkan.



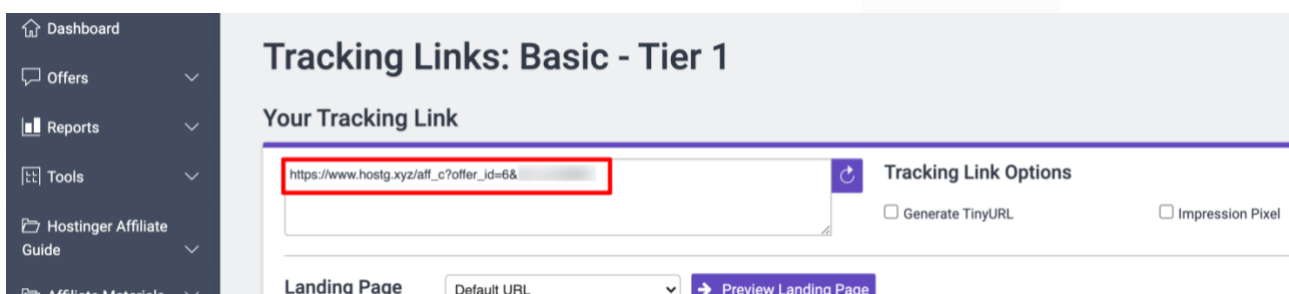
## Cara Mendapatkan Link Afiliasi

Ikuti langkah-langkah di bawah ini setelah login dan masuk dashboard:

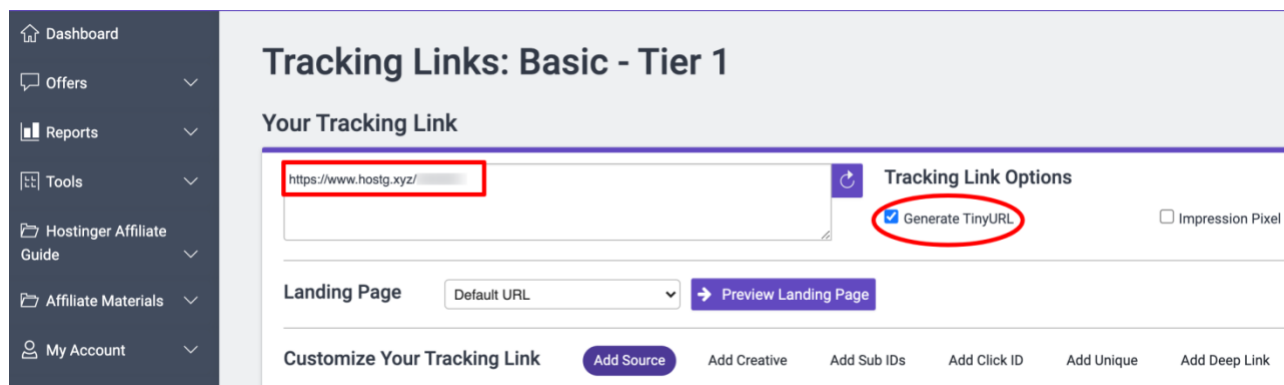
1. Arahkan kursor ke bagian Featured Offers dan klik Tracking link: Basic - Tier 1.



2. Link afiliasi Anda akan ditampilkan di boks "Your Tracking Link"

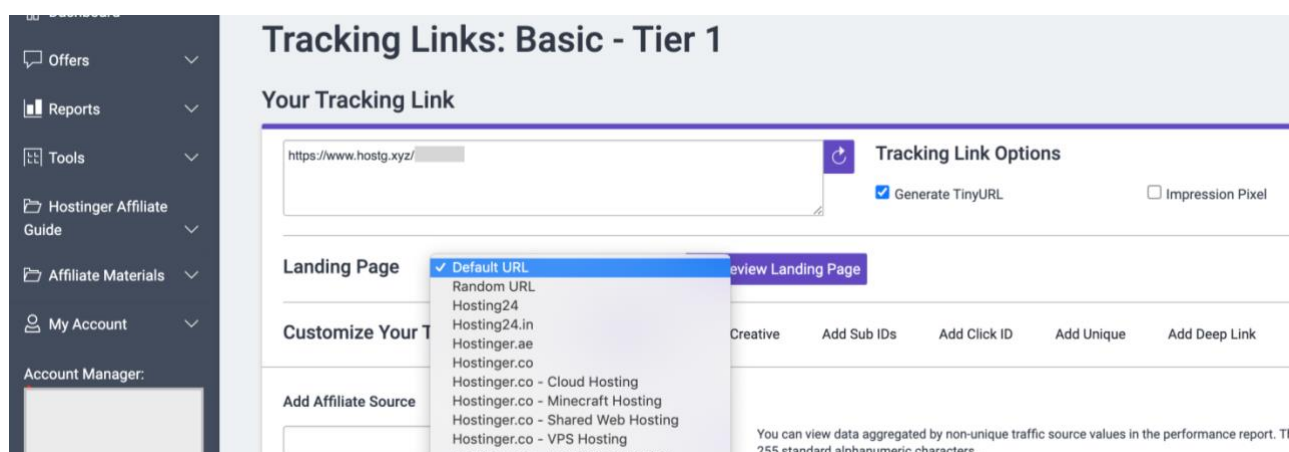


Anda bisa mengubah link afiliasi sesuai strategi pemasaran yang dilakukan. Misalnya, Anda berencana untuk melakukan kampanye pemasaran melalui email. Link yang dibutuhkan pastilah singkat dan pendek. Tandai boks **Generate TinyURL** dan link akan diganti ke yang baru.



Masih di halaman yang sama, pada bagian **Landing Page**, pilih link yang ingin dipasangkan di website Anda. Anda bisa memilih opsi default yang akan mengarahkan pengunjung ke beranda utama Hostinger atau pilih landing page lainnya yang disediakan di drop down menu.

Selain produk dan layanan Hostinger, Program Afiliasi Hostinger juga memperbolehkan Anda mempromosikan layanan Hosting24. Link ke website resminya tersedia di drop down menu pada kolom dan bagian yang sama.



Anda bisa membuat URL pengalihan atau URL redirect jika tidak ingin menggunakan link yang sudah ada. Pilih opsi **Add Deep Link** dan masukkan URL lengkapnya. Contoh, <https://www.hostinger.co.id/hosting-gratis>

**Tracking Links: Basic - Tier 1**

**Your Tracking Link**

**Tracking Link Options**

☒ Generate TinyURL ☐ Impression Pixel **Share link:** [Twitter](#) [Email](#)

**Landing Page**  [Preview Landing Page](#)

**Customize Your Tracking Link** [Add Source](#) [Add Creative](#) [Add Sub IDs](#) [Add Click ID](#) [Add Unique](#) [Add Deep Link](#)

**Add Deep Link**

[Add](#)

A deep link allows you to redirect your tracking link to a specific page on the offer website. Enter the full website url to redirect to.

Untuk melacak sumber traffic, tandai boks **Add Source** dan masukkan value pada boks seperti yang ditampilkan di tangkapan layar di bawah ini. Klik **Add** untuk membuat link yang akan muncul di boks "Your Tracking Link"

**Tracking Links: Basic - Tier 1**

**Your Tracking Link**

**Tracking Link Options**

☐ Generate TinyURL ☐ Impression Pixel **Share link:** [Twitter](#) [Email](#)

**Landing Page**  [Preview Landing Page](#)

**Customize Your Tracking Link** [Add Source](#) [Add Creative](#) [Add Sub IDs](#) [Add Click ID](#) [Add Unique](#) [Add Deep Link](#)

**Add Affiliate Source**

[Add](#)

You can view data aggregated by non-unique traffic source values in the performance report. This parameter accepts up to 255 standard alphanumeric characters.

Untuk meninjau performa dari source tersebut, klik Performance Report yang ada di dashboard dan tandai boks Source.

Dashboard

Offers

Reports

Performance Report

Conversion Report

Saved Reports

Tools

Hostinger Affiliate Guide

Affiliate Materials

My Account

Account Manager:

## Performance Report

Sep 25, 2020 - Oct 1, 2020

Report Options

Report Filters

Save Report

Select data to include:

☒ Offer

☐ Ad Group

☐ Goal

☐ Category

☐ Offer URL

☐ Creative

☐ Promo Code

☐ Country

☐ Browser

☐ Sub ID 1

☐ Sub ID 2

☐ Sub ID 3

☐ Sub ID 4

☐ Sub ID 5

☐ Advertiser Sub ID 1

☐ Advertiser Sub ID 2

☐ Advertiser Sub ID 3

☐ Advertiser Sub ID 4

☐ Advertiser Sub ID 5

☐ App Version

Select statistics to include:

☒ Impressions

☒ Conversions

☒ Clicks

☐ Gross Clicks

☐ Unique Clicks

☐ Suspicious Clicks

☐ Rejected Clicks

☒ Payout

☐ Currency

☐ Payout Type

## Materi Pemasaran Afiliasi

Banner dan materi pemasaran lainnya tersedia di dua area:

### 1 – Dashboard Afiliasi

Pada menu dashboard di bagian kiri bawah, terdapat Useful Materials yang memuat berbagai materi yang Anda butuhkan untuk menjalankan kampanye afiliasi, seperti yang terlihat di bawah ini:

Dashboard

Offers

All Offers

My Live Offers

Scheduled Changes

Reports

Performance Report

Conversion Report

Saved Reports

Tools

Hostinger Affiliate Guide

Affiliate Materials

Affiliate Materials

## Dashboard

Quick Stats: Last 7 Days

IMPRESSIONS	CLICKS	CONVERSIONS	PAYOUT	PAYOUT (2020 YTD)
246	1	0	\$0.00	\$50.33
Loading	Loading	Loading	Loading	Loading
-32.23% change	No Data	No Data	No Data	No Data

Recent Notifications

No New Notifications

Featured Offers

Tracking Links: Basic - Tier 1

<

[CPS]60.00%

[Category] None

Materi pemasaran juga bisa ditemukan di halaman yang sama dengan Link Afiliasi Anda. Pilih Featured Offers -> klik link atau nama di bawah Featured Offers -> scroll hingga ke bawah halaman

Type	Name/Preview	Placement Options
Static Banner 300x250	20190913194710-en-300x250.png	Get Code Download Ad Group
Static Banner 300x600	20190913194701-en-300x600.png	Get Code Download Ad Group
Static Banner 728x90	20190913194650-en-728x90.png	Get Code Download Ad Group
Static Banner 336x280	20190913194640-en-336x280.png	Get Code Download Ad Group
Static Banner 325x300	20190705215750-spanish-325x300.png	Get Code Download Ad Group
Static Banner 320x400	20190705215750-spanish-320x40-shared_hosting.png	Get Code Download Ad Group
Static Banner 728x90	20190705215750-spanish-728x90-shared_hosting.png	Get Code Download Ad Group
Static Banner 300x600	20190705215750-spanish-300x600.png	Get Code Download Ad Group

## 2 - Link Pemasaran Afiliasi

Silakan kunjungi halaman [Materi Pemasaran Afiliasi](#).

### Akun Saya (My Account)

Akun Saya (My Account) adalah area khusus di mana Anda dapat mengelola pengaturan dan mengakses informasi akun, termasuk portal pembayaran yang harus diisi dan dilengkapi agar Anda bisa menerima informasi pembayaran.

Quick Stats: Last 7 Days				
IMPRESSIONS	CLICKS	CONVERSIONS	PAYOUT	PAYOUT (2020 YTD)
246	1	0	\$0.00	\$50.33
Loading	Loading	Loading	Loading	Loading
-32.23% change	No Data	No Data	No Data	No Data

Recent Notifications	Featured Offers
No New Notifications	Tracking Links: Basic - Tier 1 [CPS]60.00% [Category] None



## Informasi Akun

Arahkan kursor ke **My Account** yang ada di menu dashboard sebelah kiri, lalu klik **Account Details**.

**My Account**

**User Details** [Change Password](#)

**Manager**

EMAIL: [redacted]

OFFICE PHONE: [redacted]

MOBILE PHONE: [redacted]

RECEIVE NETWORK EMAIL: Yes

**Company Details**

Tax ID: Not Set

Affiliate ID: [redacted]

**Permissions**

- ✓ Reporting
- ✓ Offer Management
- ✓ User Management
- ✓ Account Management
- ✓ API Access

**Activity**

Sign Up Date: 2020-06-19 04:05:29

Last Modified: 2020-07-01 16:44:24

Last Login: 2020-07-01 12:44:24

**Address**

[redacted]

**Phone/Fax**

Office Phone: [redacted]

Fax: [redacted]

Klik **ikon pensil** untuk mengubah dan mengganti info perusahaan atau user. Pastikan Anda memasukkan informasi yang valid dan benar.

## Pembayaran (Billing)

Bagian ini memuat riwayat tagihan dan pembayaran. Arahkan kursor ke **My Account** yang ada di menu dashboard sebelah kiri, lalu klik **Billing**, kemudian masukkan **email PayPal** yang akan digunakan untuk menerima pembayaran atau komisi.

**Billing**

**Overview**

ACCOUNT BALANCE	PAYOUT - YEAR	PAYOUT TO DATE
\$0.00	...	...

**Billing Details**

You haven't set up your billing method yet.  
Use the drop-down select below to choose the payment type you want to use.

Payment Method:  Invoice Frequency:

PayPal Email:

## Pengaturan (Settings)

Bagian ini berisikan lima belas pilihan bahasa untuk informasi pengaturan dashboard dan lainnya.

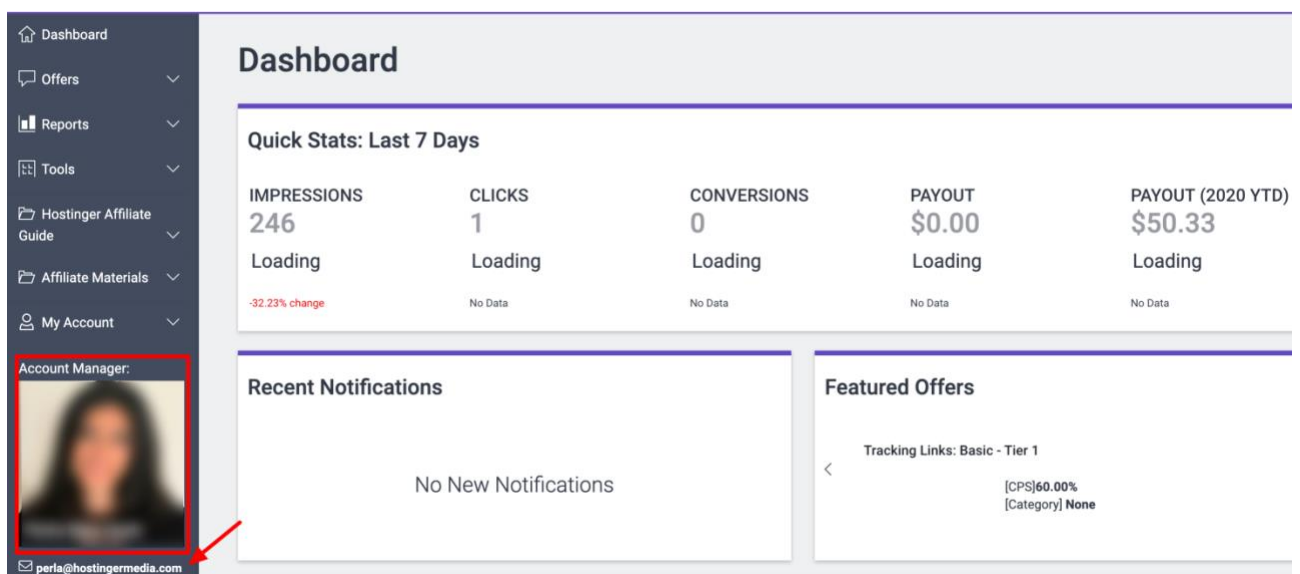
**Settings**

**Language**  
Select the language to use

## Bantuan Afiliasi

Seperti yang sudah dijanjikan sebelumnya, selama Anda menjadi mitra Hostinger, kami akan terus memberikan bantuan berupa saran atau bahkan solusi bilamana Anda menemui kendala.

Mitra Hostinger diperbolehkan untuk mengajukan pertanyaan sebanyak mungkin dengan mengirimkan email ke [affiliates@hostingermedia.com](mailto:affiliates@hostingermedia.com) atau langsung menghubungi Account Manager. Informasi Account Manager yang akan membantu Anda dapat dilihat di layar utama dashboard, tepatnya di sudut kiri bawah:



The screenshot displays the Hostinger Affiliate Dashboard. On the left is a dark sidebar with navigation links: Dashboard, Offers, Reports, Tools, Hostinger Affiliate Guide, Affiliate Materials, and My Account. Below these is a section for the Account Manager, which includes a profile picture and the email [perla@hostingermedia.com](mailto:perla@hostingermedia.com). A red arrow points to this section. The main content area is titled 'Dashboard' and contains three sections: 'Quick Stats: Last 7 Days' with a table of metrics, 'Recent Notifications' showing no new notifications, and 'Featured Offers' with tracking links.

Quick Stats: Last 7 Days				
IMPRESSIONS	CLICKS	CONVERSIONS	PAYOUT	PAYOUT (2020 YTD)
246	1	0	\$0.00	\$50.33
Loading	Loading	Loading	Loading	Loading
-32.23% change	No Data	No Data	No Data	No Data

**Recent Notifications**

No New Notifications

**Featured Offers**

Tracking Links: Basic - Tier 1

[CPS]60.00%  
[Category] None

# Praktik Terbaik (Best Practice): Penjualan, Produk, Pembayaran, Peraturan

---

## Penjualan

**Orang yang sekadar melakukan bisnis afiliasi hanya peduli pada angka penjualan. Namun, orang yang benar-benar berbisnis afiliasi akan membantu audiens dalam mengambil keputusan sembari meningkatkan penjualan.**

Hostinger adalah penyedia hosting terbaik yang memiliki jutaan klien. Hal ini menandakan Anda mempromosikan layanan yang dapat dipercaya oleh semua orang, termasuk Anda dan para pengunjung situs. Meskipun ada banyak cara dan strategi yang bisa dilakukan untuk mempromosikan layanan kami, dua poin di bawah ini dapat dijadikan acuan untuk memulai bisnis afiliasi.

- **Pesan yang Tepat Sasaran + Target Audiens yang Tepat = Peluang Tak Terbatas!**

Berbelanja sudah menjadi aktivitas yang tak terhindarkan. Setiap orang pasti membeli barang yang dibutuhkan untuk menunjang kegiatannya sehari-hari. Sebagai affiliate, Anda harus pintar dalam memahami produk yang dipromosikan. Tak hanya itu, Anda juga dituntut untuk mengetahui audiens yang ditargetkan. Jika kedua hal ini digabungkan dengan cara dan strategi yang tepat, peluang Anda untuk sukses di bisnis afiliasi semakin terbuka lebar.

- **Tonjolkan fungsi dan kegunaan produk!**

Anda tidak bisa hanya sekadar memasang link, lalu membiarkan pengunjung menerka-nerka kelebihan dan kekurangan produk yang ditawarkan. Setiap produk pasti punya fitur yang unggul. Manfaatkan hal ini dengan menyebutkan fungsi serta kegunaannya sehingga pengunjung jadi lebih paham!

**Fitur** adalah tool atau aplikasi yang menjalankan suatu tindakan. Misalnya, sertifikat SSL mengenkripsi data pada transport layer. Jika Anda memilih untuk membahas sisi ini lebih mendalam dari segi teknis, kemungkinan hasilnya tidak akan efektif. Pilihlah beberapa fitur sederhana yang tak hanya mudah untuk dijelaskan, tapi juga menarik perhatian audiens.

Sementara itu, **fungsi dan kegunaan** suatu produk menuntun audiens mengapa mereka membutuhkan produk atau layanan ini. Sebagai contoh, Anda bisa mengulas keunggulan sertifikat SSL yang akan mengamankan data pengunjung situs, membangun kepercayaan yang kuat terhadap bisnis online yang dijalankan, dan menaikkan peringkat SEO website.

Dua poin di atas bisa menjadi pengecualian ketika Anda menargetkan user yang sudah berpengalaman. Orang-orang yang sudah memiliki kemampuan teknis dan juga web developer pasti akan lebih tertarik untuk membeli web hosting. Dalam membuat konten pemasaran, sertakan sejumlah fitur teknis yang dapat dijadikan pertimbangan para user tingkat lanjut sebelum melakukan pembelian.

## Produk

Anda boleh 'menjual' semua produk hosting Hostinger, kecuali Email Hosting dan Windows Hosting, melalui program afiliasi. Perlu diingat, Anda tidak akan mendapatkan komisi jika audiens hanya membeli paket hosting berdurasi satu bulan. Komisi baru bisa diperoleh apabila audiens membeli paket web hosting dengan durasi minimal setahun atau lebih.

Dengan sistem Bagi Hasil (Revenue Share), Anda akan menerima komisi minimum 60% (enam puluh persen) dan komisi maksimum untuk satu kali pembelian sebesar \$300.

## Pembayaran

- Untuk menerima pembayaran atau komisi, ajukan permintaan dengan mengirimkan email ke [payments@hostingermedia.com](mailto:payments@hostingermedia.com). Sertakan informasi Nama Perusahaan seperti yang tertera di Dashboard Afiliasi dan juga alamat email PayPal atau nomor rekening bank.
- Jumlah minimum komisi yang diterima adalah sebesar \$100 jika menggunakan PayPal dan \$500 apabila dengan metode transfer bank.
- Hostinger menerapkan jaminan pengembalian uang dalam 30 hari. Hanya komisi lebih dari 30 hari yang dibayarkan.
- Pengajuan permintaan komisi dikirimkan paling lambat di akhir bulan. Invoice atau tagihan akan dibuat di hari pertama setiap bulannya.
- Pembayaran akan dilakukan antara tanggal 15–20 setiap bulannya

## Peraturan

Self-referral atau mereferensikan diri sendiri dengan mengklik link afiliasi dan/atau banner, kemudian melakukan pembelian melalui link unik afiliasi tidak diperbolehkan di Hostinger. Kesamaan alamat IP saat masuk ke panel Afiliasi dan ketika melakukan pembelian dianggap sebagai self-referral dan tidak ada pengecualian untuk hal ini. Selain itu, penggunaan layanan VPN untuk melakukan pembelian melalui link afiliasi sendiri juga dianggap sebagai tindakan penyalahgunaan. Segala bentuk tindakan penyalahgunaan dapat berakibat pada hilangnya Reward atau komisi yang diperoleh dan juga dikeluarkannya Anda dari Program Afiliasi Hostinger.

Melakukan bid kata kunci dan frasa yang memuat nama brand (trademark) "Hostinger" ; atau variasi atau kesalahan eja dari nama brand tersebut pada kampanye Pay per Click atau Pay per Impression di mesin pencari (Google, Yahoo, MSN, Ask, Bing, atau lainnya) tanpa persetujuan kami. Anda tidak diperbolehkan menggunakan Website Hostinger sebagai URL display di iklan Media Berbayar dan untuk direct-link atau pengalihan (redirect) ke Website Hostinger.

## Ide dan Strategi Pemasaran

---

Setelah menentukan target audiens, langkah selanjutnya adalah memperluas jangkauan. Anda bebas melakukan ide dan strategi pemasaran untuk menarik perhatian mereka karena Anda memang menawarkan layanan dan produk yang terbaik di bidangnya!

### Email

Email adalah salah satu teknik pemasaran yang dapat menjangkau audiens yang memang tidak selalu berselancar di internet. Buatlah subject dan preheader yang unik dan kreatif untuk memancing rasa penasaran audiens agar mereka mau tak mau harus membuka email.

Sebaiknya pesan email juga memiliki unsur kegunaan (*valuable*) dan mendesak (*urgency*). Pilih kata-kata yang tepat agar Anda dapat berkomunikasi secara efektif dengan audiens melalui email. Sampaikan penawaran atau promo menarik lainnya dengan bahasa yang mengesankan.

Catatan: Sebelum menjalankan kampanye pemasaran dengan email, cobalah untuk melakukan uji coba dengan mengirimkan email menggunakan [aplikasi ini](#). Anda bisa memastikan kalau email tidak akan berakhir di kotak spam. Namun, apabila email masuk ke kotak spam pada saat uji coba dilakukan, ganti teksnya atau ubah “alamat dari (from address)”.

Terakhir, pastikan Anda mematuhi CAN-SPAM Act pada saat membuat email marketing. Sertakan opsi opt-out dan alamat Anda ketika mengirimkan email promosi.

*Happy mailing!*

## Content Marketing

Tidak ada cara yang paling efektif selain memengaruhi keputusan seorang pembeli dan meyakinkannya bahwa ia membeli produk yang tepat. Karena Hostinger memang menawarkan solusi terbaik untuk website dan proyek online lainnya, strategi pemasaran berikut yang kami sarankan adalah content marketing!

Anda tidak perlu membuat content marketing dengan isi dan pesan yang ‘canggih’. Cukup publikasikan konten yang sederhana, seperti postingan blog. Sebagian orang akan membaca review atau ulasan di internet sebelum memutuskan untuk membeli suatu produk. *Nah*, Anda bisa, *Iho*, menulis ulasan singkat tentang Hostinger beserta fungsi dan kegunaan dari setiap produk yang ada. Di dalam postingan tersebut, sertakan link afiliasi untuk ‘mengunci’ penjualan!

Anda juga bisa menempatkan banner, pesan singkat, atau info lainnya yang memberitahukan bahwa ada promo khusus dalam suatu rentang waktu. Merasa konten tulisan belum cukup? Buatlah review dalam bentuk video dan presentasikan panduan singkat cara transfer website ke Hostinger!

Beberapa contoh yang dapat dijadikan inspirasi:

- [Hostinger Review – The 10 Pros & 2 Cons](#)
- [Hostinger Review for WordPress: Is It a Good Option for You?](#)
- [Hostinger Web Hosting Review](#)

Jika ingin mempromosikan produk dan layanan Hostinger ke audiens yang sudah punya hosting, Anda bisa mengambil referensi dari artikel ini:

- [Cara Menggunakan Hostinger](#)
- [Panduan Lengkap Cara Membuat Website](#)
- [Cara Membuat Blog – Panduan Lengkap Agar Mahir Buat Blog](#)

## Media Social

Sebagian besar orang memperoleh informasi penawaran dan promo spesial dari media sosial. Tak heran bila platform ini kemudian dinilai sebagai salah satu tool pemasaran terbaik. Dengan media sosial, Anda bisa menjangkau lebih banyak audiens dan menawarkan berbagai promo menarik serta memberikan informasi penting.

Twitter, Facebook, Instagram, dan platform media sosial lainnya dipenuhi dengan user dan audiens yang berpotensi untuk melancarkan bisnis afiliasi Anda. Cari dan temukan audiens yang sesuai dengan target pasar Anda.

Buatlah *caption* yang singkat, jelas, dan menarik! Umumkan penawaran yang diadakan di website Hostinger. Jangan lupa gunakan hashtag dan sertakan link referral Anda di postingan!

## PPC

Lebih suka strategi ‘mengeluarkan sejumlah biaya demi mendapatkan keuntungan yang berlipat?’ Iklankan website Anda dengan Google Ads atau layanan iklan berbayar lainnya. Sebelum menjalankan ide pemasaran ini, pastikan Anda:

- ✗ **Tidak** menggunakan kata kunci berisikan trademark atau nama brand, seperti “Hostinger, Hosting24, dll.”
- ✗ **Tidak** menggunakan trafik dari pop-up.



## Banner Iklan

Seorang affiliate wajib memiliki platform atau website sendiri untuk meletakkan materi pemasaran seperti banner. Banner promosi atau banner iklan merupakan salah satu strategi yang layak dipertimbangkan karena efektif dalam menyebarkan informasi dan mengamankan konversi. Program Afiliasi Hostinger menyediakan banner iklan dalam berbagai bentuk, ukuran, dan bahasa.

Banner iklan bisa Anda temukan di halaman [Materi Pemasaran](#). Sertakan pula link afiliasi Anda!

## Bab 3: Produk & Fitur

### Produk Hosting Kami

Kami adalah penyedia layanan website hosting terbaik dan berkualitas. **Berlangganan website hosting sama halnya dengan menyewa ruang khusus untuk proyek Anda.**

Buat website di web server dedicated, datangkan pengunjung lebih banyak untuk melihat konten Anda 24/7/365.

Kami yakin dengan apa yang kami lakukan. Kami berikan layanan terbaik dari yang terbaik. Kami juga melengkapi setiap paket hosting dengan jaminan uang kembali dalam kurun waktu 30 hari setelah pembelian. Harga dan biaya hosting berbeda-beda, tergantung pada lama durasi berlangganan.

Berikut tipe paket web hosting yang kami sediakan:

\* Harap dijadikan catatan bahwa harga yang tertera bersifat informatif dan dapat berubah sewaktu-waktu tanpa pemberitahuan terlebih dulu

#### Shared Web Hosting

<p><b>Shared hosting Single</b> Website sederhana</p> <p>Harga* Mulai dari</p> <p><b>Rp. 8.900</b> /bln</p> <p>1 Website Disk Space: 10 GB 1 Database 1 Akun Email Backup mingguan Bantuan 24/7/365 Bandwidth: 100 GB</p>	<p><b>Shared hosting Premium</b> Website berskala medium</p> <p>Harga* Mulai dari</p> <p><b>Rp. 23.900</b> /bln</p> <p>Unlimited website Disk Space: 20 GB Unlimited database Gratis Registrasi Domain Unlimited akun email Backup mingguan Bantuan 24/7/365 Bandwidth: unlimited</p>	<p><b>Shared hosting Bisnis</b> Website bisnis yang berkembang</p> <p>Harga* Mulai dari</p> <p><b>Rp. 37.900</b> /bln</p> <p>Unlimited website Disk Space: 100 GB Unlimited database Gratis Registrasi Domain Unlimited akun email Backup harian Bantuan 24/7/365 Bandwidth: unlimited</p>
---	---	--

Selengkapnya cek [halaman Shared Hosting](#)

## Cloud Hosting

<b>Cloud Startup</b> Proyek online berskala besar  <b>Harga* Mulai dari</b>  <b>Rp. 89.000</b> /bln  100 GB SSD Storage 3 GB RAM 2 CPU Core Fully Managed 3x Lebih Cepat Dapat Diupgrade Dedicated IP Dedicated resource	<b>Cloud Professional</b> Proyek online berskala besar  <b>Harga* Mulai dari</b>  <b>Rp. 159.000</b> /bln  140 GB SSD Storage 6 GB RAM 4 CPU Core Fully Managed 3x Lebih Cepat Dapat Diupgrade Dedicated IP Dedicated resource	<b>Cloud Global</b> Proyek online berskala besar  <b>Harga* Mulai dari</b>  <b>Rp. 719.000</b> /bln  200 GB SSD Storage 16 GB RAM 8 CPU Core Fully Managed 3x Lebih Cepat Dapat Diupgrade Dedicated IP Dedicated resource
--	--	---

Selengkapnya cek [halaman Cloud Hosting](#)

## VPS Hosting

<b>Tersedia berbagai tipe paket:</b> <b>Memori mulai dari 1 hingga 8 GB,</b> <b>Storage 20 hingga 160 GB,</b> <b>Bandwidth 1000 hingga 8000 GB</b> Proyek online yang membutuhkan dedicated resource  <b>Harga* Mulai dari</b>  <b>Rp. 57.699</b> /bln  Full Root Access Jaminan resource private server Top-level Enterprise Data Backup 100 Mb/s Network SSD Disk Drives IPv6 Support
--

Selengkapnya cek [halaman VPS Hosting](#)

## Wordpress Hosting

<b>WordPress Starter</b> Website pribadi	<b>WordPress Premium</b> Web skala kecil dan menengah	<b>WordPress Business</b> Bisnis berfokus pada revenue
Harga* Mulai dari	Harga* Mulai dari	Harga* Mulai dari
Rp. <b>19.900</b> /bln	Rp. <b>89.900</b> /bln	Rp. <b>179.900</b> /bln
Unlimited website 20 GB Disk space Unlimited Bandwidth Backup Mingguan Otomatis Jetpack Free	Unlimited website 100 GB Disk space Unlimited Bandwidth Backup Harian Otomatis Jetpack Personal	Unlimited website 140 GB Disk space Unlimited Bandwidth Backup Harian Otomatis Jetpack Premium

Selengkapnya cek halaman [WordPress Hosting](#)

Hostinger juga menawarkan layanan web hosting lainnya. Untuk informasi selengkapnya, silakan klik [Minecraft Server Hosting](#), [Email Hosting](#), [Ecommerce Hosting](#), dan [Windows VPS](#) (untuk saat ini belum tersedia di Hostinger Indonesia).

## Layanan Tambahan

Kami lebih dari sekadar perusahaan dan penyedia layanan web hosting! Hostinger memberikan semua yang dibutuhkan user untuk meraih kesuksesan online, mulai dari kemudahan pendaftaran hingga ketersediaan layanan lainnya yang mendukung perkembangan website maupun bisnis online.

*\* Harap dijadikan catatan bahwa layanan di bawah ini tidak termasuk dalam produk Program Afiliasi Hostinger dan tidak menghasilkan komisi apa pun bagi mitra*

### Domain

Domain adalah hal paling pertama yang tak hanya dibutuhkan user, tapi juga audiens ketika hendak mengakses suatu website. Hostinger resmi terdaftar sebagai registrar domain di ICANN (Internet Corporation for Assigned Names and Numbers). Ini membuktikan bahwa Hostinger layak dipercaya dan memiliki izin resmi untuk penjualan domain.

Kami menyediakan [tool cek domain](#) untuk mempermudah user dalam mengecek ketersediaan domain yang diinginkan. Tak hanya itu, tool ini juga menampilkan alternatif nama domain apabila domain yang dicek sebelumnya resmi terdaftar atau sudah dipakai user lain. Berikut daftar ekstensi domain yang disediakan Hostinger: .com, .net, .org, .xyz, .online, .tech, .store, .site, .website, .space, .co, .in, .eu, dan masih banyak lagi.

## SSL

SSL melengkapi website Anda dengan sertifikat yang unik dan disandikan. SSL mengenkripsi semua pertukaran data antara website Anda dan website audiens. Dengan adanya lapisan keamanan ini, data dan website audiens dilindungi dari penyadapan. Serangan jenis ini akan mencuri atau mengubah informasi pada saat transit data. Untuk informasi selengkapnya tentang cara menginstall SSL gratis dengan let's encrypt, kunjungi [halaman ini](#).

## CloudFlare CDN

Berdasarkan data statistik, apabila dalam lima detik website masih juga dalam proses loading, audiens akan mengklik opsi 'keluar'. Untuk menaikkan kecepatan website, dibutuhkanlah Content Delivery Networks, atau singkatnya CDN. CDN merupakan proxy antara website audiens dan website Anda dan yang akan melakukan *caching* data statis. Data inilah yang kemudian akan diakses melalui data center yang lokasinya lebih dekat dengan lokasi audiens.

Tak hanya mempercepat loading website, CDN juga melindungi situs Anda dari serangan DDoS, menyediakan data analitik berisikan permintaan (*request*) yang dibuat, dan berperan sebagai *network gateway* antara protokol. Kecepatan dan keamanan dalam satu paket, kan?

## BitNinja DDoS protection

BitNinja adalah layanan perlindungan server full-stack yang canggih. Didukung sepenuhnya oleh lapisan keamanan yang rumit, BitNinja menggunakan teknologi Machine Learning yang terus-menerus dikembangkan. BitNinja dirancang khusus untuk mengamankan website dari serangan DDoS dan senantiasa memonitor koneksi yang masuk dan keluar agar serangan Denial of Service dapat diblokir. Dengan adanya sistem keamanan ini, uptime hosting jadi lebih baik di semua user, paket, dan layanan.

## Bantuan Prioritas

Meskipun agen Customer Success Hostinger sudah lebih dari cepat dalam menjawab setiap pertanyaan dan keluhan user, Anda tetap bisa membeli layanan bantuan prioritas. Diaktifkannya layanan ini akan mengantarkan Anda menjadi user yang harus diprioritaskan terlebih dulu. Waktu tunggu pun jadi lebih singkat! Biaya untuk layanan bantuan prioritas hanya sebesar Rp.21.745/bulan.

## SEO Toolkit

Dapatkan data insight website yang lebih lengkap dan juga tips dan saran dengan menggunakan SEO Toolkit. Perbaiki kualitas konten dan lakukan optimasi agar peringkat website terus naik di mesin pencari.

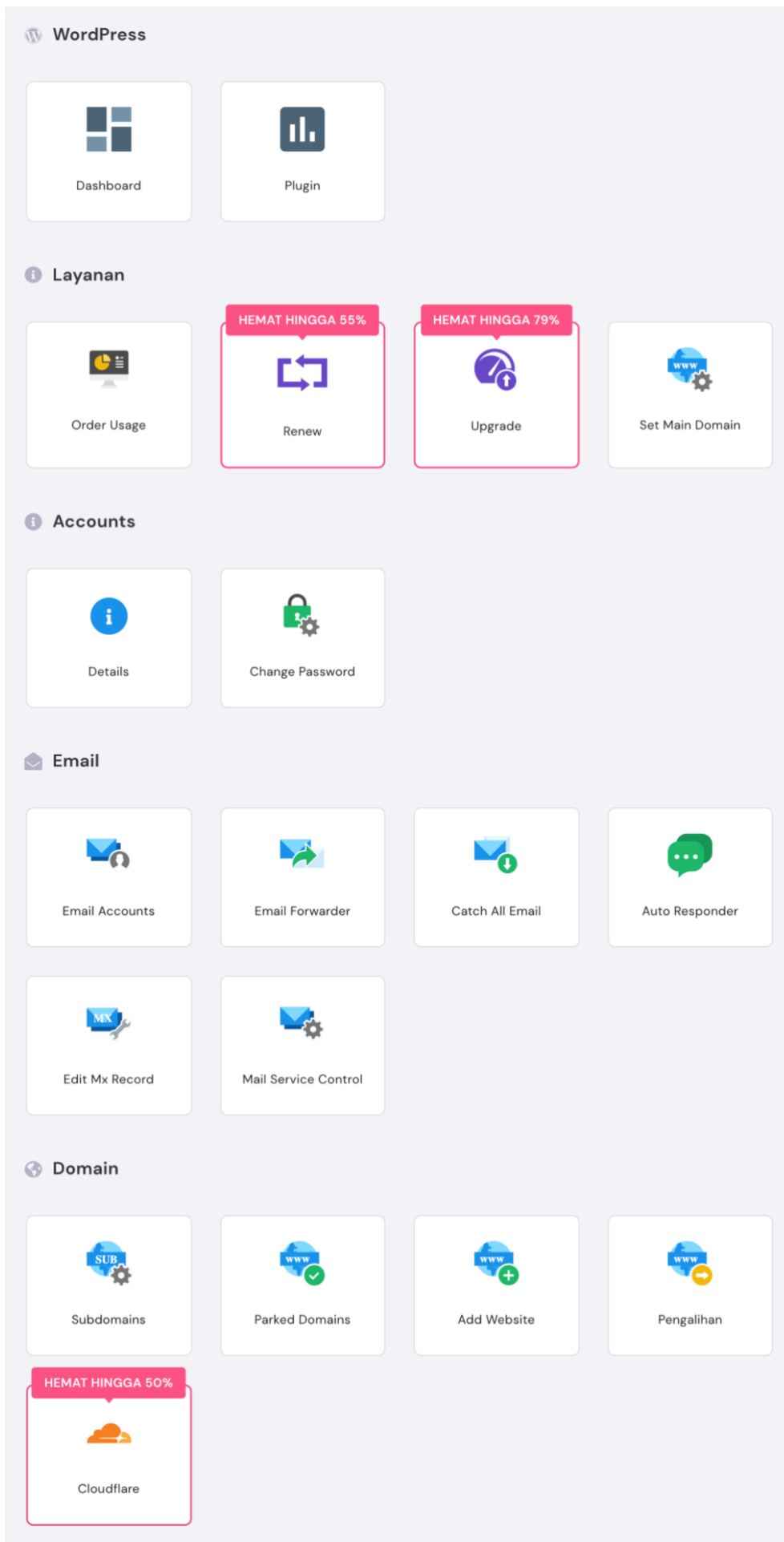
Cek data analisis yang memuat info seputar kompetitor dan buat daftar berisikan langkah apa saja yang harus dilakukan. Maksimalkan potensi halaman website dan juga kata kunci (keyword). Ubah website jadi lebih SEO-friendly dengan berbagai fitur menarik. SEO Toolkit hanya Rp.144.489/bulan.

## hPanel

---

hPanel adalah tool yang kami kembangkan untuk memberikan kemudahan bagi para user dalam mengelola akun hosting, email, hingga subdomain.

Keunggulan lain dari tool ini adalah desainnya yang mudah, bahkan bagi user pemula. Kami ingin memampukan semua orang untuk membuat proyek online mereka senyaman mungkin.



Dengan hPanel, Anda bisa membuat website yang lebih profesional. Berikut layanan dan tool yang dapat dikelola melalui hPanel:

- Akun hosting
- Domain
- Layanan VPS
- Email
- Website
- Database
- Layanan File manager
- Caching
- Opsi DNS dan masih banyak lagi

Fitur canggih lainnya yang juga dapat diaktifkan melalui hPanel adalah Git auto-deployment, caching untuk konten statis, cron job, dan akses SSH.

Dengan kecanggihan tool ini, Anda dapat mengelola dan mengembangkan website tanpa kendala. Selain itu, teknologi yang dipakai hPanel pun hanya menggunakan memori (RAM) empat kali lebih sedikit dibandingkan dengan panel milik penyedia hosting lain. User akan memperoleh server yang lebih ringan dan cepat tanpa mengorbankan daya.

Karena kami sendiri yang mengembangkan dan mengontrol tool ini, proses *update* pun tidak akan menunggu waktu lama. Permintaan fitur yang banyak digunakan juga dikembangkan sendiri oleh developer Hostinger. Hosting jadi lebih cepat dan selalu diperbarui dan Anda juga bisa berhemat tanpa harus mengandalkan ekstensi atau aplikasi berbayar dari pihak ketiga.

## Auto Installer

---

Setelah membeli dan mengaktifkan akun hosting, user bisa segera menginstall CMS favoritnya hanya dalam satu kali klik. Menginstall WordPress, Zyro Website Builder, atau bahkan mengimpor file dari website yang sudah online, Anda hanya butuh beberapa menit untuk melakukannya!



Tool Auto Installer ini juga tersedia di layanan VPS. Ingin install OS Linux dengan kernel khusus di VPS? Cukup pilih script dari sejumlah opsi yang ada. Sistem Operasi siap digunakan kurang dari lima menit!

## Zyro Website Builder

---

Zyro adalah website builder yang memberikan kemudahan bagi semua orang untuk membuat dan mengembangkan bisnis online mereka. Anda bahkan tak perlu menguasai kemampuan desain web atau coding. Kemudahan yang ditawarkan tool ini bisa Anda lihat dari drag-and-drop dan grid yang intuitif.

Pilih template yang dibuat oleh designer Zyro, lengkapi dengan konten menarik, dan tambahkan atau hapus elemen sesuka Anda. Ubah layout, ganti font, pilih gambar, dan aktifkan fitur lainnya semudah membalikkan telapak tangan! Miliki website yang profesional kurang dari sehari, bahkan hanya dalam beberapa jam saja.

Dengan Zyro builder, Anda bisa membuat berbagai jenis website, seperti blog, portofolio online, dan toko online. Lebih nyaman kalau buat website dari nol? Zyro juga memudahkan Anda dalam menambahkan elemen web satu per satu.

Keunggulan dari Zyro adalah sifatnya yang SEO-friendly. Itu berarti setiap website yang dibuat dengan Zyro akan teroptimasi SEO secara default. Peringkat website akan lebih cepat naik di mesin pencari.

Zyro juga memberi desain yang responsif agar website tampil sesuai dengan ukuran layar perangkat. Audiens bisa mengakses website Anda melalui komputer atau laptop, smartphone, dan bahkan tablet. Lakukan pengaturan dan penyesuaian untuk setiap platform di mana website Anda akan muncul.

# Teknologi Kami

---

Kami selalu memberikan yang terbaik. Infrastruktur hosting di Hostinger menggunakan teknologi terkemuka serta tool yang dikembangkan sendiri dan telah diujicobakan. Kombinasi tool dan teknologi yang dipakai menghadirkan layanan hosting tepercaya dan dapat diandalkan.

- Global Data Center: UK, US, Brazil, Belanda, Singapura, Indonesia, dan Lithuania
- Triple layer Caching solutions
- Nginx and Apache dual web server architecture
- SSD RAIDs for maximum IO speeds
- Cloudlinux + LVE container per account
- Fully Managed
- HTTP/2 support
- Custom management Panel (hPanel)
- Backup harian
- Versi terbaru PHP
- HA network setup
- Intelligent and AI powered Anti-DDoS solutions
- Out-of-the-box support for LetsEncrypt SSL, Cloudflare, G-Suite
- High Availability Hardware setup

Data center dibangun untuk mengurangi hambatan. Waktu deploy berlangsung sekitar 10 menit karena proses bootstrap otomatis.

Walaupun menggunakan teknologi yang canggih, kami tetap mengandalkan kemampuan manusia dalam memastikan server dan semua layanan hosting berfungsi normal dan senantiasa diperbarui. Engineer Hostinger akan melakukan tindakan secepat mungkin bilamana terjadi insiden yang tidak diharapkan. Kami juga menghadirkan *predictive monitoring* melalui Prometheus untuk menghindari kendala atau bahkan kerusakan teknis.

Terakhir, apabila terjadi situasi yang tidak diharapkan, teknologi kami memungkinkan pemulihan akun dan data dengan snapshot terbaru. Backup penuh menjamin keamanan data setiap user.

# Bantuan Pelanggan

---

Prinsip kami adalah membantu pelanggan tak hanya dalam memahami produk, tapi juga meraih kesuksesan online.

Bantuan Pelanggan menyediakan tiga layanan utama yang dapat diandalkan user dan audiens bilamana mereka membutuhkan bantuan sesegera mungkin, yakni tutorial, pengetahuan dasar (*knowledge base*), dan tim Customer Success.

## Tutorial

Hostinger memiliki halaman khusus untuk tutorial dengan berbagai topik. Cari dan temukan tutorial yang Anda butuhkan dan pahami langkah demi langkah.

Adapun topik yang diulas di [Tutorial Hostinger](#) cukup beragam, mulai dari cara install CMS, cara menambahkan JavaScript, hingga website HTML. Bahkan Anda juga bisa mempelajari berbagai hal yang berkaitan dengan *soft-skill* dan pemasaran, seperti pembuatan email marketing, tips dan trik untuk mempromosikan toko online, hingga mendapatkan penghasilan melalui website atau blog.

Tersedia juga kategori glosarium yang memuat artikel tentang fitur atau teknologi populer di internet. Artikel pada kategori ini disusun dengan bahasa yang simpel dan mudah dicerna.

## Pengetahuan Dasar (Knowledge Base)

[Layanan bantuan ini](#) menyajikan informasi berguna dan relevan terkait dengan produk Hostinger. Anda bisa mencari apa saja di layanan ini, seperti informasi seputar website builder, panduan ketika terjadi error, dan info umum lainnya.

Anda hanya perlu mengetikkan kata kunci, memilih kategori, atau subjek. Informasi pada Pengetahuan Dasar sudah dirancang sedemikian rupa agar mudah ditemukan dan dipahami.

## Tim Customer Success

Divisi bantuan pelanggan, yang kemudian kami namai dengan Customer Success, bekerja siang dan malam selama 24/7/365. Agen kami selalu siap kapan saja user membutuhkan bantuan atau melayangkan pertanyaan.

Setiap user yang sudah berlangganan paket hosting di Hostinger akan memperoleh opsi bantuan live chat. Jawaban dan solusi akan lebih cepat tersampaikan. User juga bisa meminta bantuan dengan mengirimkan email ke [support@hostinger.com](mailto:support@hostinger.com) atau menghubungi agen kami melalui formulir [Pertanyaan Umum](#).

Semua agen di divisi Customer Success memiliki pengalaman dan kemampuan teknis yang menjadikan mereka tangkas dan cepat dalam memberikan solusi.

## Metode Pembayaran

---

Hostinger menyediakan sejumlah metode pembayaran yang telah dilindungi oleh sistem keamanan terbaik. Transaksi yang terjadi antara user dan kami sepenuhnya dilindungi. Berikut daftar metode pembayaran yang diterima Hostinger:

- PayPal
- BitPay
- Kartu kredit (Visa, Mastercard, Maestro, Discover, dan American Express)
- CoinPayments

Kami juga menerima pembayaran dalam mata uang kripto (cryptocurrency), yakni BitCoin, LiteCoin, DogeCoin, Ethereum, BDG, dan lain-lain.

## Bab 4: Jangan Takut Untuk Memulai!

### Partner Kami

---

Di berbagai kalangan dan komunitas profesional, Hostinger dikenal sebagai penyedia layanan hosting berkualitas dengan harga bersahabat. Berikut ini perusahaan dan komunitas yang telah bekerja sama dengan Hostinger: PCmag, TechRadar, CNET, PC World, Mashable, Colorlib, CBS Interactive, Tech Advisor.



**PCWorld**

**Mashable**

**techradar.**

**colorlib.**



**CBS** Interactive

**TECH ADVISOR**

# Ulasan User

---

Biarkanlah ulasan user yang berbicara. Karena kami tahu, ulasan tak akan pernah berbohong.



Andrzej

✎ 3 reviews



✓ Invited

5 days ago

## Exeptional

It's the best customer service I have experienced. Others might be very good but these guys are exceptional. I moved from Bluehost to Hostinger for two reasons: 1) Hostinger made it possible for my database to show time according to my timezone (UK), and also they let me alter my stored procedures. I'm referring here to shared hosting plan offered by both companies.



alicja nowak

✎ 1 review



Oct 6, 2020

## I've been using Hostinger for years...

I've been using Hostinger for years now. I recently tried another hosting provider out of curiosity and I didn't like it at all. Hostinger has a very easy to use dashboard, it's very intuitive and inexpensive. The customer service is great. I highly recommend it.

<https://www.trustpilot.com/review/hostinger.com>



RATING  
REHAN SHAIKH  
08/18/2020

REVIEW  
First of all, I'm really impressed with your service. Your support team is great and always ready to help. Plan Pricing is affordable and it's much cheaper than any other service provider & I never found any downtime or speed issues with my website, so far everything is working smoothly.

EVALUATION  
Price value ★★★★★  
Reliability ★★★★★  
Speed ★★★★★  
Features ★★★★★  
Support ★★★★★



RATING  
SREEJITH  
09/05/2018

REVIEW  
Amazing support and great services. Please keep it.

EVALUATION  
Price value ★★★★★  
Reliability ★★★★★  
Speed ★★★★★  
Features ★★★★★  
Support ★★★★★

<https://www.hostinger.co.id/review>

Untuk informasi selengkapnya mengenai Program Afiliasi Hostinger, silakan kunjungi [halaman FAQ](#) atau hubungi Account Manager Anda.

