







Folie 1 - wichtige Funktionen



Konferenz verlassen



-  Automatische Stummschaltung neuer Teilnehmer aktivieren
 -  Alle stumm schalten bis auf die Person die präsentiert
 -  Rechte der Zuschauenden einschränken
 -  Gastzugang regeln
 -  Teilnehmernamen speichern
-
-  Gruppenräume erstellen



Moderierende können u.a. Teilnehmende verwalten und Gruppenräume erstellen.

Willkommen zur Videokonferenz


Whiteboard-Funktionen



Präsentierende können Präsentation
oder Bildschirm teilen!

Whiteboard-Folien
(ab Folie 2)

Whiteboard-Freigabe



Mikro anschalten
Audiogerät wechseln





Kamera anschalten

Bildschirm teilen


reagieren


Hand heben


Präsentation minimieren


-  Präsentationen hochladen/verwalten
-  Umfrage starten
-  Externes Video teilen
-  Kurzzeitwecker/Stoppuhr aktivieren
-  Kamera als Inhalt teilen






- Ich bin **verfügbar** 


 Anwendung im Vollbild darstellen

 Einstellungen

 Über

 Hilfe 

 Tastenkombinationen

 Layout-Einstellungen