

Ocena studiowania na Wydziale Z-Nauk

Semestr 2022–2023/lato

Komisja ds. jakości kształcenia

01/01/2024

Opis procedury zbierania i analizy danych

Ankieta oceniająca jakość studiowania w PSW jest udostępniana studentom w systemie Wirtualny Dziekanat. Analiza statystyczna jest wykonywana za pomocą autorskiego programu (w języku R) stworzonego przez członków zespołu d/s analizy jakości. **Dzięki zautomatyzowaniu przetwarzania danych (w miejsce używania do tego celu oprogramowania biurowego) udało się znacząco obniżyć koszty, zmniejszyć liczbę błędów oraz zapewnić 100% powtarzalność analiz.**

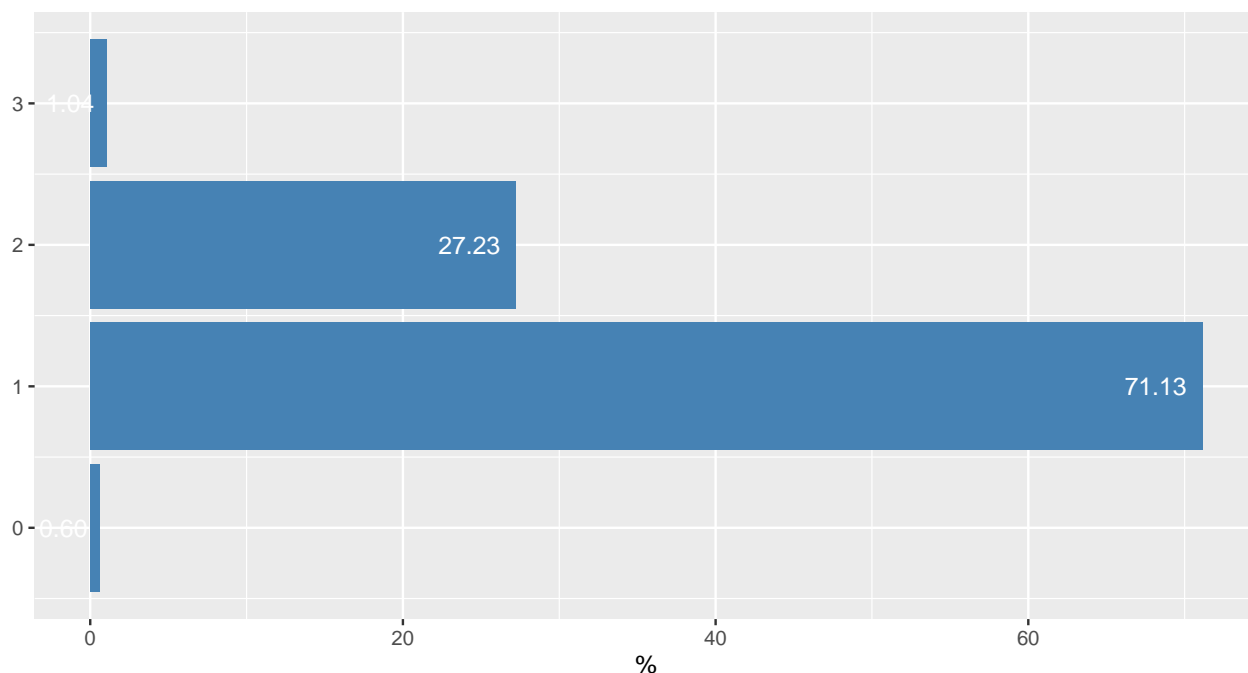
Na wszystkie pytania oceniające różne aspekty jakości studiowania w PSW studenci odpowiadali w skali pięciopunktowej ☐ Bardzo źle ☐ Źle ☐ Nie mam zdania/Nie wiem ☐ Dobrze ☐ Bardzo dobrze

Formularz ankiety znajduje się w Załączniku.

Charakterystyka badanych respondentów

Analizowano 672 ankiet.

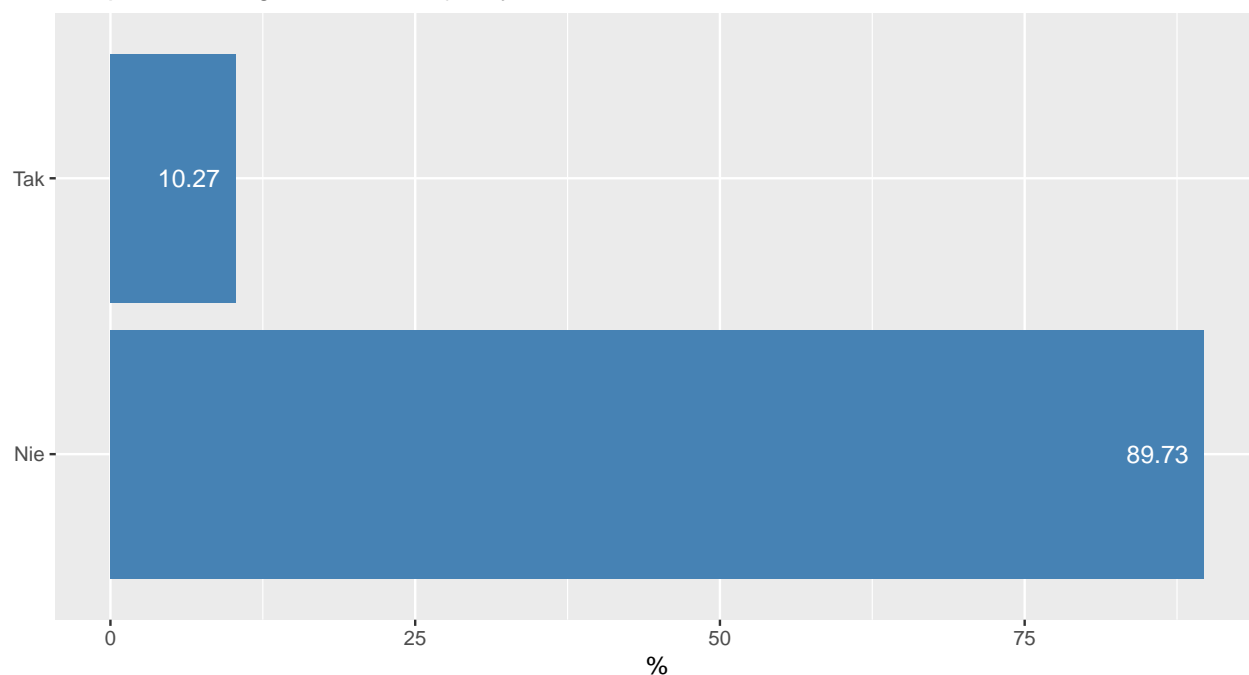
Respondenci wg roku studiów



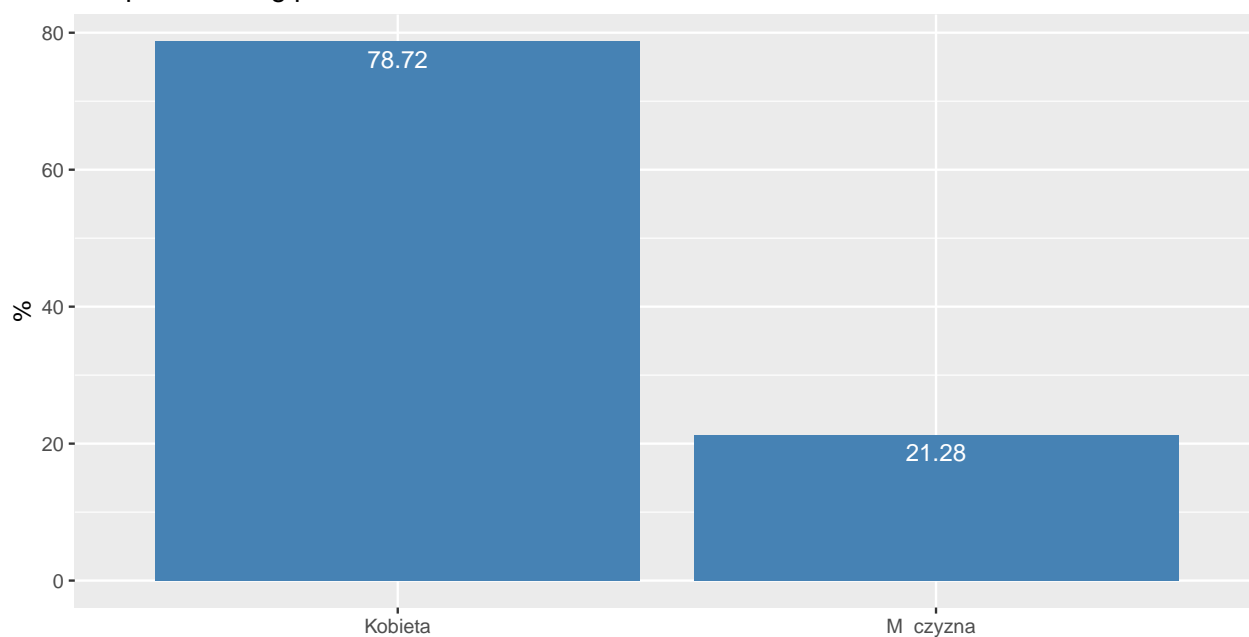
Deklarowana aktywność studenta w czasie studiów była ustalona w oparciu o jego odpowiedzi na pytania: **Brałem udział w programie Erasmus** oraz **Brałem udział w aktywności Samorządu Studenckiego/kół**

naukowych lub imprezach organizowanych przez Samorząd Studencki (juwenalia/otrząsiny) Aktywny to taki respondent, który chociaż na jedno pytanie udzielił odpowiedzi twierdzącej.

Respondenci wg deklarowanej aktywności w czasie studiów



Respondenci wg płci



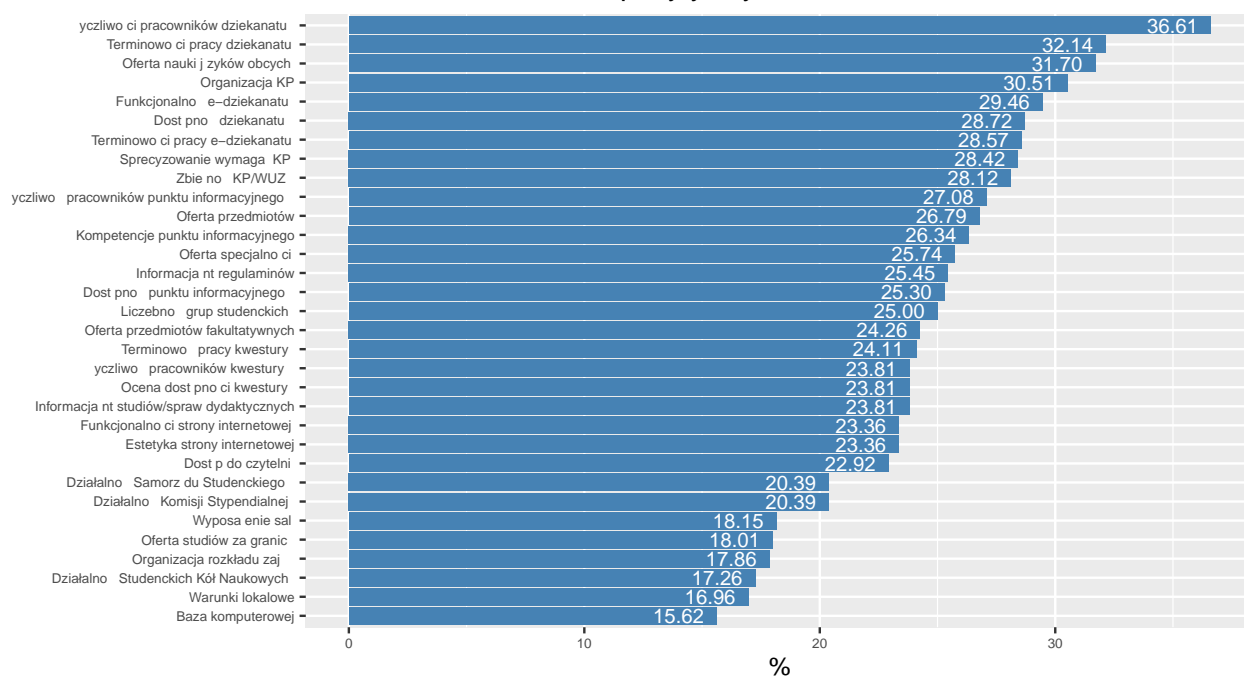
Ocena PSW

Miarą oceny jest odsetek wskazań (pozytywnych/negatywnych/obojętnych)

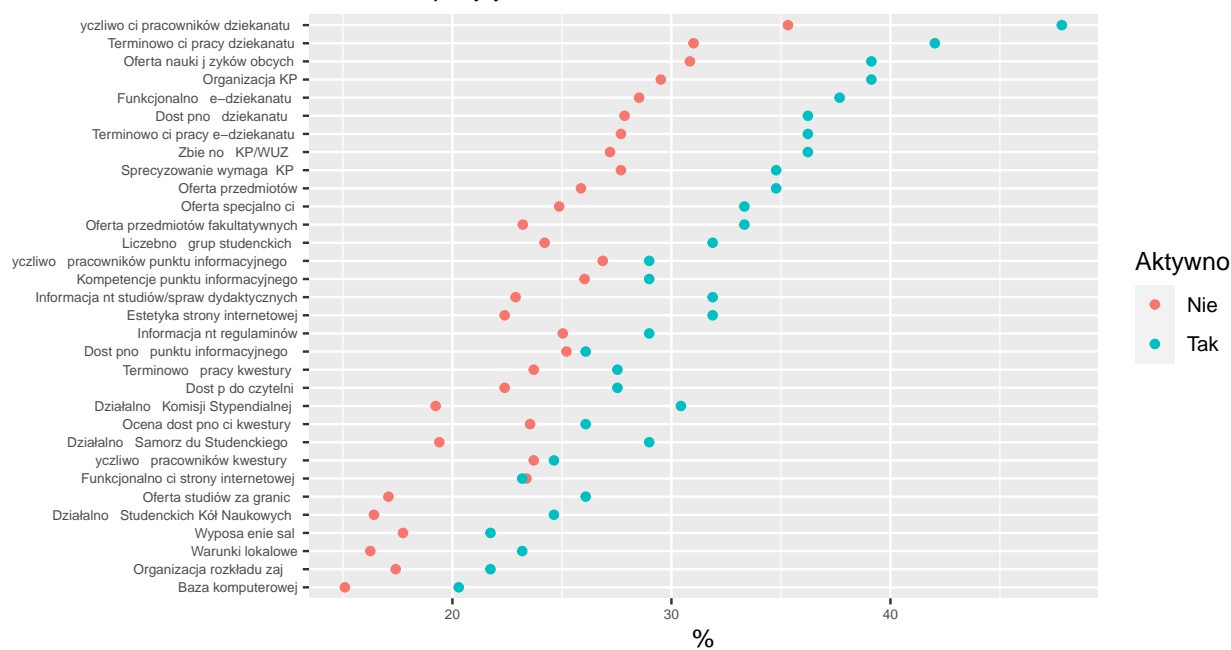
Oceny pozytywne

Miarą ocen pozytywnych jest odsetek wskazań **bardzo dobrze**

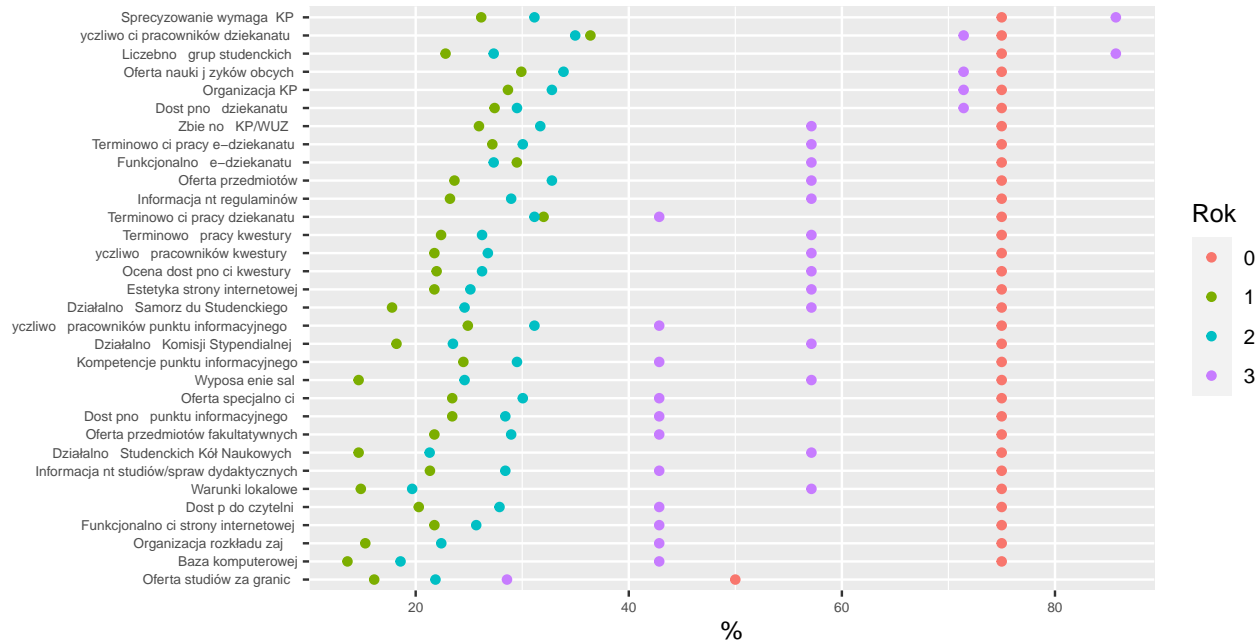
Ocena U: odsetek ocen pozytywnych



Ocena PSW wg aktywno ci wskazania pozytywne



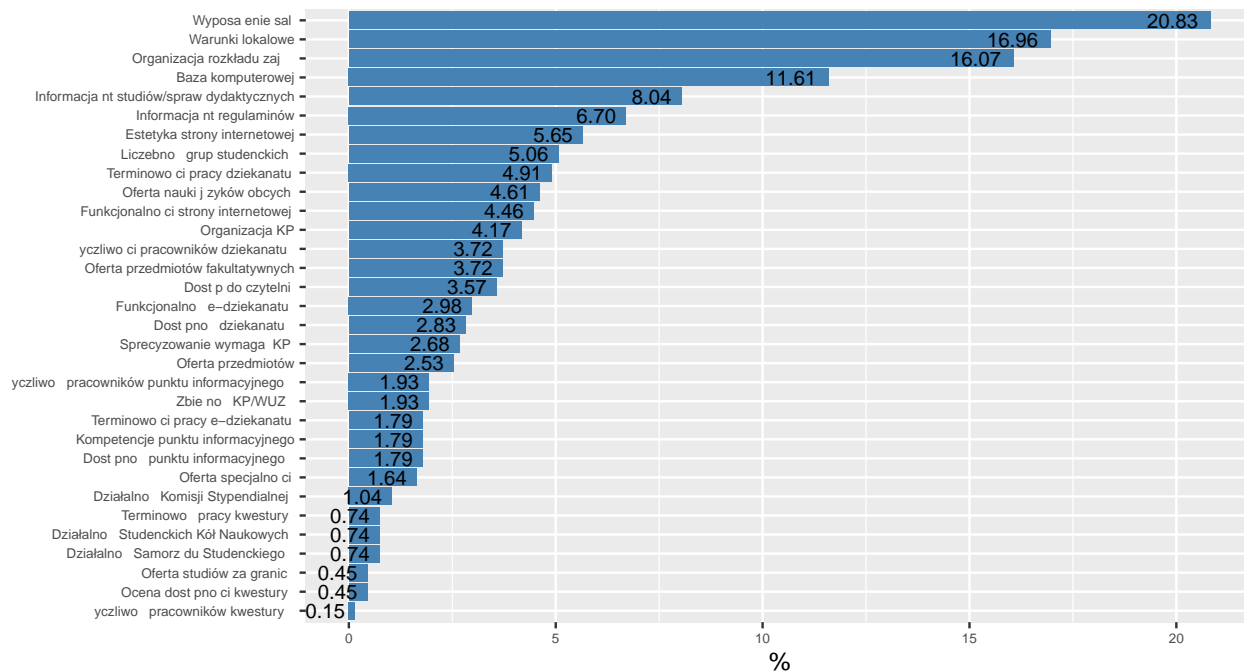
Ocena PSW wg roku studiów wskazania pozytywne



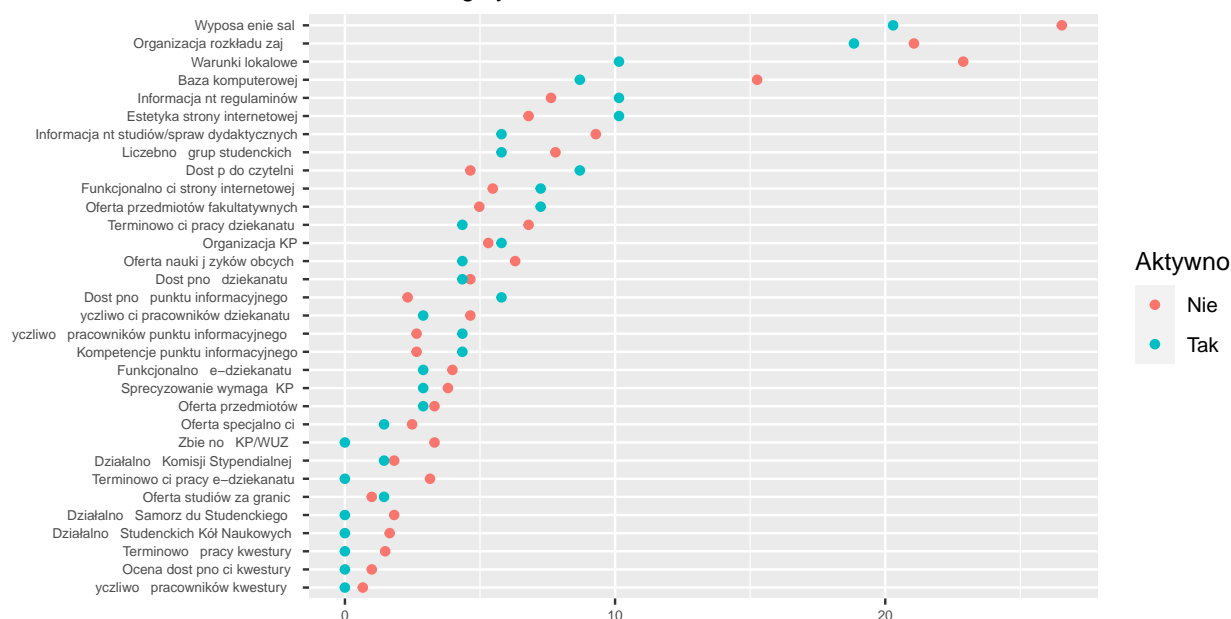
Oceny negatywne

Miarą ocen negatywnych jest odsetek wskazań **Bardzo źle/źle**

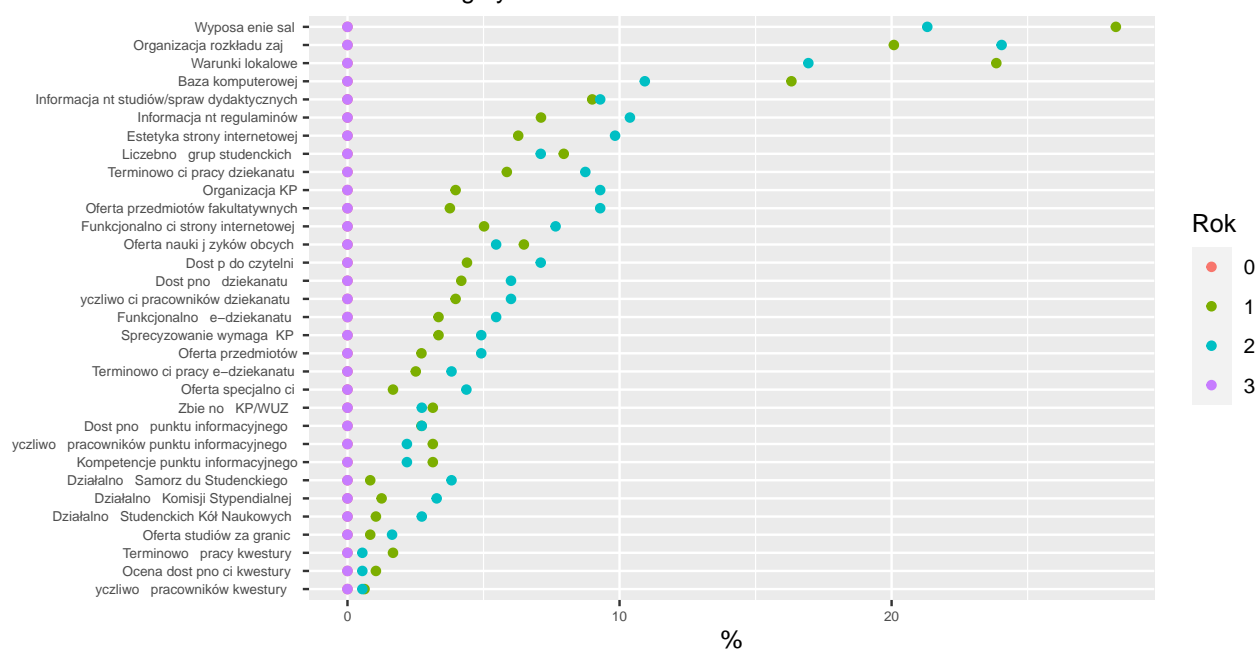
Ocena PSW: odsetek ocen negatywnych



Ocena PSW wg aktywności wskazania negatywne



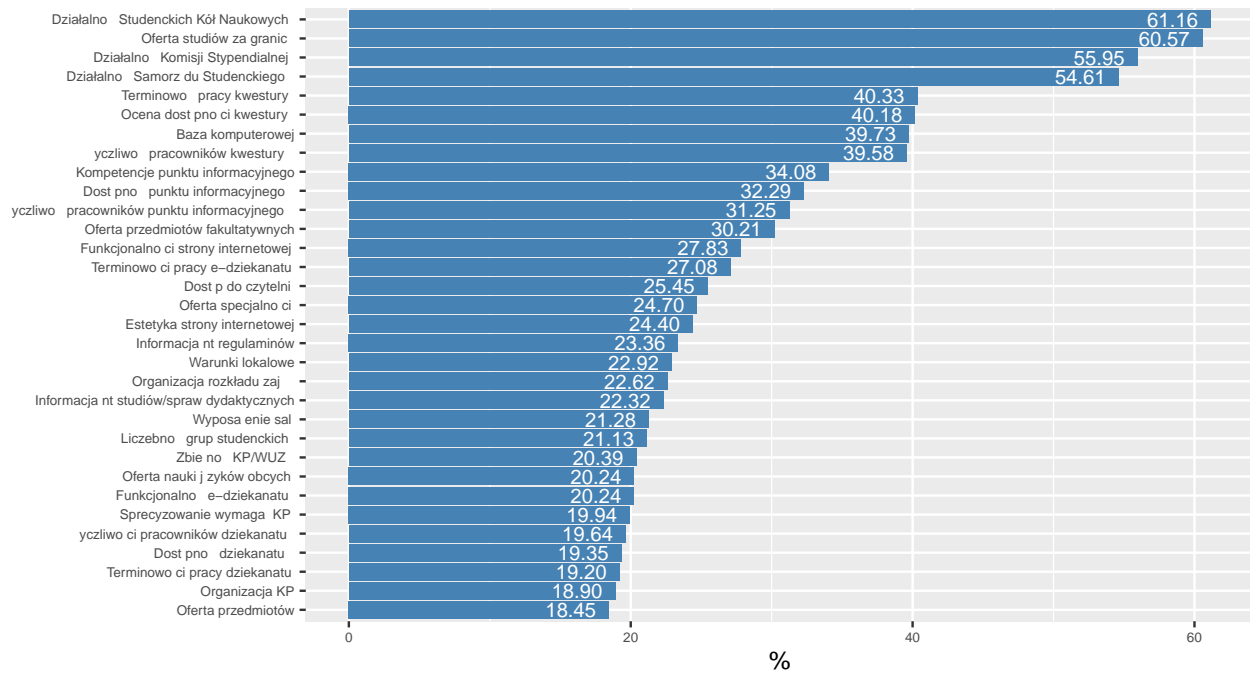
Ocena PSW wg roku studiów wskazania negatywne



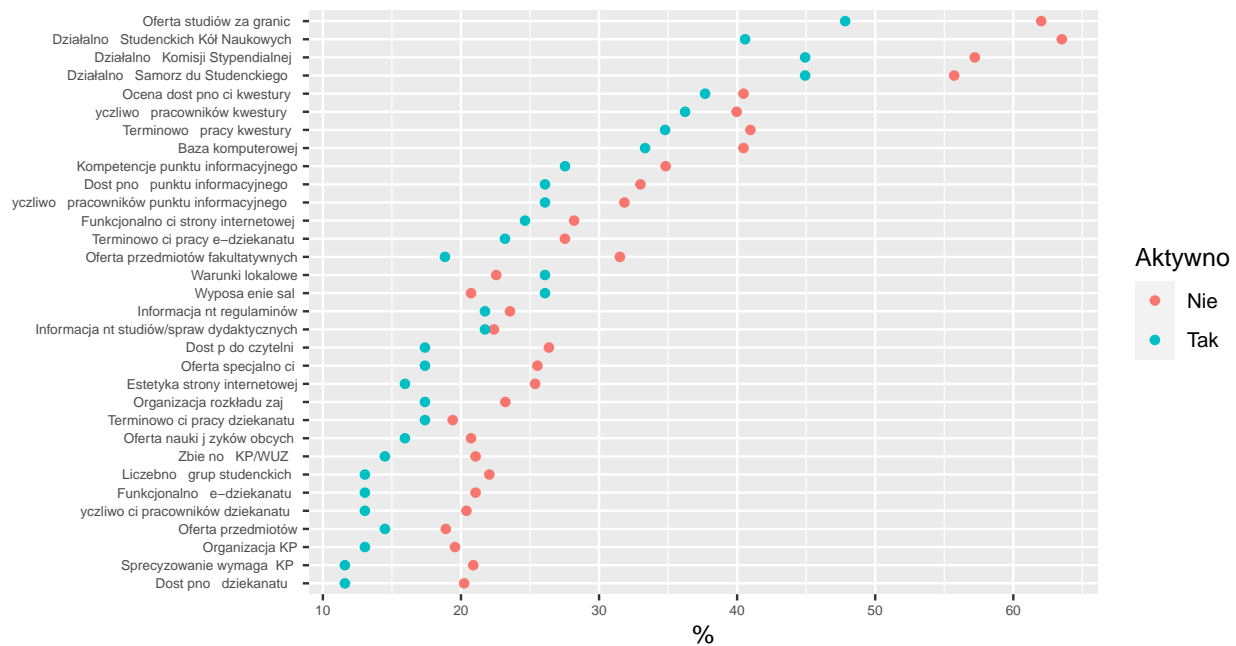
Nie mam zdania

Nie mam zdania/Nie wiem może wskazywać na problem małego zaangażowania studentów w określonym obszarze.

Ocena PSW: odsetek ocen nie wiem

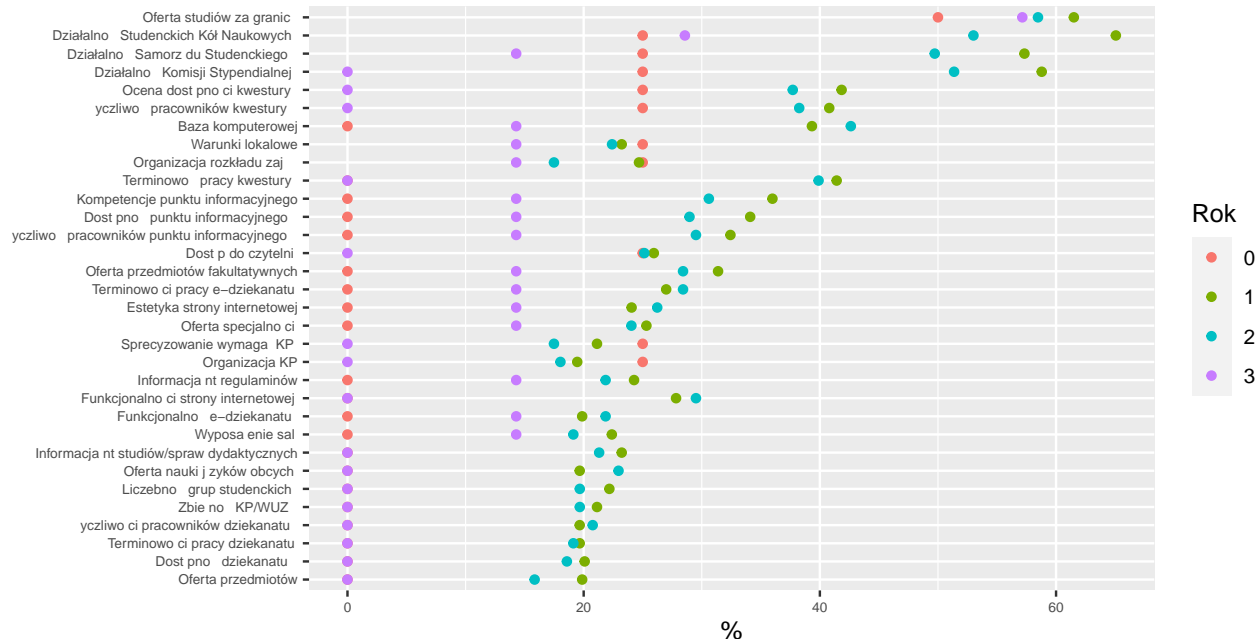


Ocena PSW wg aktywności wskazania nie wiem



Ocena PSW wg roku studiów

wskazania nie wiem



Ankieta

nr	skrót	pytanie
p1	Oferta przedmiotów	Jak Pan/Pani ocenia ofertę przedmiotów (zakres i treść)
p2	Oferta specjalności	Jak Pan/Pani ocenia ofertę specjalności (zakres)
p3	Oferta przedmiotów fakultatywnych	Jak Pan/Pani ocenia ofertę przedmiotów fakultatywnych (zakres i treść)
p4	Informacja nt studiów/spraw dydaktycznych	Jak Pan/Pani ocenia dostępność i przejrzystość informacji dotyczących programów studiów i spraw dydaktycznych
p5	Informacja nt regulaminów	Jak Pan/Pani ocenia dostępność informacji dotyczącej regulaminów (studiów, pomocy materialnej, innych), programów kształcenia, wymagań egzaminacyjnych oraz zasad pobierania opłat
p6	Oferta nauki języków obcych	Jak Pan/Pani ocenia ofertę nauki języków obcych (zakres i stopień zaawansowania)
p7	Oferta studiów za granicą	Jak Pan/Pani ocenia ofertę studiów za granicą w ramach programu Erasmus
p8	Warunki lokalowe	Jak Pan/Pani ocenia ogólne warunków lokalowe
p9	Wypożyczenie sal	Jak Pan/Pani ocenia wyposażenie sal wspomagających proces kształcenia (audiowizualne, tablice itp.)
p10	Baza komputerowej	Jak Pan/Pani ocenia bazę komputerową
p11	Liczebność grup studenckich	Jak Pan/Pani ocenia liczebność grup studenckich w aktywnych formach zajęć (ćwiczenia/laboratoria)
p12	Organizacja rozkładu zajęć	Jak Pan/Pani ocenia racjonalność i organizację rozkładu zajęć
p13	Dostęp do czyteln	Jak Pan/Pani ocenia dostęp do wypożyczalni/czyteln i dostępnych w niej zbiorów
p14	Sprecyzowanie wymagań KP	Jak Pan/Pani ocenia sprecyzowanie wymagań dotyczących wykonywanych zadań i zaliczania umiejętności podczas kształcenia praktycznego
p15	Organizacja KP	Jak Pan/Pani ocenia organizację kształcenia praktycznego (dobór placówek, kadry)

nr skrót	pytanie
p16Zbieżność KP/WUZ	Jak Pan/Pani ocenia zbieżność czynności wykonywanych podczas kształcenia praktycznego zprogramem wymaganych umiejętności zawodowych
p17Dostępność dziekanatu	Jak Pan/Pani ocenia dostępność dziekanatu
p18Życzliwości pracowników dziekanatu	Jak Pan/Pani ocenia życzliwości/otwartość/chęć pomocy pracowników dziekanatu
p19Terminowości pracy dziekanatu	Jak Pan/Pani ocenia pracę dziekanatu pod względem terminowości załatwiania spraw/kompetencji
p20Funkcjonalność e-dziekanatu	Jak jest Pana/Pani ocenia funkcjonalność e-dziekanatu
p21Terminowości pracy e-dziekanatu	Jak Pan/Pani ocenia pracę e-dziekanatu pod względem terminowości załatwiania spraw
p22Czego brakuje/co by należałoby usprawnić w pracy e-dziekanatu:	Proszę określić czego brakuje/co by należałoby usprawnić w pracy e-dziekanatu:
p23Estetyka strony internetowej	Jak jest Pana/Pani ocena estetyki uczelnianej strony internetowej
p24Funkcjonalności strony internetowej	Jak jest Pana/Pani ocena funkcjonalności uczelnianej strony internetowej oraz aktualności/kompletności informacji na tej stronie
p25Co by należało poprawić na uczelnianej stronie internetowej?	Proszę określić czego brakuje/co by należało poprawić na uczelnianej stronie internetowej:
p26Ocena dostępności kvestury	Jak Pan/Pani ocenia dostępność kvestury
p27Życzliwość pracowników kvestury	Jak Pan/Pani ocenia życzliwości/otwartość/chęć pomocy pracowników kvestury
p28Terminowość pracy kvestury	Jak Pan/Pani ocenia pracę kvestury pod względem terminowości załatwiania spraw/kompetencji
p29Dostępność punktu informacyjnego	Jak Pan/Pani ocenia dostępność punktu informacyjnego
p30Życzliwość pracowników punktu informacyjnego	Jak Pan/Pani ocenia życzliwości/otwartość/chęć pomocy pracowników punktu informacyjnego
p31Kompetencje punktu informacyjnego	Jak Pan/Pani ocenia pracę punktu informacyjnego pod względem kompetencji
p32Działalność Komisji Stypendialnej	Jak Pan/Pani ocenia działalność Uczelnianej Komisji Stypendialnej
p33Działalność Samorządu Studenckiego	Jak Pan/Pani ocenia działalność Samorządu Studenckiego
p34Działalność Studenckich Kół Naukowych	Jak Pan/Pani ocenia działalność Studenckich Kół Naukowych
p35Brałem udział w programie Erasmus	Brałem udział w programie Erasmus
p36Brałem udział w aktywności Studenckiej	Brałem udział w aktywności Samorządu Studenckiego/kół naukowych lub imprezach organizowanych przez Samorząd Studencki (juwenalia/otręsiny)