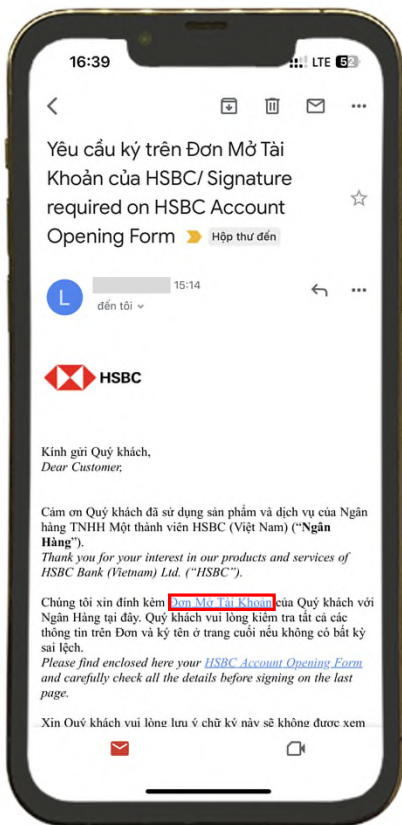


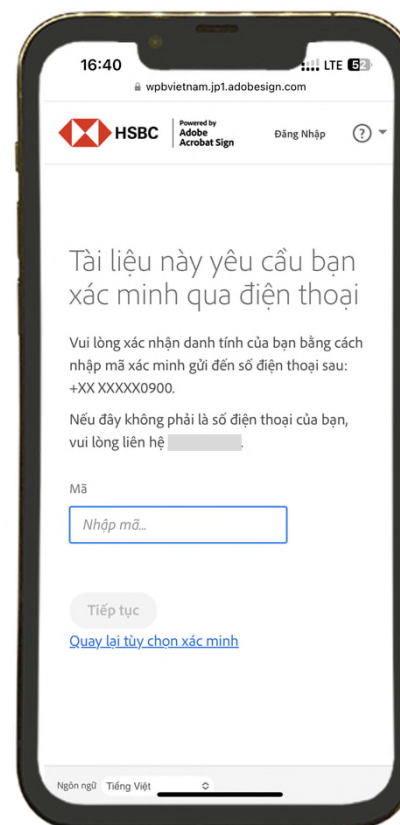
## HƯỚNG DẪN KÝ SỔ HỒ SƠ



Nhấn vào đường dẫn **Đơn Mở Tài Khoản** trong thư điện tử gửi từ HSBC để truy xuất mẫu đơn



Chọn **Phương thức xác thực** bằng tin nhắn văn bản



Nhập mã số **OTP** đã nhận

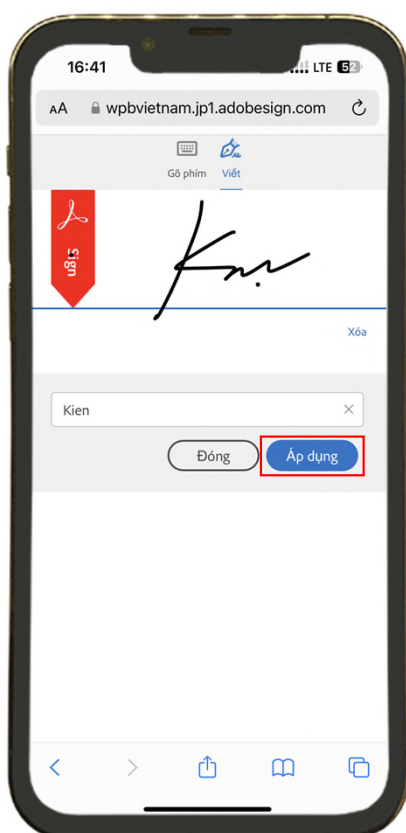


**Kiểm tra thông tin** đã điền trên Đơn Mở Tài Khoản

# HƯỚNG DẪN KÝ SỐ HỒ SƠ



Chọn vào phần **Ký số hồ sơ** ở cuối mẫu đơn



Chọn Phương thức ký (gõ phím hoặc viết lên màn hình) sau đó nhấn **Áp dụng** sau khi đã ký xong



Nhấn **Hoàn tất**



Mẫu đơn đã được ký. HSBC sẽ gửi email xác nhận đính kèm mẫu đơn đã ký.