

۱. ثبت نام

جهت خرید کتاب و یا استفاده از بخش تالار گفتگو صرفاً یک مرتبه باید ثبت نام نمایید که این ثبت نام از دو روش زیر امکانپذیر است

روش اول: ورود به فروشگاه کتاب

کتاب مورد نظر را انتخاب کرده و پس از لمس دکمه خرید پنجره ورود نام کاربری باز می شود که باید گزینه ثبت نام را لمس و فرم اطلاعات را تکمیل و ثبت نمایید. سپس با ورود نام کاربری مرحله ثبت نام به پایان می رسد و می توانید از امکانات سامانه استفاده نمایید.



روش دوم: ورود به بخش تالار گفتگو

پس از ورود به تالار گفتگو و ارسال نظر پنجره ورود نام کاربری باز می شود و باید همانند مراحل روش اول اقدام شود.



نکته اول: نام کاربری که قبلاً توسط سایر کاربران ثبت شده باشد (تکراری) قابل ثبت نیست.

نکته دوم: برای ثبت نام باید دستگاه به اینترنت متصل باشد.

۲. مشاهده کتب

وارد فروشگاه کتاب و بخش های مختلف آن شوید تا کتاب های هر بخش را مشاهده نمایید، با لمس جلد کتاب می توانید توضیحات و عکس های مربوطه به کتاب را مشاهده نمایید.



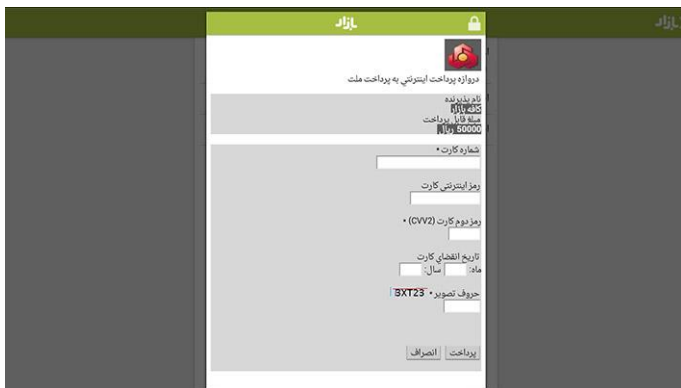
۳. خرید کتاب

برای خرید کتابهای مورد نظر دو روش وجود دارد لیکن جهت تسريع و جلوگیری از تکرار اطلاعات حساب **روش دوم** پیشنهاد می گردد.

روش اول: پرداخت از طریق درگاه الکترونیک

در این روش با زدن دکمه خرید به درگاه الکترونیکی کافه بازار هدایت و باید اطلاعات کارت بانکی وارد شود.

نکته قابل توجه اینکه در صورتی که کاربر قصد خرید چند کتاب را داشته باشد تکرار ورود اطلاعات بانکی خسته کننده می شود.



روش دوم: پرداخت از طریق حساب کافه بازار

اگر قصد خرید چند کتاب را دارید بهتر است مجموع قیمت آنان را محاسبه و سپس اعتبار حساب خود را به میزان مورد نیاز در کافه بازار افزایش دهید.

در این روش نیاز نیست کاربر برای خرید هر کتاب کلیه اطلاعات حساب بانکی خود را وارد نماید بلکه در زمان خرید، مبلغ کتاب از اعتبار حساب وی کسر می شود.

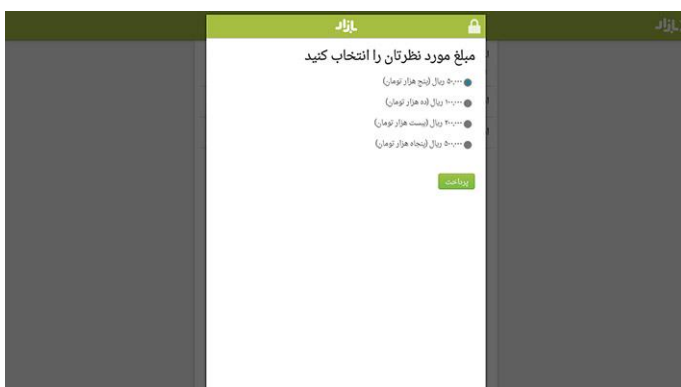
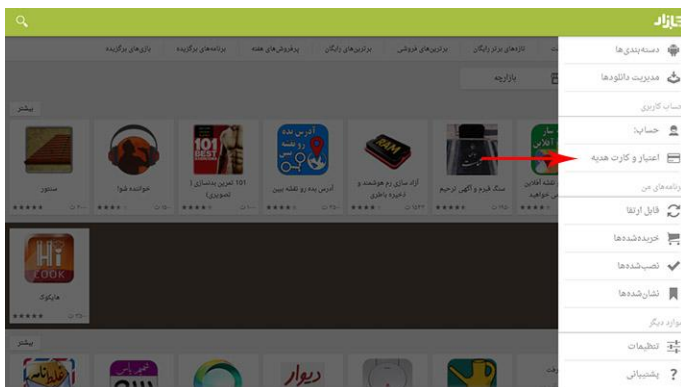
نحوه افزایش اعتبار حساب کافه بازار

الف. برای خرید اعتبار کافه بازاری پس از ورود به کافه بازار با حساب کاربری خود، وارد منوی «اعتبار و کارت هدیه» شوید و اعتبار کافه بازاری خود را به یکی از چهار بسته موجود افزایش دهید.
ب. سپس با استفاده از یکی از روشهای پرداخت بازار، اعتبار کافه بازاری بخرید.

با پرداخت موفقیت آمیز مبلغ کتاب و زدن دکمه دانلود، کتاب مورد نظر به لیست کتاب های خریداری شده کاربر در بخش کتابخانه اضافه میشود و کاربر می تواند آن را دانلود نماید.

نکته اول: برای خرید کتاب باید دستگاه به اینترنت متصل باشد.

نکته دوم: برای استفاده از هر کدام از روش های پرداخت، کاربر باید حداقل یکبار در برنامه کافه بازار ثبت نام کرده باشد.





۴. دانلود کتاب

به بخش کتابخانه وارد شوید و سپس دکمه روی کتاب را لمس نمایید تا عملیات دانلود و بارگذاری کتاب آغاز شود مدت زمان این کار با توجه به حجم کتاب متفاوت می باشد، پیشنهاد می گردد از اینترنت پر سرعت استفاده نمایید.



۵. مطالعه کتاب

پس از اتمام عملیات دانلود عکس روی جلد کتاب به صورت پررنگ در آمده و با لمس کتاب مورد نظر به مطالعه آن بپردازید.



۶. مرتبطین

امکان فوق العاده جذاب مرتبطین که با صرف چندین ماه کار شبانه روزی به برنامه اضافه شده است این امکان را به کاربر می دهد که با ورود به هر ماده قانونی و زدن دکمه مرتبطین به لیست دسته بندی شده و کاملی از کلیه ماده ها و نظریه هایی که با این ماده قانونی به نحوی در ارتباطند دسترسی پیدا کرده و با لمس هر کدام به متن کامل آن هدایت شود و برای برگشت به ماده اصلی مورد مطالعه خود کافی است دکمه برگشت برنامه و یا گوشی را فشار دهد. (قابل ذکر است تنها لیست مرتبطینی به نمایش در می آید که کتب اصلی آن ها قبلا خریداری شده باشد).

۷. جستجوی پیشرفته

در صفحه اصلی وارد قسمت جستجوی پیشرفته شده و دکمه انتخاب کتاب را لمس نمایید بعد از ظاهر شدن لیست کتاب های موجود در کتابخانه، کتابهایی را که قصد دارید جستجو در آن انجام شود تیک زده و سپس کلید انتخاب را لمس نمایید.

حال در نوار بالا کلمات مورد نظر را تایپ تا جستجو در کتابهای انتخابی صورت پذیرد.



۸. جستجوی عادی

در قسمت کتابخانه وارد کتاب مورد نظر شده و بعد از لمس علامت جستجو در قسمت راست کتاب در نوار جستجوی بالای کتاب کلمات مورد نظر را تایپ تا جستجو صورت پذیرد.



۹. حذف کتاب

وارد کتابخانه شوید و یک لمس طولانی بر روی عکس کتاب مورد نظر انجام دهید تا عملیات حذف انجام شود قابل ذکر است با حذف کتاب صرفاً محتوای کتاب از گوشی شما حذف میشود و در هر زمان دیگری می توانید دوباره آن را به رایگان دانلود کنید.



۱۰. تالار گفتگو

در صفحه اصلی بعد از ورود به تالار گفت وگو با لمس بر روی تالار مورد نظر وارد تاپیک یا موضوع مورد نظر شوید و به بحث و گفت وگو با سایر کاربران بپردازید.

نکته: برای ورود اینترنت گوشی باید وصل باشد.



۱۱. کلیدهای کاربردی

نوار ابزار موجود در برنامه که در حالت افقی در سمت چپ و در حالت عمودی در بالای صفحه در منوی کتابخانه موجود است شامل دکمه های کاربردی مورد نیاز کاربر می باشد.



اگر در زمانی کتاب ها به علت ایراد اینترنت بارگزاری نشده باشند و یا کتابی توسط کاربر حذف شد و نیاز به دانلود مجدد آن باشد با لمس این کلید کتاب ها ظاهر شده و می توان نسبت به دانلود آنها اقدام نمود.



به کتابخانه وارد شوید و کلید علاقه مندی را لمس نمایید، حال موضوعات مورد علاقه که قبلا انتخاب نموده اید را مشاهده می نمایید و در صورت عدم تمایل می توانید با لمس کلید ضربدر آن را از لیست حذف نمایید.



جهت برگشت به صفحات قبلی و به قوانین قبلی می باشد.



در صورت وجود ویرایش جدید کتاب های موجود، از این کلید استفاده نمایید و سپس کتاب بروز شده را لمس نمایید تا بروزرسانی انجام شود.



هر موضوعی که مطالعه می کنید می توانید با لمس نمودن کلید علاقه مندی آن را به صفحه علاقه مندی ها انتقال دهید.



برای برگشت به صفحه اصلی سامانه می باشد.

