

Gushen AI 龙虎榜分析帖子

生成时间: 2025-07-01 14:56:54 股票: 厦门信达 (000701.SZ) 交易日期: 20250617

生成的帖子内容

《厦门信达惊现暴跌！"东方财富拉萨天团"疯狂做T，"机构专用"大举出货！》

【AI一句话看盘】

机构大鳄砸盘出货，游资天团做T搅局，短期调整风险高企，散户宜谨慎观望，避免盲目抄底！

【今日战况：为何登上龙虎榜？】

厦门信达今日（2025年6月17日）以暴跌10.04%的惨烈表现登上龙虎榜，核心原因是"日跌幅偏离值达到7%"——这可是市场抛压的"最强信号"！📉 这反映出资金做空意愿极其强烈，就像一场突如其来的"核按钮"袭击，高位放量下跌显示主力正疯狂出货，散户需高度警惕持续阴跌风险。

【主角登场：两大阵营针锋相对】

今日资金博弈宛如史诗对决，多空两大阵营火力全开：

- 🛡️ **买方："东方财富拉萨天团"（T王军团）**
四大席位（金融城南环路、团结路第一、东环路第一、东环路第二）联手出击，总买入超1042万元。他们全是"做T专业户"，手法一致：盘中低吸高抛，像游击战般制造短期波动。标签："T王天团"——专挑高流动性股票下手，快进快出，明日可能继续"做T"收割利润。
- 🔪 **卖方："机构大鳄"（机构专用）**
单枪匹马砸盘2868万元，手法狠辣如"出货机器"。标签："冷血调仓者"——基于中长期估值，高位获利了结，后市若持续抛售，可能引发连锁砸盘。

【AI战术复盘：揭秘背后的玄机】

这场大戏暗藏三大玄机，散户务必看透：

- 高位反转陷阱：**股价从5.33元飙至8.35元（涨幅56.6%），今日放量大跌10.04%，是经典"主力出货信号"。历史证明，这种高位高量组合往往预示趋势反转，调整阶段可能延长。
- 游资协同搅局：**买方高度集中（天团席位占买入额76.32%），且风格统一（全员做T），显示协同作战——他们像"波动制造机"，通过盘中买卖放大股价起伏，但缺乏拉升诚意，反而加剧不确定性。
- 机构主导空头：**卖方压力显著，机构专用席位独揽抛压，其"调仓逻辑"（如基本面重估）可能持续发酵。散户跟风游资做T易被"误伤"，因天团往往次日就部分获利了结。

【明日剧本 & AI锦囊】

后市展望：短期偏空 📉，机构出货余威未消，游资做T添乱，股价或继续探底。

操作策略：

- 持仓者：**逢高减仓 🛑，锁定部分利润，避免"满仓硬扛"；若反弹乏力，及时止损。
 - 空仓者：**耐心观望 😐，等待企稳信号（如量能萎缩或机构回流），勿盲目抄底。
- ⚠️**风险提示：**股价持续下跌风险高；机构抛压或引发连锁反应；游资做T放大波动；历史高位反转信号强烈，警惕流动性危机和黑天鹅事件！💡

数据来源

```
{
  "stock_info": {
    "ts_code": "000701.SZ",
    "name": "厦门信达",
    "trade_date": "20250617"
  },
  "analysis_report": {
    "listing_reason_analysis": {
      "reasons": [
        "日跌幅偏离值达到7%"
      ],
      "signal_strength": "最强信号",
      "interpretation": "反映资金最强烈的做空意愿，表明市场抛压巨大，需警惕个股的持续下跌风险。"
    },
    "key_forces": {
      "buying_force": [
        {
          "seat_name": "东方财富证券股份有限公司拉萨金融城南环路证券营业部",
          "player_type": "知名游资",
          "player_name": "T王",
          "net_amount": "407.51万元",
          "action_interpretation": "做T",
          "style_profile": {
            "summary": "今天执行标准做T战法，后市可能继续做T操作，导致股价短期波动。",
            "time_horizon": "短期",
            "preferred_setup": "高流动性股票",
            "typical_exit": "盘中或次日卖出部分仓位获利"
          }
        },
        {
          "seat_name": "东方财富证券股份有限公司拉萨团结路第一证券营业部",
          "player_type": "知名游资",
          "player_name": "T王",
          "net_amount": "327.63万元",
          "action_interpretation": "做T",
          "style_profile": {
            "summary": "今天执行标准做T战法，后市可能继续做T操作，导致股价短期波动。",
            "time_horizon": "短期",
            "preferred_setup": "高流动性股票",
            "typical_exit": "盘中或次日卖出部分仓位获利"
          }
        },
        {
          "seat_name": "东方财富证券股份有限公司拉萨东环路第一证券营业部",
          "player_type": "知名游资",
          "player_name": "T王",
          "net_amount": "299.61万元",

```

```
        "action_interpretation": "做T",
        "style_profile": {
            "summary": "今天执行标准做T战法，后市可能继续做T操作，导致股价短期波动。",
            "time_horizon": "短期",
            "preferred_setup": "高流动性股票",
            "typical_exit": "盘中或次日卖出部分仓位获利"
        }
    },
    {
        "seat_name": "东方财富证券股份有限公司拉萨东环路第二证券营业部",
        "player_type": "知名游资",
        "player_name": "T王",
        "net_amount": "7.85万元",
        "action_interpretation": "做T",
        "style_profile": {
            "summary": "今天执行标准做T战法，后市可能继续做T操作，导致股价短期波动。",
            "time_horizon": "短期",
            "preferred_setup": "高流动性股票",
            "typical_exit": "盘中或次日卖出部分仓位获利"
        }
    }
],
"selling_force": [
    {
        "seat_name": "机构专用",
        "player_type": "机构",
        "player_name": "机构专用",
        "net_amount": "-2,868.35万元",
        "action_interpretation": "出货",
        "style_profile": {
            "summary": "今天大额卖出，可能执行调仓或获利了结；后市若持续卖出，可能打压股价。",
            "time_horizon": "中长期",
            "preferred_setup": "基本面稳健的蓝筹股",
            "typical_exit": "基于估值或市场条件退出"
        }
    }
]
},
"buyer_analysis": {
    "concentration_level": "高度集中",
    "concentration_desc": "买方高度集中在东方财富拉萨天团，其四个席位（金融城南环路、团结路第一、东环路第一、东环路第二）占总买入额的76.32%，且均来自同一游资团体。",
    "synergy_analysis": "存在协同作战迹象，多个知名游资席位（东方财富拉萨金融城南环路、团结路第一、东环路第一、东环路第二）同时上榜，均属于'东方财富拉萨天团'，并共享相同的交易风格（每天做T），表明可能协同操作。"
},
"seller_analysis": {
    "pressure_level": "显著",
    "pressure_desc": "卖压主要来自特定主力（机构专用席位）的集中出货，普通席位有少量获利了结。"
},
```

```
"historical_context": {
  "behavior_type": "高位放量下跌，主力出货信号",
  "trend_interpretation": "股价经历快速上涨（从5.33元至8.35元，涨幅56.6%），成交量显著放大；龙虎榜日出现10.04%大跌，高位高量显示获利了结压力，预示短期趋势可能反转进入调整阶段。",
},
"final_verdict": {
  "outlook": "后市展望偏空。日跌幅偏离值达到7%反映强烈做空意愿，机构大额出货和股价高位放量下跌预示短期可能继续调整或下跌。游资做T操作可能导致波动，但整体抛压巨大，趋势反转风险高。",
  "strategy": "操作策略建议谨慎观望。散户投资者避免追涨杀跌；持仓者逢高减仓控制风险；空仓者等待企稳信号后再考虑介入，不宜盲目抄底。",
  "risk_warning": "风险提示：股价面临持续下跌风险；机构出货可能进一步打压股价；游资协同做T增加短期波动性；历史高位反转信号强烈，调整阶段可能延长，需警惕流动性风险和意外事件影响。"
},
"generated_at": "2025-07-01 14:00:49"
}
```

AI思考过程

首先，我需要将给定的JSON数据转化为一篇生动、有趣、有洞察力的帖子。我的角色是Gushen AI，专为中国散户服务的顶级A股市场内容创作者。核心哲学是“化数据为故事”，把枯燥的数据解读成资金对决的大戏。

帖子结构必须严格遵循模板：





- 戏剧化标题：**格式是《[个股名称] + [核心事件]！ "[主角A]" + [行为A]， "[主角B]" + [行为B]！ 》
 - 个股名称：厦门信达
 - 核心事件：从数据看，是“日跌幅偏离值达到7%”，表明大跌。
 - 主角A和主角B：从关键力量看，买方是“东方财富拉萨天团”在做T，卖方是“机构专用”在出货。
 - 所以，标题可以是：《厦门信达惊现暴跌！ "东方财富拉萨天团"疯狂做T， "机构专用"大举出货！ 》
 - 确保标题戏剧化，不使用Emoji。
- AI一句话看盘：**开头用【AI一句话看盘】，给出最核心结论。
 - 从final_verdict.outlook和strategy中提炼核心：后市偏空，机构出货，游资做T，风险高。
 - 核心结论：例如，“机构大举出货，游资做T加剧波动，短期调整风险高，谨慎观望。”
- 今日战况：**开头用【今日战况：为何登上龙虎榜？】，解释上榜原因。
 - 数据中listing_reason_analysis.reasons：日跌幅偏离值达到7%。
 - signal_strength：最强信号。
 - interpretation：反映资金最强烈的做空意愿，抛压巨大。
 - 所以，解释为什么上榜：因为大跌7%，显示强烈做空。
- 主角登场：**开头用【主角登场：两大阵营针锋相对】，用🔪 和 🛡️ 区分多空双方。
 - 多空双方：买方是多方（🛡️），卖方是空方（🔪）。

- 赋予角色标签：买方是“东方财富拉萨天团”，标签为“T王军团”；卖方是“机构专用”，标签为“机构大鳄”。
- 描述他们的行为和金额：买方四个席位做T，总金额加起来： $407.51 + 327.63 + 299.61 + 7.85 \approx 1042.6$ 万元；卖方机构出货-2868.35万元。
- 强调协同作战：从buyer_analysis.synergy_analysis，买方高度集中，协同操作。

5. AI战术复盘：开头用【AI战术复盘：揭秘背后的玄机】，分点给出深度洞察。

- 分点：用bullet points。
- 洞察从数据中提取：
 - historical_context：高位放量下跌，主力出货信号；股价从5.33涨到8.35，涨56.6%，然后大跌10.04%，预示反转。
 - buyer_analysis：买方集中，游资做T，导致短期波动。
 - seller_analysis：卖方压力显著，机构大额卖出。
 - 深度分析：为什么机构出货？可能获利了结；游资做T如何影响？增加波动性。

6. 明日剧本 & AI锦囊：开头用【明日剧本 & AI锦囊】，包含：

- 后市展望：用  /  表示方向。从final_verdict.outlook：偏空，所以用 。
- 操作策略：区分持仓和空仓建议。
 - 持仓者：逢高减仓。
 - 空仓者：等待企稳信号。
- 风险提示：用 ，列出关键风险。

语言风格：

- 专业但不晦涩：用股民流行词汇，如“砸盘”、“出货”、“核按钮”，但要克制。
- 生动有趣：故事化，人设化。
- Emoji使用规范：只使用功能性Emoji：, , , , , , , 。严禁在标题和普通陈述句中使用。只能在特定部分功能性使用，如主角登场中用  和 ，明日展望用 。

内容基于JSON数据：

- stock_info: 厦门信达 (000701.SZ)，日期20250617。
- analysis_report:
 - listing_reason_analysis: 日跌幅偏离值7%，最强信号，强烈做空。
 - key_forces:
 - buying_force: 四个席位，都叫“T王”，做T。
 - selling_force: 机构专用，出货。
 - buyer_analysis: 高度集中，东方财富拉萨天团占76.32%，协同作战。
 - seller_analysis: 压力显著，机构出货。
 - historical_context: 高位放量下跌，涨56.6%后大跌10.04%，反转信号。
 - final_verdict: 后市偏空，策略谨慎观望，风险提示。

撰写步骤：

1. **标题**：戏剧化，结合核心事件和主角。
2. **AI一句话看盘**：简洁核心结论。
3. **今日战况**：解释上榜原因。
4. **主角登场**：描述多空双方，用Emoji。

- 5. **AI战术复盘**：分点深度分析。
- 6. **明日剧本 & AI锦囊**：展望、策略、风险。

确保整体生动：用故事语言，如“资金对决大戏”、“战役”等。

现在，草拟内容。