


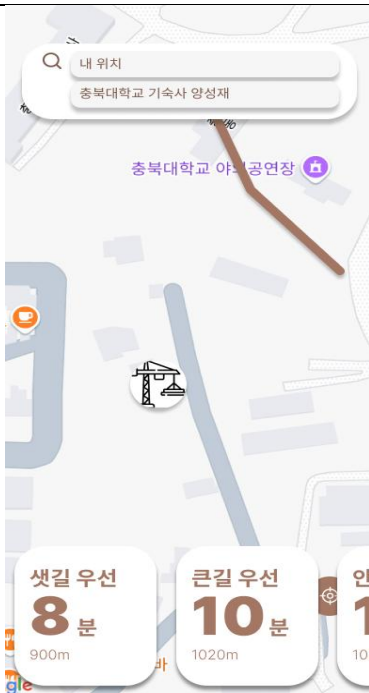
샛길

소 속: 충북대학교 소프트웨어학과
팀 명: 성준은호학
팀 원: 이학준, 김은시, 이호선, 윤준현, 홍성진


[스토리보드]

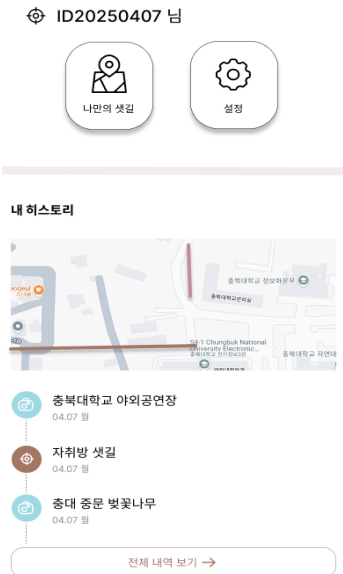
작성일	작성자	내용	변경사항
2025.04.09	이학준	기본화면 및 기능 화면 구성	
2025.04.18	이학준	인트로, 로그인 화면 및 세부화면 구성 추가	샛길 등록, 로그인, 인트로

Ver.	1.0	작성자	이학준	작성일자	2025.04.09
구분	사용자	내용	기본화면		
화면 구성					화면 설계
					1. 길찾기 입력란 2. 현위치 버튼 3. 기능 위젯
					개발 사항
					1. 현위치 기능

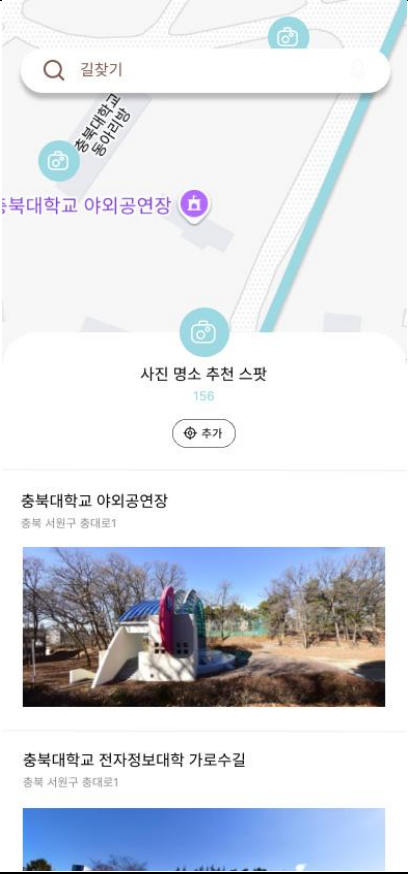
Ver.	1.0	작성자	이학준	작성일자	2025.04.09
구분	사용자	내용	길찾기 활성화 화면		
화면 구성					화면 설계
					1. 길찾기 활성화 화면 2. 추천 경로 표시 3. 스폿 보여주기 버튼
					개발 사항
					1. 경로 탐색 및 추천 2. 경로 표기
Ver.	1.0	작성자	이학준	작성일자	2025.04.09


구분	사용자	내용	샷길 경로 및 이벤트 표시
화면 구성			화면 설계
			1. 경로 표시 2. 스팟 이벤트 표시
			개발 사항 1. 스팟 상세 페이지


Ver.	1.0	작성자	이학준	작성일자	2025.04.09
구분	사용자	내용	스팟 상세 페이지		
화면 구성			화면 설계		
			1. 스팟 이벤트 상세 페이지		
			개발 사항 1. 스팟 정보(코멘트 및 사진) db에서 불러 오기		

Ver.	1.0	작성자	이학준	작성일자	2025.04.09
구분	사용자	내용	마이페이지		
화면 구성					화면 설계
					1. 내 정보 2. 나만의 셋길 및 설정 버튼 3. 셋길 히스토리
					개발 사항 1. 해당 유저에 대한 정보 db에서 불러오기 2. 나만의 셋길 생성

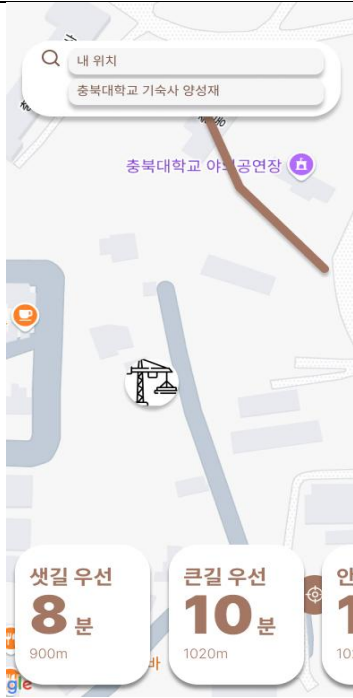
Ver.	1.0	작성자	이학준	작성일자	2025.04.09
구분	사용자	내용	카테고리		
화면 구성					화면 설계
					1. 카테고리 화면
					개발 사항 1. 카테고리 별 해당 위치 셋길 정보 db에서 가져오기
Ver.	1.0	작성자	이학준	작성일자	2025.04.09

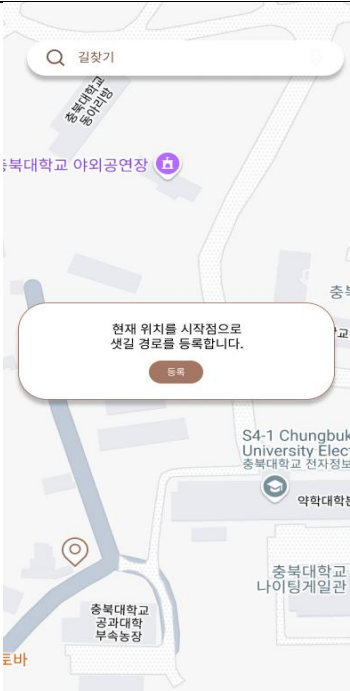
구분	사용자	내용	카테고리 상세
화면 구성			화면 설계
			<div>1. 카테고리 상세 페이지</div> <div>개발 사항</div> <div>1. 해당 카테고리 섹팅 정보 리스트 db에서 가져오기</div>


Ver.	1.1	작성자	이학준	작성일자	2025.04.18
구분	사용자	내용	인트로		
화면 구성					화면 설계
					1. 인트로
					개발 사항


Ver.	1.1	작성자	이학준	작성일자	2025.04.18
구분	사용자	내용	주변/기본 화면		
화면 구성					화면 설계
					1. 길찾기 입력란 2. 현위치 버튼 3. 기능 위젯
					개발 사항
					1. 현위치 기능

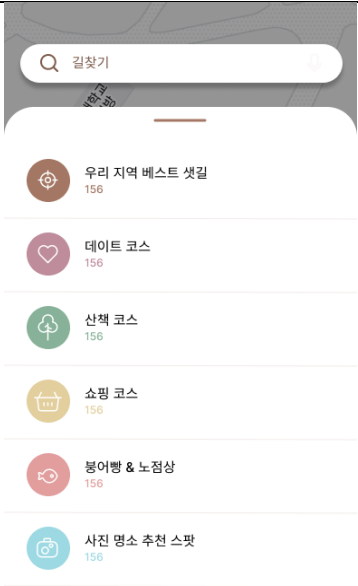
Ver.	1.1	작성자	이학준	작성일자	2025.04.18
구분	사용자	내용	주변/색길 경로 및 이벤트 표시		
화면 구성					화면 설계
					1. 경로 표시 2. 스팟 이벤트 표시
					개발 사항
					1. 스팟 상세 페이지


Ver.	1.1	작성자	이학준	작성일자	2025.04.18
구분	사용자	내용	주변/길찾기 활성화		
화면 구성					화면 설계
					1. 길찾기 활성화 화면 2. 추천 경로 표시 3. 스팟 보여주기 버튼
					개발 사항
					1. 경로 탐색 및 추천 2. 경로 표기


Ver.	1.1	작성자	이학준	작성일자	2025.04.18
구분	사용자	내용	셋길 등록 화면 – 시작		
화면 구성					화면 설계
					1. 시작 메시지 박스 2. 현위치 표시
					개발 사항
					1. 현위치 기능


Ver.	1.1	작성자	이학준	작성일자	2025.04.18
구분	사용자	내용	셋길 등록 화면 – 진행		
화면 구성					화면 설계
					1. 시작 위치 표시 2. 경로 표시 3. 종료 지점 버튼
					개발 사항
					1. gps 를 따라 경로 지도 위에 그리기

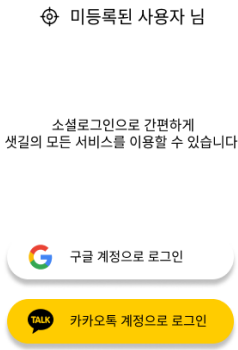
Ver.	1.1	작성자	이학준	작성일자	2025.04.18
구분	사용자	내용	셋길 등록 화면 - 종료		
화면 구성					화면 설계
					1. 셋길 경로 등록 메시지 박스
					개발 사항
					1. 해당 경로 db 에 저장하기

Ver.	1.1	작성자	이학준	작성일자	2025.04.18
구분	사용자	내용	커뮤니티 카테고리 화면		
화면 구성					화면 설계
					1. 카테고리 화면
					개발 사항
					1. 카테고리 별 해당 위치 셋길 정보 db 에서 가져오기

Ver.	1.1	작성자	이학준	작성일자	2025.04.18
구분	사용자	내용	카테고리 펼치기		
화면 구성					화면 설계
					1. 카테고리 상세 페이지
					개발 사항
					1. 해당 카테고리 섹터길 정보 리스트 db 에서 가져오기

Ver.	1.1	작성자	이학준	작성일자	2025.04.18
구분	사용자	내용	스팟 상세		
화면 구성					화면 설계
					1. 스팟 이벤트 상세 페이지
					개발 사항
					1. 스팟 정보(코멘트 및 사진) db 에서 불러오기

Ver.	1.1	작성자	이학준	작성일자	2025.04.18
구분	사용자	내용	기본화면		
화면 구성					화면 설계
 <p> ID20250407 님 나만의 섯길 설정 내 히스토리 충북대학교 야외공연장 자취방 섯길 충대 중문 빛꽃나무 전체 내역 보기 → </p>					1. 내 정보 2. 나만의 섯길 및 설정 버튼 3. 섯길 히스토리
					개발 사항 1. 해당 유저에 대한 정보 db 에서 불러오기 2. 나만의 섯길 생성

Ver.	1.1	작성자	이학준	작성일자	2025.04.18
구분	사용자	내용	길찾기 활성화 화면		
화면 구성					화면 설계
 <p> 미등록된 사용자 님 소셜로그인으로 간편하게 섯길의 모든 서비스를 이용할 수 있습니다. 구글 계정으로 로그인 카카오톡 계정으로 로그인 </p>					1. 비회원이 회원 기능(회원 정보, 나만의 섯길)을 이용하려고 할 때 화면 2. 소셜로그인(구글, 카카오)
					개발 사항 1. 구글, 카카오 로그인 구현하기

