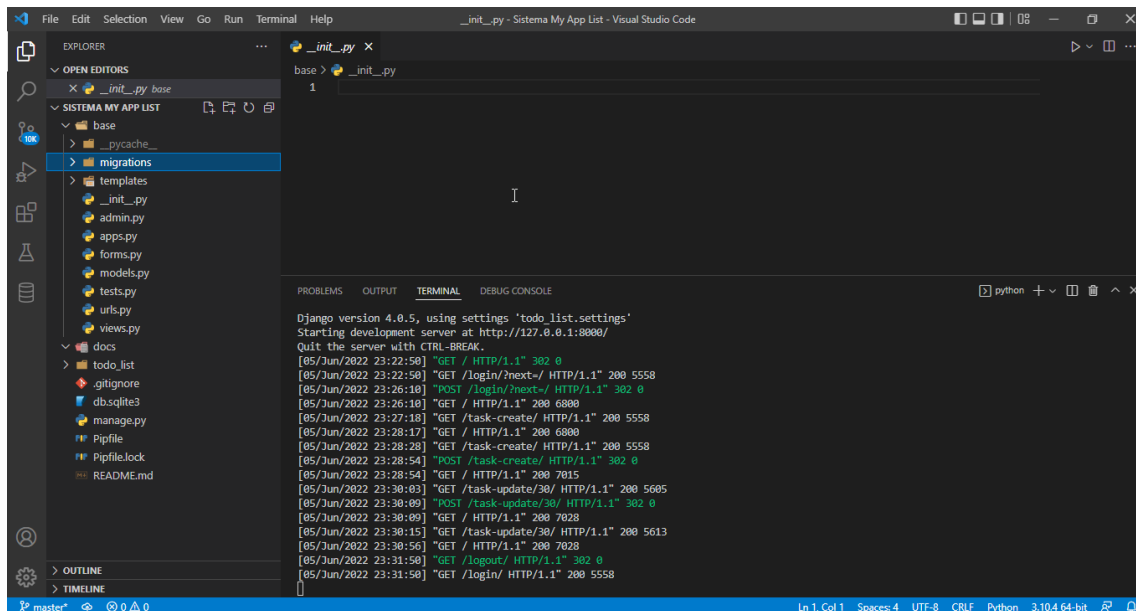


INFORMACION SOBRE APP MY APP LIST realizado con Django 4.0.5



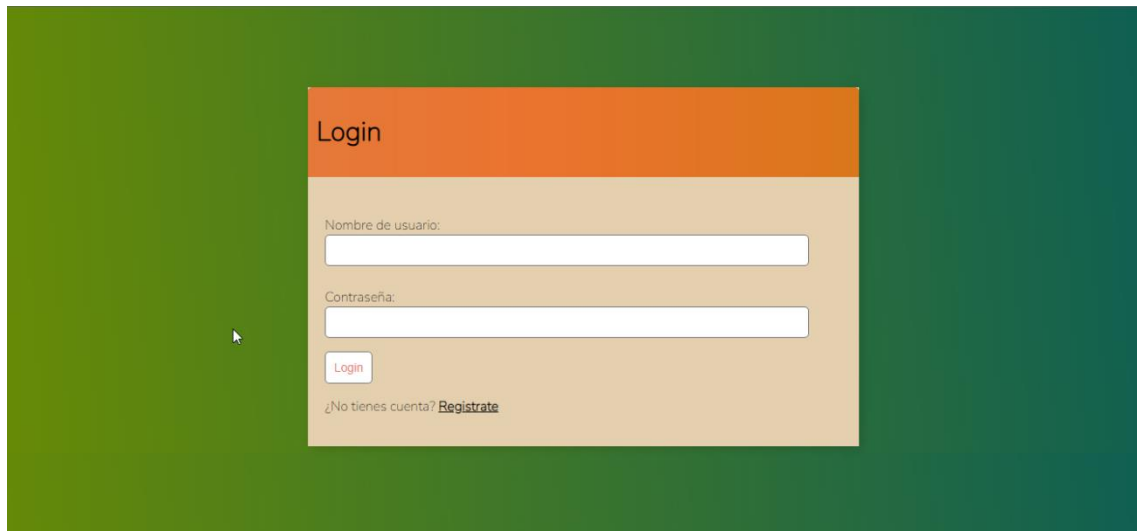
En la imagen de arriba es el código realizado con Python 3.10.4 y Django versión 4.0.5.

<http://127.0.0.1:8000/admin/login/?next=/admin/>

Superusuario. /con este usuario se accede a admin de Django

Usuario: profesor

Contraseña: cursopython



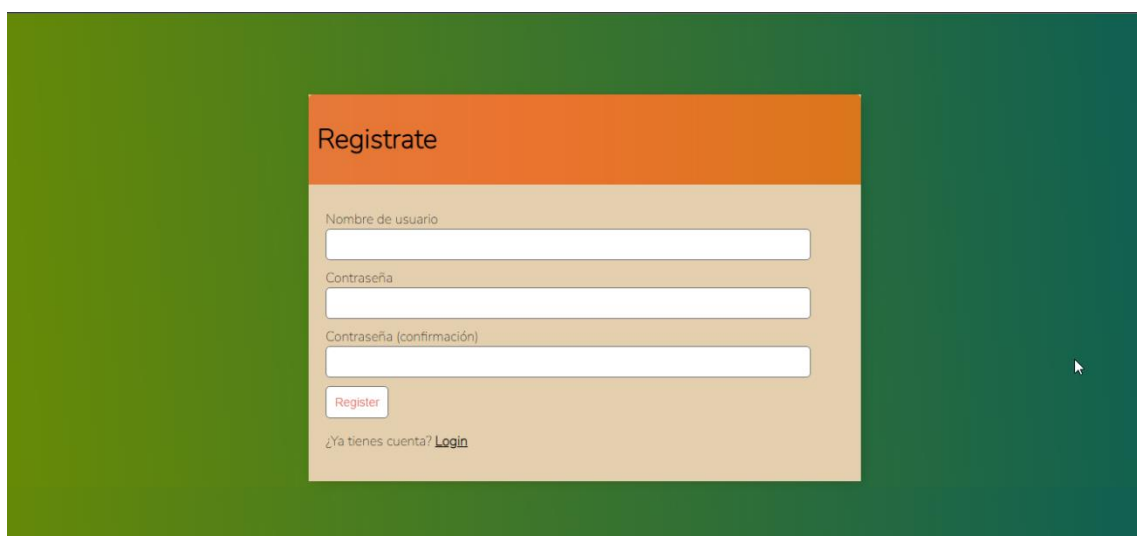
Cuando iniciamos `python manage.py runserver` nos arroja este link del server

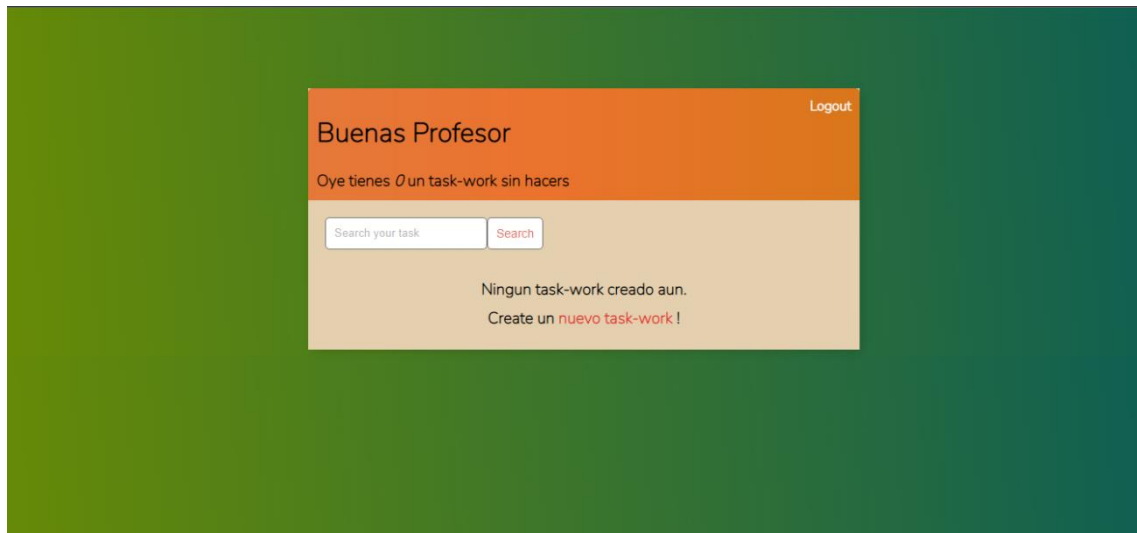
`http://127.0.0.1:8000/`

y vemos en nuestro navegador la imagen de arriba.

En la misma podemos ver varias secciones, la parte para loguearnos, y abajo tenemos la opción de registrar una cuenta.

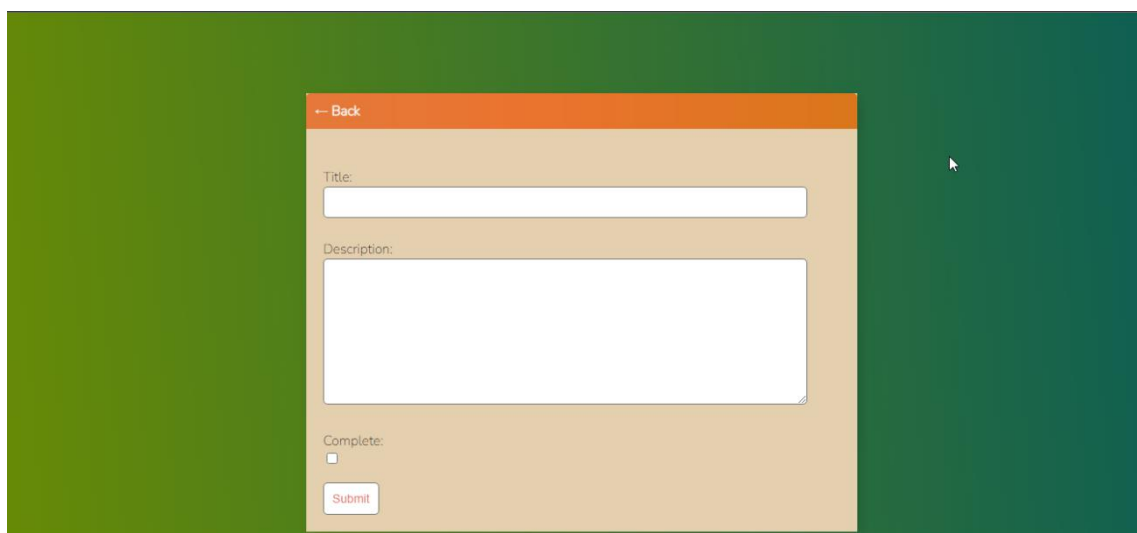
Seria la imagen de abajo





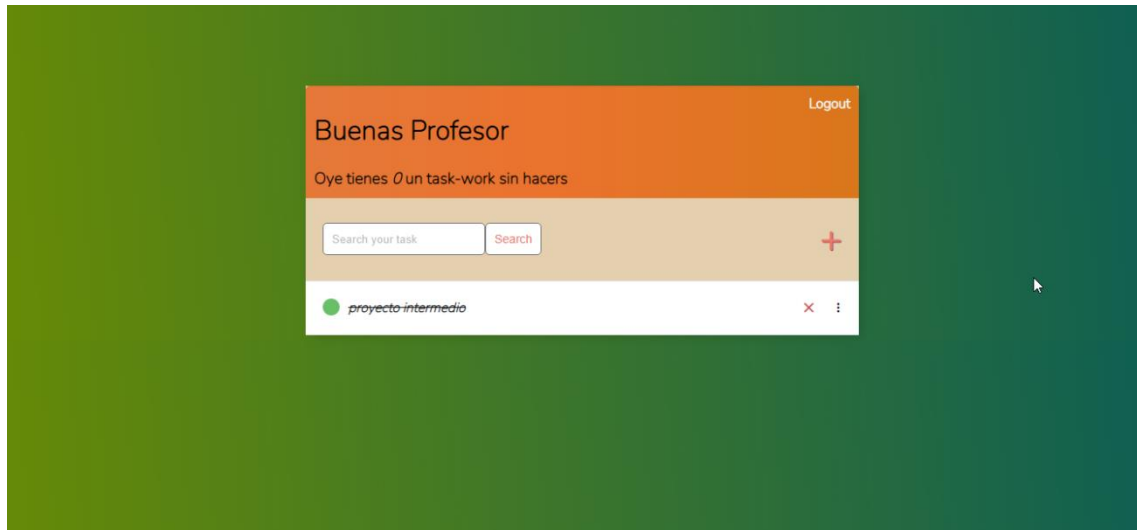
En caso de que tengas cuenta puedes ingresarte y te saldrá esta ventana.

En la misma figura la opción de crear una tarea o trabajo para hacer, buscar la task en caso de haber varias, en el panel de arriba te detalla si tenes tasks a realizar o ninguna y un mensaje de bienvenida cuando uno se ingresa.

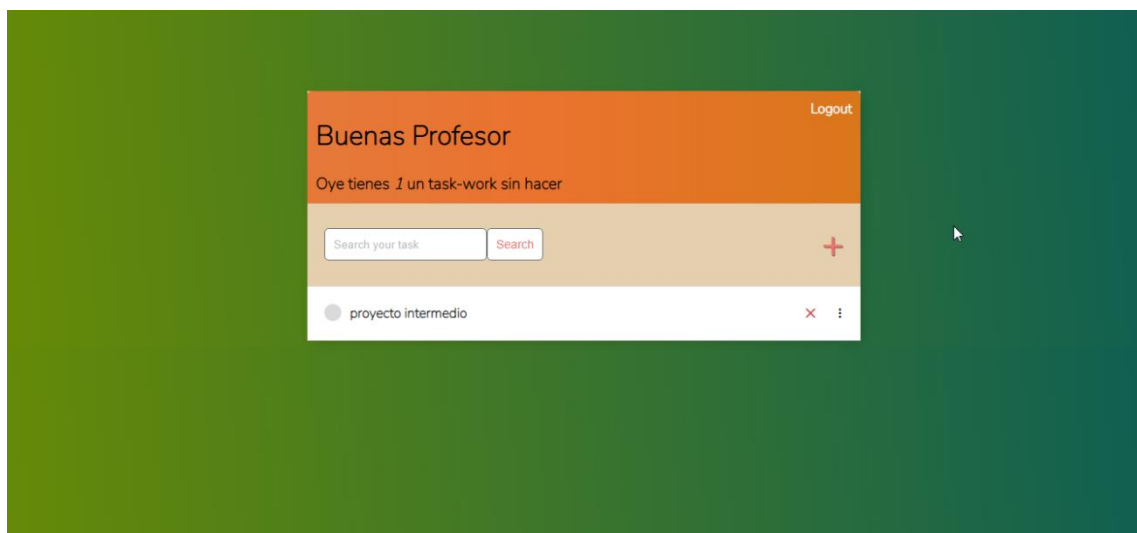


En este panel se figura como se procede a registrar una tarea o trabajo a hacer.

Y en la sección donde dice completar podemos clickearlo cuando ya hayamos terminado de realizarla, en ese caso nuestro panel inicial figuraría así



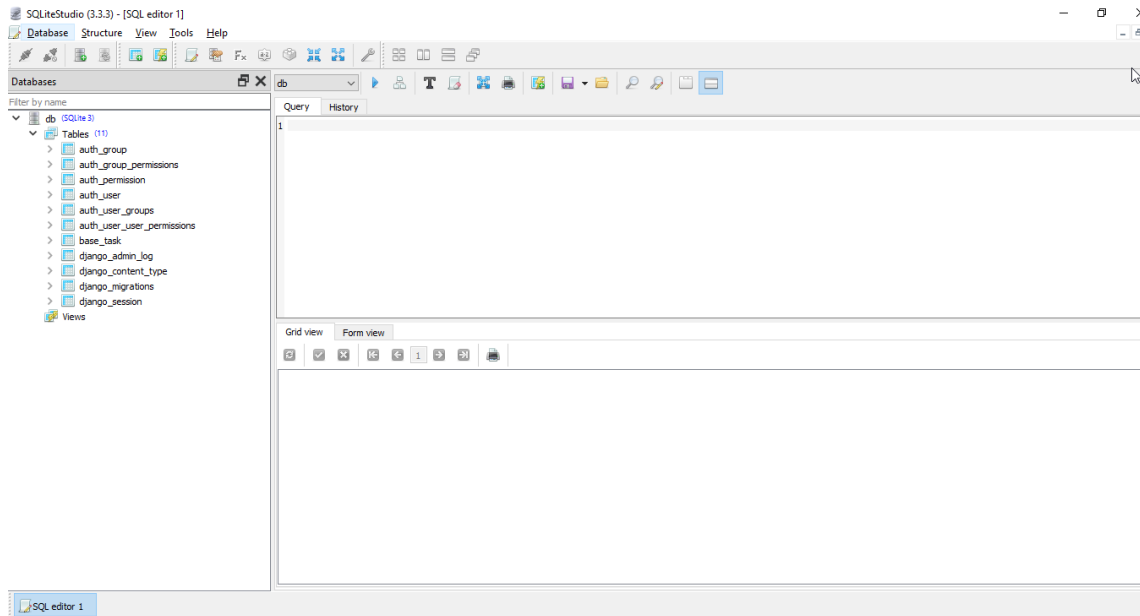
Sino completamos nuestra tarea o trabajo quedaría así nuestro panel



No hay limites para crear tasks o Works en la app, puedes clickear la opción de completar cuando creas necesario. Ese sería el funcionamiento de la app

Cuando se crea la app en Django esta crea una db.sqlite3, en esta figura los usuarios y aquellos que tengan permiso admin, donde se puede realizar varios cambios.

Y esta seria la imagen de la db.sqlite3



Idea de la app

Esta app lo pensé basándome en una aplicación de ejercicios de gym que hay en la app store de Android.

En donde te mide cuanto has caminado y se me ocurrió que estaría bueno una app en donde te marque las cosas que tenes que hacer en el dia.

En mi rutina diaria tengo que hacer muchas cosas, y la verdad el celular es una herramienta necesaria hoy en dia por eso se me ocurrió esto.

Profesor le cree un super usuario para que tenga acceso al admin de Django y pueda revisar lo que usted considere, intente por todos los medios realizar la documentación con Sphinx pero fue una tortura ejecutarlo en mi notebook, vi en el grupo de whatsapp del curso que algunos tuvieron ese problema y se pasaron a terminales de cpu directamente, yo tengo dividido los trabajos de cada compu que tengo en casa así que no lo pude realizar, pero creo que ya encontré el error, probe con Swagger y me salió pero arruino el trabajo, y tuve que volver a hacerlo pero como tome la precaución de guardar el trabajo en una nube pude recuperar el trabajo.

Lamento no haber podido mandar email con el trabajo intermedio, pero me salió un trabajo en la embajada de Japon y se me complico, más aun con el curso de electricista de inmuebles.

Espero haber cumplido con algo de las metas que se planteo en esta entrega, desde ya gracias.