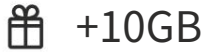
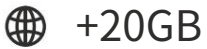


連結並獲得更多好處



+10GB

按時繳納電費的每月獎金。



+20GB

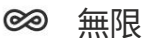
六個月的每月獎金將在 60-180 天內返回俄羅斯時存入 SIM 卡。



RUTUBE 上無限制



和 YouTube



無限

致使者
和社群網路



分享資費

與 MegaFamily 的其他成員。



Подробнее о подключении
бонусов и опций на тарифе —
на сайте или в офисах продаж

QR или по ссылке: megafon.ru/go/sim_tr

問答

啟動 SIM 卡

必須通過

生物辨識技術？

是的，根據新法律。

如果發生故障，SIM卡將無法激活，並且無法使用通訊服務。

可以手工購買SIM卡嗎？

這是非法的。在營運商的官方辦公室購買比較安全。

如果我已經有了怎麼辦

MegaFon SIM 卡？

您可以在最近的 MegaFon 辦公室恢復您的舊 SIM 卡。

哪裡可以找到 MegaFon 辦事處
在俄羅斯？

為此，請點擊二維碼或連結。



最近的 MegaFon 辦事處。

前往二維碼
或連結：

megafon.ru/go/oces



在俄羅斯如何避免失去行動 通信

新的啟動和購買規則

俄羅斯聯邦的 SIM 卡

指示

閱讀並告訴你的朋友



自2025年1月1日起，俄羅斯聯邦將推出SIM卡啟動新規則

要啟動任何運營商的俄羅斯 SIM 卡，外國公民需要：

- 取得 SNILS，
- 建立並啟動帳戶
- 在國家服務領域，
- 接受生物辨識程序。

如果發生故障，SIM卡將無法激活，並且無法使用通訊服務。

所需步驟

購買 SIM 卡
在最近的 MegaFon 辦事處



前往二維碼
或透過連結：
megafon.ru/go/oces

1

- 取得 SNILS
- ☑ 向 MFC 提交您的申請，SFR 或您的雇主。
 - ☑ SNILS將以紙本形式發行或在 5 天內以數位形式提供。

- ☑ 隨身攜帶：護照
- ✓ 已公證
護照翻譯



最近的地圖
MFC分支
前往二維碼
或連結
megafon.ru/go/mfc

2

在國家服務入口網站上註冊

- ☑ 聯絡MFC或分支機構
銀行創建帳戶
在國家服務入口網站上。

- ☑ 和你一起：
- ✓ SNILS
 - ✓ 護照



最近的MFC分店地圖

請點擊二維碼或連結：
megafon.ru/go/mfc

3

向銀行登記生物識別信息

- ☑ 聯絡銀行分行在美國註冊
生物辨識系統。

- ☑ 和你一起：
- ✓ SNILS
 - ✓ 護照



最近的銀行分行地圖

請點擊二維碼或連結：
megafon.ru/go/nr_bank

4

在 State Services 入口網站
上啟用 SIM 卡

- ☑ 按照連結操作
從電子郵件發送到 State Services 門戶，然後按照提示連接到
MegaFon。

如果您有任何困難，請聯絡 MegaFon 辦公室
尋求協助。

關注二維碼或連結



MegaFon 辦事處

megafon.ru/go/oces



政務服務安卓

megafon.ru/go/gos_andr



狀態服務 iOS

megafon.ru/go/gos_ios

5

諮詢
俄語撥號：
8 800 550 05 00
+7 926 111 09 99