



生特瑞
安全与质量管理体系
用户使用手册

2024 年 7 月 21 日



目 录

1.	系统简介.....	3
2.	软件下载.....	3
3.	系统登录.....	3
3.1.	中英文切换	3
3.2.	忘记密码	4
3.3.	用户协议与隐私政策.....	4
3.4.	系统登入与登出	4
3.5.	项目切换	6
4.	安全管理.....	7
4.1.	主界面	7
4.2.	学习和系统介绍	8
4.3.	安全事件发布	8
4.4.	安全事件整改	9
4.5.	安全整改审核	10
4.6.	所有安全事件	10
4.7.	移动数据看板	11
4.8.	网页数据看板	11
5.	质量管理.....	12
5.1.	主界面	12
5.2.	学习和系统介绍	13
5.3.	质量事件发布	13
5.4.	质量事件整改	13
5.5.	质量整改审核	14
5.6.	所有质量事件	15
5.7.	移动数据看板	15
5.8.	网页数据看板	16
6.	用户管理.....	16

1. 系统简介

安全与质量管理体系(EHS & Quality APP), 提供给项目管理人员在施工阶段进行工程安全与质量管理。

2. 软件下载

WEB 数据看板地址: <http://c3ehs.starworking.com:9099/>

APP 安卓端下载地址: <https://www.pgycr.com/lG4S>

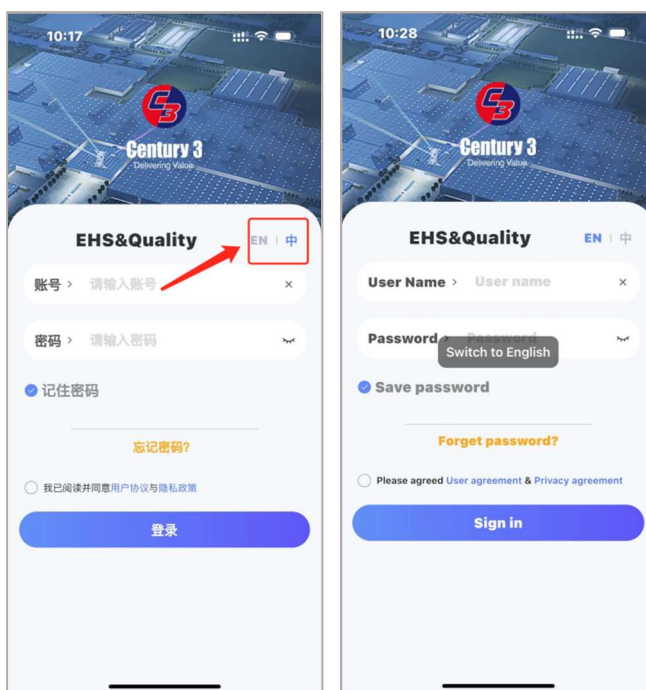
APP 苹果端下载地址: <https://apps.apple.com/us/app/c3-ehs/id1668944760>

该 APP 将在应用商店中发布, 提供华为应用商店的下载。

3. 系统登录

3.1. 中英文切换

在系统登录页面账号栏的右上方, 可以看到中英文切换图标。启动软件时默认选择中文系统, 此时中文图标处于高亮状态。点按图标后英文图标将变为高亮状态, 系统语言切换为英文。



中英文切换

3.2. 忘记密码

请联系系统管理员处理。

3.3. 用户协议与隐私政策

在登录按钮的上方，可以查阅本系统的用户协议与隐私政策，在登录前需勾选同意。



用户协议与隐私政策

3.4. 系统登入与登出

在账号栏和密码栏输入账号和密码，并勾选同意用户协议与隐私政策后，即可登入系统，在登入前还可以选择是否记住密码。



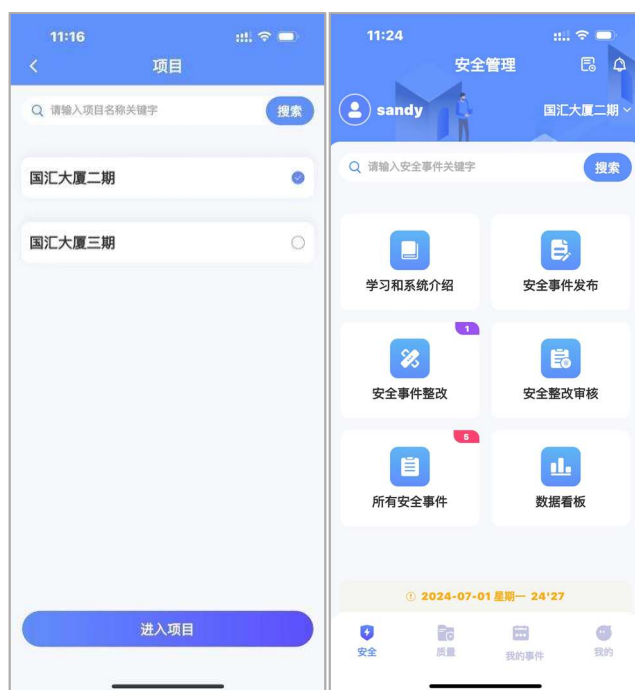
系统登录与登出

登入系统后将进入项目选择页面，在页面顶部的搜索框支持对项目进行模糊查询。



系统登录与登出

在页面中部会列出当前用户参与的项目，在用户选择项目后，点触进入项目即可进入系统主页面，默认打开安全管理视图。



系统登录与登出

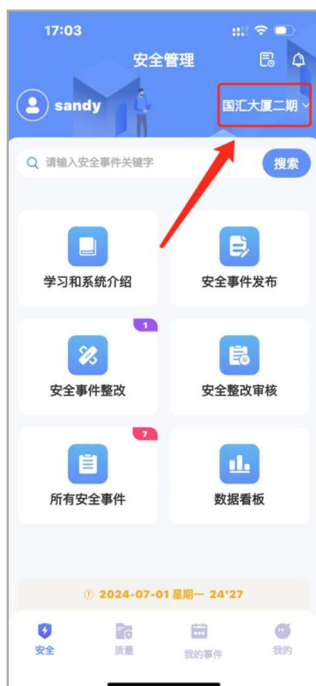
在我的视图中，可以点触退出登录，登出系统。



系统登录与登出

3.5. 项目切换

在安全视图或质量视图的右上方，可以看到显示当前项目的下拉栏。点触该下拉栏可以切换项目。



项目切换

4. 安全管理

4.1. 主界面

在系统主界面的上方可以看到当前登录的用户名称以及项目名称，在搜索框中可以根据关键字查询安全事件。

主界面共分为六个模块。在学习与系统介绍中可以查看系统用户手册以及学习业务流程。安全事件发布、安全事件整改、安全整改审核、所有安全事件、数据看板用于安全管理的业务流程。在安全事件整改、安全整改审核、所有安全事件模块的右上角，可以看到每个模块待处理安全事件或已处理安全事件数目。



安全主界面

4.2. 学习和系统介绍

在此模块中可下载系统介绍与用户手册。

4.3. 安全事件发布

此模块用于发布安全事件，上传人将安全事件的基本信息填入（带*号的为必填项），并选择整改人员及被通知人员后，即可提交安全事件。整改人员将收到待整改安全事项，被通知人员将收到提醒。

事件信息	整改信息	事件审核
事件编号	00008	
项目编号	999999	
施工类别	主体结构	
施工工序	砌体结构	
风险种类	临电	
风险等级	中	
区域部位	临时办公区	
事件描述	六层防水作业班组使用家用排插连接用电设备	
整改要求	停止作业家用排插回收销毁	
事件照片		
整改人员	bob(星畅)	
被通知人员	hans(星畅)	
整改期限	2024-07-07	

安全事件发布

4.4. 安全事件整改

整改人员收到安全事件整改要求后，可在安全事件整改模块进行处理。填写整改措施并上传整改后图片后，可提交安全事件发起人审核。目前系统设置可整改次数为2次，如果初次整改未成功，请联系安全事件发起人线下协商处理，确保第二次整改能通过。



安全事件整改

在安全事件整改视图中，可通过页面顶部的标签页在事件整改与已逾期视图间进行切换。并通过搜索栏，按关键字检索出于整改阶段的安全事件。



安全事件整改

4.5. 安全整改审核

在整改人员对安全事件进行整改并于系统提交整改情况后，安全事件发起人可以在安全整改审核模块中看到待审核的安全事件。发起人审核其内容后，若同意，则该安全事件将关闭；若不同意，则该安全事件将返回整改人员。审核人员可通过页面顶部的标签页在待审核安全事件与已逾期安全事件进行切换，并通过关键字在搜索栏查询处于审核状态的安全事件。



安全整改审核

4.6. 所有安全事件

在所有安全事件模块，用户可查看本项目处于各个阶段的安全事件。并通过顶部搜索栏，按关键字查询安全事件。



所有安全事件

4.7. 移动数据看板

在数据看板模块可查看 SFR 关闭率、建设阶段占比、风险类型占比三类图表，并设置日期筛选功能，可查看不同项目阶段的报表。



数据看板

4.8. 网页数据看板

在网页数据面板中，可以查看安全管理的各项数据报表。



5. 质量管理

5.1. 主界面

在系统主界面的上方可以看到当前登录的用户名称以及项目名称,在搜索框中可以根据关键字查询质量事件。

主界面共分为六个模块。在学习与系统介绍中可以查看系统用户手册以及学习业务流程。质量事件发布、质量事件整改、质量整改审核、所有质量事件、数据看板用于质量管理的业务流程。在质量事件整改、质量整改审核、所有质量事件模块的右上角,可以看到每个模块待处理质量事件或已处理质量事件数目。



质量主界面

5.2. 学习和系统介绍

在此模块中可下载系统介绍与用户手册。

5.3. 质量事件发布

此模块用于发布质量事件，上传人将质量事件的基本信息填入（带*号的为必填项），并选择整改人员及被通知人员后，即可发布质量事件。整改人员将收到待整改质量事件，被通知人员将收到提醒。



17:24 质量事件发布

项目编号 999999

项目类型 EPCM

*事件标题
21B用户站电缆层北侧楼梯底部修复问题 19/20

*上传照片 10

*施工类别 主体结构>

*施工工序 混凝土结构>

*质量分类 缺陷项>

*不符合项分类 差的工艺>

17:24 质量事件发布

*事件描述
电缆层北侧楼梯底部需要修复 13/300

*整改要求
按要求修复整改 7/300

*整改人员 bob(星畅)>

被通知人员 hans(星畅)>

*整改期限 2024-07-09>

保存 提交

质量事件发布

5.4. 质量事件整改

整改人员收到质量事件整改要求后，可在质量事件整改模块进行处理。填写整改措施并上传整改后图片后，可提交质量事件发起人审核。目前系统设置可整改次数为2次，如果初次整改未成功，请联系质量事件发起人线下协商处理，确保第二次整改能通过。



质量事件整改

5.5. 质量整改审核

在整改人员对安全事件进行整改并于系统提交整改情况后,质量事件发起人可以在质量整改审核模块中看到待审核的质量事件。发起人审核其内容后,若同意,则该质量事件将关闭;若不同意,审核人员点击“拒绝”,则该质量事件将返回整改责任人员。审核人员可通过页面顶部的标签页在待审核质量事件与已逾期质量事件进行切换,并通过关键字在搜索栏查询处于审核状态的质量事件。



质量整改审核

5.6. 所有质量事件

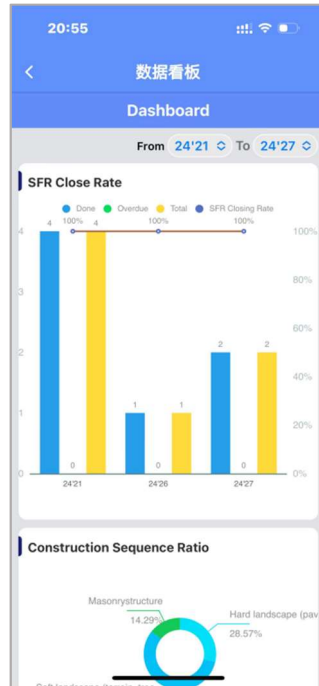
在所有质量事件模块,用户可查看本项目处于各个阶段的质量事件。并通过顶部搜索栏,按关键字查询质量事件。



所有质量事件

5.7. 移动数据看板

在数据看板模块可查看 SFR 关闭率、建设阶段占比、风险类型占比三类图表,并设置日期筛选功能,可查看不同项目阶段的报表。



移动数据看板

5.8. 网页数据看板

在网页数据面板中，可以查看质量管理的各项数据报表。



6. 用户管理

在我的事件视图汇总了与当前登录用户相关的各类待办事项与通知,可以在搜索栏通过关键字快捷检索。



用户管理