

2014. Guatemala, Centro América
Instituto Nacional de Estadística
www.ine.gob.gt

Está permitida la reproducción parcial o total de los contenidos de este documento con la mención de la fuente.

Este documento fue elaborado empleando R, Inkscape y \LaTeX .

**ENCUESTA NACIONAL DE EMPLEO E INGRESOS
ENEI 1-2014**

AUTORIDADES

JUNTA DIRECTIVA

Ministerio de Economía

Lic. Sergio de la Torre, Titular
Lic. Jacobo Rey Sigfrido Lee, Suplente

Ministerio de Finanzas

Lic. Dorval Carías, Titular
Lic. Edwin Oswaldo Martínez Cameros, Suplente

Ministerio de Agricultura, Ganadería y Alimentación

Ing. Elmer López, Titular
Ing. Carlos Alfonso Anzueto, Suplente

Ministerio de Energía y Minas

Lic. Erick Archila, Titular
Licda. Ivanova Ancheta, Suplente

Secretaría de Planificación y Programación de la Presidencia

Licda. Ekaterina Arbolieva Parrilla, Titular
Licda. Dora Marina Coc, Suplente

Banco de Guatemala

Lic. Julio Roberto Suárez, Titular
Lic. Sergio Francisco Recinos Rivera, Suplente

Universidad de San Carlos de Guatemala

Ing. Murphy Olimpo Paiz, Titular
Lic. Oscar René Paniagua Carrera, Suplente

Universidades Privadas

Dr. Oscar Guillermo Peláez, Titular
Lic. Ariel Rivera Irías, Suplente

Comité Coordinador de Asociaciones Agrícolas, Comerciales, Industriales y Financieras

Lic. Juan Raúl Aguilar, Titular
Lic. Oscar Augusto Sequeira, Suplente

GERENCIA

Lic. Rubén Narciso, Gerente
Lic. Jaime Mejía Salguero, Subgerente Técnico
Ing. Orlando Monzón, Subgerente Administrativo Financiero

EQUIPO RESPONSABLE

REVISIÓN GENERAL

Rubén Narciso

EQUIPO TÉCNICO

Carlos Enrique Mancia Chúa
Carlos Alberto Ortiz Morales
Mynor Abel Flores Folgar
Luis Fernando Castellanos
Cesar Augusto Calderón Barillas
Vivian Guzmán Quiroa
Nelson Augusto Santa Cruz López
Sucely Marleny Donis Bran
Patricia Eugenia Hernández García
Hugo Elizardo Rivas Portillo
Marvin Isaac Reyes López
Fabiola Beatriz Ramírez Pinto
Hugo Allan García Monterrosa
José Carlos Bonilla Aldana

DIAGRAMACIÓN Y DISEÑO

Ligia Morales
José Carlos Bonilla Aldana

FOTOGRAFÍAS

Vivian Guzmán Quiroa

Índice general

| | | |
|----------|--|----------|
| 1 | Contexto macroeconómico y demográfico | 1 |
| 1.1 | Producto Interno Bruto | 3 |
| 1.2 | Producto Interno Bruto | 3 |
| 1.3 | Producto Interno Bruto | 4 |
| 1.4 | Producto Interno Bruto | 4 |
| 1.5 | Producto Interno Bruto | 5 |
| 1.6 | Producto Interno Bruto | 5 |
| 1.7 | Producto Interno Bruto | 6 |
| 1.8 | Producto Interno Bruto | 6 |
| 1.9 | Producto Interno Bruto | 7 |
| 1.10 | Producto Interno Bruto | 7 |

Presentación

El Instituto Nacional de Estadística (INE), tiene como misión: diseñar y ejecutar la Política Estadística Nacional, para recopilar, producir, analizar y difundir estadísticas confiables, oportunas, transparentes y eficientes. Con el fin de cumplir con esta misión, durante el período comprendido del 22 de abril al 22 de mayo de 2014, el INE llevó a cabo el levantamiento de la primera Encuesta Nacional de Empleo e Ingresos de 2014 (ENEI 1-2014), cuyos resultados se complace en presentar en este informe.

Es sumamente satisfactorio para el INE hacer de conocimiento público que anualmente se llevarán a cabo dos encuestas de empleo e ingresos, las cuales se realizarán con recursos del Estado guatemalteco. No obstante lo anterior, es propicio reconocer el apoyo financiero y técnico que en años anteriores han proporcionado al INE organismos internacionales y, particularmente, agradecer el acompañamiento técnico que en esta oportunidad brindó la Organización Internacional del Trabajo (OIT) y la Comisión Económica para América Latina y el Caribe (CEPAL).

La ENEI 1-2014 tiene como principal objetivo obtener información estadística sobre variables de empleo, desempleo, subempleo y actividad e inactividad económica de la población. En lo que respecta a los ingresos, se captó información sobre formas, fuentes, montos, beneficios sociales y laborales, ayudas en especie y dinero, e ingresos no laborales. Complementariamente, se obtuvo información sociodemográfica como sexo, edad, estado conyugal, pertenencia a pueblos y educación.

Se espera que la información que se incluye en el presente documento contribuya tanto al análisis de las características del mercado laboral guatemalteco, como a la formulación de políticas públicas en materia laboral, que beneficien a la población guatemalteca.

Resta únicamente agradecer a los ciudadanos la información proporcionada para la ENEI 1-2014, la cual se enmarca en el Sistema Integrado de Encuestas de Hogares (SIEH).

Atentamente,

Rubén Darío Narciso Cruz
Gerente
Instituto Nacional de Estadística

Antecedentes y objetivos de la encuesta

Antecedentes

De 2002 a la fecha, el Instituto Nacional de Estadística (INE) viene realizando esfuerzos para generar información estadística que posibilite estudiar y analizar los diferentes fenómenos asociados al mercado de trabajo, y que sirvan de insumo para la instrumentación de programas tendientes a mejorar las condiciones laborales de la población guatemalteca.

En efecto, entre 2002 y 2003 el INE llevó a cabo cuatro encuestas de empleo, con carácter trimestral, las cuales permitieron conocer la estructura y evolución del mercado de trabajo. Estas encuestas cubrieron tres dominios de estudio: urbano metropolitano (dominio 1); resto urbano (dominio 2), integrado por las áreas urbanas de todos los departamentos de la República, exceptuando el departamento de Guatemala; y rural nacional (dominio 3), representativo de las áreas rurales del país.

Entre septiembre y noviembre de 2004, el INE realizó una encuesta utilizando un mayor tamaño de muestra, la que generó información a nivel departamental urbano y rural nacional. Posteriormente, en 2009, con el apoyo financiero del Banco Interamericano de Desarrollo (BID), se programaron tres encuestas adicionales, las que se llevaron a cabo en 2010, 2011 y 2012.

Para 2013, nuevamente se planificó la realización de dos encuestas de empleo e ingresos, con recursos provenientes del Presupuesto Nacional. La primera de ellas (ENEI 1-2013), se realizó entre abril y mayo; la segunda (ENEI 2-2013), durante los meses de octubre y noviembre.

Al igual que en anteriores encuestas de empleo e ingreso, la ENEI 1-2014 fue diseñada para satisfacer la necesidad de caracterizar las variables relacionadas con los temas de actividad económica y social de la población guatemalteca; así como generar información actualizada sobre las tendencias de los indicadores de empleo, desempleo y subempleo, requeridas por el sector público y privado, así como por organismos internacionales, para evaluar técnicamente la actividad socioeconómica del país y diseñar e implementar políticas y programas en el ámbito laboral.

Objetivos de la ENEI 1-2014

General:

Fortalecer las estadísticas que explican la evolución y caracterización del mercado de trabajo y que permiten analizar más ampliamente los temas relativos a la actividad económica en general, así como el Sistema Integrado de Encuestas de Hogares (SIEH).

Específicos:

A. Producir información sobre:

- Las diferentes variables del empleo; el desempleo; la actividad e inactividad económica de la población; y la inserción laboral, incluida la caracterización social y económica de las personas involucradas.
- Las características, composición, estructura y funcionamiento del mercado de trabajo.

B. Contar con indicadores relacionados con el mercado de trabajo, que permitan analizar su coyuntura y tendencias dentro de la actividad económica y social del país.

C. Generar información sobre las principales variables del contexto socioeconómico y familiar que inciden en el mercado de trabajo, como la seguridad social, la educación, las condiciones de habitación, la composición familiar y la generación de formas colectivas de ingresos al interior de los hogares.

1

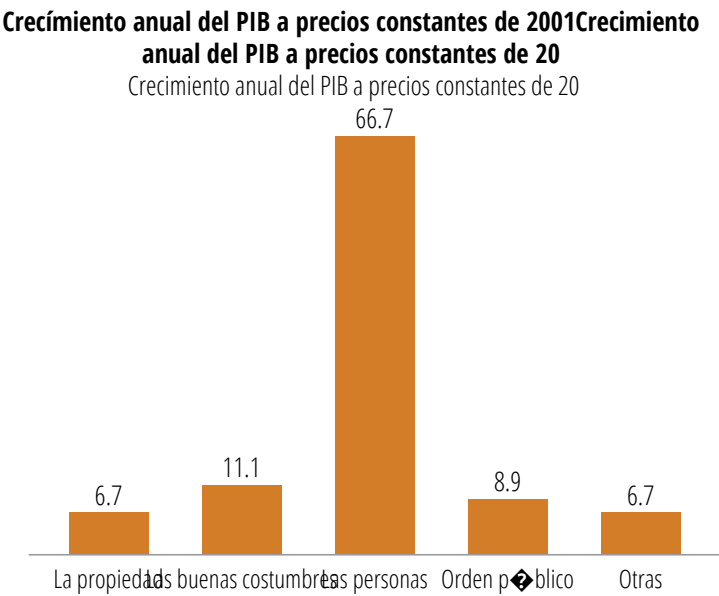
Contexto macroeconómico y demográfico

Las características de la población (en términos de edades, sexo, escolaridad; entre otras) determinan las cualidades y cómo se compone la fuerza laboral de un país.

Por otro lado, la actividad económica y el modelo de desarrollo determinan grandemente la demanda en el mercado laboral, es decir, la capacidad de la economía de generar puestos de trabajo y las características de estos.

1.1 Producto Interno Bruto

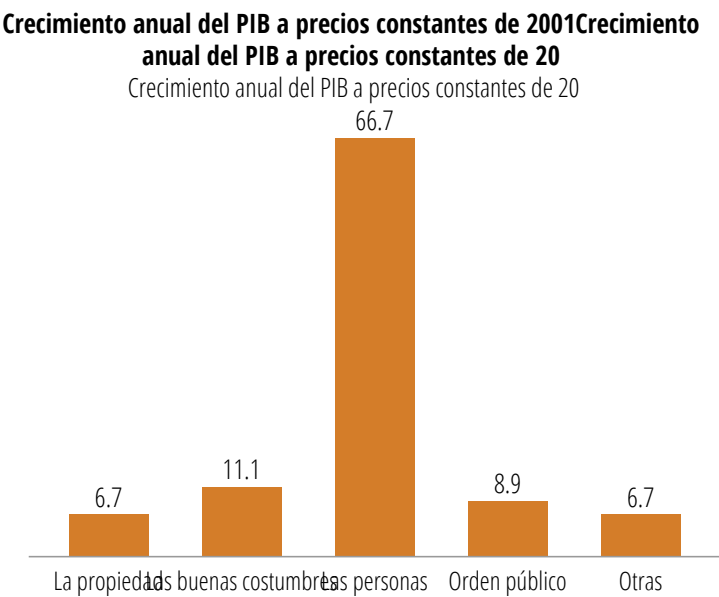
Hola esto es una descripción



Fuente: Banco de Guatemala BANGUAT)

1.2 Producto Interno Bruto

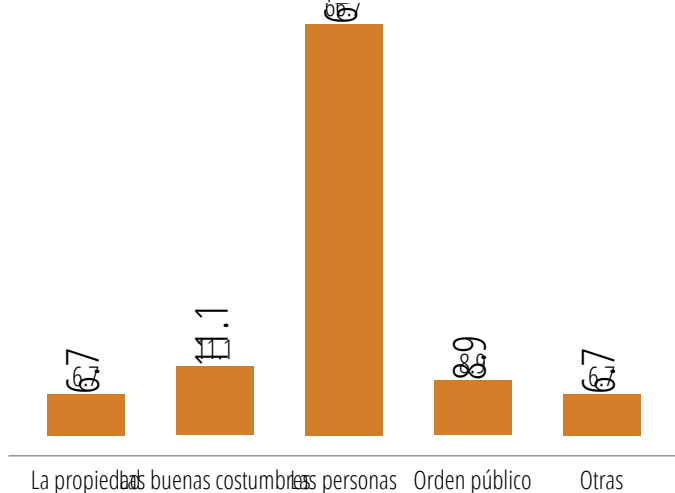
Hola esto es una descripción



Fuente: Banco de Guatemala BANGUAT)

1.3 Producto Interno Bruto

Crecimiento anual del PIB a precios constantes de 2001
Crecimiento anual del PIB a precios constantes de 20
 Crecimiento anual del PIB a precios constantes de 20

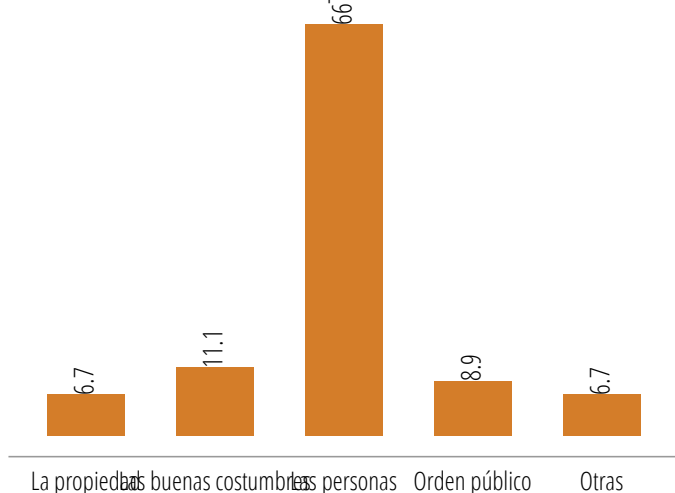


Fuente: Banco de Guatemala BANGUAT)

Hola esto es una descripción

1.4 Producto Interno Bruto

Crecimiento anual del PIB a precios constantes de 2001
Crecimiento anual del PIB a precios constantes de 20
 Crecimiento anual del PIB a precios constantes de 20



Fuente: Banco de Guatemala BANGUAT)

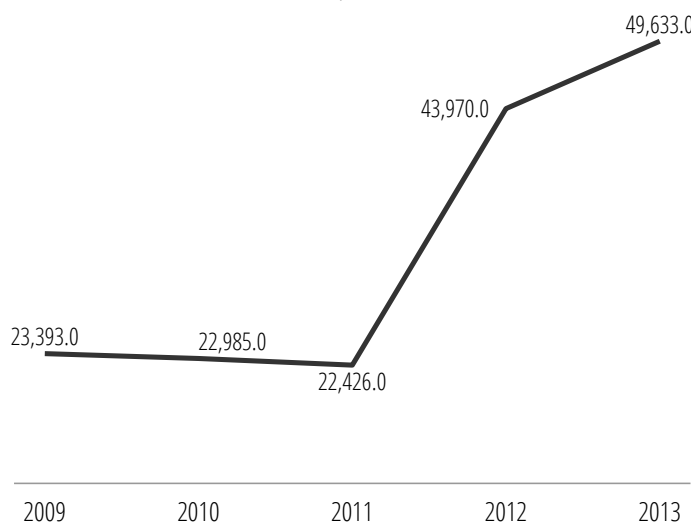
Hola esto es una descripción

1.5 Producto Interno Bruto

Hola esto es una descripción

Crecimiento anual del PIB a precios constantes de 2001Crecimiento anual del PIB a precios constantes de 20

Crecimiento anual del PIB a precios constantes de 20



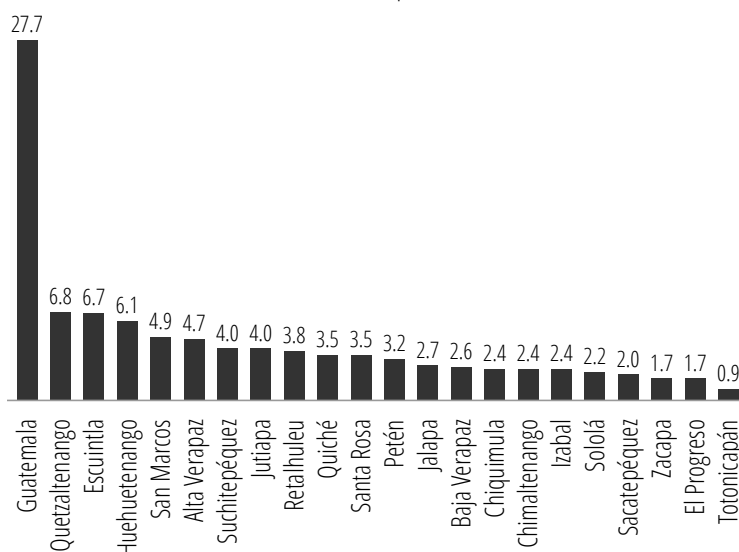
Fuente: Banco de Guatemala BANGUAT)

1.6 Producto Interno Bruto

Hola esto es una descripción

Crecimiento anual del PIB a precios constantes de 2001Crecimiento anual del PIB a precios constantes de 20

Crecimiento anual del PIB a precios constantes de 20

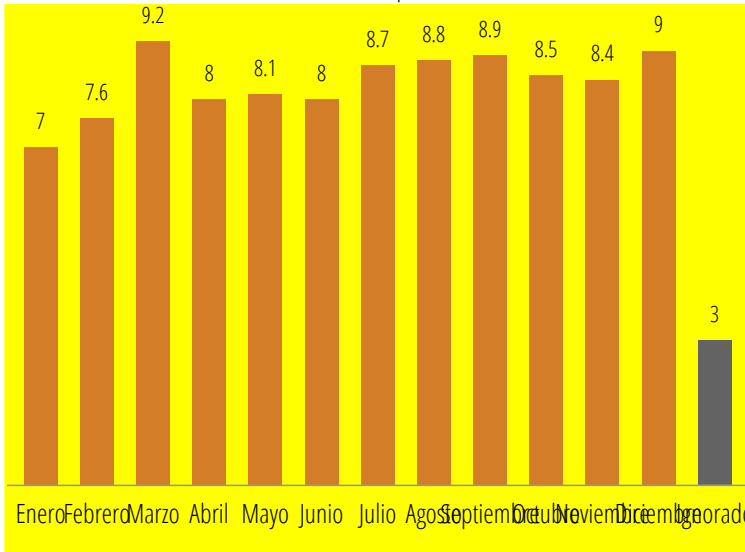


Fuente: Banco de Guatemala BANGUAT)

1.9 Producto Interno Bruto

Hola esto es una descripción

Crecimiento anual del PIB a precios constantes de 2001Crecimiento anual del PIB a precios constantes de 20
Crecimiento anual del PIB a precios constantes de 20

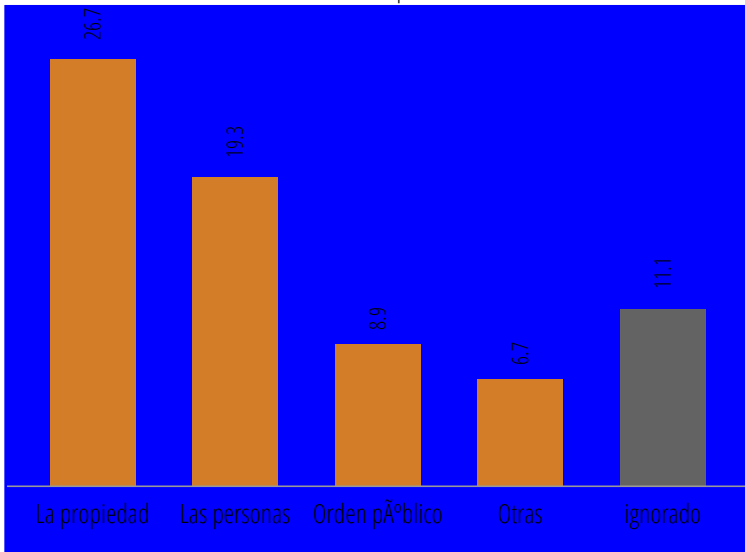


Fuente: Banco de Guatemala BANGUAT)

1.10 Producto Interno Bruto

Hola esto es una descripción

Crecimiento anual del PIB a precios constantes de 2001Crecimiento anual del PIB a precios constantes de 20
Crecimiento anual del PIB a precios constantes de 20



Fuente: Banco de Guatemala BANGUAT)