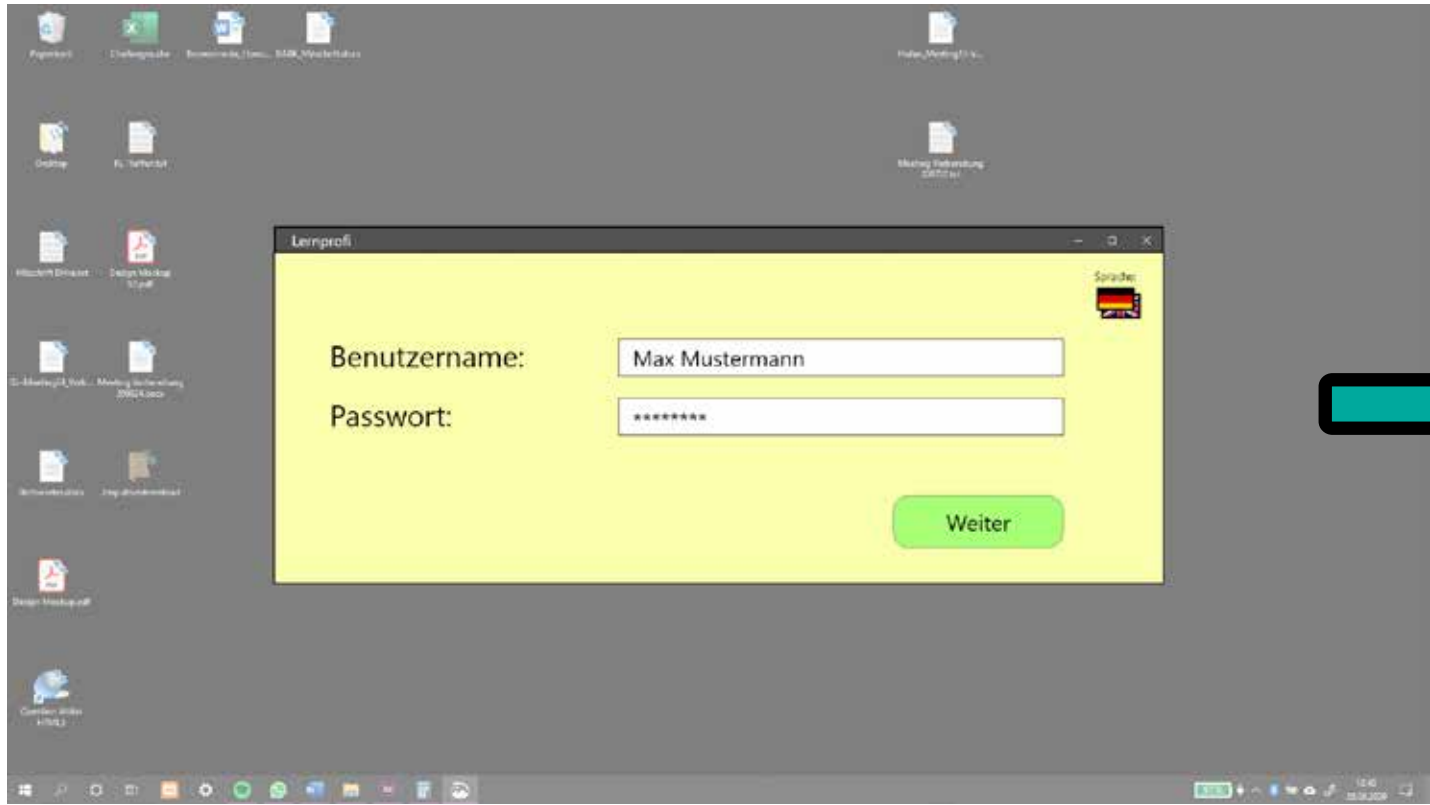


Prozess des Lernprofis

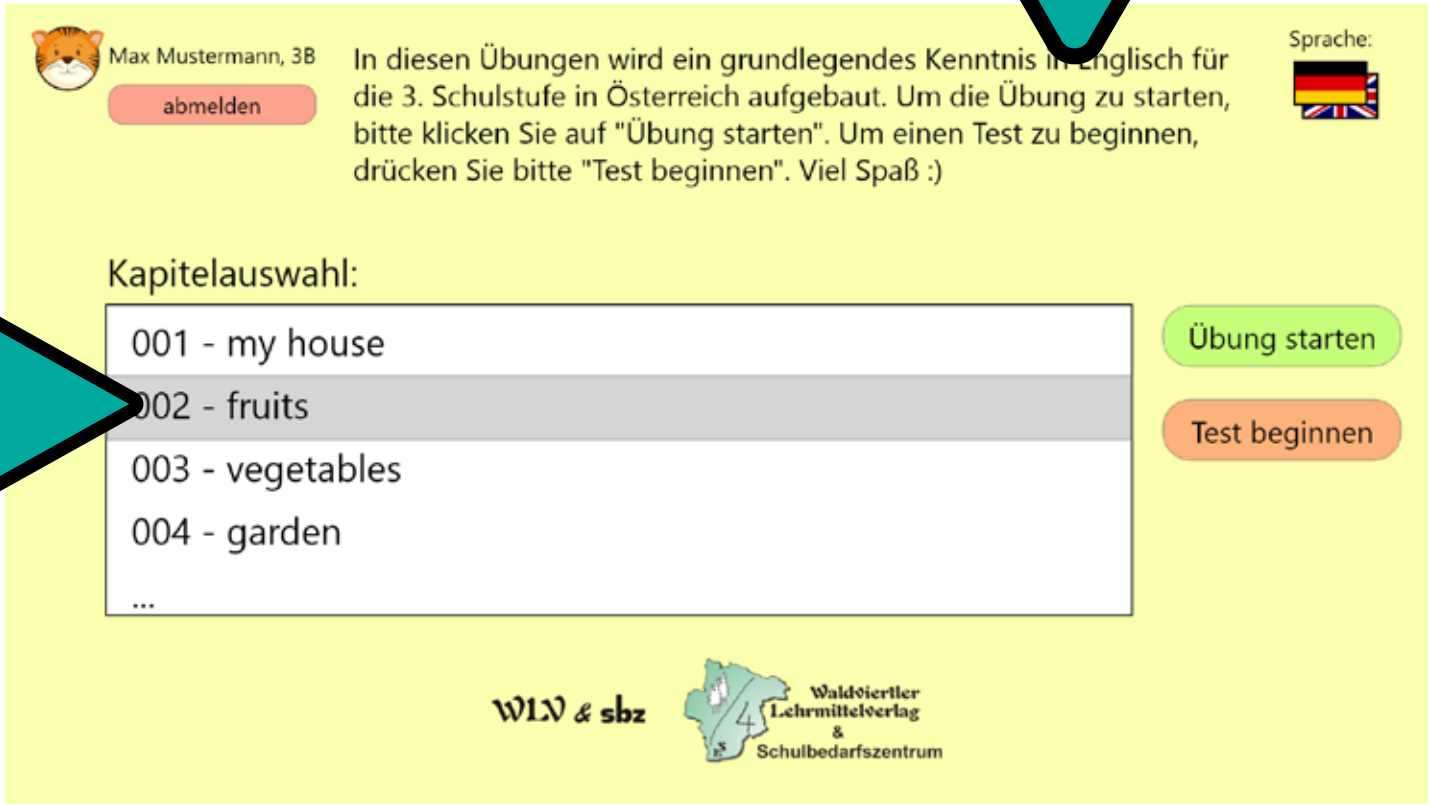
Frontend



Anmeldung



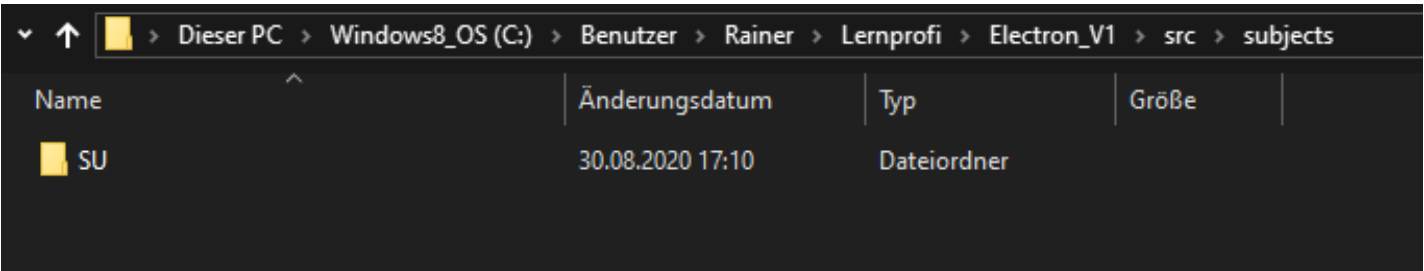
Fachauswahl



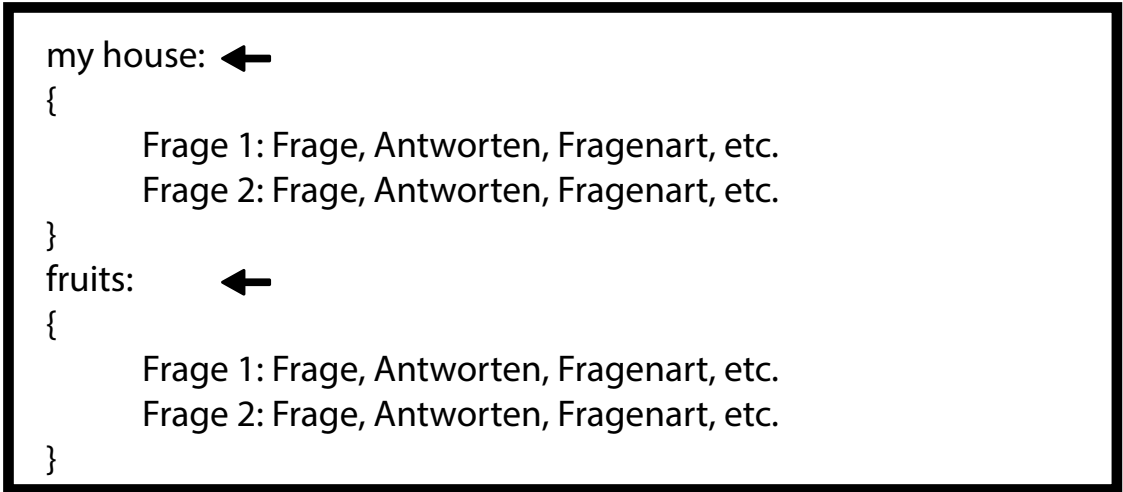
Kapitelauswahl

Backend

Hier wird auf eine Datei lokal oder auf einen online-Server zugegriffen.




Hier werden die verschiedenen Ordner und deren icons (im Ordner icon.png) ausgelesen und angezeigt. Danach kann man das jeweilige Fach auswählen



Hier werden die jeweiligen Kapitel aus der json-Datei herausgelesen.

blueberry, ☒ apple, ☐ spoon, and ☒ banana. Navigation buttons 'vorherige Frage' (previous question) and 'nächste Frage' (next question) are at the bottom. A large teal arrow points left from the next screen."/>

Übung oder Testmodus



```


my house:
{
  Frage 1: Frage, Antworten, Fragenart, etc. ←
  Frage 2: Frage, Antworten, Fragenart, etc.
}
fruits:
{
  Frage 1: Frage, Antworten, Fragenart, etc. ←
  Frage 2: Frage, Antworten, Fragenart, etc.
}

```

Hier werden die jeweiligen Fragen aus der json-Datei herausgelesen.


 blueberry, ☒ apple, ☐ spoon, and ☒ banana. Navigation buttons 'vorherige Frage' and 'nächste Frage' are at the bottom. A large teal arrow points right to the next screen."/>

Fragenantwort



Die Antwort wird innerhalb der session gespeichert  
-> metadaten oder lokale Datei

Fragenantwort



Das endgültige Verzeichnis wird in einer personenbezogenen Datei gespeichert.