

警告标志

(警告车辆、行人注意危险地点的标志)



十字交叉



T形交叉



T形交叉



T形交叉



Y形交叉



环形交叉



向左急弯路



向右急弯路



反向弯路



连续弯路



上陡坡



下陡坡



两侧变窄



右侧变窄



左侧变窄



窄桥



双向交通



注意行人



注意儿童



注意牲畜



注意信号灯



注意落石



注意落石



注意横风



易滑



傍山险路



傍山险路



堤坝路



堤坝路



村庄



隧道



渡口



驼峰桥



路面不平



过水路面



有人看守铁路道口



无人看守铁路道口



注意非机动车



事故易发路段



慢行



左右绕行



左侧绕行



右侧绕行



施工



注意危险



叉形符号(表示多股铁道与道路交叉)

禁令标志

(禁止或限制车辆、行人交通行为的标志)



禁止通行



禁止驶入



禁止机动车通行



禁止载货汽车通行



禁止三轮机动车通行



禁止大型客车通行



禁止小型客车通行



禁止汽车拖、挂车通行



禁止拖拉机通行



禁止农用运输车通行



禁止二轮摩托车通行



禁止某两种车通行



禁止非机动车通行



禁止畜力车通行



禁止人力货运三轮车通行



禁止人力客运三轮车通行



禁止人力车通行



禁止骑自行车下坡



禁止骑自行车上坡



禁止行人通行



禁止向左转弯



禁止向右转弯



禁止直行



禁止向左向右转弯



禁止直行和向左转弯



禁止直行和向右
转弯



禁止掉头



禁止超车



解除禁止超车



禁止车辆临时或
长时停放



禁止车辆长时停
放



禁止鸣喇叭



限制宽度



限制高度



限制质量



限制轴重



限制速度



解除限制速度



停车检查



停车让行



减速让行



会车让行

指示标志

(指示车辆、行人行进的标志)



直行



向左转弯



向右转弯



直行和向左转弯



直行和向右转弯



向左和向右转弯



靠右侧道路行驶



靠左侧道路行驶



立交直行和左转弯行驶



立交直行和右转弯行驶



环岛行驶



单行路(向左或向右)



单行路(直行)



步行



鸣喇叭



最低限速



干路先行



会车先行



人行横道



右转车道



直行车道



直行和右转合用车道



分向行驶车道



公交线路专用车道



机动车行驶



机动车车道



非机动车行驶



非机动车车道





















允许掉头

指路标志（一）

（传递道路方向、距离信息的标志）

一般道路指路标志

					
地名	著名地名	行政区划分界	道路管理分界		国道编号
					
省道编号	县道编号	交叉路口预告	十字交叉路口		丁字交叉路口
					
环形交叉路口	互通式立交	分岔处	地点距离		此路不通



火车站



飞机场



停车场



长途汽车站



急救站



客轮码头



名胜古迹



加油站



洗车



轮渡



地铁站



餐饮



汽车修理



路滑慢行



陡坡慢行



多雾路段



软基路段



大型车靠右



注意横风



事故易发点



连续下坡



长隧道



保护动物



避车道



残疾人专用设施



绕行标志



停车场



线形诱导标

指路标志（二）

（传递道路方向、距离信息的标志）

高速公路指路标志



入口预告



入口预告



入口预告



入口



起点



终点预告



终点提示



终点



下一出口



出口编号预告



出口预告



出口预告（两个出口）



出口



地点方向



地点方向



地点方向



地点方向



地点距离



收费站预告



收费站



紧急电话



电话位置指示



加油站



紧急停车带



服务区预告



停车区预告



停车场预告



停车场



爬坡车道



车距确认



道路交通信息



里程牌



百米牌



分流



合流



线形诱导标

道路交通标线



中心黄色双实线（严禁车辆跨线或压线行驶）



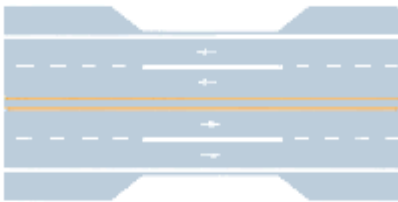
中心黄色虚实线（实线一侧禁止车辆越线或左转弯，虚线一侧准许车辆越线超车或左转弯）



双向两车道路面中心线（分隔对向行驶的交通流，在保证安全的情况下允许车辆越线超车或左转弯）



车行道边缘线（白色实线，用来指示机动车道的边缘，或用来划分机动车道与非机动车道的分界）



禁止变换车道线（白色实线）




左弯待转区线（左弯车辆可在直行时段进入待转区，等待左转。左转时段终止，禁止车辆在待转区内停留）



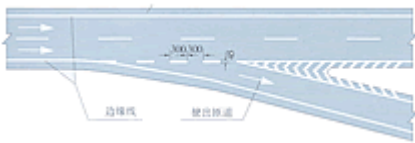
人行横道



左转弯导向线（白色虚线，表示左转弯机动车与非机动车之间的分界）



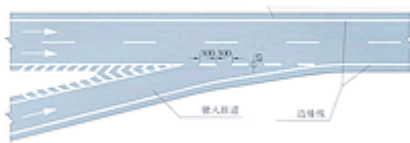
高速公路车距确认标线（用以提供车辆驾驶人保持行车安全距离之参考）



直接式出口标线



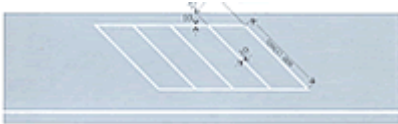
平行式出口标线



直接式入口标线



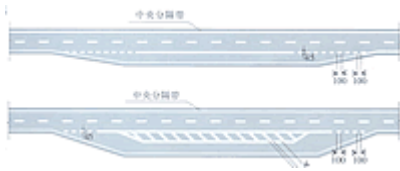
平行式停车位




倾斜式停车位



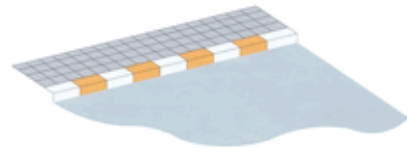
垂直式停车位




港湾式停靠站(公共客车专用)



三车道标线



禁止路边长时停放车辆线



禁止路边临时或长时停放车辆线



信号灯路口的停止线(白色实线,表示车辆等候放行的停车位置)



停车让行线(表示车辆在此路口必须停车让干道车辆先行)



减速让行线(表示车辆在此路口必须减速让干道车辆先行)



中心圈(用以区分车辆大、小转弯,车辆不得压线行驶)



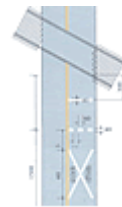
非机动车禁驶区标线(左转弯骑车人须沿禁驶区外围绕行)



网状线(用以告示驾驶人禁止在该交叉路口临时停车)



简化网状线



近铁路平交道口标线



复杂行驶条件丁字路口导流线




Y型路口导流线




支路口主干道相交路口导流线




专用车道线(仅限于某车种行驶)




三车道缩减为双车道



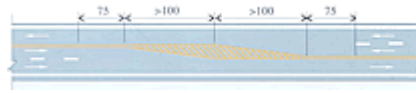
四车道缩减为双车道




四车道缩减为三车道



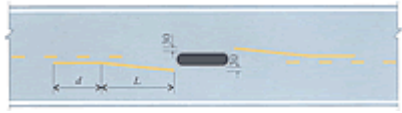
四车道缩减为双车道



三车道斑马线过渡




双向两车道改变为双向四车道



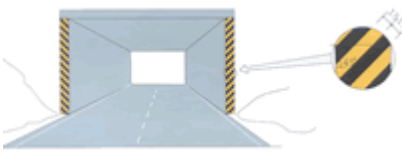
双车道中间有障碍



四车道中间有障碍



同方向二车道中间有障碍



立面标记（提醒驾驶人注意，在车道或近旁有高出路面的构造物）

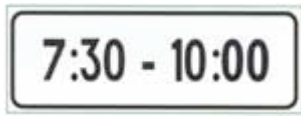


禁止掉头标记

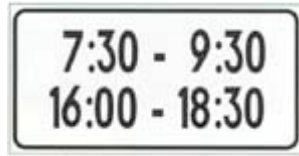


人行横道预告标示

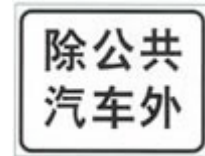
辅助标志



时间范围



时间范围



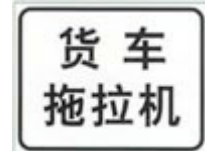
除公共汽车外



机动车



货车




货车、拖拉机



向前 200M



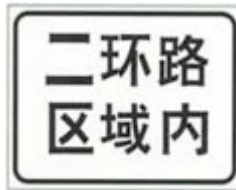
向左 100M




向左、向右各 50M



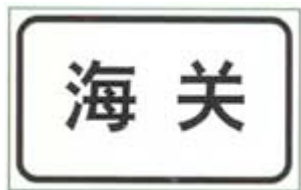
向右 100M



某区域内




学校




海关



事故



坍方



组合

旅游区标志



旅游区方向



旅游区距离



问询处



徒步



索道



野营地



营火



游戏场



骑马



钓鱼



高尔夫球



潜水



游泳



划船



冬季浏览区



滑雪



滑冰

道路施工安全标志



施工路栏




施工路栏



锥形交通标



锥形交通标



道口标柱



前方施工



前方施工



道路施工



道路封闭



道路封闭



道路封闭



右道封闭



右道封闭



右道封闭



左道封闭



左道封闭



左道封闭



中间封闭



中间封闭



中间封闭



车辆慢行



向左行驶



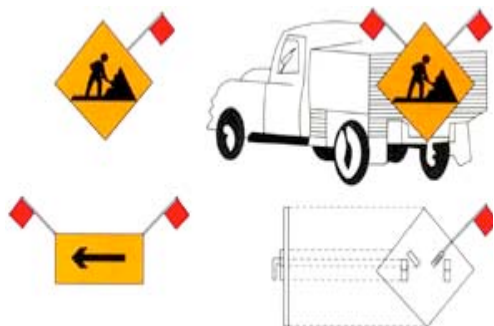
向右行驶



向左改道



向右改道



移动性施工标志