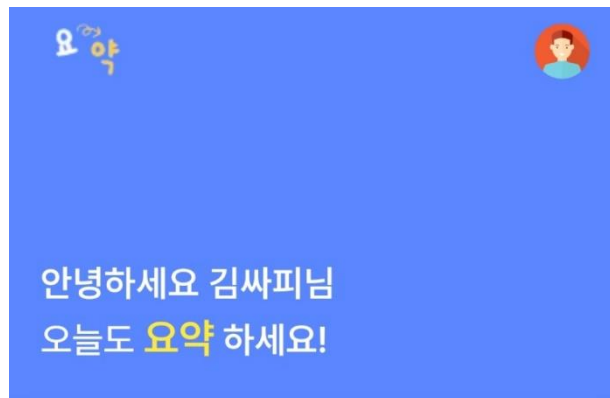
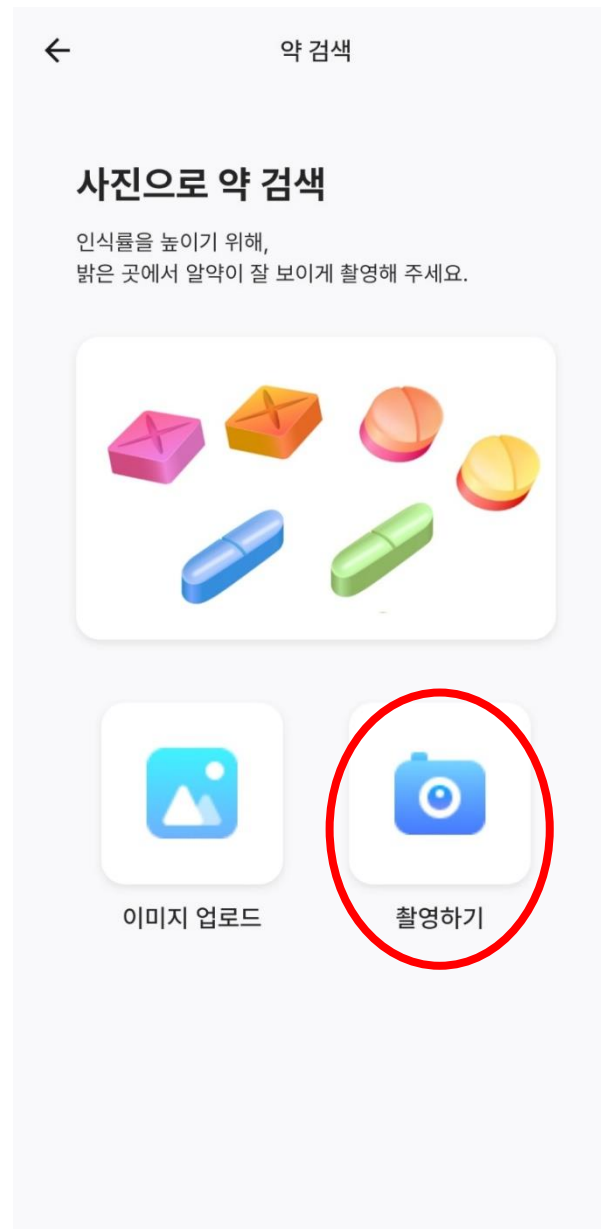


1. 알약 인식



<1-1. 메인페이지>

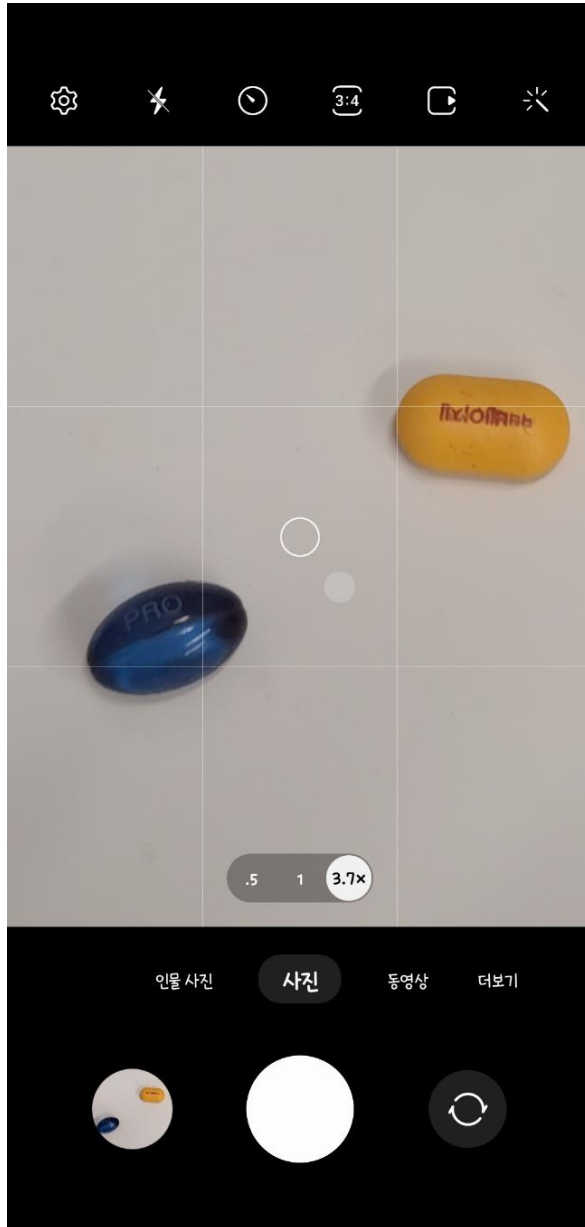
사진 찍기 버튼 클릭



<1-2. 사진으로 약 검색>

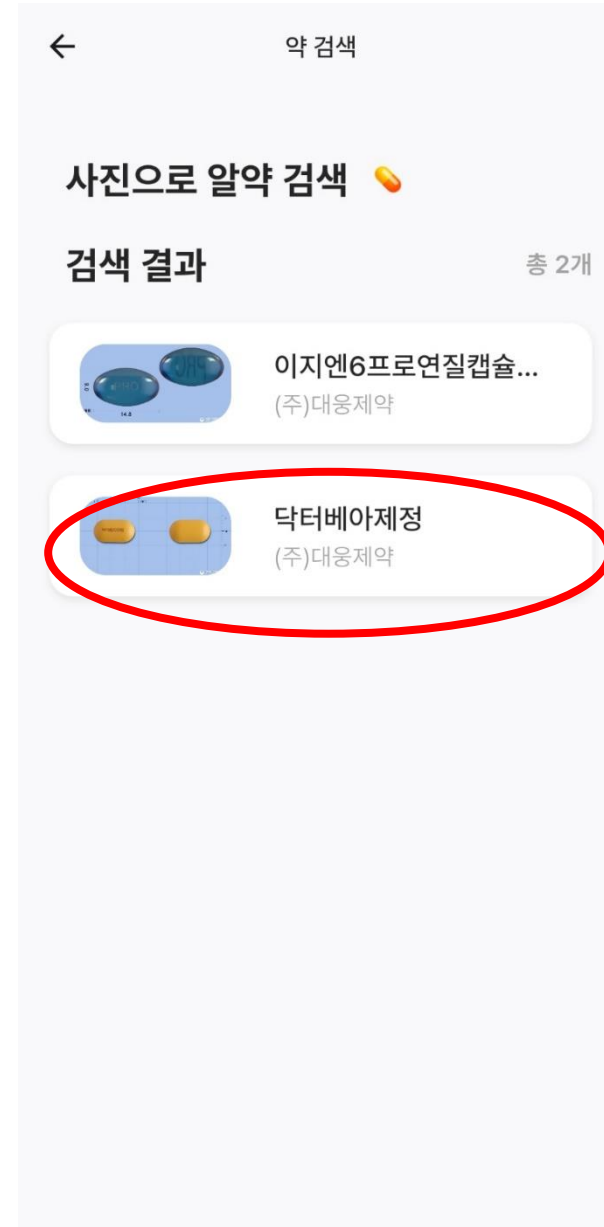
촬영하기 버튼 클릭

1. 알약 인식



<1-3. 카메라>

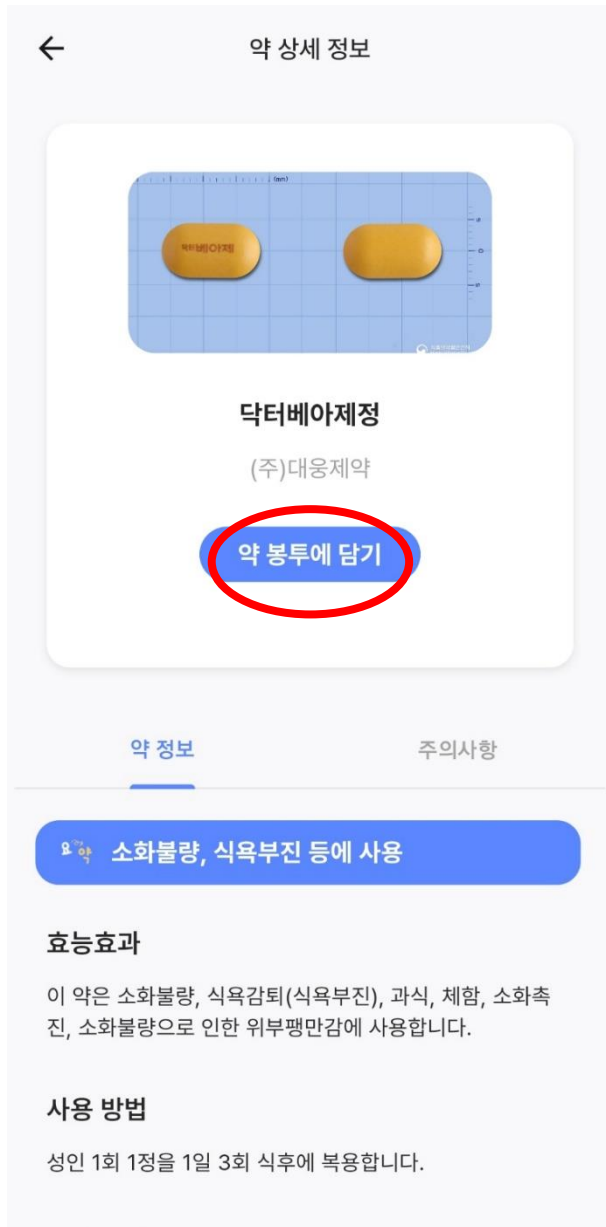
검색 하고싶은 알약
촬영



<1-4. 검색결과>

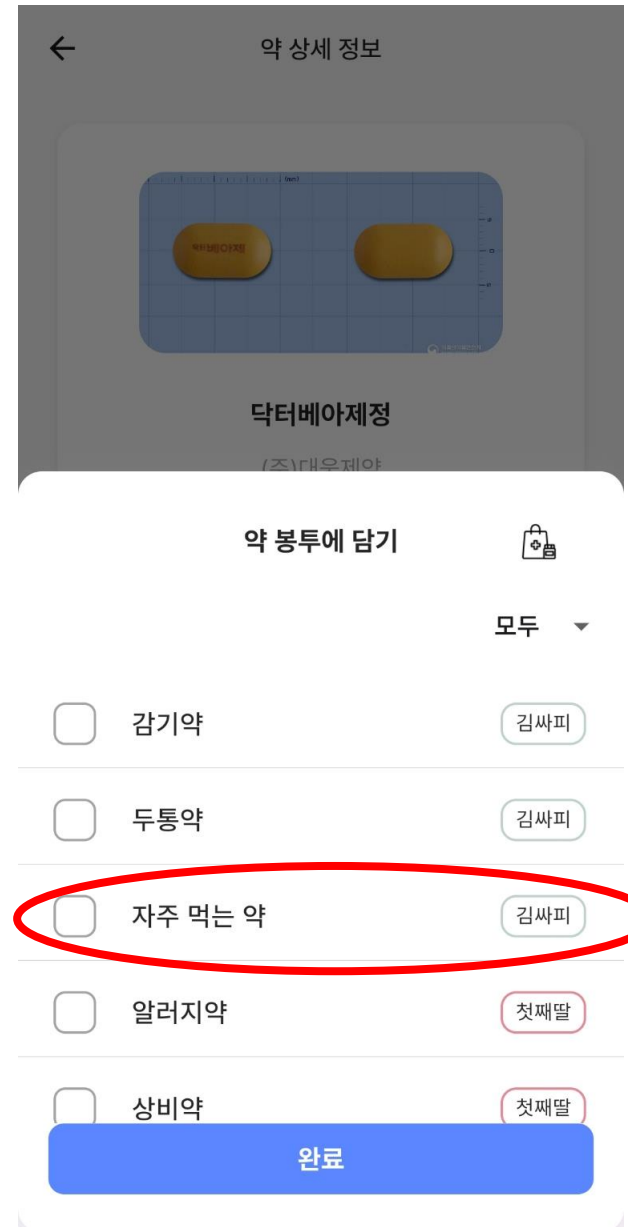
알약 인식 결과 목록
에서 알고싶은 약 클
릭

1. 알약 인식



<1-5. 약 상세 정보>

약 봉투에 담기 버튼
클릭

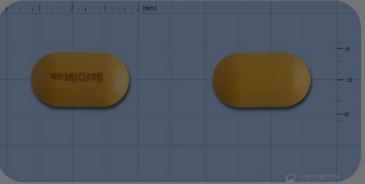


<1-6. 약 봉투에 담기>


담고 싶은 약 봉투 클릭

1. 알약 인식

← 약 상세 정보



박터베아제정
(주)대웅제약

약 봉투에 담기 

모두 ▼

☐ 감기약 김싸피

☐ 두통약 김싸피

☒ 자주 먹는 약 김싸피

☐ 알러지약 첫째딸

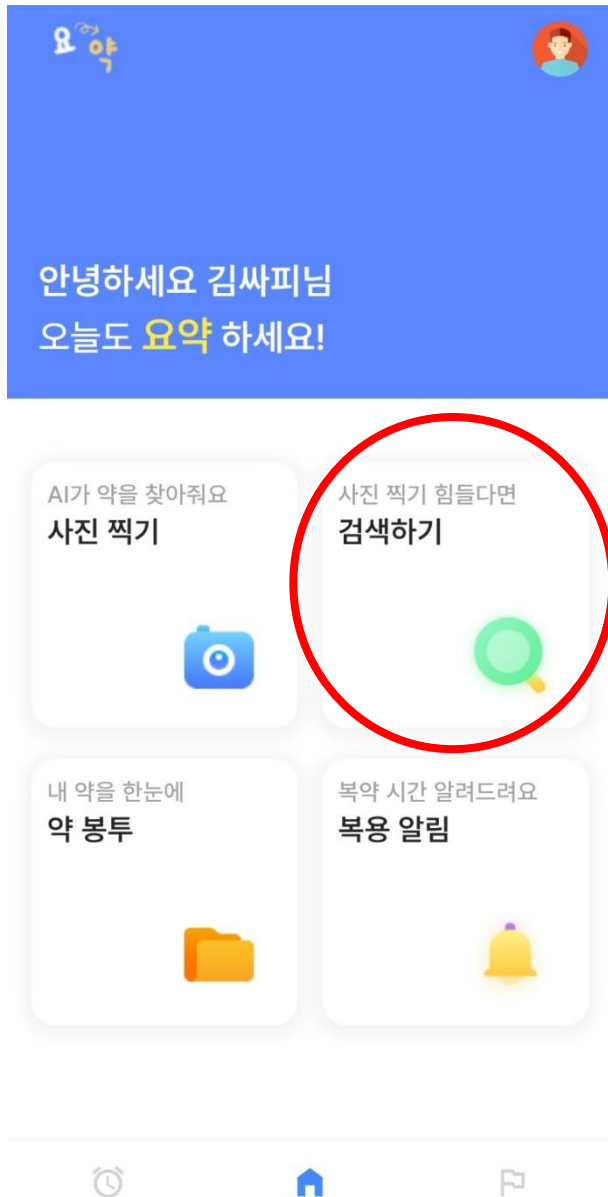
☐ 상비약 첫째딸

완료

<1-6. 약 봉투에 담기 완료>

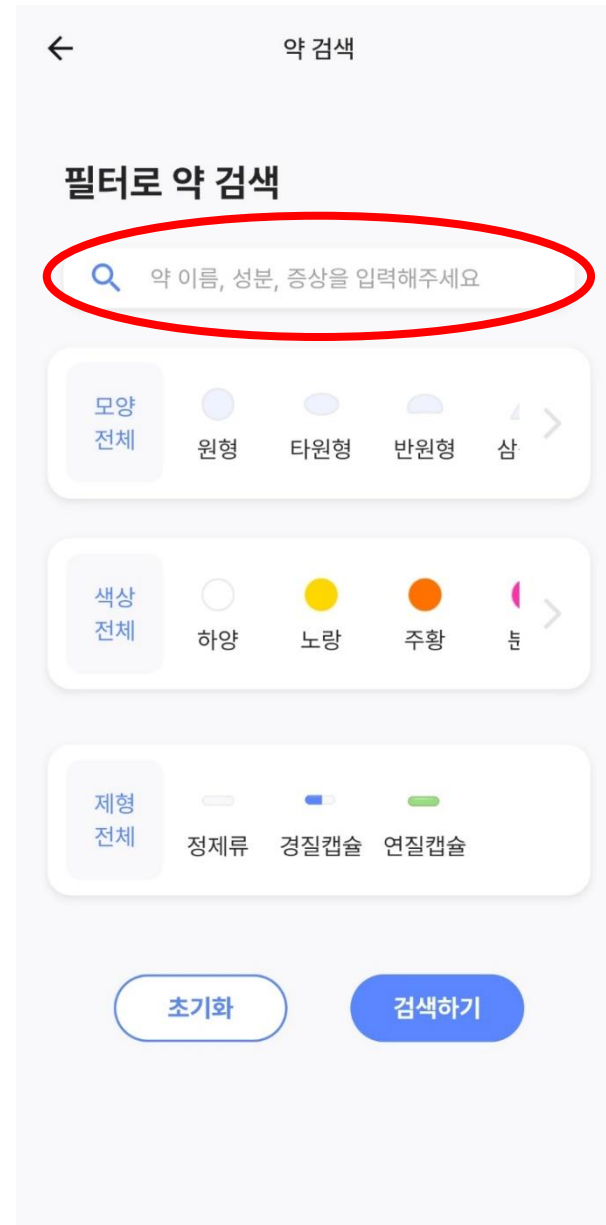
자주 먹는 약 봉투에 담기 완료

2. 알약 전문 검색



<2-1. 메인페이지>


검색하기 버튼 클릭



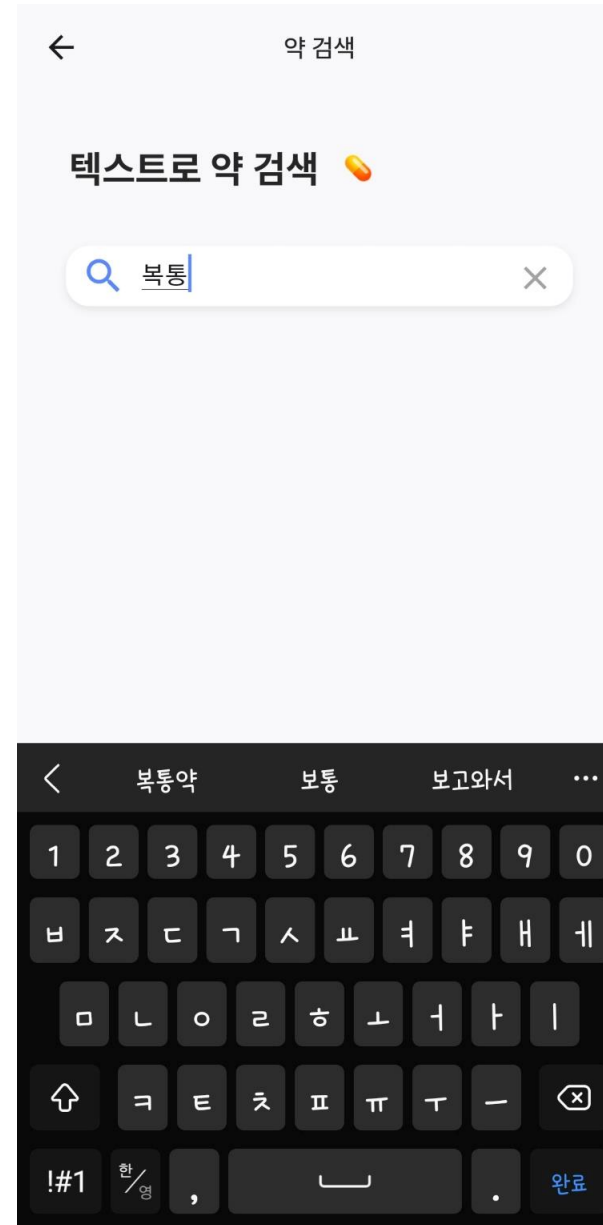
<2-2. 필터로 약 검색>

검색 컴포넌트 클릭

2. 알약 전문 검색

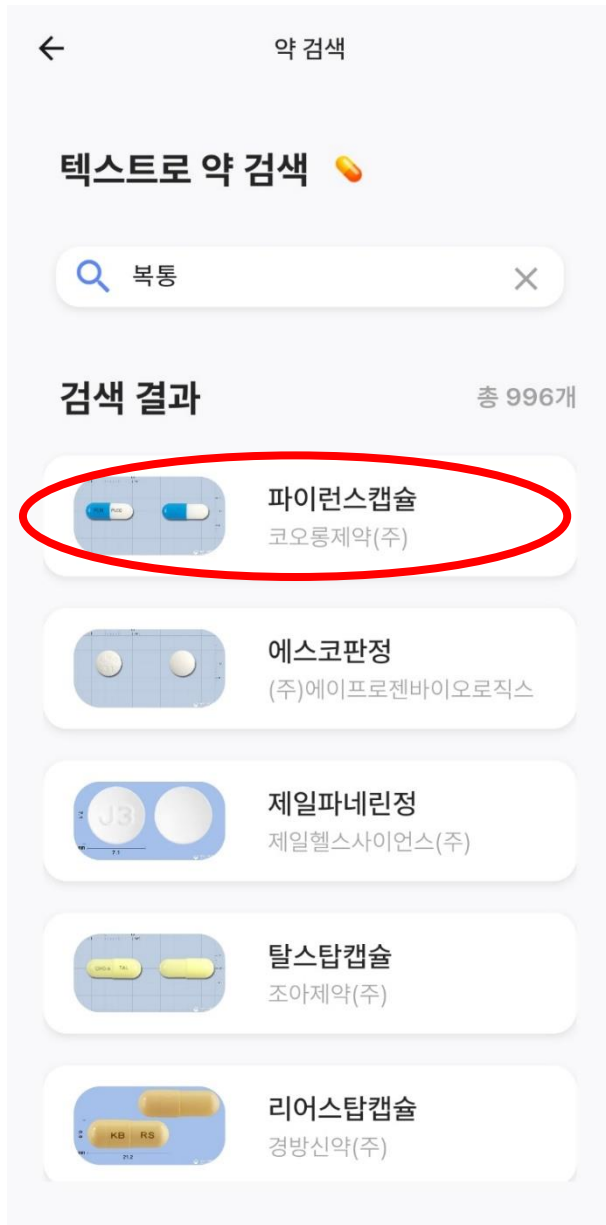


<2-3. 텍스트로 약
검색>
약 이름, 성분, 증상 검색



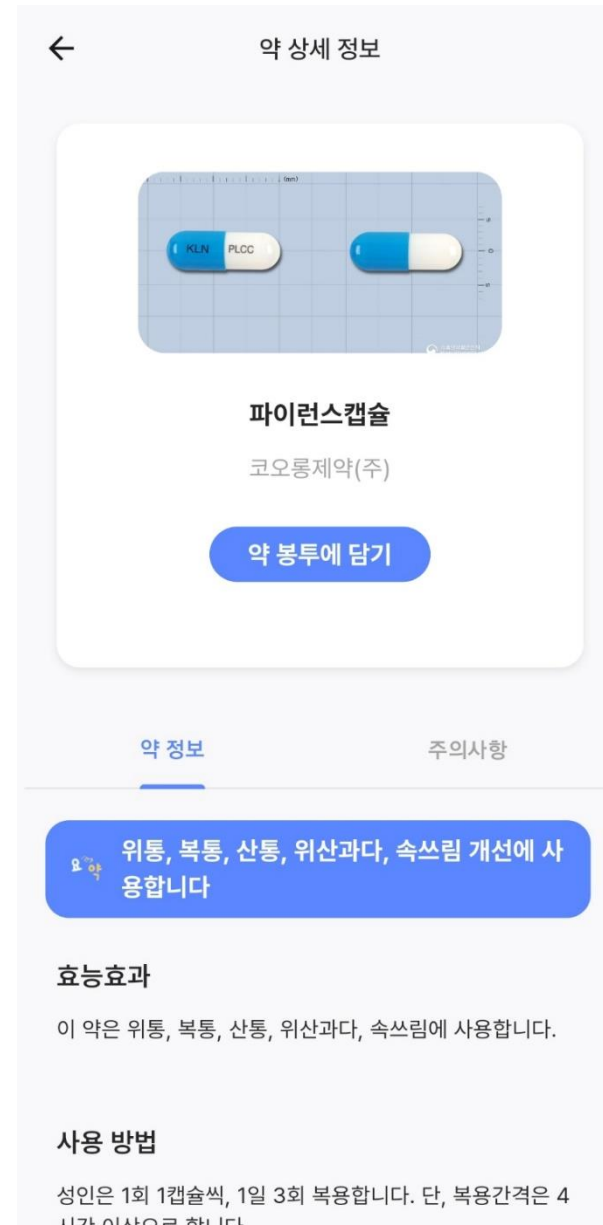
<2-4. 텍스트로 약
검색>
복통 검색

2. 알약 전문 검색



<2-5. 텍스트로 약 검색 결과>

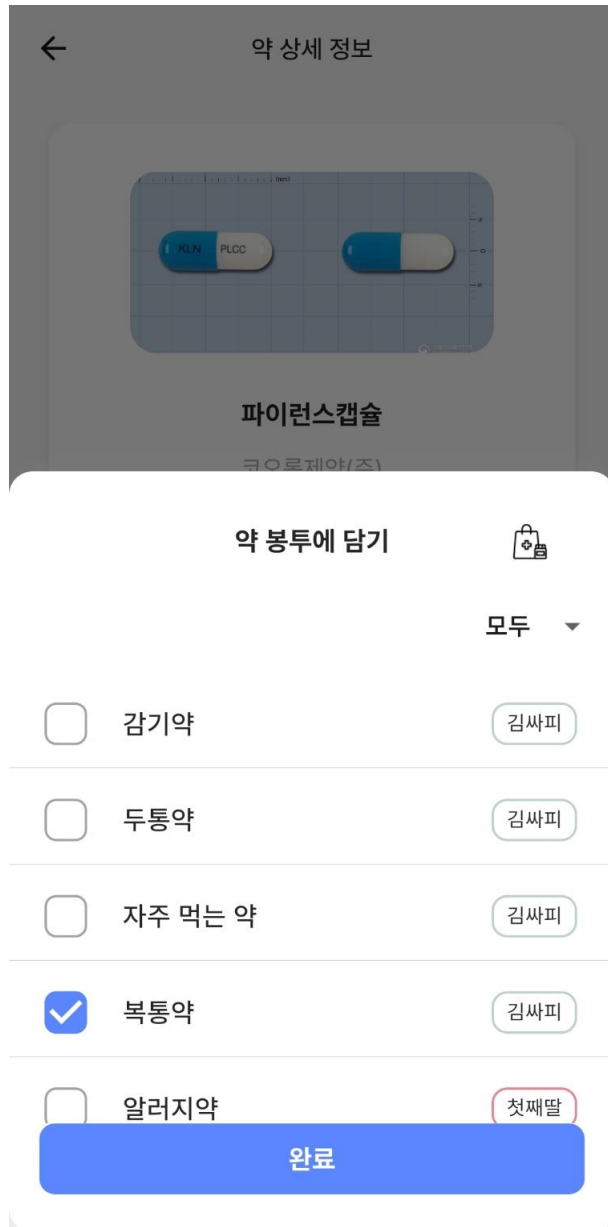
해당하는 약 목록 출력



<2-6. 약 상세 정보>

클릭한 약에 대한
상세정보 출력

2. 알약 전문 검색



<2-7. 텍스트로 약 검색 결과>

복통약 약 봉투에 담기

3. 알림 생성

←복용 알림

일

월

화

수

목

금

토

31

1

2

3

4

5

6

모두 ▼

안약 넣기

오전 3:19

알레르기약

오후 3:20

+ 알림

<3-1. 복용 알림>

알림 생성 버튼 클릭

×

알림 이름

감기약 먹기

돌봄 대상

김싸피 ▼

알림 기간

2024.4.4 ~ 2024.4.4

알림 요일

매일 알림

알림 시간

시간 추가 +

완료

<3-2. 복용 알림 생성>

해당하는 정보 작성

3. 알림 생성

×

기간 선택

4월 4일 - 4월 10일

저장

일

월

화

수

목

금

토

2024년 4월

	1	2	3	4	5	6
7	8	9	10	11	12	13
14	15	16	17	18	19	20
21	22	23	24	25	26	27
28	29	30				

2024년 5월

			1	2	3	4
5	6	7	8	9	10	11
12	13	14	15	16	17	18
19	20	21	22	23	24	25
26	27	28	29	30	31	

<3-2. 복용 알림 생성>

알림 기간 선택

×

알림 이름

감기약 먹기

돌봄 대상

김싸피

알림 기간

2024.4.4 ~ 2024.4.10

알림 요일

알림 시간

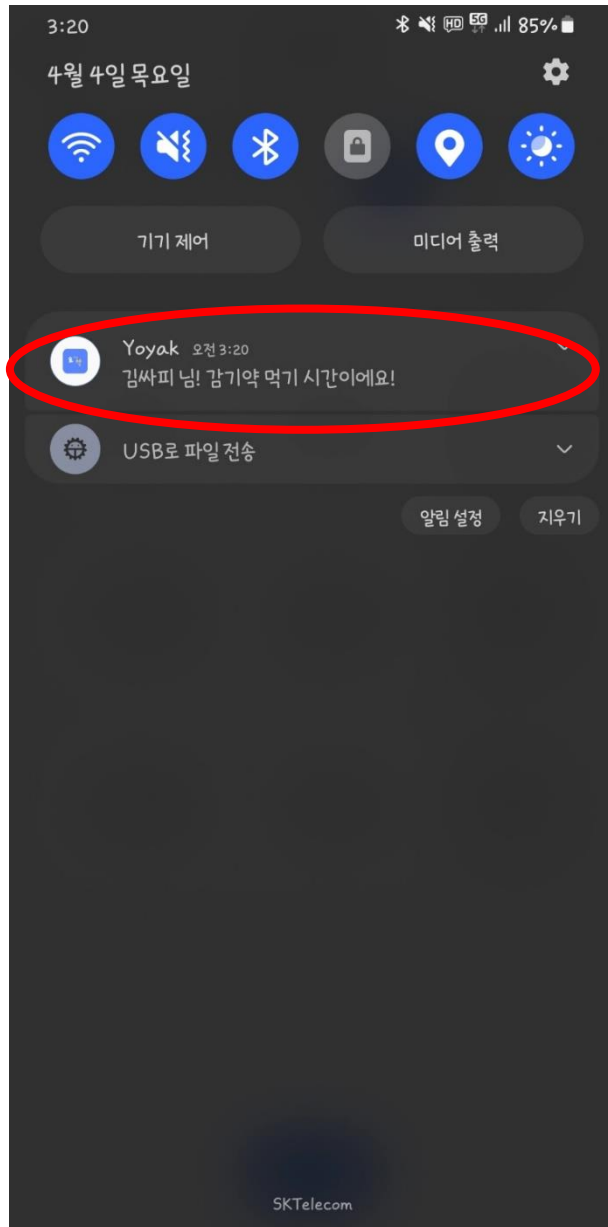
	12	17
	1	18
	2	19
오전	3	20
오후	4	21
	5	22
	6	23

오전 3 : 20

<3-2. 복용 알림 생성>

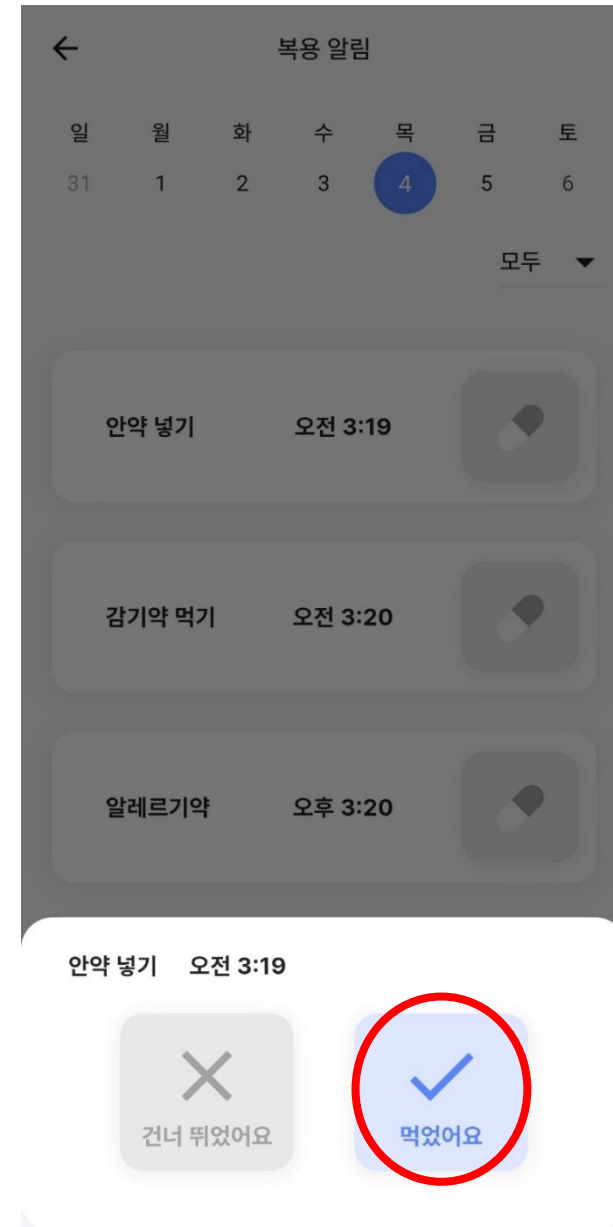
알림 시간 선택

3. 알림 생성



<3-3. 팝업 알림>

팝업 알림 확인



<3-4. 복용 체크>

복용 체크

3. 알림 생성

←

복용 알림

일

월

화

수

목

금

토

31

1

2

3

4

5

6

모두 ▼

안약 넣기

오전 3:19

✓

오전 3:20

감기약 먹기

오전 3:20

알레르기약

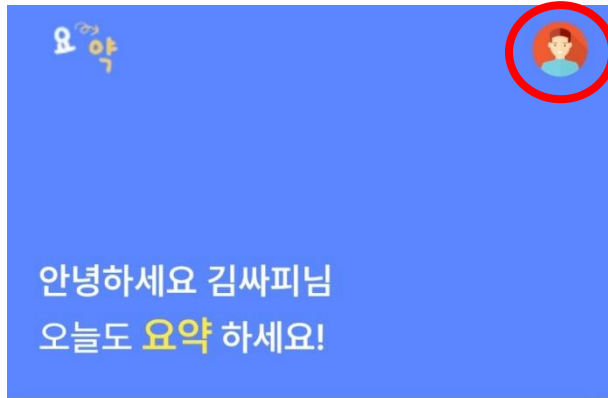
오후 3:20

+ 알림

<3-5. 복용 알림>

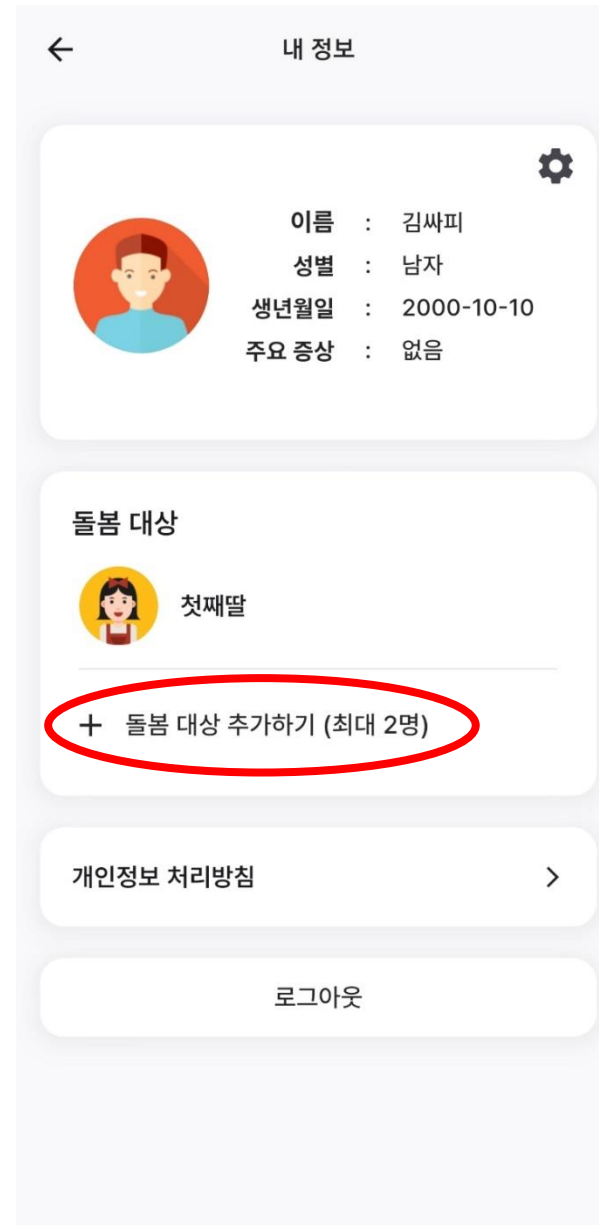
복용 체크 확인

4. 돌봄 대상



<4-1. 메인페이지>

내 정보 아이콘 클릭




<4-2. 내 정보>

돌봄 대상 추가하기
버튼 클릭

4. 돌봄 대상

< 돌봄 대상 추가



이름

둘째아들

성별

남자

생년월일

2006

03

04

주요 증상

두통

완료

<4-3. 돌봄 대상 추가>

필요한 정보 입력

<

내 정보



이름 : 김싸피

성별 : 남자

생년월일 : 2000-10-10

주요 증상 : 없음



돌봄 대상



첫째딸



둘째아들

개인정보 처리방침



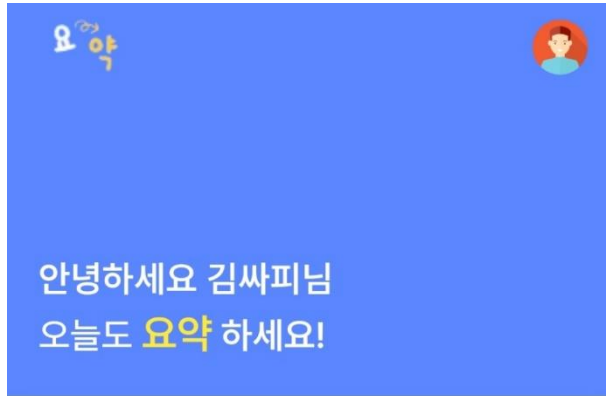
로그아웃

돌봄 대상이 생성되었습니다.

<4-4. 내 정보>

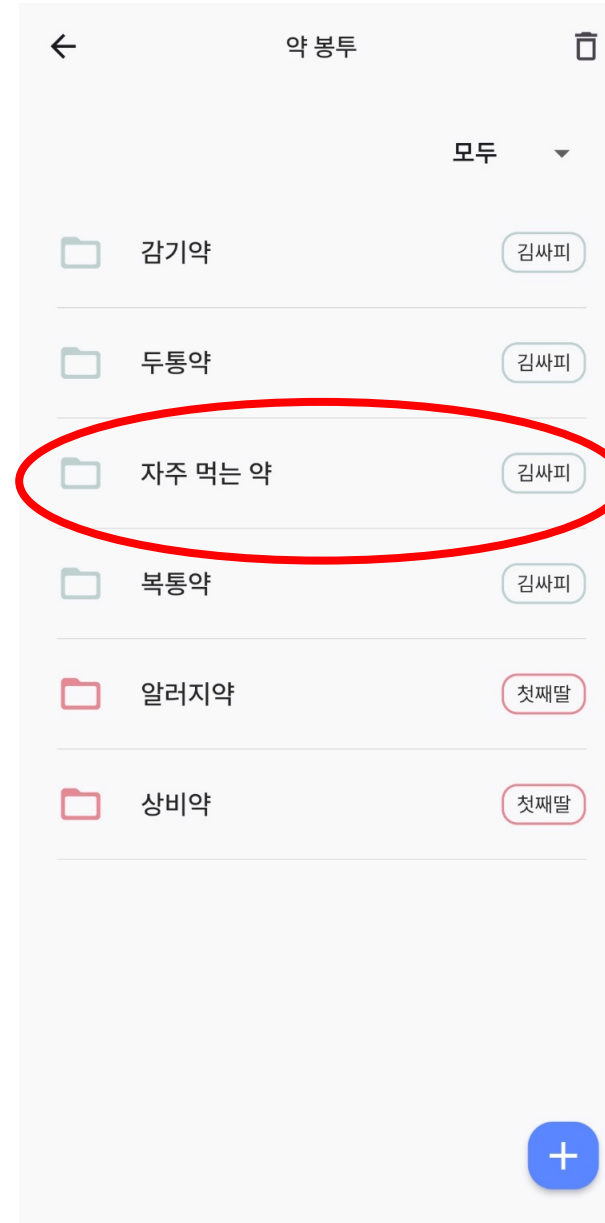
돌봄 대상 생성 확인

5. 약 봉투



<5-1. 메인페이지>

약 봉투 버튼 클릭



<5-2. 약 봉투>

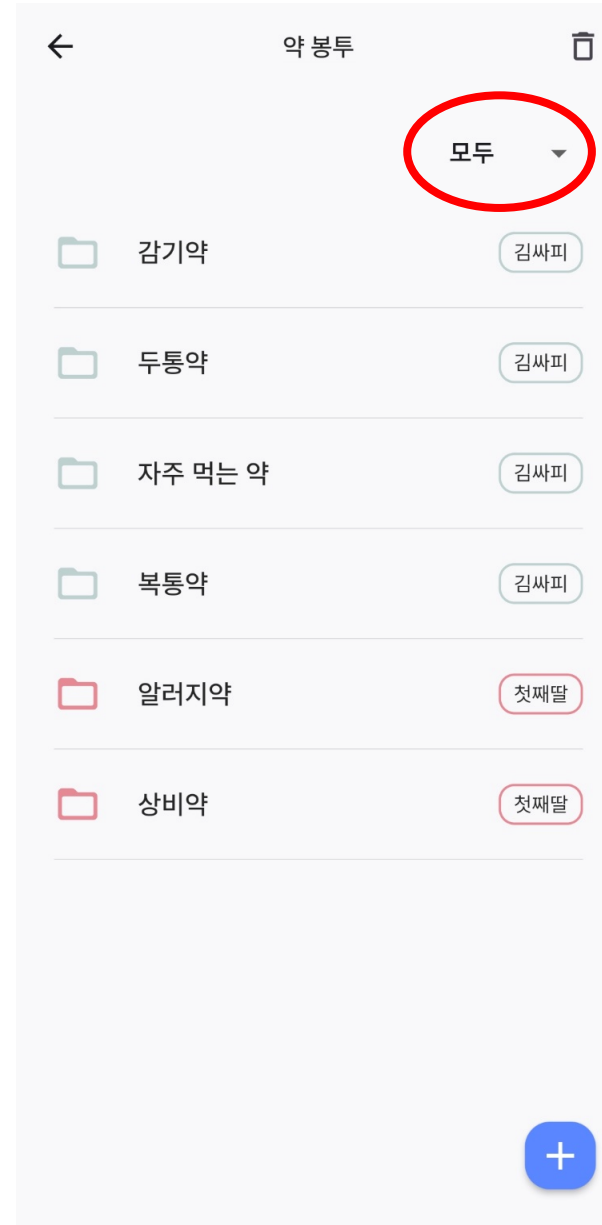
자주 먹는 약 봉투 클릭

5. 약 봉투



<5-3. 약 봉투 상세>

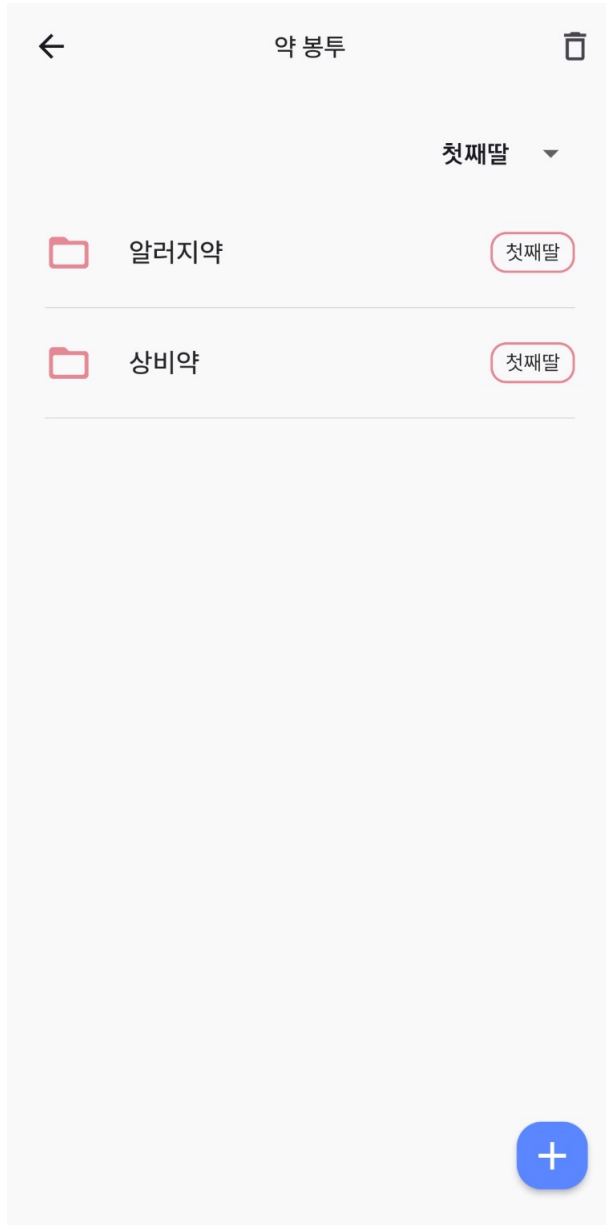
약 봉투 안에 담겨있는 약 목록 출력



<5-4. 약 봉투>

돌보미 별 약 봉투 필터 클릭

6. 챌린지



<5-5. 약 봉투 필터>

돌보미 별 약 봉투 필터 확인

6. 챌린지

4월 4일 ~ 4월 5일

건강해지자

챌린지 올리기

D-1

현재까지 완료율 0%

김싸피님이 진행 중인 챌린지 🌟



건강해지자 챌린지의 인증샷을 올려보세요!

챌린지 둘러보기 🌟

<6-1. 챌린지>

챌린지 화면 스크롤



건강해지자 챌린지의 인증샷을 올려보세요!

챌린지 둘러보기 🌟



감기약 맛있네
성현

0명이 응원해요



감기약 맛있네
성현

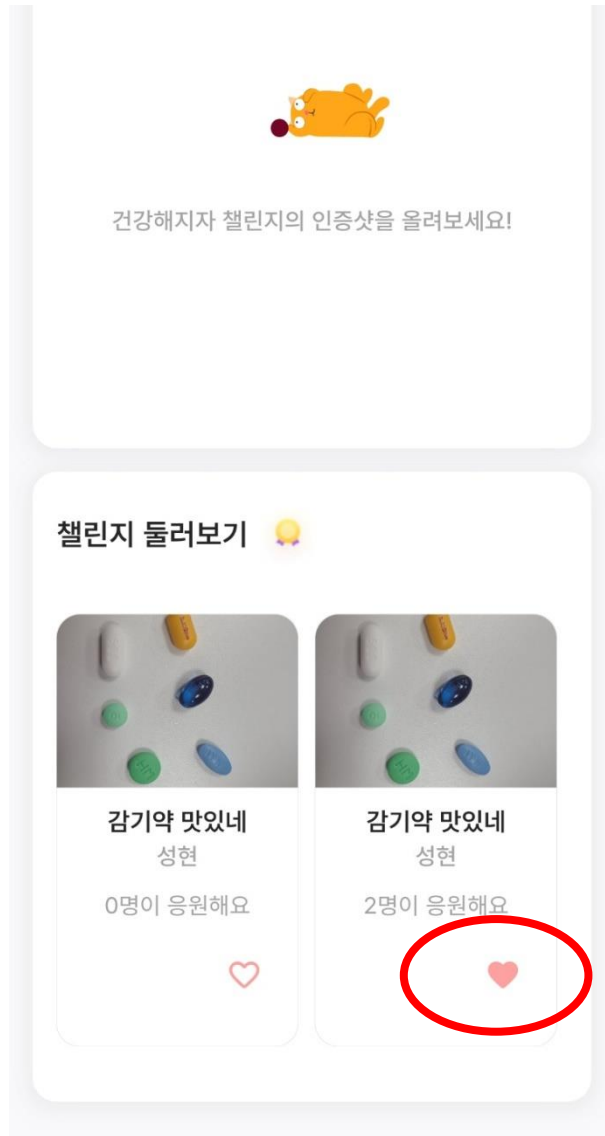
1명이 응원해요



<6-1. 챌린지>

챌린지 둘러보기,
다른 사람의 챌린지
응원 클릭

6. 챌린지



<6-1. 챌린지>

응원하기 적용 확인