

CSS Khối

Chiều cao- chiều rộng

Width : giá trị px,% hoặc mặc định sẽ là auto

Max-width

Min-width

Height giá trị px,% hoặc mặc định sẽ là auto

Max-height

Min-height

Tràn nội dung

Overflow: hidden hoặc scroll

Đường viền - Border

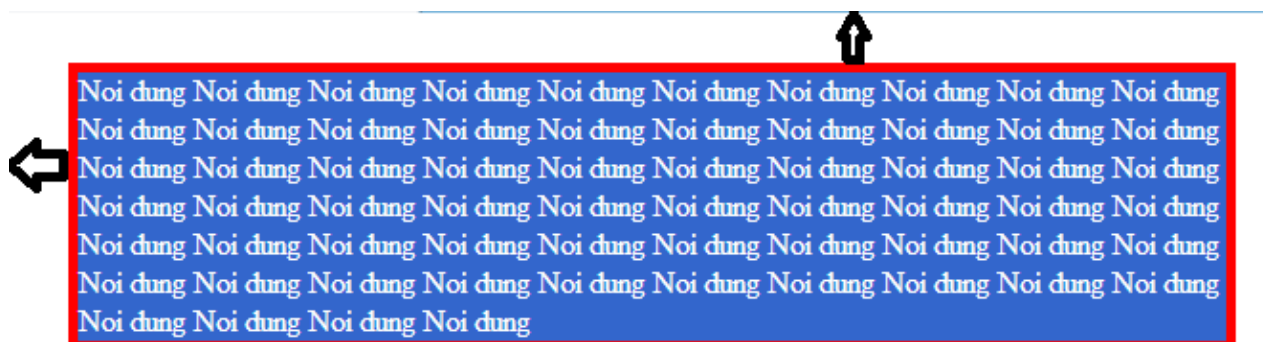
- border-width – độ dày của đường biên
- border-color – màu sắc đường biên
- border-style – kiểu dáng đường biên
- border – cách viết rút gọn



Cách khoảng

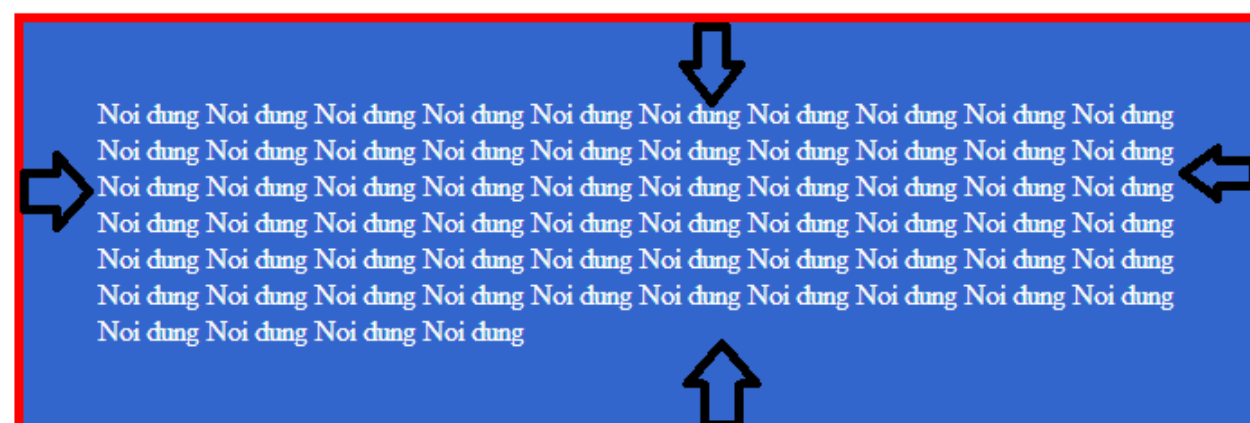
Margin : giá trị px

- top
- right
- bottom
- left



Padding : giá trị px

- top
- right
- bottom
- left



Thuộc tính Dạng trái hoặc phải

Float:left hoặc right, mặc định là none

←

←

←

←


←

←

This box floats
to the left

→

... and the 'gap' is filled by the following box.



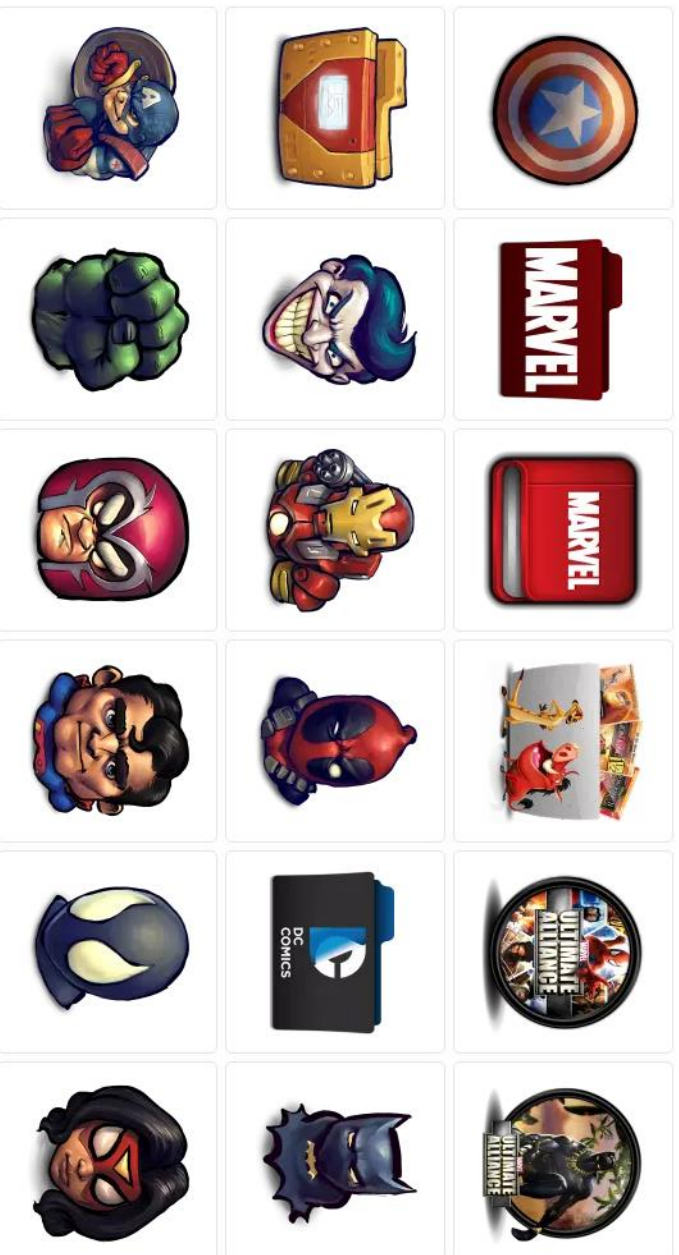
A floating image
Iste quidem veteres inter ponetur honeste, qui vel mense brevi vel toto est iunior anno. Ulor permissio, caudaeque pilos ut equinae paulatim vello unum, demo etiam unum, dum cadat elusus Interdum volgus rectum videt, est ubi peccat. Si veteres ita miratur laudatque poetas, ut nihil anteferat, nihil illis comparet, errat. Si quaedam nimis antique, si peraque dure Interdum volgus rectum videt, est ubi peccat. Si veteres ita miratur laudatque poetas, ut nihil anteferat, nihil illis comparet, errat. Si quaedam nimis antique si peraque dure

Clear

Clear: left, right, both;

Bài tập

Border-radius:3px;



CSS NÂNG CAO

Độ ưu tiên trong css

Trong css độ ưu tiên được quyết định theo quy tắc

Ưu tiên theo thứ tự:

- Css được viết sau sẽ được ưu tiên hơn css viết trước
- Css viết bên trong thẻ bằng thuộc tính style sẽ được ưu tiên hơn 1 file css riêng biệt viết bên ngoài
- Css viết cụ thể cho 1 thẻ sẽ được ưu tiên hơn

Để thay đổi cách ưu tiên ta có thể dùng từ khóa **!important**

Css danh sách

list-style-type: circle;

list-style-type: square;

list-style-type: upper-roman;

list-style-type: lower-alpha;

list-style-image: url('sqpurple.gif');

Display

None: Không hiển thị thẻ HTML

Block : Hiển thị thẻ HTML theo dạng khối như thẻ div, không cho thẻ div khác nằm chung 1 dòng trừ khi dùng thuộc tính float left

Inline : Hiện thị thẻ HTML theo dạng cùng 1 dòng, cho phép thẻ khác trôi lên nằm chung 1 dòng

VD:

```
<style>
ul li
{display:inline}
</style>
<ul>
```



```

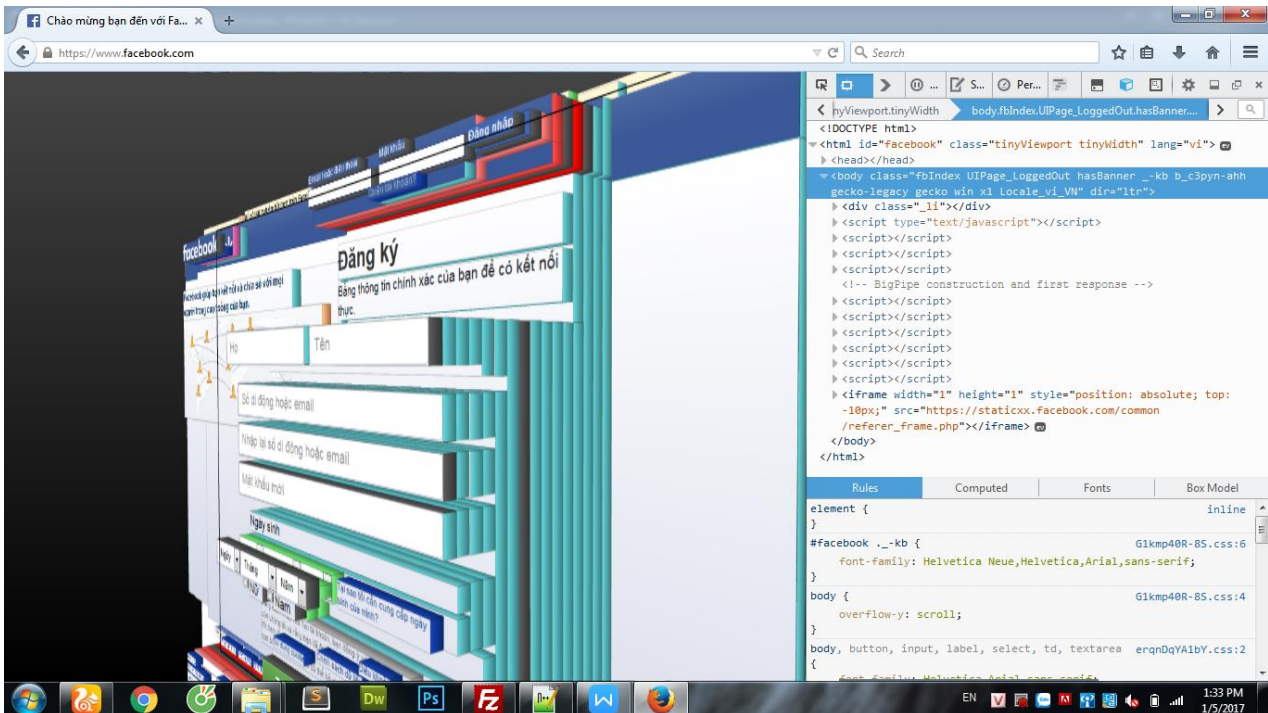
</li><a href="#home">Home</a></li>
</li><a href="#news">News</a></li>
</li><a href="#contact">Contact</a></li>
</li><a href="#about">About</a></li>
</ul>

```

Postion

Các thẻ html trong web được xếp chồng lên nhau thành nhiều lớp.

Thuộc tính position cho phép ta định vị 1 thẻ html theo chiều ngang chiều cao và cả chiều sâu.



Fixed: thuộc tính fixed sẽ cài đặt 1 thẻ html nằm cố định 1 vị trí trên web
Vị trí chính xác được xác định bằng thuộc tính

Top : 15 px

Left: 15 px

Hoặc

Right : 15px

Bottom : 15px

Relative: thuộc tính relative sẽ cho phép thẻ html được xác định chính xác chiều cao chiều rộng và chiều sâu. Relative xác định vị trí của mình tính từ vị trí thẻ html

Top, left, right, bottom

Z-index : là thuộc tính xác định chiều sâu của thẻ html, giữa 2 thẻ html, z-index thẻ nào lớn hơn sẽ nằm đè lên thẻ kia và ngược lại

Absolute: thuộc tính absolute tương tự relative nhưng absolute xác định vị trí của mình tính từ phần tử chứa nó.

Bài tập



Bài tập

Drop down menu



Code HTML

```
<link media="all" type="text/css" rel="stylesheet" href="style.css" />
```



**KHOA
PHẠM
.VN**

TRUNG TÂM ĐÀO TẠO TIN HỌC KHOA PHẠM

Website: <http://khoapham.vn>

Địa chỉ: 90 Lê Thị Riêng, P.Bến Thành, Q.1, TP.HCM

Điện thoại: 0966 908 907 - 094 276 4080

Facebook: <http://facebook.com/khoapham.vn>

```
<ul class="menucha">
  <li>Trang chủ</li>
  <li>Giới thiệu</li>
  <li>Danh mục
    <ul class="menucon">
      <li>PHP</li>
      <li>CSS</li>
      <li>HTML</li>
    </ul>
  </li>
  <li>Tuyển dụng</li>
  <li>Liên hệ</li>
</ul>
```

Code CSS

```
.menucha li{
  float: left;
  list-style-type: none;
  background-color: blue;
  color: #fff;
  padding: 10px 15px;
  border-left: 1px #fff solid
}
.menucon{
  display: none;
  position: absolute;
  margin-left: -55px;
  top: 54px
}

.menucha li:hover .menucon {
  display: block;
}
.menucon li{
  background-color: red;
  float: none;
  border-bottom: #fff solid 1px;
  border-left:none;
```



**KHOA
PHẠM
.VN**

TRUNG TÂM ĐÀO TẠO TIN HỌC KHOA PHẠM

Website: <http://khoapham.vn>

Địa chỉ: 90 Lê Thị Riêng, P.Bến Thành, Q.1, TP.HCM

Điện thoại: 0966 908 907 - 094 276 4080

Facebook: <http://facebook.com/khoapham.vn>

KHOA PHAM TRAINING

padding: 10px 26px;

}