


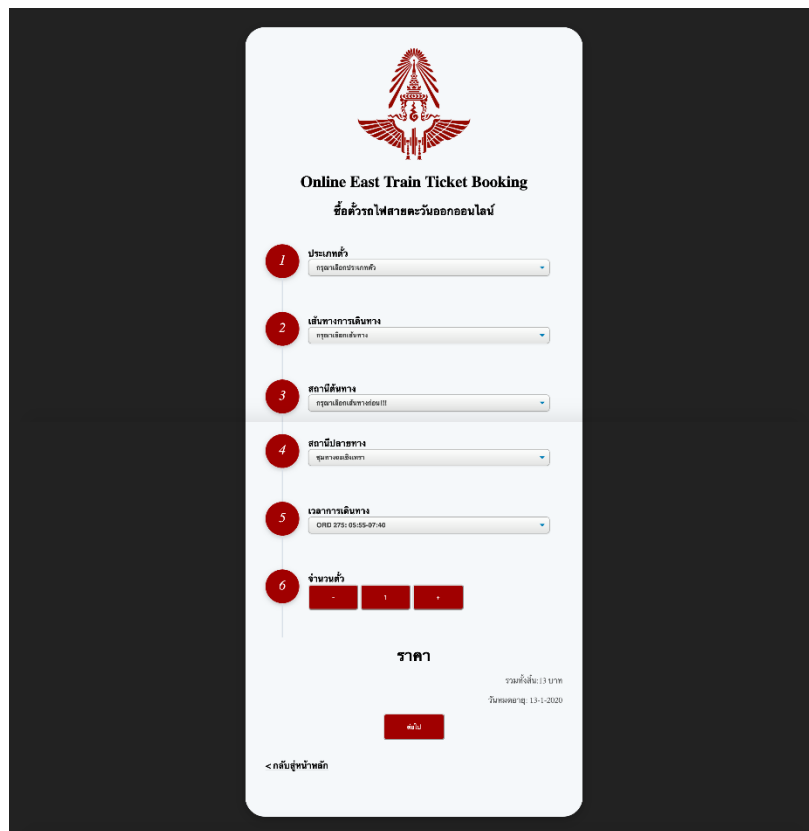
คู่มือการใช้งาน

ขั้นตอนการซื้อตั๋วรถไฟสายตะวันออกออนไลน์

1. ผู้ใช้เลือก ซื้อตั๋วรถไฟออนไลน์



2. ผู้ใช้เลือก ประเภทตั๋ว เส้นทางการเดินทาง สถานีต้นทาง สถานีปลายทาง เวลาในการเดินทาง จำนวนตั๋ว



3. ระบบจะแสดงราคาตัวรถไฟ และวันหมดอายุของตัวนั้น เพื่อให้ผู้ใช้ตรวจสอบ และผู้ใช้คลิก ถัดไป

4 เลือกปลายทาง
จุดหมายปลายทาง

5 เวลาการเดินทาง
01:00-02:00

6 จำนวนตัว
-

ราคา
รวมเงิน: 113 บาท
วันหมดอายุ: 15-1-2020

ต่อไป

< กลับสู่หน้าหลัก

4. ผู้ใช้กรอกรายละเอียดการชำระเงิน โดยเลือกธนาคาร กรอกเลขที่บัญชี และรหัสผ่าน

โอนเงินผ่านบัญชีธนาคาร

ธนาคาร

เลขบัญชี

รหัสผ่าน

ชำระเงิน

< กลับคืน

5. เมื่อผู้ใช้กรอกรายละเอียดการชำระเงินแล้ว ระบบจะแสดงราคาที่ต้องจ่าย และผู้ใช้คลิกปุ่ม ถัดไป

โอนเงินผ่านบัญชีธนาคาร

ธนาคารขอรับเงิน

เลขบัญชี: 1234567890123

รหัสผ่าน: ****

ชำระเงิน

ชำระเงิน

ชำระเงิน

ชำระเงิน

6. ระบบแสดงรหัสสำหรับตรวจสอบตัว โดยผู้ใช้สามารถนำ id และ password ไปกรอกในหน้าตรวจสอบตัวได้

รหัสสำหรับตรวจสอบตัว

ID: jwD1Y9

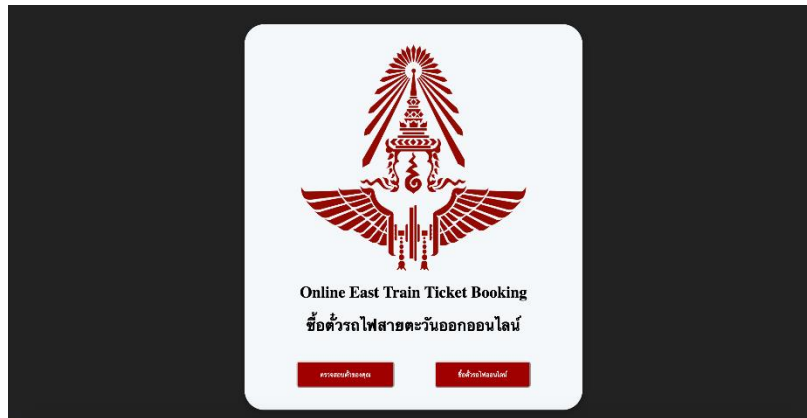
PW: 56w

*Note: กรุณายืนยันตัวตนของตัวก่อนใช้ให้สามารถเข้าสู่ระบบตรวจสอบตัวได้


รหัสสำหรับตรวจสอบตัว

ขั้นตอนในการตรวจสอบตัว

1. ผู้ใช้เลือก ตรวจสอบตัวของคุณ



2. ผู้ใช้กรอก id และ password ที่ได้หลังจากการชำระเงินเรียบร้อยแล้ว



3. ระบบแสดงรายละเอียดตั๋วของผู้ใช้ โดยผู้ใช้งานสามารถใช้ตัวนี้ในการโดยสารรถไฟได้

