

# **Báo cáo sản phẩm mẫu: Ứng dụng quản lý Nhân viên v2.0**

## **I. Giới thiệu tổng quan về dự án**

Ứng dụng quản lý nhân viên v2.0 là 1 ứng dụng web dùng để hiển thị danh sách nhân viên, danh sách phòng ban và hiển thị bảng lương của một công ty. Người dùng có thể xem chi tiết thông tin của một nhân viên, tìm kiếm nhân viên theo tên và chuyển đổi qua lại giữa các màn hình.

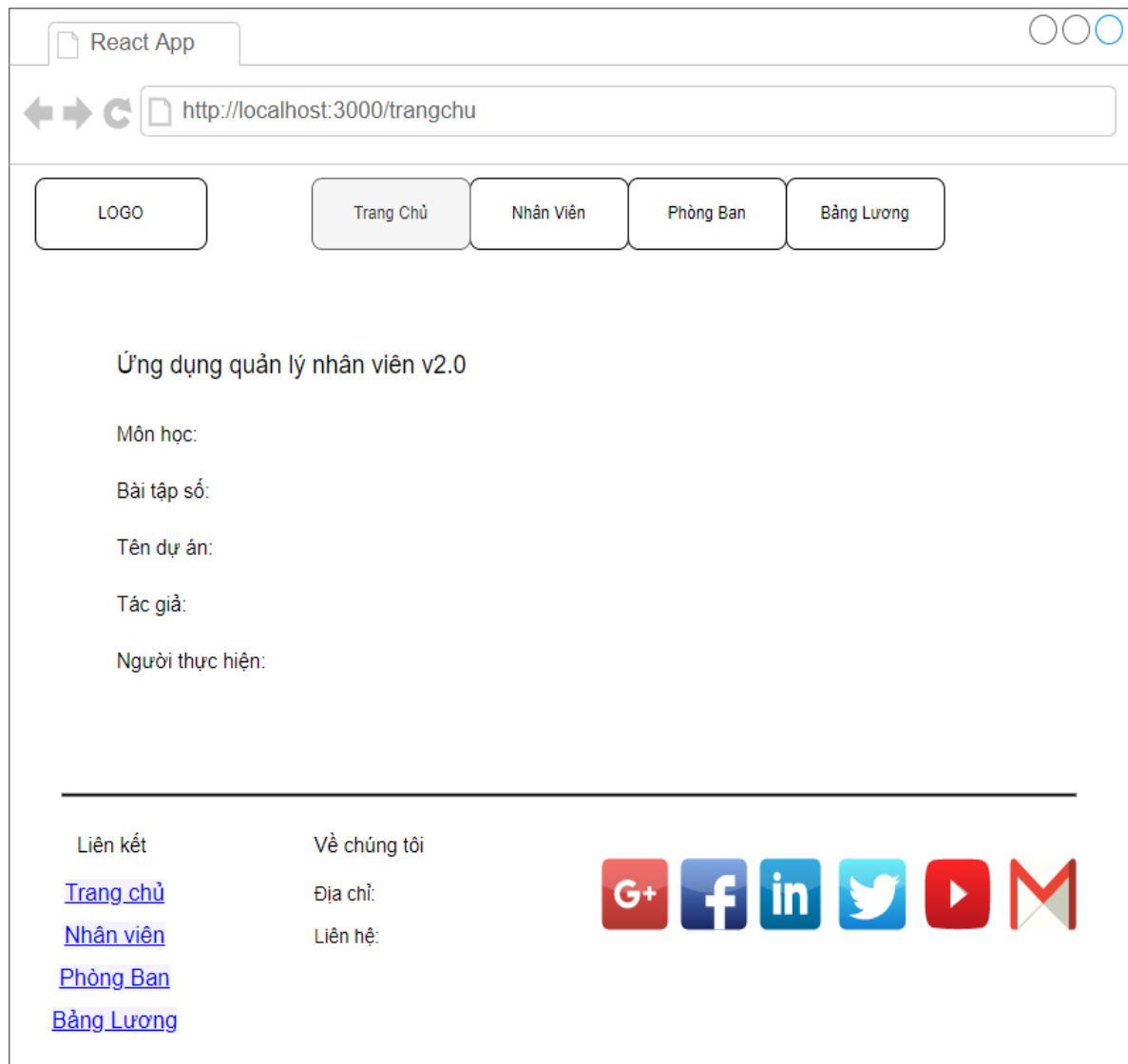
Ứng dụng có 4 màn hình:

- Màn hình trang chủ của ứng dụng
- Màn hình danh sách nhân viên, xem chi tiết thông tin của nhân viên
- Màn hình danh sách các phòng ban
- Màn hình bảng lương của toàn bộ nhân viên công ty

## **II. Giao diện người dùng và tính năng cụ thể**

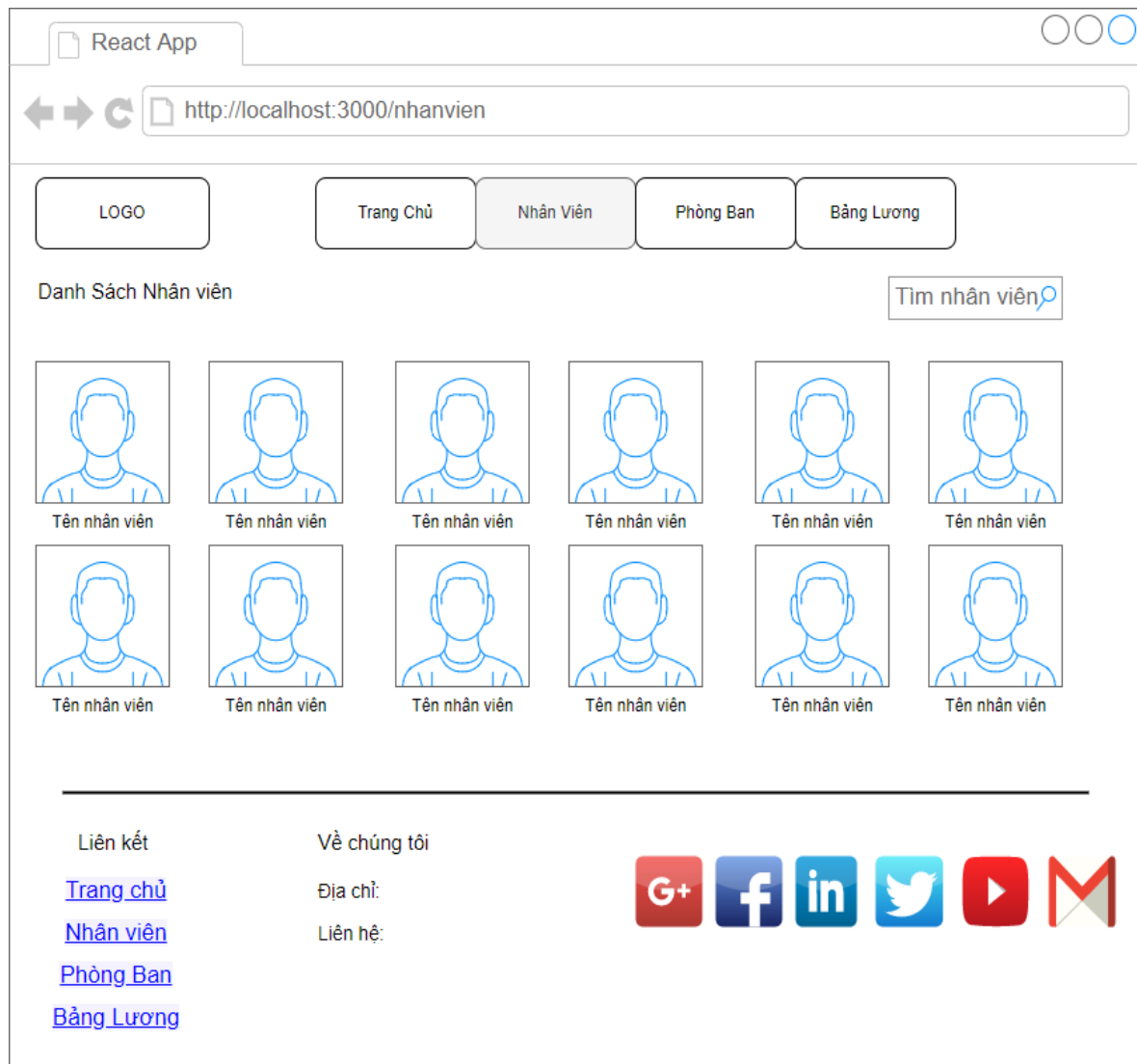
### **1. Màn hình trang chủ**

- Màn hình trang chủ chỉ hiển thị thông tin chi tiết về dự án gồm: tên môn học, tên dự án, tên tác giả, tên người thực hiện.
- Ở giao diện trang chủ, phần Header có thanh thanh điều hướng để người dùng có thể chuyển sang các màn hình khác như Nhân viên, Phòng Ban, Bảng Lương.
- Phần Footer sẽ hiển thị các liên kết để điều hướng tới các tính năng, có phần giới thiệu về thông tin của Công ty và các icon social để liên kết đến các trang mạng xã hội của công ty.

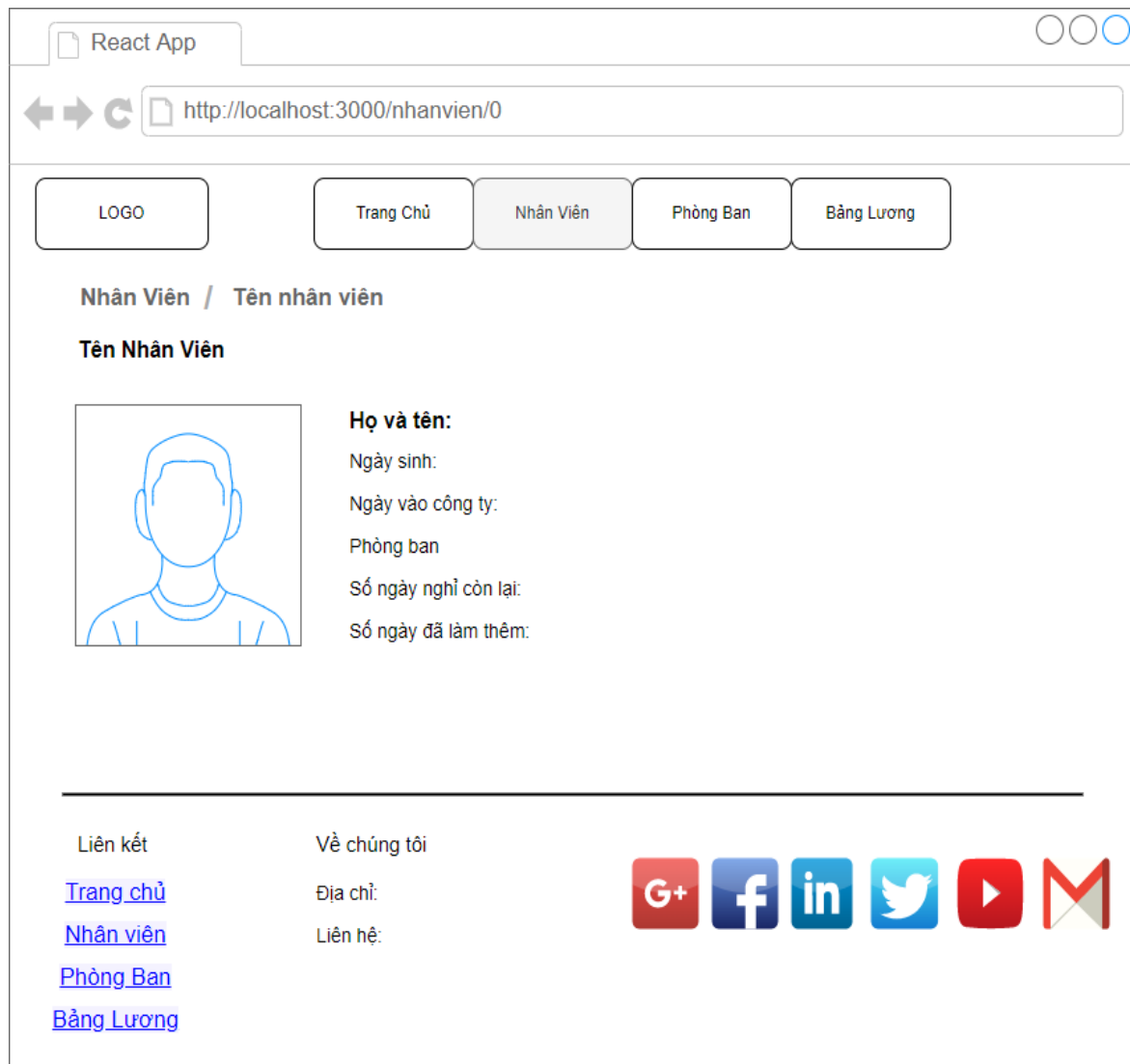


## 2. Màn hình nhân viên

- Hiển thị danh sách toàn bộ nhân viên của công ty
- Có thanh tìm kiếm giúp người dùng có thể tìm kiếm được tên nhân viên được dễ dàng

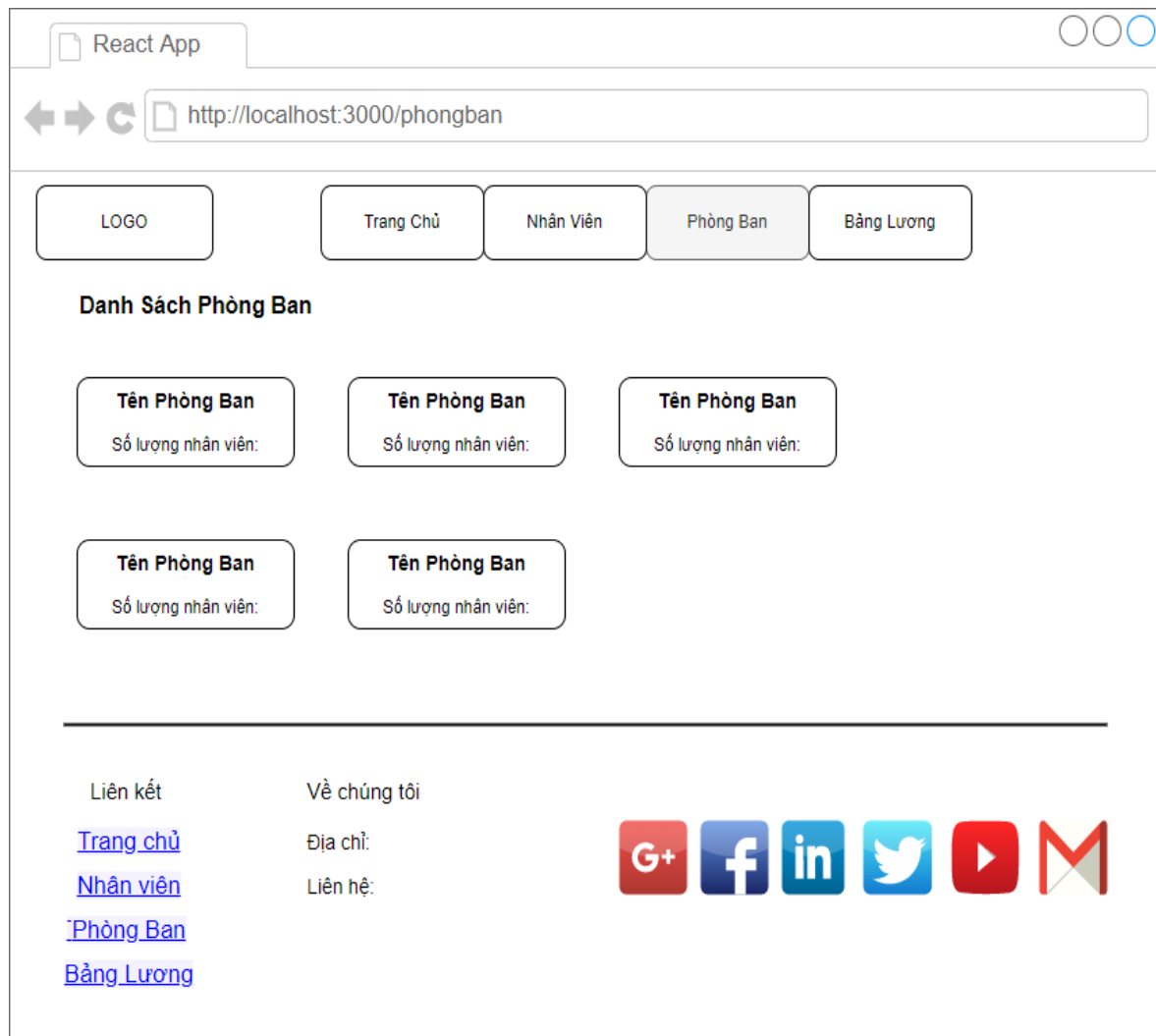


- Ở màn hình Nhân viên, khi bấm vào tên của một nhân viên bất kì thì sẽ hiển thị ra thông tin chi tiết của nhân viên đó với các thông tin gồm: Họ và tên, ngày sinh, ngày vào công ty, phòng ban, số ngày nghỉ còn lại và số ngày đã làm thêm.



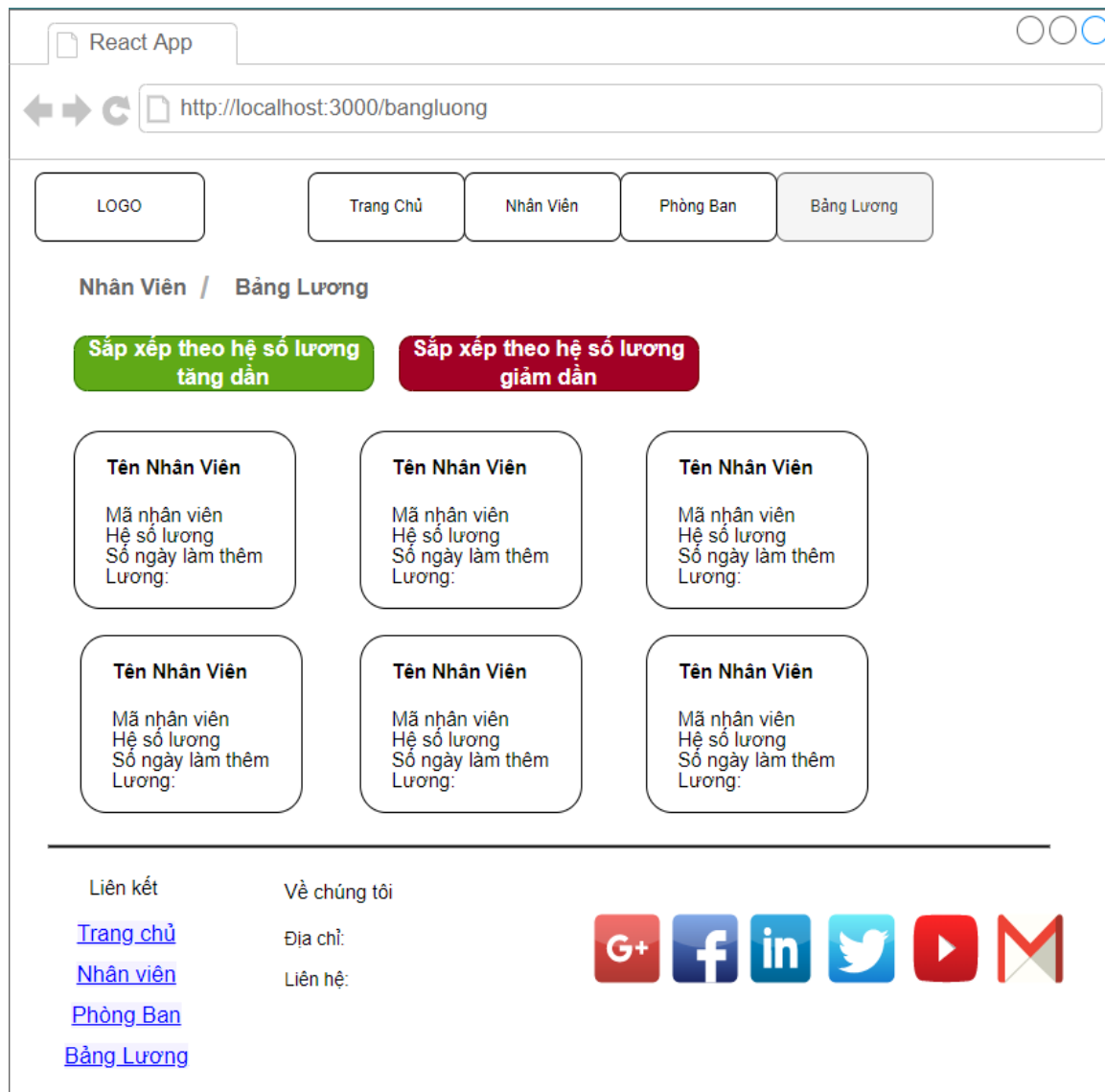
### 3. Màn hình Phòng Ban

- Hiển thị danh sách các phòng ban ở trong công ty cùng với số lượng nhân sự ở mỗi phòng.



#### 4. Màn hình Bảng Lương

- Hiển thị bảng lương của toàn bộ nhân viên trong công ty bao gồm các thông tin gồm tên nhân viên, mã nhân viên, hệ số lương, số ngày làm thêm và lương của nhân viên. Danh sách được hiển thị mặc định theo thứ tự mã nhân viên tăng dần.
- Ở màn hình bảng lương có 2 button là Sắp xếp theo hệ số lương tăng dần và Sắp xếp theo hệ số lương giảm dần để người dùng có thể dễ dàng sắp xếp danh sách bảng lương của nhân viên theo hệ số lương.



### III. Cấu trúc điều hướng

Người dùng sẽ đến với giao diện trang đầu tiên theo địa chỉ:

<http://localhost:3000/trangchu> . Sau đó sẽ lần lượt điều hướng đến các giao diện khác ứng với các địa chỉ tương ứng như sau:

- Màn hình nhân viên: <http://localhost:3000/nhanvien>
- Màn hình Phòng ban: <http://localhost:3000/phongban>
- Màn hình Bảng lương: <http://localhost:3000/bangluong>
- Màn hình chi tiết nhân viên: <http://localhost:3000/nhanvien/0>  
( 0: là mã nhân viên)