

## **ĐỀ CƯƠNG ĐỒ ÁN TỐT NGHIỆP**

# **ỨNG DỤNG AI XÂY DỰNG HỆ THỐNG BÁN HÀNG THÔNG MINH**

Ngành: **CÔNG NGHỆ THÔNG TIN**

Chuyên ngành: **CÔNG NGHỆ PHẦN MỀM**

Giảng viên hướng dẫn: **Th.S Võ Tấn Dũng**

Sinh viên thực hiện: **Nguyễn Văn Huỳnh**

MSSV: 1911066137      Lớp: 19DTHD4

*TP. Hồ Chí Minh, 2023*

# MỤC LỤC

<b>CHƯƠNG 1. LÝ DO CHỌN ĐỀ TÀI.....</b>	<b>1</b>
1.1 Đặt vấn đề.....	1
1.2 Lý do chọn đề tài.....	1
<b>CHƯƠNG 2. MỤC TIÊU ĐỀ TÀI.....</b>	<b>2</b>
2.1 Vai trò của AI trong bán hàng.....	2
2.2 Mục tiêu đề tài.....	2
<b>CHƯƠNG 3. TỔNG QUAN, CƠ SỞ LÝ LUẬN.....</b>	<b>3</b>
3.1 Công nghệ phát triển AI.....	3
3.1.1 <i>Pytorch</i> .....	3
3.1.2 <i>Scikit-learn</i> .....	3
3.2 Công nghệ phát triển Web.....	4
3.2.1 <i>ReactJS</i> .....	4
3.2.2 <i>NodeJS</i> .....	4
3.2.3 <i>MongoDB</i> .....	5
3.2.4 <i>Socket.IO</i> .....	5
3.2.5 <i>React Native</i> .....	6
3.2.6 <i>MySQL</i> .....	6
3.2.7 <i>Firebase</i> .....	7
<b>CHƯƠNG 4. NỘI DUNG VÀ PHƯƠNG PHÁP NGHIÊN CỨU.....</b>	<b>8</b>
4.1 Đối tượng nghiên cứu.....	8
4.2 Phạm vi nghiên cứu.....	9
4.2.1 <i>Các kiến thức, nghiệp vụ trong lĩnh vực bán hàng ở Việt Nam</i> .....	9
4.2.2 <i>Các kiến thức, thuật toán, model training AI, công nghệ Web và Mobile</i> .....	9
4.3 Nội dung nghiên cứu.....	10
4.3.1 <i>Tóm tắt các chức năng nghiên cứu</i> .....	10
4.3.2 <i>Nghiên cứu phát triển tính năng AI</i> .....	11

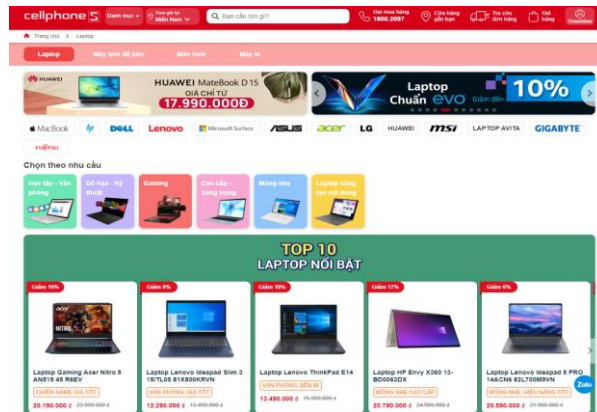
4.3.3	<i>Phát triển tính năng Web</i>	11
4.4	Phương pháp nghiên cứu	11
4.4.1	<i>Khảo sát, thiết kế database, lập trình phát triển backend, frontend</i>	11
4.4.2	<i>Thu thập, sưu tập, xây dựng bộ data - model cho việc Training AI</i>	12
4.4.3	<i>Nghiên cứu các thuật toán, model data training AI</i>	12
	<b>CHƯƠNG 5. DỰ KIẾN KẾT QUẢ</b>	<b>15</b>
5.1	Kết quả dự kiến	15
5.2	Các yêu cầu phi chức năng của hệ thống	17
	<b>TÀI LIỆU THAM KHẢO</b>	<b>18</b>
	<b>TIẾN ĐỘ THỰC HIỆN</b>	<b>19</b>

## MỤC LỤC HÌNH ẢNH

Hình 1 Khảo sát 1 số website bán hàng.....	1
Hình 2 Thư viện Pytorch của Facebook .....	3
Hình 3 Thư viện Scikit-learn học sâu .....	3
Hình 4 React .....	4
Hình 5 Nodejs .....	4
Hình 6 MongoDB .....	5
Hình 7 Socket.IO .....	5
Hình 8 React Native .....	6
Hình 9 MySQL .....	6
Hình 10 Firebase.....	7
Hình 11 Thu thập, sưu tập, xây dựng data model .....	12
Hình 12 Mạng nơ-ron trong Deep Learning.....	13
Hình 13 Mô hình training .....	13

# CHƯƠNG 1. LÝ DO CHỌN ĐỀ TÀI

## 1.1 Đặt vấn đề



Hình 1 Khảo sát 1 số website bán hàng

Công nghệ thông tin ngày càng phát triển, đặc biệt là **AI** đã tạo bước ngoặt mới cho sự triển kinh tế xã hội toàn cầu. Chính nền tảng đó, một hình thức thương mại mới đã xuất hiện và phát triển nhanh chóng, đó là **thương mại điện tử - bán hàng trực tuyến**.

Thương mại điện tử chính là một công cụ hiện đại sử dụng mạng Internet giúp cho các doanh nghiệp có thể thâm nhập vào thị trường thế giới, thu thập thông tin nhanh hơn, nhiều hơn và chính xác hơn.

Với thương mại điện tử áp dụng **AI** vào hệ thống, các doanh nghiệp có thể đưa các thông tin về sản phẩm của mình đến các đối tượng khách hàng tiềm năng khác nhau ở mọi nơi trên thế giới với chi phí thấp hơn nhiều so với các phương pháp truyền thống.

## 1.2 Lý do chọn đề tài

Hiện nay với sự phát triển của các kỹ thuật liên quan đến **Trí tuệ nhân tạo**, con người ngày càng khám phá, áp dụng **AI** vào rất nhiều các lĩnh vực khác nhau trong đời sống. Trong đó có lĩnh vực tiềm năng là bán hàng online, nhưng đa số các website bán hàng hiện nay ở Việt Nam đều ít khi ứng dụng AI để phát huy tiềm năng của nó mang lại.

Với mong muốn giúp ích cho việc sử dụng hệ thống bán hàng tốt (cả về web, mobile) hơn cho khách hàng lẫn chủ shop nên em đã nghiên cứu và quyết định sẽ áp dụng AI vào hệ thống bán hàng (web + mobile) làm sản phẩm thể hiện cho đề án của mình.

Đây cũng là lý do để em chọn đề tài: “**ỨNG DỤNG AI XÂY DỰNG HỆ THỐNG BÁN HÀNG THÔNG MINH**”.

## CHƯƠNG 2. MỤC TIÊU ĐỀ TÀI

### 2.1 Vai trò của AI trong bán hàng

Trong xu thế phát triển mạnh mẽ của thương mại điện tử trên thế giới, các doanh nghiệp Việt Nam đặc biệt là các doanh nghiệp vừa và nhỏ, bộ phận chiếm tỷ lệ lớn trong tổng số các doanh nghiệp Việt Nam, cũng đã bước đầu nhận thức được ích lợi và tầm quan trọng của việc ứng dụng thương mại điện tử, đặc biệt có sử dụng **Trí tuệ nhân tạo** áp dụng vào các khâu bán hàng.

Ngày nay, các cửa hàng trực tuyến xuất hiện càng nhiều. Cửa hàng trực tuyến sẽ đem lại nhiều lợi ích về cho người sử dụng. Đối với doanh nghiệp, tiết kiệm được không gian trưng bày sản phẩm, tiết kiệm nguồn nhân lực, tiết kiệm chi phí mặt bằng... Đối với khách hàng, tiết kiệm được thời gian đi lại, lựa chọn được những sản phẩm ưa thích...

Với sự xuất hiện ngày càng nhiều các ứng dụng áp dụng AI đã làm thay đổi lớn bộ mặt cuộc sống trước kia của con người, không những đem lại nhiều trải nghiệm thú vị, hài lòng từ phía người dùng mà phần phía doanh nghiệp họ cũng được hưởng lợi rất lớn khi áp dụng AI vào hệ thống của họ.

### 2.2 Mục tiêu đề tài

Mục tiêu của đề tài “ỨNG DỤNG AI XÂY DỰNG HỆ THỐNG BÁN HÀNG THÔNG MINH” nhằm giúp cho doanh nghiệp nâng cao chất lượng dịch vụ bán hàng đối với khách hàng đồng thời cũng là một công cụ để quản lý hàng hóa, kho, quy trình bán hàng, chăm sóc khách hàng một cách hiệu quả, tiết kiệm được nhiều thời gian và chi phí cho việc phải cần quá nhiều nhân viên để quản lý sau khi họ áp dụng các công nghệ, kỹ thuật sử dụng Trí tuệ nhân tạo.


Ngoài ra còn giúp doanh nghiệp kích thích người tiêu dùng mua hàng, đặt hàng trên các nền tảng bán hàng sử dụng AI của họ (website, app mobile,...), góp phần cạnh tranh, tạo ra sự khác biệt với các đối thủ khác khi không áp dụng AI, các công nghệ mới đột phá tăng trải nghiệm người sử dụng.

Khi người dùng được hưởng lợi, trải nghiệm tốt hơn thì doanh nghiệp sẽ có nhiều tiềm năng phát triển trong tương lai, tăng doanh số, doanh thu bán hàng hơn so với các cách bán hàng truyền thống.

## CHƯƠNG 3. TỔNG QUAN, CƠ SỞ LÝ LUẬN

### 3.1 Công nghệ phát triển AI

#### 3.1.1 Pytorch



Hình 2 Thư viện Pytorch của Facebook

Pytorch là framework được phát triển bởi Facebook. Đây là một ông lớn về công nghệ đầu tư rất nhiều nguồn lực cho việc phát triển Trí tuệ nhân tạo. Pytorch được phát triển với giấy phép mã nguồn mở do đó nó tạo được cho mình một cộng đồng rất lớn. Một cộng đồng lớn đồng nghĩa với nhiều tài nguyên để học và các vấn đề của bạn có thể đã có ai đó giải quyết và chia sẻ với cộng đồng.

Pytorch cùng với Tensorflow và Keras là một trong những framework phổ biến được sử dụng trong các bài toán về Deep Learning hiện nay. Đặc biệt, trong các lĩnh vực nghiên cứu, hầu như các tác giả đều sử dụng pytorch để triển khai bài toán của mình.

Pytorch cho thấy lợi thế của nó trong lĩnh vực nghiên cứu bởi việc rất dễ dàng để bạn debug và visuallize, ngoài ra nó theo cơ chế Dynamic Graphs cho phép giảm thời gian huấn luyện mô hình.

#### 3.1.2 Scikit-learn




Hình 3 Thư viện Scikit-learn học sâu

Scikit-learn (Sklern) là thư viện mạnh mẽ nhất dành cho các thuật toán học máy được viết trên ngôn ngữ Python. Thư viện cung cấp một tập các công cụ xử lý các bài toán machine learning và statistical modeling gồm: classification, regression, clustering, và dimensionality reduction.

Thư viện được cấp phép bản quyền chuẩn FreeBSD và chạy được trên nhiều nền tảng Linux. Scikit-learn được sử dụng như một tài liệu để học tập.

## 3.2 Công nghệ phát triển Web

### 3.2.1 ReactJS



Hình 4 React

Reactjs là một thư viện UI phát triển tại Facebook để hỗ trợ việc xây dựng những thành phần (components) UI có tính tương tác cao, có trạng thái và có thể sử dụng lại được.

Reactjs được sử dụng tại Facebook trong production, và instagram được viết hoàn toàn trên React. Một trong những điểm hấp dẫn của Reactjs là thư viện này không chỉ hoạt động trên phía client, mà còn được render trên server và có thể kết nối với nhau.

### 3.2.2 NodeJS




Hình 5 Nodejs



Node.js là một JavaScript runtime được build dựa trên Chrome's V8 JavaScript engine. Node.js sử dụng mô hình event-driven, non-blocking I/O khiến nó trở nên nhẹ và hiệu quả.

Node đặc biệt thích hợp để xây dựng những app cần đến tương tác hay hợp tác real-time, ví dụ như chat app, hoặc app kiểu CodeShare, nơi mà bạn có thể xem document được chỉnh sửa trực tiếp bởi người khác.

### 3.2.3 *MongoDB*



*Hình 6 MongoDB*

MongoDB là một hệ quản trị cơ sở dữ liệu NoSQL mã nguồn mở đa nền tảng viết bằng C++.

Bản ghi trong MongoDB được lưu trữ dạng một dữ liệu văn bản (Document), là một cấu trúc dữ liệu bao gồm các cặp giá trị và trường tương tự như các đối tượng JSON.

### 3.2.4 *Socket.IO*



*Hình 7 Socket.IO*

Socket.io là một module trong Node.js cho phép giao tiếp hai chiều giữa máy khách và máy chủ. Giao tiếp hai chiều được bật khi máy khách có Socket.io trong trình duyệt và máy chủ cũng đã tích hợp gói Socket.io. Nó được sử dụng trong việc xây dựng các ứng dụng web real-time cần tốc độ phản hồi ngay lập tức như: chat, trực tiếp bóng đá,....

### 3.2.5 *React Native*



Hình 8 React Native

React Native là một framework dành cho lập trình mobile mã nguồn mở được sáng tạo bởi Facebook. Nó được sử dụng để phát triển ứng dụng di động Android, iOS bằng cách cho phép các nhà phát triển sử dụng React cùng với môi trường Android hay iOS Native.

Với React Native, lập trình viên có thể sử dụng JavaScript (có thể dùng với Swift, Java) để tạo ra những ứng dụng chạy được trên cả Android và iOS mà không cần phải thiết kế riêng lẻ nữa.

### 3.2.6 *MySQL*



Hình 9 MySQL

MySQL là hệ quản trị cơ sở dữ liệu tự do nguồn mở phổ biến nhất thế giới và được các nhà phát triển rất ưa chuộng trong quá trình phát triển ứng dụng. Vì MySQL là hệ quản trị cơ sở dữ liệu tốc độ cao, ổn định và dễ sử dụng, có tính khả chuyên, hoạt động trên nhiều hệ điều hành cung cấp một hệ thống lớn các hàm tiện ích rất mạnh.

### 3.2.7 *Firestore*



*Hình 10 Firestore*

Firestore là một nền tảng sở hữu bởi google giúp chúng ta phát triển các ứng dụng di động và web. Họ cung cấp rất nhiều công cụ và dịch vụ tiện ích để phát triển ứng dụng nên một ứng dụng chất lượng. Điều đó rút ngắn thời gian phát triển và giúp ứng dụng sớm ra mắt với người dùng.

Với firestore, bạn có thể tạo ra những ứng dụng real-time như app chat, cùng nhiều tính năng như xác thực người dùng, Cloud Messaging,... Bạn có thể dùng firestore giống như phần backend của app.

## CHƯƠNG 4. NỘI DUNG VÀ PHƯƠNG PHÁP NGHIÊN CỨU

### 4.1 Đối tượng nghiên cứu

Đối tượng nghiên cứu của đề tài tập trung vào 3 nhóm người sẽ trực tiếp sử dụng hệ thống gồm có khách hàng, nhân viên shop, chủ shop – admin.

**Khách hàng**: Có nhu cầu mua hàng, đặt hàng, tìm kiếm sản phẩm, sẵn sự kiện ưu đãi, nhận xét đánh giá các sản phẩm của shop bán, liên hệ mua hàng.

Ví dụ:

- Đăng nhập, đăng ký vào hệ thống shop.
- Tìm kiếm các sản phẩm mình muốn mua (tích hợp AI), thêm vào giỏ hàng chờ thanh toán hoặc thanh toán ngay, giao hàng (tích hợp Google Map API).
- Có các hoạt động nhận xét, đánh giá sản phẩm, bài viết của shop.
- Liên hệ shop, gọi điện thoại cần tư vấn, chat online tư vấn riêng (trợ lý ảo AI) ...

**Nhân viên shop**: Quản lý các thông tin liên quan đến sản phẩm, đơn hàng, kiểm tra số lượng sản phẩm, cập nhật hàng hóa, in báo cáo cho chủ shop.

Ví dụ:

- Nhập thông tin sản phẩm, kiểm tra số lượng.
- Cập nhật trạng thái đơn hàng.
- In báo cáo doanh thu, doanh số.

**Chủ shop - Admin**: Có nhu cầu quản lý, quản trị tất cả các thông tin về sản phẩm, thông tin khách hàng, thông tin đơn hàng, các hoạt động chăm sóc khách hàng, chương trình sự kiện cho khách và các thiết lập cài đặt cho hệ thống shop.

Ví dụ:

- Quản lý sản phẩm, đơn hàng, thông tin nhà cung cấp.
- Quản lý thông tin khách hàng.
- Kiểm tra số đơn hàng, số lượng tồn sản phẩm còn.
- Thông báo các chương trình khuyến mãi, giảm giá, ưu đãi.
- Trả lời bình luận khách hàng.
- Chat online với khách hàng, tư vấn sản phẩm.

- Thống kê báo cáo doanh thu theo ngày, tháng, năm.
- Thay đổi mục tiêu, sản phẩm bán hàng.

## **4.2 Phạm vi nghiên cứu**

### **4.2.1 Các kiến thức, nghiệp vụ trong lĩnh vực bán hàng ở Việt Nam**

Hệ thống bán hàng AI (nền tảng website và mobile) sẽ phục vụ cho 3 đối tượng sử dụng chính ở Việt Nam:

#### **Đối với khách hàng:**

Khi khách hàng có nhu cầu quyền tìm kiếm các sản phẩm để sử dụng, khách hàng có thể tải ứng dụng về điện thoại thông qua CH Play hoặc App Store hoặc truy cập website để mua hàng, đặt hàng trên đó.

#### **Đối với nhân viên:**

Truy cập tài khoản được cấp quyền (account từ Admin quản lý) rồi thực hiện các thao tác được cho phép như nhập sản phẩm, kiểm tra số lượng, in báo cáo cho chủ shop,...

#### **Đối với admin:**

Có toàn quyền quản trị hệ thống, quản lý tất cả các thông tin liên quan đến sản phẩm, đơn hàng, khách hàng, doanh thu,... và quản lý tài khoản nhân viên, hệ thống.

### **4.2.2 Các kiến thức, thuật toán, model training AI, công nghệ Web và Mobile**

Các chức năng đặc biệt tích hợp sử dụng AI như:

- Đề xuất sản phẩm bằng AI (sử dụng Tensorflow, Keras).
- Trợ lý ảo AI cho app Mobile (sử dụng Alan.ai SDK).
- Giao hàng nhanh bằng Google Map (sử dụng Google Map API).
- Hệ thống bán hàng linh hoạt (sử dụng MongoDB, MySQL, SQL Server).

Các modules Web và Mobile:

- Phát triển các tính năng trên app mobile (React Native).
- Phát triển các trang người dùng và trang Admin (Reactjs).
- Phát triển backend – API hệ thống (Nodejs, MongoDB, MySQL, Socket.IO,...).

## 4.3 Nội dung nghiên cứu

### 4.3.1 Tóm tắt các chức năng nghiên cứu

Đề tài hướng đến 4 chức năng chính (4 modules lớn cần nghiên cứu sâu) sẽ phát triển ứng dụng AI vào hệ thống bán hàng.

#### **Đề xuất sản phẩm bằng AI:**

Nghiên cứu “*đề xuất sản phẩm*” có liên quan bằng AI khi khách hàng có các hoạt động như tìm kiếm sản phẩm, lưu sản phẩm ưa thích, thêm sản phẩm vào giỏ hàng, đặt hàng – thanh toán.

#### **Trợ lý ảo AI cho app Mobile:**

Nghiên cứu sử dụng “*trợ lý ảo AI*” sẽ giúp khách hàng tư vấn các mặt hàng khách hàng mong muốn, cách sử dụng các chức năng hệ thống và giúp khách hàng ra lệnh cho Trợ lý ảo làm một số thao tác trên app tự động.

#### **Giao hàng nhanh bằng Google Map:**

Dựa trên vị trí của khách hàng muốn giao mà nghiên cứu cách mà hệ thống sẽ dựa vào Google Map biết được khách hàng ở vị trí nào để “*giao hàng nhanh*”, phục vụ lợi ích cho những người bận rộn.

#### **Hệ thống bán hàng linh hoạt:**

Chủ shop - Admin có thể “*tùy biến Shop*” của mình có thể bán được nhiều thể loại mặt hàng, dễ dàng thay đổi theo nhu cầu buôn bán mở rộng kinh doanh.

Ví dụ:

- Hệ thống từ bán Laptop, có thể chuyển sang bán Quần áo, bán Sách, bán nước giải khát, ... mà hệ thống vẫn hoạt động tốt đảm bảo trơn tru, dữ liệu được nhất quán, bảo mật, an toàn.
- Hệ thống dễ dàng mở rộng thay đổi, được backup, restore với nhiều loại cơ sở dữ liệu khác nhau (MongoDB, MySQL, SQLServer).
- Hệ thống có thể thay đổi giao diện Shop tùy biến khác nhau phù hợp mới loại sản phẩm sẽ bán khi Admin cài đặt.

- Hệ thống cho phép khách hàng cài đặt 1 số tính năng trên giao diện mua hàng của họ.

### **4.3.2 Nghiên cứu phát triển tính năng AI**

Đề xuất sản phẩm bằng AI (sử dụng Tensorflow kết hợp Keras - phương pháp học sâu):

Pytorch và Scikit-learn kết hợp:

- ✓ **Deep learning** (collaborative filtering deep learning).

Trợ lý ảo AI cho app Mobile:

Sử dụng Alan.ai SDK để phát triển trợ lý ảo bằng AI, hỗ trợ người dùng Mobile có thể tự động làm 1 số tác vụ nhất định như đặt hàng tự động, chat tư vấn, đề xuất trong chat.

Giao hàng nhanh bằng Google Map:

Sử dụng Google Map API kết hợp Giaohanhnhanh API xây dựng chức năng giao hàng nhanh cho khách thông địa chỉ trên Google Map.

Hệ thống bán hàng linh hoạt:

Ngoài khả năng thay đổi thể loại sản phẩm bán, hệ thống còn cho phép sử dụng đa các loại database cho mục đích mở rộng hay lưu trữ dự phòng, làm báo cáo trên các nền tảng khác như Excel, Power BI, Strategy,...

### **4.3.3 Phát triển tính năng Web**

Sử dụng các công nghệ làm Web và Mobile để xây dựng các chức năng đáp ứng của 1 hệ thống bán hàng cần có: Đăng ký, Đăng nhập, Tìm kiếm, Đăng xuất, Quản lý tài khoản, Quản lý liên hệ, Comment, SEO URL Sản phẩm & Blog, Quản lý lịch sử xem hàng, Quản lý giỏ hàng, Đặt hàng, Giao hàng, Quản lý đơn đặt hàng, Xử lý đơn đặt hàng, Quản lý câu trả lời, Quản lý danh mục sản phẩm, Quản lý sản phẩm, Quản lý tài khoản hệ thống, Quản lý hãng - nhu cầu, Quản lý tin tức – blog – quảng cáo, Quản lý sự kiện, Phân quyền, Thống kê, Đổi mật khẩu,...

## **4.4 Phương pháp nghiên cứu**


### **4.4.1 Khảo sát, thiết kế database, lập trình phát triển backend, frontend**

Nghiên cứu thiết kế database hợp lý phù hợp với hệ thống bán hàng có cả Mobile lẫn website sẽ sử dụng phần Backend.

Phát triển giao diện website chính phục vụ cho khách hàng truy cập mua hàng, đặt hàng, giao hàng. Giao diện website phục phần admin sẽ được nhân viên shop, chủ shop – admin tùy phân quyền mà sẽ đăng nhập mà sử dụng các chức năng tương ứng. giao diện được thiết phải tương thích nhiều nền tảng browser và đa màn hình.

Có app mobile cho khách hàng có thể đặt mua hàng nếu không sử dụng website, app mobile vẫn phải thể hiện được đầy đủ các tính năng mà website đã có. App mobile phải có khả năng chạy được trên các nền tảng như Android và iOS.

#### ***4.4.2 Thu thập, sưu tập, xây dựng bộ data - model cho việc Training AI***



*Hình 11 Thu thập, sưu tập, xây dựng data model*

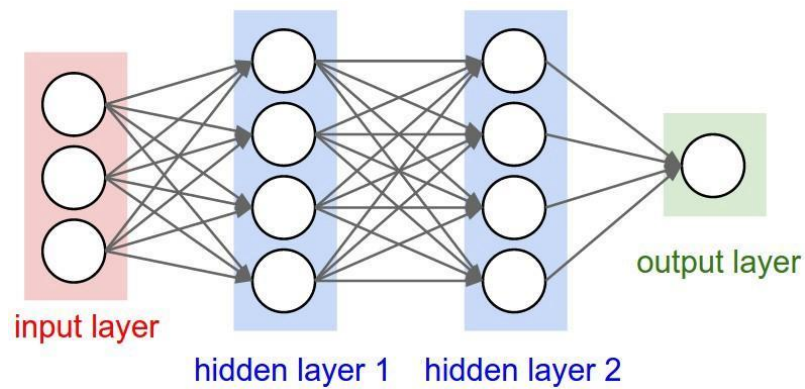
Sau khi đã thiết kế ra được database và xây dựng cơ bản phần Backend cũng 1 phần Frontend thì bước tiếp theo sẽ là **bước chọn ra, phân vùng data cần** trong database hay resources để dùng cho việc training AI vì đầu vào của việc training Machine learning càng tốt ta sẽ dễ dàng hơn cho việc triển khai thực hiện các bước sử dụng khối data này cho các bước tiếp theo.

#### ***4.4.3 Nghiên cứu các thuật toán, model data training AI***

- **Nghiên cứu phương pháp học máy - Deep Learning sử dụng mạng Nơ-ron**

Deep Learning là một phương pháp của Học máy. Nó cho phép chúng ta huấn luyện một AI có thể dự đoán được các đầu ra dựa vào một tập các đầu vào. Cả hai phương pháp có giám sát và không giám sát đều có thể sử dụng để huấn luyện.





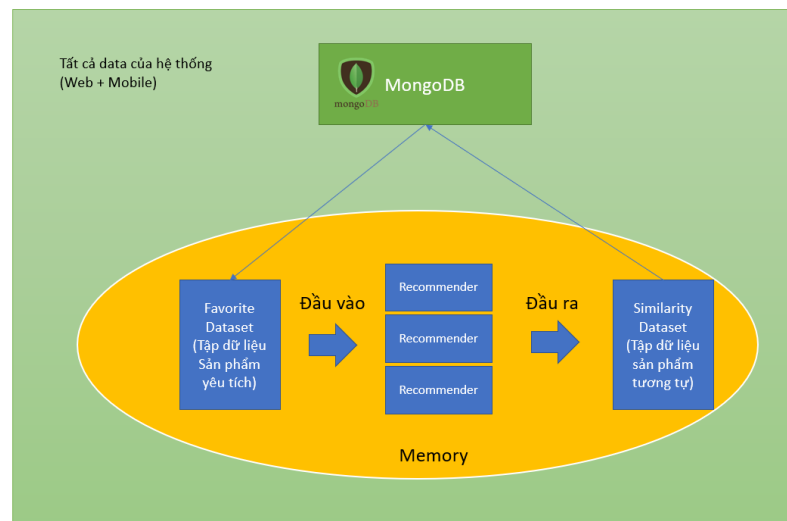
Hình 12 Mạng nơ-ron trong Deep Learning

Ta có 2 hình thức học như sau: Supervised learning vs unsupervised learning (*học có giám sát và học không giám sát*)

Học có giám sát bao gồm việc sử dụng các tập dữ liệu có dán nhãn (labelled dataset) mà có các đầu vào và đầu ra được dự đoán.

Khi bạn huấn luyện một AI sử dụng phương pháp học giám sát, bạn phải đưa vào một đầu vào và chỉ cho nó chính xác đầu ra là gì. Nếu AI cho đầu ra sai, nó sẽ tự điều chỉnh sự tính toán của nó. Quá trình lặp lại trong tập dữ liệu sẽ hoàn thành cho đến khi AI không đưa ra kết quả sai nữa.

- **Nghiên cứu sâu mạng Nơ-ron cấu trúc, cách triển khai, hoạt động**



Hình 13 Mô hình training

Yêu cầu: Tìm ra các sản phẩm tương tự và đề xuất ra sản phẩm cho Khách hàng trên Web + Mobile.

Môi trường cài đặt:

MongoDB, Python

Sử dụng: collaborative filtering deep learning.

Collaborative Filtering là một phương pháp gợi ý sản phẩm với ý tưởng chính dựa trên các hành vi của các users khác (collaborative) cùng trên một item để suy ra mức độ quan tâm (filtering) của một user lên sản phẩm. Việc suy ra này được thực hiện dựa trên Similarity matrix đo độ giống nhau giữa các users.

### **Các bước tiến hành:**

1. Tạo ra các Tensor
2. Tạo ra model bằng Pytorch
3. Tạo dataset lấy từ MongoDB
4. Cho máy học
5. Thu kết quả

- **Các vấn đề sẽ gặp phải trong khi nghiên cứu AI**

1. Deep Learning sử dụng một mạng nơ-ron để bắt chước trí thông minh của động vật (giống hành động của vật).
2. Có 3 loại layer chính của các nơ ron trong mạng nơ ron là: Input layer, Các hidden layer, Output layer.
3. Mỗi liên kết giữa nơ ron được kết hợp với một trọng số, nó chỉ ra được tầm quan trọng của giá trị đầu vào.
4. Các nơ ron áp dụng một Hàm kích hoạt trên dữ liệu để chuẩn hóa đầu ra cho nơ ron.
5. Để huấn luyện một mạng nơ ron, bạn cần một tập dữ liệu lớn.
6. Việc lặp lại tập dữ liệu và so sánh các đầu ra sẽ sinh ra cost function giúp chỉ ra sai sót của AI so với đầu ra thực tế.
7. Sau mỗi vòng lặp trong tập dữ liệu, trọng số weight giữa nơ ron sẽ được điều chỉnh bằng Gradient Descent để giảm cost function.

## CHƯƠNG 5. DỰ KIẾN KẾT QUẢ

### 5.1 Kết quả dự kiến

Hệ thống sau khi phát triển sẽ gồm có các giao diện, app phục vụ cho khách hàng, nhân viên shop, chủ shop – admin có mặt trên mobile (Android và iOS), website, đa nền tảng, tương thích màn hình.

Hệ thống bán hàng áp dụng **AI** sẽ gồm có 24 chức năng sẽ phát triển như sau:

- ✓ **Đăng ký:** Cho phép khách hàng đăng ký thành viên vào hệ thống, có tích hợp Google-captcha.
- ✓ **Đăng nhập:** Cho phép khách hàng thành viên, nhân viên chăm sóc khách hàng, quản trị viên đăng nhập vào hệ thống (có tích hợp Google, Facebook login).
- ✓ **Tìm kiếm:** Tìm kiếm, đề xuất sản phẩm cho khách hàng bằng **AI** thay vì tìm kiếm thông thường.
- ✓ **Đăng xuất:** Cho phép quản trị viên, nhân viên chăm sóc khách hàng, khách hàng thành viên đăng xuất khỏi hệ thống, kết thúc phiên làm việc sử dụng cửa mình.
- ✓ **Quản lý tài khoản:** Cho phép khách hàng thành viên xem thông tin tài khoản, cập nhật thông tin cá nhân gồm: Họ tên, địa chỉ, giới tính, profile cá nhân.
- ✓ **Quản lý liên hệ:** Cho phép khách hàng xem câu hỏi, khách hàng thành viên xem câu hỏi, đăng câu hỏi, sửa câu hỏi khi quản trị viên và nhân viên chăm sóc khách hàng chưa trả lời và xóa câu hỏi.
- ✓ **Comment:** Cho phép khách hàng xem đánh giá, khách hàng thành viên xem đánh giá và thực hiện đánh giá.
- ✓ **SEO URL Sản phẩm & Blog:** tối ưu hóa công cụ tìm kiếm với SEO Url cho đến nội dung.
- ✓ **Quản lý lịch sử xem hàng:** Cho phép khách hàng thành viên xem lịch sử xem hàng.
- ✓ **Quản lý giỏ hàng:** Cho phép khách hàng, khách hàng thành viên xem giỏ hàng, thêm sản phẩm vào giỏ, cập nhật số lượng sản phẩm trong giỏ, xóa sản phẩm khỏi giỏ hàng.

- ✓ **Đặt hàng:** Cho phép khách hàng tiến hành đặt hàng các sản phẩm trong giỏ hàng.
- ✓ **Giao hàng:** Hệ thống sẽ dựa vào **Google Map API** để nhận biết vị trí chính xác trên bản đồ để thuận tiện cho việc giao hàng cho khách hàng.
- ✓ **Quản lý đơn đặt hàng:** Cho phép khách hàng thành viên xem tình trạng đơn đặt hàng như: Đơn đặt hàng chưa duyệt, đã duyệt, đang giao, đã nhận, đã hủy và thực hiện chức năng hủy đơn hàng khi đơn đặt hàng chưa được duyệt và chức năng xác nhận đã nhận được hàng.
- ✓ **Xử lý đơn đặt hàng:** Cho phép quản trị viên xem danh sách đơn đặt hàng chưa duyệt, đã duyệt nhưng chưa giao, đã hoàn thành và thực hiện chức năng duyệt đơn đặt hàng, giao hàng, tình trạng đơn hàng xác thực hay đã hủy.
- ✓ **Quản lý câu trả lời:** Cho phép Nhân viên chăm sóc khách hàng, quản trị viên thực hiện các chức năng: Xem danh sách hỏi đáp, trả lời câu hỏi, sửa câu trả lời.
- ✓ **Quản lý danh mục sản phẩm:** Cho phép quản trị viên xem danh sách danh mục sản phẩm và thực hiện chức năng tìm kiếm, thêm danh mục sản phẩm, cập nhật thông tin danh mục sản phẩm, khóa và kích hoạt danh mục sản phẩm.
- ✓ **Quản lý sản phẩm:** Cho phép quản trị viên xem danh sách sản phẩm và thực hiện chức năng tìm kiếm, thêm sản phẩm, cập nhật thông tin sản phẩm, khóa và kích hoạt sản phẩm.
- ✓ **Quản lý tài khoản hệ thống:** Cho phép quản trị viên xem danh sách tài khoản hệ thống và thực hiện chức năng tìm kiếm, thêm, cập nhật thông tin, khóa và kích hoạt tài khoản Admin.
- ✓ **Quản lý hãng, nhu cầu:** Cho phép quản trị viên xem danh sách hãng cũng như nhu cầu và thực hiện chức năng tìm kiếm, thêm hãng, cập nhật thông tin hãng, khóa và kích hoạt hãng.
- ✓ **Quản lý tin tức – blog – quảng cáo:** Cho phép quản trị viên viết bài giúp cho việc SEO website bán hàng cũng như đặt vị trí quảng cáo trong chi tiết bài viết.
- ✓ **Quản lý sự kiện:** Quản trị viên tạo các sự kiện, ưu đãi cho khách hàng áp dụng.
- ✓ **Phân quyền:** Cho phép quản trị viên phân quyền cho loại tài khoản.

- ✓ **Thông kê:** Chức năng cho phép quản trị viên thực hiện thống kê, in báo cáo hàng tồn kho, khách hàng tiềm năng, sản phẩm bán chạy, đơn hàng, nhà cung cấp,...
- ✓ **Đổi mật khẩu:** Cho phép người dùng đổi mật khẩu khi cần thiết.

## 5.2 Các yêu cầu phi chức năng của hệ thống

- ✓ Giao diện đẹp, đơn giản, thân thiện với người sử dụng.
- ✓ Kích thước của cơ sở dữ liệu phải đủ lớn để lưu trữ thông tin tăng lên khi sử dụng.
- ✓ Bàn giao hệ thống đúng thời gian và địa điểm thích hợp.
- ✓ Giao diện của website, mobile đơn giản, đủ để người dùng có thể sử dụng nó một cách dễ dàng sau 5 đến 10 phút làm quen.
- ✓ Tốc độ phản hồi của trang dưới 10 giây.
- ✓ Hệ thống có độ tin cậy cao. Thời gian khắc phục lỗi gặp phải khi hoạt động tối đa là 3 ngày.
- ✓ Hiệu năng:
  - Chạy ổn định trên trình duyệt: Chrome, Firefox, Safari, Opera.
  - Chạy ổn định trên Android và iOS (bản Mobile)

## TÀI LIỆU THAM KHẢO

Danh sách link website tham khảo hỗ trợ đề cương:

- [1] Tài liệu Pytorch phần hướng dẫn nhanh (23/02/2023),  
[https://pytorch.org/tutorials/beginner/basics/quickstart\\_tutorial.html](https://pytorch.org/tutorials/beginner/basics/quickstart_tutorial.html)
- [2] Tài liệu Scikit-learn phần API thư viện các hàm, các class (08/02/2023), <https://scikit-learn.org/stable/modules/classes.html>
- [3] Tài liệu Nodejs phần tài liệu sử dụng (08/02/2023),  
<https://nodejs.dev/en/api/v19/documentation/>
- [4] Tài liệu Reactjs phần tài liệu sử dụng (08/02/2023), <https://reactjs.org/docs/getting-started.html>
- [5] Tài liệu MongoDB phần hướng dẫn sử dụng document (08/02/2023),  
<https://www.mongodb.com/docs/manual/core/document/>
- [6] Bài báo ứng dụng AI trong đề xuất sản phẩm (23/02/2023),  
<https://ligsuniversity.com/blog/an-overview-of-artificial-intelligence-in-recommending-user-products-in-the-ecommerce-industry>
- [7] Trang Wikipedia mạng Nơ-ron (09/02/2023),  
[https://en.wikipedia.org/wiki/Neural\\_network](https://en.wikipedia.org/wiki/Neural_network)
- [8] Trang Wikipedia Deep learning (09/02/2023),  
[https://en.wikipedia.org/wiki/Deep\\_learning](https://en.wikipedia.org/wiki/Deep_learning)

## TIẾN ĐỘ THỰC HIỆN

<div> <div>Ngày/tháng/năm</div> <div>Dự kiến nội dung thực hiện</div> </div>	22/2/2023	12/3/2023	02/4/2023	16/4/2023	07/5/2023
	- 11/3/2023	- 01/4/2023	- 15/4/2023	- 06/5/2023	- 24/5/2023
<ul style="list-style-type: none"> <li>- Thiết kế, tạo database, xây dựng các chức năng bán hàng phần Backend – API.</li> <li>- Xây dựng Frontend cho website (cả user và admin) hệ thống bán hàng.</li> <li>- Xây dựng Mobile cho hệ thống bán hàng.</li> </ul>					
<ul style="list-style-type: none"> <li>- Xây dựng Chức năng đề xuất sản phẩm bằng AI.</li> </ul>					
<ul style="list-style-type: none"> <li>- Xây dựng chức năng Trợ lý ảo AI cho app Mobile.</li> </ul>					
<ul style="list-style-type: none"> <li>- Xây dựng chức năng giao hàng nhanh bằng Google Map.</li> </ul>					
<ul style="list-style-type: none"> <li>- Xây dựng hệ thống bán hàng linh hoạt.</li> </ul>					

Tp.HCM, ngày tháng năm

**SINH VIÊN THỰC HIỆN**

*(Ký và ghi rõ họ tên)*

**XÁC NHẬN CỦA BỘ MÔN**

**GIẢNG VIÊN HƯỚNG DẪN**

*(Ký và ghi rõ họ tên)*