

BÀI TẬP ÁP DỤNG

1. Tạo cơ sở dữ liệu có tên: DULIEU

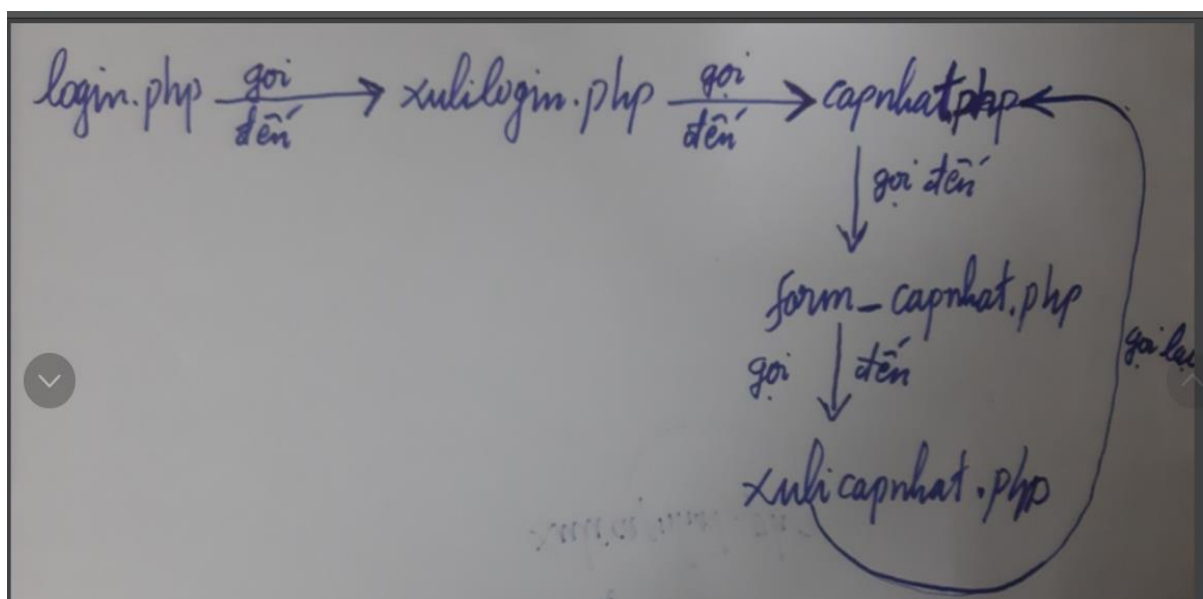
+ Tạo các bảng:

- **admin(username, password)**
- **nhanvien(IDNV, Hoten, IDPB, Diachi)**
- **phongban(IDPB, Tenpb, Mota)**

+ Viết các trang:

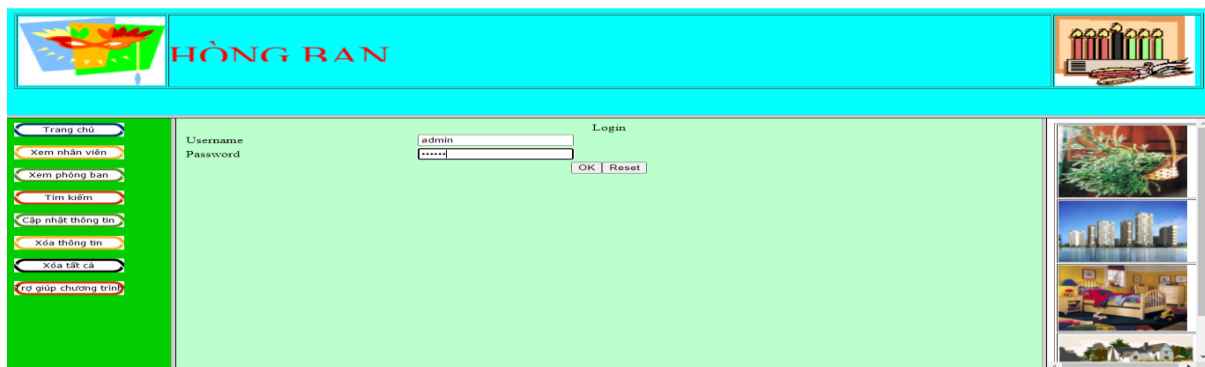
- **XemthongtinNV.php**: cho phép xem thông tin bảng nhanvien
- **XemthongtinPB.php**: cho phép xem thông tin bảng phongban và liệt kê các nhân viên theo từng phòng ban (có gọi đến trang **XemthongtinNVPB.php**)
- **Timkiem.php**: cho phép tìm kiếm theo các tiêu chí của bảng nhanvien (có gọi đến trang **Xulitimkiem.php**)
- **Login.php => Xulilogin.php**:
 - o Cho phép cập nhật thông tin của bảng phongban
 - o Xoá thông tin của bảng nhanvien
 - o Xoá nhiều nhân viên của bảng nhanvien
 - o Chèn thông tin của bảng nhanvien
- Thiết kế lại giao diện chương trình và phân quyền cho hai đối tượng người dùng trong chương trình:
 - o Guest : xem và tìm kiếm thông tin
 - o Admin: xem, tìm kiếm, chèn, sửa, xoá thông tin

2. Sơ đồ minh hoạ cho quá trình cập nhật thông tin bảng phongban:

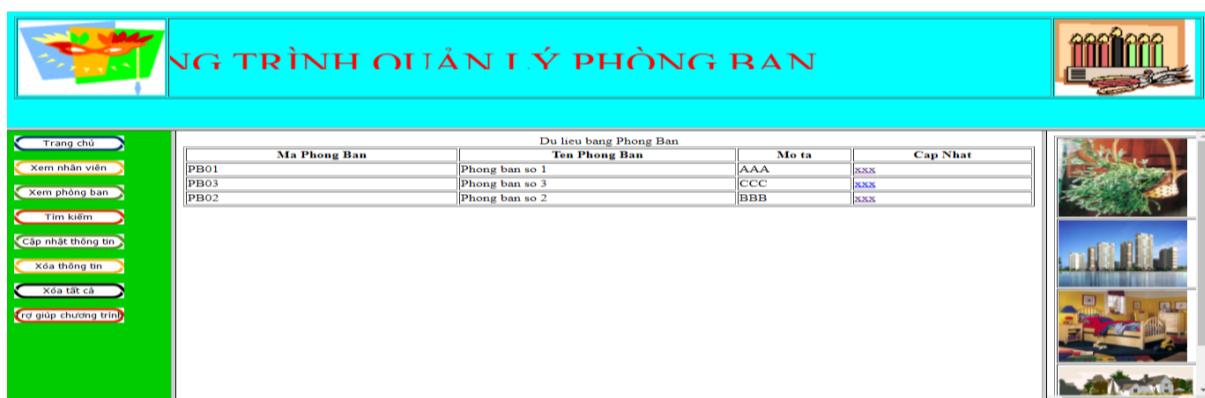


* Chức năng cập nhật thông tin bảng phòng ban như sau:

Trang ***Login.php*** gọi đến trang ***Xulilogin.php***:



Trang ***Xulilogin.php*** gọi đến trang ***Capnhat.php***:




Mã Phòng Ban	Tên Phòng Ban	Mô tả	Cập Nhật
PB01	Phòng ban số 1	AAA	SXX
PB03	Phòng ban số 3	CCC	SXX
PB02	Phòng ban số 2	BBB	SXX


Trang ***Capnhat.php*** gọi đến trang ***Form_capnhat.php*** (Gọi đến trang ***Xulicapnhat.php***):



Trang ***Form_capnhat.php*** gọi đến trang ***Xulicapnhat.php***
(***Xulicapnhat.php*** gọi lại trang ***Capnhat.php*** cho phép cập nhật thông tin bảng phòng ban)







CHƯƠNG TRÌNH



Trang chủ
Xem nhân viên
Xem phòng ban
Tìm kiếm
Cập nhật thông tin
Xóa thông tin
Xóa tất cả
(rõ giúp chương trình)

Du lieu bang Phong Ban			
Ma Phong Ban	Ten Phong Ban	Mo ta	Cap Nhat
PB01	Phong ban so 1	AAABBB	xxx
PB03	Phong ban so 3	CCC	xxx
PB02	Phong ban so 2	BBB	xxx

* Chức năng xoá thông tin bảng nhanvien như sau (trang *Xoa_nv.php* gọi đến *Xulixoa.php*):



CHƯƠNG TRÌNH QUẢN LÝ PHÒNG



Trang chủ
Xem nhân viên
Xem phòng ban
Tìm kiếm
Cập nhật thông tin
Xóa thông tin
Xóa tất cả
(rõ giúp chương trình)

Connected successfully

Du Lieu Bang Nhan Vien			
Ma Nhan Vien	Ten Nhan Vien	Địa Chỉ	Xoa
NV01	Le A	DaNa	xoa
NV02	Iran B	QNam	xoa
NV03	Nguyen C	QNgai	xoa
NV04	Mac D	Hue	xoa
NV05	Dinh E	QTri	xoa
NV06	Mai F	QBinh	xoa






* Chức năng xoá tất cả nhân viên của bảng thông tin như sau (trang *Xoatatca.php* gọi đến trang *Xulixoatatca.php*):



QUẢN LÝ PHÒNG BAN



Trang chủ
Xem nhân viên
Xem phòng ban
Tìm kiếm
Cập nhật thông tin
Xóa thông tin
Xóa tất cả
(rõ giúp chương trình)

Du Lieu Bang Nha Vien			
Ma Nhan Vien	Ten Nhan Vien	Địa Chỉ	Chon
NV01	Le A	DaNa	<input type="checkbox"/>
NV02	Tran B	QNam	<input type="checkbox"/>
NV03	Nguyen C	QNgai	<input type="checkbox"/>
NV04	Mai D	Binh Dinh	<input type="checkbox"/>
NV05	Dinh E	Khanh Hoa	<input checked="" type="checkbox"/>
NV06	Mac F	DaNa	<input checked="" type="checkbox"/>






* Chức năng chèn thông tin bảng nhanvien (trang *Chen.php* gọi đến trang *Xulichen.php*=>gọi đến trang *XemthongtinNV.php*):



Trang chủ

Xem nhân viên

Xem phòng ban

Tìm kiếm

Cập nhật thông tin

Xóa thông tin

Xóa tất cả

Trợ giúp chương trình

Mã nhân viên

Ho ten

Mã phòng ban

Địa chỉ

Chèn thông tin nhân viên

NV07





Nguyen G

PB01

QNam

OK

Reset



Trang chủ

Xem nhân viên

Xem phòng ban

Tìm kiếm

Cập nhật thông tin

Xóa thông tin

Xóa tất cả

Tro giúp chương trình

Du lieu bang Nhan vien

IDNV	Ho ten	IDPB	Dia chi
NV01	Le A	PB01	DaNa
NV02	Tran B	PB02	QNam
NV03	Nguyen C	PB03	QNgai
NV04	Mai D	PB01	Binh Dinh
NV05	Dinh E	PB02	Khanh Hoa
NV06	Mac F	PB03	DaNa
NV07	Nguyen G	PB01	QNam

