

편리하고 생생한 오디오북 NO.1 이러트림~ READREAM

프로젝트 기획서

Literature presentation

Contents

/ 01

디자인 컨셉

/ 02

설문조사

/ 03

UX 설계

/ 04

스타일 가이드

/ 05

프로토타입

/ 06

사용성 평가



/ 01

디자인 컨셉

“ 체계적 Systematic

- ✓ 마이페이지를 구현하여 매달 목표한 청취권수를 시각적으로 확인 가능

“ 정돈된 Tidied

- ✓ 주제별로 도서 목록이 슬라이드화 되어있어서 사용자가 원하는 도서를 찾기가 용이함

“ 편안함 Comfort

- ✓ Ebook으로도 활용가능한 책 어플이기 때문에 눈을 편안하게 해주는 색을 선정

/ 02

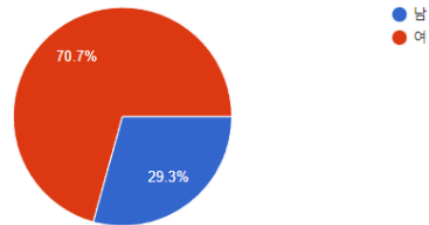
설문조사

“ 독서이용실태와 오디오북 인지도 조사 ”

- ✓ 총 16문항
- ✓ 응답자 59명

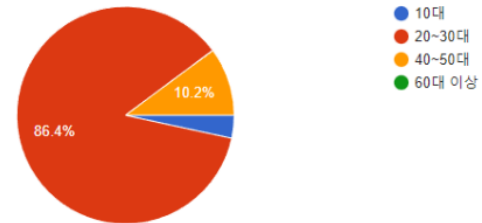
1. 당신의 성별을 선택해 주세요.

응답 58개



2. 당신의 연령대를 선택해 주세요.

응답 59개



- ✓ 20~30대 여성에게서 높은 응답률

02 설문조사 결과분석

14. 오디오북 이용 시(또는 이용한다면) 어떤 장르의 책을 선호하시나요?

총답 35개



● 자기계발서
● 문학(소설, 시, 에세이 포함)
● 시사, 경제
● 기타(종교학, 잡지 등)

문제

어플 사용자의 장르 선호도 결과

결과

스크롤 시 선호하는 장르 순위대로
이용 가능하게 페이지 구성

-> 실제 구현 시 스크롤 없이
한 페이지에 카테고리 모두
보일 수 있도록 하였다.

5. 월평균 희망 독서량이 어떻게 되시나요?

총답 54개



● 희망하지 않음
● 1~2권
● 3~5권
● 6권 이상

문제

과반수 이상이 한달에 1~2권이상
독서를 희망함

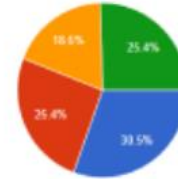
결과

마이페이지에 "이달의 목표권수" 설정 시
메인페이지 상단에 진행률 표시

-> 내 서재 페이지 상단에 사용자가
설정해 놓은 목표권수에 따른
진행사항을 시각적으로 알아보기
쉽게 구현하였다.

7. 평소 독서의 어려움이 있다면 무엇인가요?

총답 59개



● 눈의 피로
● 자세로 불편함
● 책거름
● 기타

문제

독서의 어려움이 대부분
신체적인 부분에서 오는 문제이다

결과

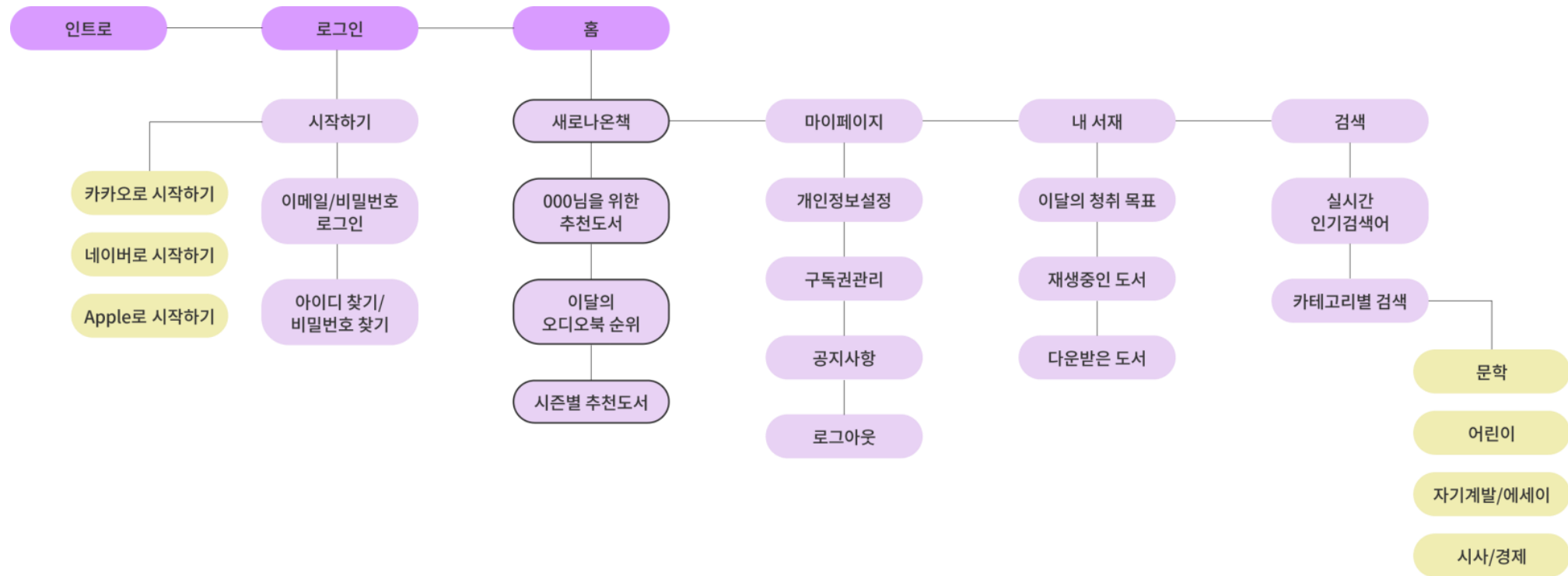
오디오북 이용 시
신체적 편안함을 제공함을 강조.

-> 편안함을 강조하는 카피등으로
직접적인 어필을 하는 대신
눈의 피로를 덜어주는 푸른계열의
색상을 주사용 색상으로 선택하였다.

/ 03

UX 설계

03 UX설계 - 정보구조도



03 UX설계 – 와이어프레임 & 스토리보드



Description

1. 앱 대표 이미지를 배경으로 배치
2. 000로 시작하기버튼 탭할 시 회원가입 팝업창 생성
3. 로그인하기 탭할 시 회원 로그인 팝업창 생성



Description

1. 로그인을 탭할 시 홈화면으로 이동
2. 환경설정을 할 수 있는 버튼 (탭 시 본인에게 맞는 컨텐츠 설정 변경가능)
3. 탭할 시 이달의 New 오디오북 설명 표시
4. 좌측에서 우측으로 슬라이딩되어 더 많은 이미지 확인가능 (이미지 탭할 시 검색 페이지로 이동)
5. 좌측에서 우측으로 슬라이딩되어 더 많은 이미지 확인가능 (원소 사용자의 데이터를 기반으로 알고리즘을 통해 컨텐츠 표시)
6. 왼쪽부터 홈, 검색, 내 서재, 마이페이지 버튼 (탭할 시 해당 페이지로 이동)



Description

1. 뒤로가기 버튼. 탭할 시 홈화면으로 이동
2. 환경설정을 할 수 있는 버튼 (탭 시 본인에게 맞는 컨텐츠 설정 변경가능)
3. 검색바 탭할 시 검색 가능 (3-1 아이콘을 탭 할 시 음성 인식으로 검색 가능)
4. 탭할 시 해당 도서 페이지로 이동
5. 탭할 시 각 카테고리 페이지로 이동 (문학, 어린이, 자기계발/예세이, 시사/경제)
6. 로그인하기 버튼



Description

1. 뒤로가기 버튼. 탭할 시 홈화면으로 이동
2. 닉네임 표시 (닉네임을 입력하지 않았을 경우 '닉네임을 입력하세요'라고 표시)
3. 환경설정을 할 수 있는 버튼 (탭 시 본인에게 맞는 컨텐츠 설정 변경가능)
4. 사용자가 설정한 청취 목표 달성률 표시 영역
5. 현재 재생중인 도서 목록 - 탭할 시 이어서 청취
6. 사용자가 다운로드 받은 도서 목록 - 탭할 시 청취



Description

1. 뒤로가기 버튼. 탭할 시 홈화면으로 이동.
2. 환경설정을 할 수 있는 버튼 (탭 시 본인에게 맞는 컨텐츠 설정 변경가능)
3. 사용자 고객정보란. 사용자가 설정해 놓은 이미지, 이름,이메일이 표시된다. 탭할 시 5번과 같은 페이지로 이동.
4. 구독현황을 보여주는 구간. 구독하기 버튼 탭할 시 요금제 안내 페이지로 연결.
5. 개인정보변경부터 앱 정보사항들. 화살표 버튼 탭할 시 각 안내 페이지로 연결
6. 로그아웃버튼. 탭할 시 3번 구간이 "로그인하기" 버튼으로 변경 (현재 로그아웃 상태라면 화면 변동없음.)

/ 04

스타일 가이드

타이포그래피

타이틀1 IBM Plex Sans KR / 40px / SemiBold

타이틀1

타이틀2 IBM Plex Sans KR / 32px / Medium

타이틀2

타이틀3 IBM Plex Sans KR / 16px / SemiBold

타이틀3

타이틀4 IBM Plex Sans KR / 12px / Medium

타이틀4

타이틀5 IBM Plex Sans KR / 10px

본문

타이틀1 IBM Plex Sans / 40px / SemiBold

Title1

타이틀2 IBM Plex Sans / 32px / Medium

Title2

타이틀3 IBM Plex Sans / 16px / SemiBold

Title3

타이틀4 IBM Plex Sans / 12px / Medium

Title4

Title5 IBM Plex Sans / 10px

body text

컬러팔레트

Backgroundcolor

RGB: 255, 255, 255

HEX: #FFFFFF

Content Background

RGB: 245, 247, 246

HEX: #F5F7F6

Text Color

RGB: 85, 85, 85

HEX: #555555

Accent Color

RGB: 28, 83, 122

HEX: #1C537A

Primary Color

RGB: 133, 200, 249

HEX: #85C8F9

Secondary Clolr


RGB: 236, 140, 97

HEX: #EC8C61


버튼



하단탭바



아이콘




상단 디자인



/ 05

프로토타입

인트로




로그인



로그인 - 입력

9:41







이제 독서는 Readream 으로
매일 매일 당신의 눈과 귀를 책임집니다

로그인


[회원가입](#) | [아이디 찾기](#) | [비밀번호 찾기](#)

또는

로그인 - 입력완료

9:41







이제 독서는 Readream 으로
매일 매일 당신의 눈과 귀를 책임집니다

로그인

[회원가입](#) | [아이디 찾기](#) | [비밀번호 찾기](#)

또는



완료

Q W E R T Y U I O P

A S D F G H J K L

⬆ Z X C V B N M ⬅

123 space Go

홈



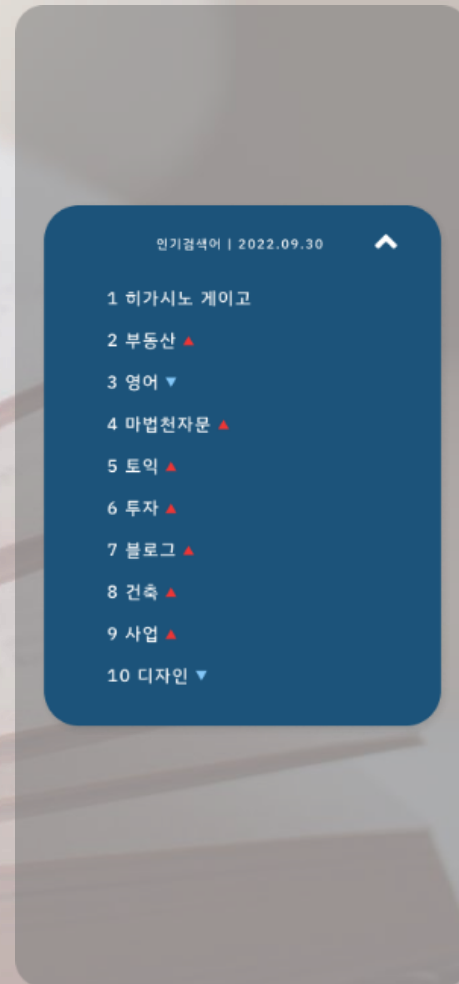
환경설정



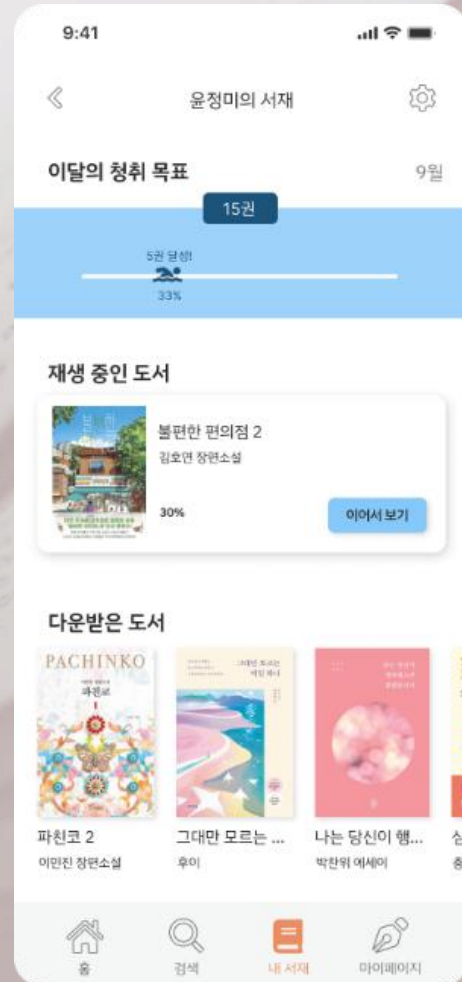
검색



검색 - 실시간 순위



내서재



마이페이지



/ 06

사용성 평가와 개선사항

“ 가시성 Visibility of system status

- ✓ 마이페이지 자간이 너무 넓다고 느껴진다.
- ✓ 책 이미지의 크기가 일정하지 않다. (홈페이지)

“ 오류방지성 Error prevention

- ✓ 홈 북들 메뉴들 옆에 +(더보기) 버튼이 없다.
- ✓ 아이디 및 비밀번호 미 입력 시 입력하라는 경고문이 필요해 보인다.

“ 효율성 Flexibility and efficiency of use

- ✓ 즐겨찾기 메뉴가 있으면 좋겠다.
- ✓ 뒤로가기 버튼을 누르면 무조건 홈으로 간다.

“ 결론 ”

- ✓ 마이페이지 폰트 비롯한 세부적인 비율을 조정하여 일정하게 맞추기
- ✓ 책 이미지의 크기가 일정하지 않은 것은 기존 책 비율이 모두 다르기 때문에 조절 불가.
대안으로 일정한 크기의 박스 안에 책 이미지를 넣는 등의 구상 중
- ✓ 사용자의 편의를 위해 책 이미지에 더보기 버튼 생성
- ✓ 로그인 과정에서 미입력시 에러 화면 생성
- ✓ 설정 페이지에 즐겨찾기 섹션 추가 예정
- ✓ 뒤로가기 버튼 탭할 시 홈으로만 이동하는 에러 수정 예정

Literature presentation the end.

Thank You

READREAM