

평가문제

평가일시	2021년 10월 20일	훈 련 생	(인)
훈련과정	[스마트웹&콘텐츠개발]웹콘텐츠UI/UX디자인&프론트엔드_A		
교과목	웹UI 디자인		능력단위 [NCS] UI 디자인
평가방법	평가방법	평가 문항	배점
	서술형	-	-
	포트폴리오	3	100
	합 계	3	100
능력단위 요 소	GUI 디자인 콘셉트 도출하기		
관 련 수행준거	<p>1.1 UI/UX 콘셉트 기획안에 따라서 GUI(Graphical User Interface) 디자인 요소와 시각적인 콘셉트를 도출할 수 있다.</p> <p>1.2 사용자 리서치에서 도출된 페르소나 정의에 따라서 사용자의 라이프스타일이 반영된 비주얼 무드보드(Visual Moodboard)를 작업할 수 있다.</p> <p>1.3 도출된 비주얼 무드보드(Visual Moodboard)에 의하여 GUI 상세 디자인을 하기 위한 콘셉트 기획서를 작성할 수 있다.</p>		
평가문항	<p>【문항1】 반응형 웹디자인을 위한 비주얼 무드보드와 콘셉트 기획서를 작성하시오.(각 15점 총30점)</p> <p>예시)</p> <p>1.비주얼 무드보드(Visual Moodboard)</p> <div style="text-align: center;"> </div>		

2. 콘셉트 기획서

NESPRESSO. | 콘셉트 기획서

01 기획의도

기존 사이트 문제점

- 온라인 물에 가까운 모습
- 네스프레소의 이미지가 느껴지지 않는다.
- 카테고리 너무 세밀히 쪼개져있어 직관적인 둘러보기가 어렵다.
- 풍부한 콘텐츠가 숨겨있다.

리뉴얼 목표

- 네스프레소의 컬러풀하고 세련된 이미지 담아 낸다.
- 직관적인 둘러보기가 가능하게 한다.
- 풍부한 콘텐츠를 원스크롤 방식으로 메인에 드러낸다.
- 보기 쉽고 편안한 사이트로 리뉴얼

02 디자인 시사점

타겟 홈페이지 시사점

- 신규/ 기존 고객 모두 브랜드에 대해 충분히 이해하고 즐길 수 있는 공간으로 메인페이지에서 원하는 정보를 한눈에 모아 볼 수 있게 하였다.

브랜드 가치 시사점

- 어떤 취향의 고객든 네스프레소에서 만족감을 얻을 수 있도록, 다양한 맛의 커피/기계/소식/레시피 를 메인에 배치한다.
- 커피 캡슐 컬러를 이용하여 취향에 맞는 많은 커피를 제안하는 네스프레소의 서비스를 상기 할 수 있도록 한다.

커뮤니케이션 시사점

- 곡선을 이용한 Z 패턴 레이아웃으로 한 눈에 물흐르 듯 편안한 레이아웃을 배치한다.
- 여러 카테고리의 핵심 정보를 메인에 원스크롤로 볼 수 있도록 배치한다.

채점기준	【평가항목 및 배점】				
	평가항목	평가내용	배점기준	배점	점수
	GUI 디자인 콘셉트 도출하기	비주얼 무드보드(Visual Moodboard)	상15점, 중13점, 하10점	15	
		콘셉트 기획서	상15점, 중13점, 하10점	15	
	총점			30	
답 지	파일 첨부				

능력단위 요 소	GUI 템플릿 제작하기													
관 련 수행준거	2.1 UI 설계에 따라서 기능별 대표 화면을 선정할 수 있다. 2.2 선정된 대표 화면에 대하여 그리드 시스템(화면 레이아웃)을 디자인할 수 있다. 2.3 GUI 콘셉트 기획서에 따라서 GUI 디자인 요소별 컬러를 선정할 수 있다. 2.4 GUI 콘셉트 기획서에 따라서 레이블과 콘텐츠에 대한 폰트를 선정할 수 있다.													
평가문항	<p>문항2】 GUI 콘셉트 기획서에 따라서 GUI 디자인 요소별 컬러 및 레이블과 콘텐츠에 대한 폰트를 선정하여 스타일 가이드를 제작하시오. (각 15점 총30점)</p> <p>1. 앱디자인 2. 반응형 웹디자인</p> <p>예시)</p> <p>1. 앱디자인</p> <div><div>RECO</div><div>전시소개APP</div></div> <p>01 기획의도</p> <p>주이용 고객 20대 여성타겟유저의 관심사에 맞는 정보를 쉽게 전달.</p> <p>02 폰트</p> <table><tr><th>Korean</th><th>English</th><th>English</th></tr><tr><td>가나다라마바사아자차카타파하 1234567890!@#\$%^&*() 당신을 위한 아트갤러리 추천</td><td>ABCDEFGHIJKLMNOPQRSTUVWXYZ 1234567890!@#\$%^&*() Art gallery recommaned for you</td><td>ABCDEFGHIJKLMNOPQRSTUVWXYZ 1234567890!@#\$%^&*() Art gallery recommaned for you</td></tr><tr><td>나눔고딕</td><td>나눔명조</td><td>Roboto</td></tr></table> <p>03 컬러</p> <table><tr><td><div></div><div># e69aa8</div></td><td><div></div><div># f3cad5</div></td><td><div></div><div># faf4f6</div></td><td><div></div><div># 232323</div></td></tr></table> <p>04 아이콘</p> <div><div></div><div></div><div></div><div></div><div></div><div></div><div></div><div></div><div></div><div></div><div></div><div></div><div></div><div></div></div> <div></div>	Korean	English	English	가나다라마바사아자차카타파하 1234567890!@#\$%^&*() 당신을 위한 아트갤러리 추천	ABCDEFGHIJKLMNOPQRSTUVWXYZ 1234567890!@#\$%^&*() Art gallery recommaned for you	ABCDEFGHIJKLMNOPQRSTUVWXYZ 1234567890!@#\$%^&*() Art gallery recommaned for you	나눔고딕	나눔명조	Roboto	<div></div> <div># e69aa8</div>	<div></div> <div># f3cad5</div>	<div></div> <div># faf4f6</div>	<div></div> <div># 232323</div>
Korean	English	English												
가나다라마바사아자차카타파하 1234567890!@#\$%^&*() 당신을 위한 아트갤러리 추천	ABCDEFGHIJKLMNOPQRSTUVWXYZ 1234567890!@#\$%^&*() Art gallery recommaned for you	ABCDEFGHIJKLMNOPQRSTUVWXYZ 1234567890!@#\$%^&*() Art gallery recommaned for you												
나눔고딕	나눔명조	Roboto												
<div></div> <div># e69aa8</div>	<div></div> <div># f3cad5</div>	<div></div> <div># faf4f6</div>	<div></div> <div># 232323</div>											

2. 반응형 웹디자인



01 기획의도

여름 한정 아이스메뉴를 출시한 네스프레소 여름 디자인 리뉴얼 작업으로 부드러운 곡선과 캡슐의 컬러를 이용하여 커피 한잔의 여유로움과 부드러운 이미지를 디자인에 담아낸다.

02 폰트

Noto Sans HK Thin

abcdefghijklmnopqrstuvwxyz
ABCDEFGHIJKLMNOPQRSTUVWXYZ
1234567890!@#%&^*()

Noto Sans HK Light

abcdefghijklmnopqrstuvwxyz
ABCDEFGHIJKLMNOPQRSTUVWXYZ
1234567890!@#%&^*()

Noto Sans HK Medium

abcdefghijklmnopqrstuvwxyz
ABCDEFGHIJKLMNOPQRSTUVWXYZ
1234567890!@#%&^*()

Noto Sans HK Bold

abcdefghijklmnopqrstuvwxyz
ABCDEFGHIJKLMNOPQRSTUVWXYZ
1234567890!@#%&^*()

03 컬러



#50a2ee



#fc9a51



#fff0e1



#1c1c1c

04 포인트

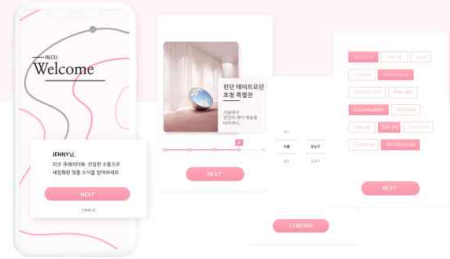
네스프레소 로고의 유려한 곡선라인을 디자인 전반에 활용하여 잔에서 찰랑이는 커피처럼 흐르는 듯한 라인을 사용



채점기준	【평가항목 및 배점】				
	평가항목	평가내용	배점기준	배점	점수
	GUI 템플릿 제작하기	스타일 가이드 앱 디자인	상 15점, 중 13점, 하 10점	15	
		스타일 가이드 반응형웹 디자인	상 15점, 중 13점, 하 10점	15	
	총점			30	
답 지	파일 첨부				

능력단위 요 소	GUI 상세 디자인하기
관 련 수행준거	<p>3.1 GUI 템플릿에 따라서 전체 화면을 디자인할 수 있다.</p> <p>3.2 GUI 템플릿에 따라서 아이콘과 버튼을 디자인할 수 있다.</p> <p>3.3 GUI 콘셉트 기획서에 따라서 화면의 인터랙션 요소를 디자인할 수 있다.</p> <p>3.4 UI 구현을 위하여 GUI 디자인 가이드 문서를 작성할 수 있다.</p>
평가문항	<p>문항3】 GUI 템플릿에 따라서 앱 랜딩페이지와 반응형 랜딩페이지를 디자인하시오 - (각20점 총40점) 예시)</p> 

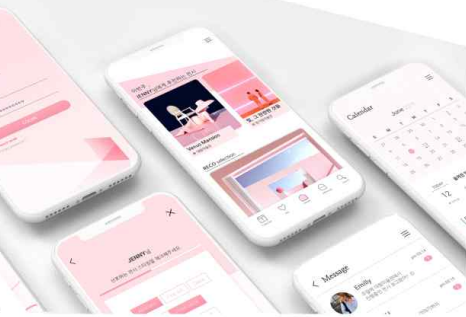
04 Welcome & Preference



05
Main page

06
Search

07
Message





Noto Sans HK Bold

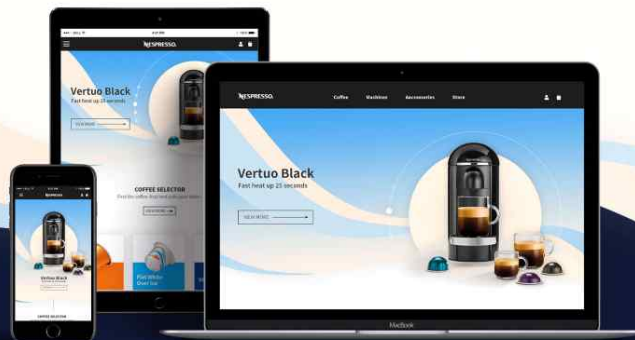
abcdefghijklmnopqrstuvwxyz
ABCDEFGHIJKLMNOPQRSTUVWXYZ
1234567890!@#\$%^&*[]

```
#1c1c1c
```

시즌 판매 상품과 스테디 셀러 제품 컬러를 사용한 디자인



Layout
사용자 시선을 따라가는
흐름을 두 메인컬 2,
색인 레이아웃



Thank you for watching.

채점기준	【평가항목 및 배점】				
	평가항목	평가내용	배점기준	배점	
	GUI 템플릿 제작하기	앱 랜딩페이지 디자인	상 20점, 중 18점, 하 15점	20	
		반응형웹 랜딩페이지 디자인	상 20점, 중 18점, 하 15점	20	
	총점			40	
답 지	파일 첨부				