

---

# 사용자 매뉴얼

코디네이터

---

Ver. 1.0

2024-07

---

## 목 차

---

1. 메인 페이지

2. 유저 페이지

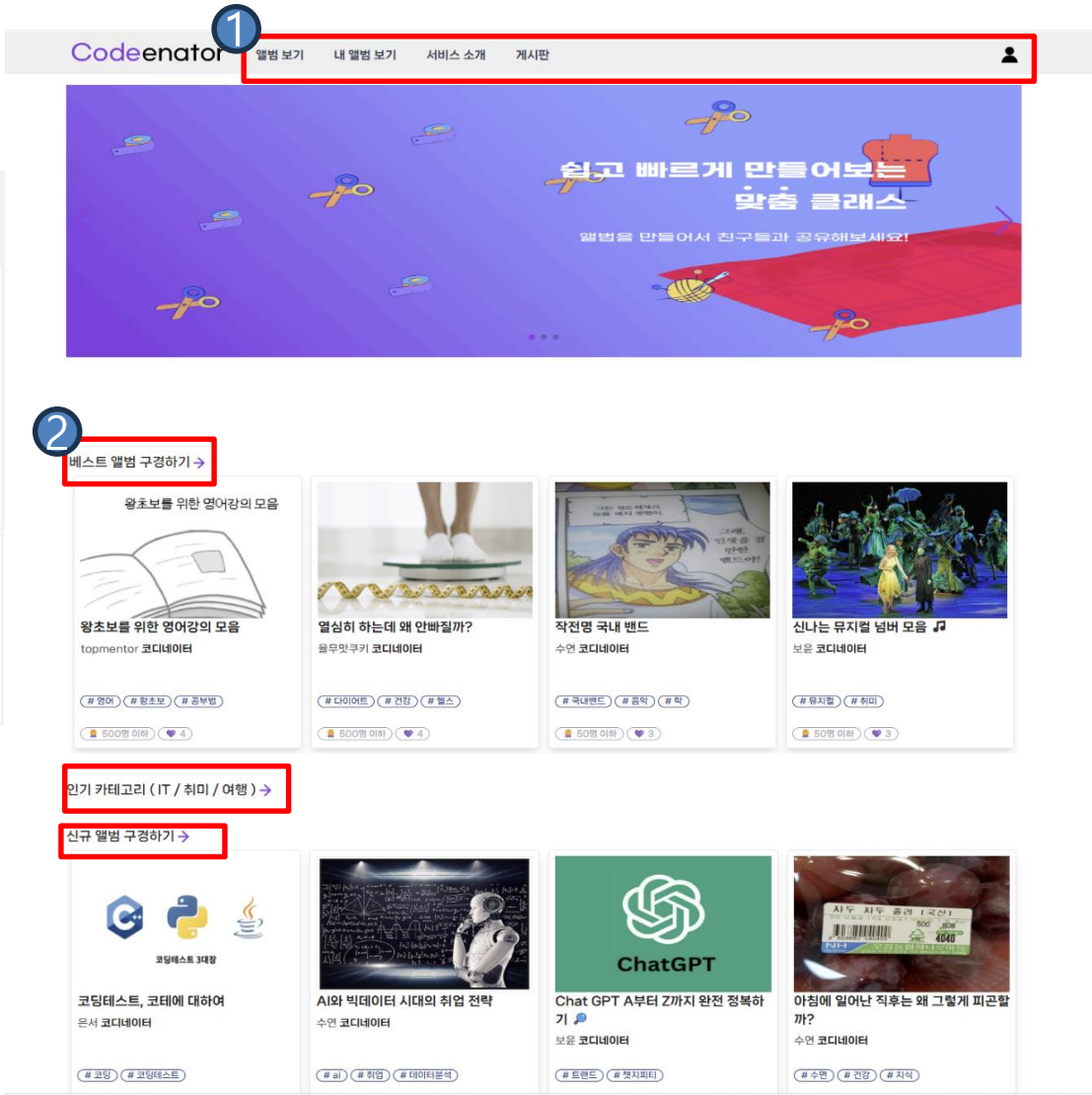
3. 앨범 페이지

---

# 메인 페이지

---

메인 페이지 1

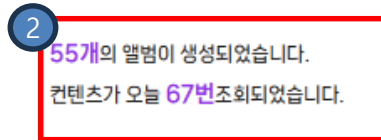
2

## 메인 페이지 2

	Description
1	카테고리별로 확인하기 - 원하는 카테고리 분류하여 앨범 확인
2	앨범 및 조회수 확인 - 앨범 총 생성 개수 확인 가능 - 금일 앨범 조회 횟수 확인 가능
3	후기(댓글) 모음 (현재 댓글 작성 X) - 최신 후기 확인 (등록순 적용)



Codeenator에서는 지금



Codeenator

(82)2-494-4707 / soxcom@naver.com  
301ho, 23, Seokgye-ro 18-gil, Nowon-gu, Seoul, 01886 Republic of Korea  
© 2018- 2022 by S.O.X Co.Ltd. All rights reserved

---

## 유저 페이지

---

상단 메뉴

Description		
1	로그인	사용자 로고
	비 로그인	로그인 / 회원가입
2	사용자 로고 - 내 열람, 내 앨범, 마이페이지, 로그아웃 창 표시	
3	앨범 보기 - 전체 앨범 게시판으로 이동	
4	내 앨범 보기 - 내 앨범 리스트로 이동	
5	서비스 소개 - 서비스 소개 페이지로 이동	
6	게시판 - 공지사항, QnA 게시판 이동	



## 회원 가입

Description	
1	<p>회원가입 (모든 정보 필수 입력)</p> <ul style="list-style-type: none"> <li>- 아이디 중복 확인</li> <li>- 이메일로 전송된 인증번호 입력 후, 인증번호 확인 클릭 -&gt; 인증 완료</li> <li>- 닉네임 중복 확인</li> <li>- 비밀번호 및 비밀번호 확인 입력</li> </ul>
2	<p>서비스 이용약관 동의 (필수)</p> <ul style="list-style-type: none"> <li>- 개인정보보호법 등 내용 확인 후 동의</li> </ul>

1

Codeenator

Join

아이디

6~12자리 영문or영문+숫자

아이디 중복확인

E-mail

인증번호 전송

인증코드

인증번호 확인

닉네임

문자 or 숫자만 사용 가능합니다

닉네임 중복확인

비밀번호

8~12자리 영문+숫자+특수문자 중 2개 조합

비밀번호 확인

2

서비스 이용약관

제20조(개인정보보호)

① 사업자는 개인정보의 수집·이용, 제공 등 개인정보의 처리 및 보호와 관련하여 「개인정보 보호법」을 준수합니다.

② 개인정보의 열람, 정정, 처리정지 등 이용자의 권리는 「개인정보 보호법」에 따라 보호받습니다.

제9조(미성년자 등의 회원가입과 법정대리인 등의 취소 등)

① 만 19세 미만의 이용자가 법정대리인의 동의를 받지 아니하고, 사이버

☐ 상기 약관에 동의합니다(필수)

회원가입



## 로그인

### Description

#### 로그인

- 아이디 입력
  - 비밀번호 입력
  - 로그인 버튼 클릭
- (등록된 정보 아닐 시 경고 메시지 출력)

아이디 또는 비밀번호 찾고 싶을 시

- 해당 필요한 정보 버튼 클릭

Codeenator

Log in

Log in

회원가입

[아이디 찾기](#) | [비밀번호 찾기](#)

## 로그인 - 아이디 찾기

### Description

#### 아이디 찾기

- 가입 시 등록한 이메일 입력
- 아이디 찾기 버튼 클릭

#### 이메일

- 등록 된 이메일 입력 시 해당 이메일로 아이디 전송
- 등록 된 이메일 아닐 시 재확인 경고 메시지 출력

Codeenator

Find ID

가입 시 등록한 이메일을 입력해주세요

아이디 찾기

로그인화면으로 이동

비밀번호 찾기

## 로그인 - 비밀번호 찾기

### Description

#### 비밀번호 찾기

- 가입 시 등록한 아이디 입력
- 가입 시 등록한 이메일 입력
- 비밀번호 찾기 버튼 클릭

#### 아이디 및 이메일

- 등록된 아이디 및 이메일 입력 시  
해당 이메일로 비밀번호 전송
- 등록된 아이디 및 이메일 아니거나,  
다를 시 재확인 경고메시지 출력

Codeenator

Find Password

가입 시 등록한 아이디를 입력해주세요

가입 시 등록한 이메일을 입력해주세요

비밀번호 찾기

로그인화면으로 이동

Description

1

내 열람 (열람 기록 확인)  
- 해당 아이디로 열람한 앨범 목록 확인

2

앨범 정보  
- 앨범명, 첫 열람 날짜, 최근 열람 날짜,  
열람 횟수, 열람 이력 삭제 기능

Codeenator

앨범 보기

내 앨범 보기

서비스 소개

게시판



1

내 열람

2

앨범명	첫 열람 날짜	최근 열람 날짜	열람 횟수	기능
아침에 일어난 직후는 왜 그렇게 피곤할까?	2024-07-08	2024-07-10	4	열람 이력 삭제
작전명 국내 밴드	2024-07-05	2024-07-10	7	열람 이력 삭제
AI와 빅데이터 시대의 취업 전략	2024-07-10	2024-07-10	3	열람 이력 삭제
방탈출 카페 추천	2024-07-05	2024-07-08	5	열람 이력 삭제
열심히 하는데 왜 안배달까?	2024-07-08	2024-07-08	1	열람 이력 삭제
신나는 뮤지컬 넘버 모음 🎵	2024-07-05	2024-07-05	3	열람 이력 삭제
간단 레시피 모음집	2024-07-05	2024-07-05	1	열람 이력 삭제
생성형 AI 서비스들 - MS편	2024-07-05	2024-07-05	1	열람 이력 삭제
트로트 가수 임영웅	2024-07-05	2024-07-05	1	열람 이력 삭제
취향대로 모아본 라이브 모음♥	2024-07-05	2024-07-05	2	열람 이력 삭제

« 1 »

## 사용자 로고 - 내 앨범

Description

### 내 앨범

- 내 앨범 리스트와 앨범 만들기 가능

### 댓글 관리 (댓글 작성 X)

- 좌측 댓글 관리 클릭 시 확인 가능
- 앨범명, 닉네임, 등록일, 답글, 내 답글, 답글 등록 가능

Codeenator

앨범 보기

내 앨범 보기

서비스 소개

게시판



내 앨범



댓글 관리

### 내 앨범 리스트

최신순 인기순 이름순

전체보기 등록취소 검토중 등록

앨범 만들기



<< 1 >>

Codeenator

앨범 보기

앨범 만들기

서비스 소개

게시판



내 앨범

댓글 관리

앨범명	닉네임	등록일	답글	내 답글	기능
판다에 대해	dwook1993	2023-09-25	123		답글 등록

<< 1 >>

Codeenator

## 사용자 로고 - 마이페이지 (회원정보 변경)

Description

### 회원정보 변경

- 등록한 이메일 입력 후 전송
- 인증번호 입력 후 확인
- 닉네임 변경 후 중복 확인
- 회원정보 변경 클릭

### 회원정보 변경 버튼 클릭 시 (변경 X)

- 기존 비밀번호 입력 메시지 출력
- 기존 비밀번호 입력 후 확인 버튼 클릭

Codeenator

앨범 보기

내 앨범 보기

서비스 소개

게시판



회원정보 변경

비밀번호 변경

Codeenator

MyPage

E-mail

@gmail.com

인증번호 전송

인증번호

인증번호 확인

닉네임

중복확인

회원정보 변경

기존 비밀번호를 입력해주세요

확인

취소

## 사용자 로그인 - 마이페이지 (비밀번호 변경)

Description

### 비밀번호 변경

- 현재 비밀번호 입력
- 새 비밀번호 입력
- 동일한 새 비밀번호 확인 입력
- 비밀번호 변경 버튼 클릭

### 비밀번호 다를 시

- 입력 값 확인 메시지 출력

Codeenator

앨범 보기

내 앨범 보기

서비스 소개

게시판



회원정보 변경

비밀번호 변경

Codeenator

Password

현재 비밀번호

새 비밀번호

8~12자리 영문+숫자+특수문자 중 2개 조합

새 비밀번호 확인

비밀번호 변경

Description

1

## 앨범 보기

- 페이지 상단 앨범 보기 클릭  
(전체 앨범 리스트로 이동)
- 전체 앨범 확인 가능 (인기순/이름순/최신순)
- 기본 인기순 적용
- 인기순은 좋아요(하트) 개수 적용  
(조회수는 10명 이하, 50명 이하,  
100명 이하, 500명 이하 순으로 적용)

2

## 앨범 검색 기능

- 페이지 우측 상단 검색창 이용  
(제목+태그, 제목, 태그를 분류하여 검색 가능)

3

## 카테고리 별로 나눠서 분류

- (전체/IT/자기계발/여행/경제/취미/외국어/  
맛집/기타) 클릭

Codeenator

앨범 보기

내 앨범 보기

서비스 소개

게시판



3

전체

IT

자기계발

여행

경제

취미

외국어

맛집

기타

1

인기순 이름순 최신순

2

제목+태그



신나는 뮤지컬 넘버 모음

보은 코디네이터

#뮤지컬 #취미

👤 100명 이하 🍷 4



왕초보를 위한 영어강의 모음

topmentor 코디네이터

#영어 #왕초보 #공부법

👤 100명 이하 🍷 4



열심히 하는데 왜 안빠질까?

을무맛꾸키 코디네이터

#다이어트 #건강 #헬스

👤 1000명 이상 🍷 4



작전명 국내 밴드

수연 코디네이터

#국내밴드 #음악 #락

👤 500명 이하 🍷 3



## 내 앨범 보기

Description

1

내 앨범 보기

- 페이지 내 앨범 보기 클릭  
(내 앨범 리스트로 이동)
- 페이지 우측 앨범 만들기 버튼 클릭하여  
앨범 생성 가능

2

페이지 좌측 원하는 나열 순서 선택

- (최신순/인기순/이름순)
- 기본 최신순 적용

3

페이지 우측 나열 순서 선택

- 전체보기 (앨범 전체 선택)
- 등록 (현재 등록된 앨범)
- (현재 전체보기, 등록만 됨)

Codeenator

앨범 보기

내 앨범 보기

서비스 소개

게시판



1 내 앨범

내 앨범 리스트

댓글 관리


2

최신순 인기순 이름순

3

전체보기 등록취소 검토중 등록

앨범 만들기



« < 1 > »

\*

로그인

앨범 만들기 가능

비 로그인

앨범 보기만 가능

## 서비스 소개

### Description

#### 서비스 소개

- 페이지 상단 서비스 소개 클릭  
(서비스 소개 페이지로 이동)
- 페이지 소개 및 사용 안내  
(코디네이터 이용법)

Codeenator

앨범 보기

내 앨범 보기

서비스 소개

계시판



What is Codeenator?

Codeenator는 인터넷에 공유된 다양한 형식의 콘텐츠(유튜브, 블로그, 파일)를 원하는 주제로 묶어서 앨범을 만들어 공유하는 서비스입니다.



Coordinate : 조직화하다, 편성하다.

+

Code : 성향을 뜻하는 한국식 표현

=

Codeenator란?

의미나 맥락이 맞는 콘텐츠를 앨범처럼 엮어낸다는 의미!



참여와 이용

소비자로서 앨범을 열람하고, 공급자로서 앨범을 출판



링크와 생성

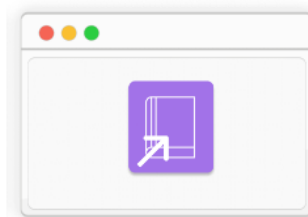
기존 콘텐츠를 연결하고 새롭게 작성된 콘텐츠를 조합



앨범/공유 Free

자유로운 앨범 보기와 만들기

이렇게 이용할 수 있어요!



앨범 풀치기

보고싶은 앨범을 찾아 클릭하면 누구나 앨범 내 콘텐츠를 볼 수 있습니다 원하는 주제에 맞는 자료를 동영상, 문서, pdf, 파일, 텍스트 등의 다양한 콘텐츠로 골라 수 있습니다. 콘텐츠별로 캡션과 태그가 있어 좀더 편리하게 이용할 수 있습니다. 웹 브라우저는 물론 모바일 앱을 통해서도 플레이 할 수 있습니다.

앨범 만들기

앨범 만들기는 회원에게만 오픈되는 메뉴입니다. 이미 존재하는 다양한 콘텐츠들과 나의 의견을 엮어서 하나의 앨범을 만들어 정보를 전달할 수 있습니다.

## 게시판

Description

### 게시판

- 페이지 상단 게시판 클릭  
(기본 공지사항 페이지 적용)
- 좌측 공지사항 클릭
- 총 게시물 수, 순번, 제목, 작성일, 작성자, 조회수, 확인 가능

1

공지사항 검색 기능

- 우측 검색창을 통해 검색 가능  
(제목+내용, 제목, 내용 분류하여 검색 가능)

2

QnA 검색 기능

- 우측 검색창을 통해 검색 가능  
(제목+내용, 제목, 내용 분류하여 검색 가능)

3

QnA질문 작성

- 우측 하단 질문 작성 버튼 클릭  
(질문 작성 페이지로 이동)

Codeenator

앨범 보기

내 앨범 보기

서비스 소개

게시판



공지사항

QnA

공지사항

1

제목+내용



총 게시물 0개

순번

제목

작성일

작성자

조회수

공지사항

QnA

QnA

2

제목+내용



총 게시물 1개

순번

제목

작성일

작성자

조회수

110

친구에게 링크를 공유하려면 어떻게 해야 하나요?

2023-04-28

topmentor

205

3

질문 작성

## QnA - 질문 작성

Description

### 질문 작성

- 질문 작성 버튼 클릭 작성 페이지로 이동
- 제목, 내용, 파일 첨부 가능
- 하단부 질문 작성 버튼 클릭하여 게시

Codeenator

앨범 보기내 앨범 보기서비스 소개게시판

공지사항

QnA

제목을 입력하세요

I ↵ 99 ㅁ

파일 첨부

파일 선택

선택된 파일 없음

질문 작성

## QnA - 질문 확인

Description

- |   |                                                                                                                                         |
|---|-----------------------------------------------------------------------------------------------------------------------------------------|
| 1 | <p>질문 확인</p> <ul style="list-style-type: none"> <li>- 질문 제목, 작성날짜, 작성자, 내용 확인</li> </ul>                                                |
| 2 | <p>버튼</p> <ul style="list-style-type: none"> <li>- 목록 (QnA 목록으로 이동)</li> <li>- 수정 (QnA 질문 작성으로 이동)</li> <li>- 삭제 (QnA 질문 삭제)</li> </ul> |
| 3 | <p>댓글 작성</p> <ul style="list-style-type: none"> <li>- 댓글 작성하여 등록 버튼 클릭</li> <li>- 작성날짜, 작성자, 작성 내용 게시</li> </ul>                        |
| 4 | <p>댓글 삭제</p> <ul style="list-style-type: none"> <li>- 댓글 삭제 버튼 클릭 시 삭제 가능</li> </ul>                                                    |

Codeenator

앨범 보기

앨범 만들기

서비스 소개

게시판



공지사항

QnA

QnA

Test

2023-09-26 dwook1993

Test

2

목록

수정

삭제

3

등록

4

삭제

2023-09-26

dwook1993

Test

Codeenator

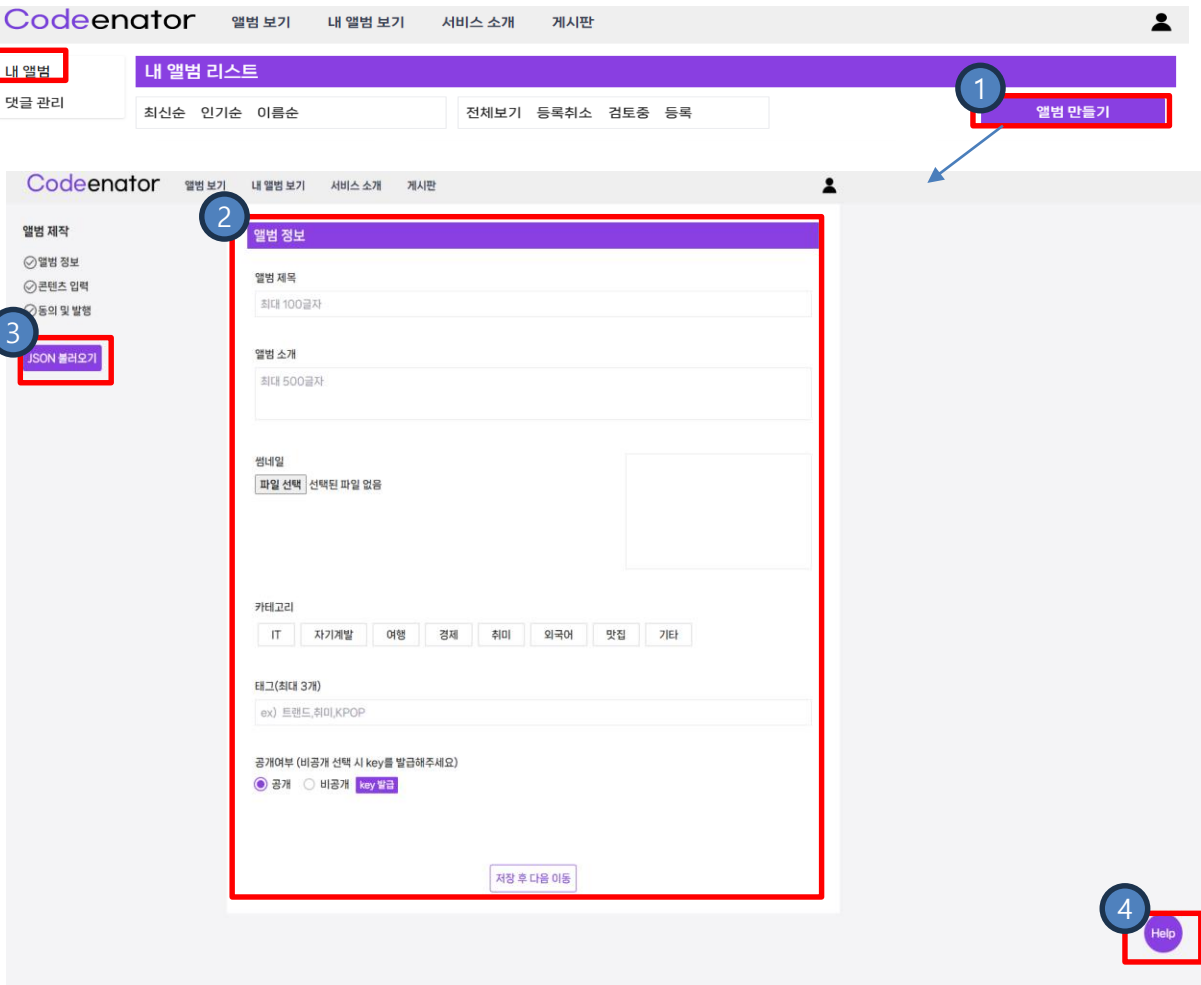
---

## 앨범 페이지

---

# 내 앨범 - 앨범 만들기 1

Description	
1	<p>내 앨범 - 앨범 만들기 버튼 클릭</p> <p>앨범 만들기 (1페이지)</p> <ul style="list-style-type: none"> <li>- 앨범 제목, 요약, 썸네일, JSON 불러오기, 카테고리, 태그, 공개여부선택 가능</li> </ul>
2	<p>앨범 내용 작성</p> <ul style="list-style-type: none"> <li>- 각 최대 글자 이하로 작성 가능</li> <li>- 이미지 파일 썸네일 등록 가능</li> <li>- 썸네일 미등록 시 기본 이미지 적용</li> <li>- 앨범과 해당되는 카테고리 선택</li> <li>- 제목, 소개, 카테고리는 필수 입력 사항 (미입력 시 경고 메시지 출력)</li> <li>- 태그는 최대 3개까지 작성 가능</li> <li>- 저장 후 다음 이동 버튼 클릭</li> </ul>
3	<p>JSON 불러오기 버튼 (좌측)</p> <ul style="list-style-type: none"> <li>- 저장한 작성 중인 JSON파일이 있다면 불러오기 가능</li> </ul>
4	<p>Help 버튼 (우측 하단)</p> <ul style="list-style-type: none"> <li>- 버튼 클릭 시 세부 사항 확인 가능</li> </ul>



### Description

#### 앨범 만들기 (2페이지)

- 챕터 및 콘텐츠 추가 및 삭제 가능  
(상하 화살표 - 콘텐츠 열고 닫기 가능)
- 1 - 챕터 제목, 콘텐츠 제목 작성 (필수)  
(경고창 메시지 출력)
- 챕터 및 콘텐츠 개수 설정  
(콘텐츠 순서 변경 가능)

#### 파일 선택

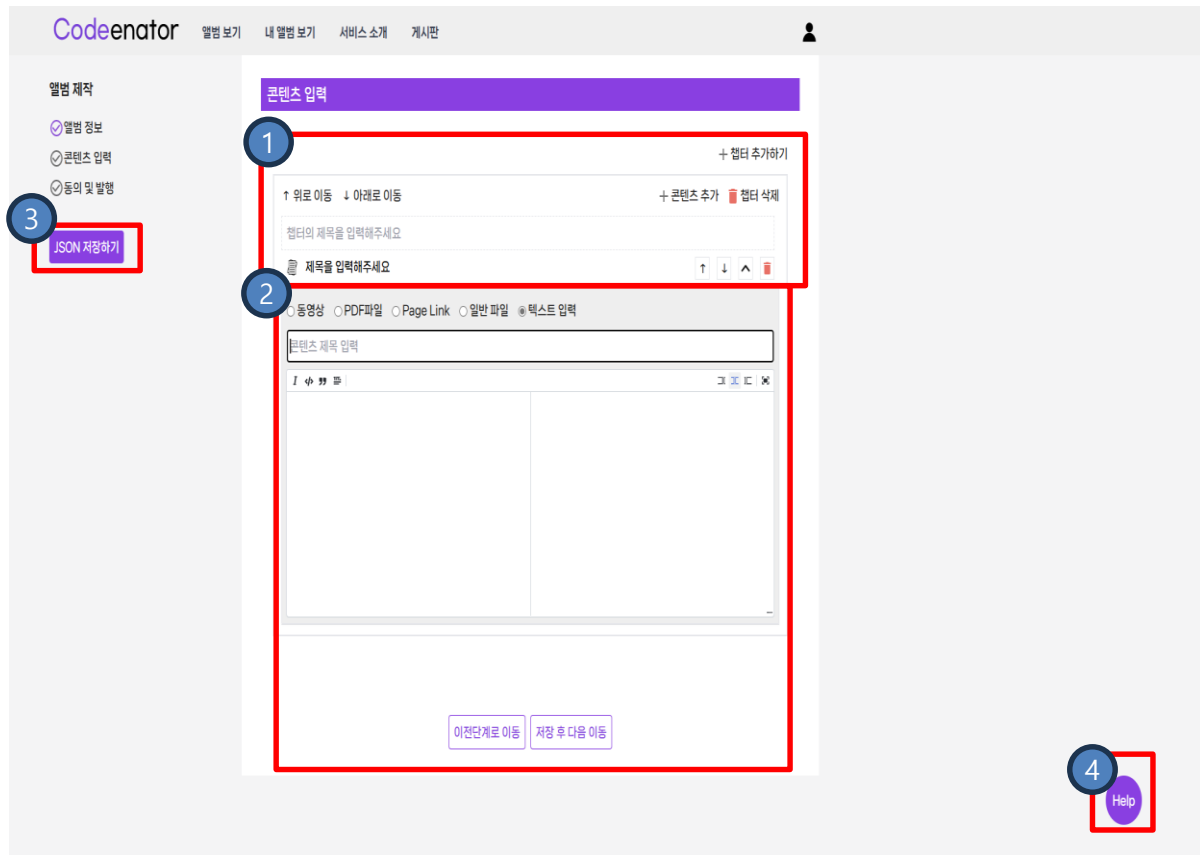
- 동영상, PDF, Page Link, 일반 파일,  
2 텍스트 입력 선택하여 작성 가능  
(각 형식에 맞는 파일 및 URL 첨부)
- 저장 후 다음 이동 버튼 클릭

#### JSON 저장하기 버튼 (좌측)

- 작성 중인 앨범을 JSON파일로 저장하기 가능

#### Help 버튼 (우측 하단)

- Help 버튼 클릭 시 세부 사항 확인 가능





## 앨범 만들기 3

Description

### 1 앨범 만들기 (3 페이지)

- 앨범 생성에 대한 발행 동의 페이지
- 각 내용에 대한 동의 3가지 확인
- 하단 Publish 버튼 클릭
- 이전 단계로 이동하여 수정 가능

### 2 JSON 저장하기 버튼 (좌측)

- 작성 중인 앨범을 JSON파일로 저장하기 가능

Codeenator 앨범 보기 내 앨범 보기 서비스 소개 게시판

앨범 제작

- ✓ 앨범 정보
- ✓ 콘텐츠 입력
- ✓ 동의 및 발행

2 JSON 저장하기

### 동의 및 발행

- 제출하는 앨범이 이전에 코디네이터가 등록한 앨범과 유사할 때 등록이 거절될 수 있습니다.
- 사회적으로 좋지 않은 영향을 끼칠 수 있는 콘텐츠가 있는 앨범은 등록이 거절 됩니다.
- 제품의 홍보 목적으로 만들어 진 앨범은 등록이 거절될 수 있습니다.

☐ 상기 내용에 동의합니다

- 저작권 문제가 있는 콘텐츠 공유시 그에 대한 책임은 코디네이터에 있으며 본 서비스에서는 책임을 지지 않습니다.
- 개인정보나 주요 기밀 정보를 누설하는 콘텐츠 공유시 그에 대한 책임은 코디네이터에 있으며 본 서비스에서는 책임을 지지 않습니다.
- 상기 문제로 외부 요청이 있을 시 앨범은 등록 이후라도 삭제 될 수 있습니다.

☐ 상기 내용에 동의합니다

☐ 상기 내용에 모두 동의합니다

1 이전단계로 이동 Publish

## 앨범 페이지

### Description

#### 앨범 생성

- 앨범 생성 후 앨범 보기 페이지 확인
- 앨범 썸네일 및 제목과 태그 정보 확인
- 썸네일 미등록 시 기본 이미지와 제목 텍스트로 썸네일 적용

#### 앨범 기능

- 생성된 각 앨범 앨범 우측 하단 URL 복사, JSON 다운로드, 수정, 삭제 가능

Codeenator 앨범 보기 내 앨범 보기 서비스 소개 게시판

내 앨범 내 앨범 리스트

앨범 만들기

최신순 인기순 이름순 전체보기 등록취소 검토중 등록

1 등록 test

test

2

라이브 클립 모음

AI와 빅데이터 시대의 취업 전략

아침에 일어난 직후는 왜 그렇게 피곤할까?

# test # 음악 # 노래 # 라이브 # ai # 취업 # 데이터분석 # 수면 # 건강 # 지식

## 앨범 페이지

### Description

1

#### 앨범 생성

- 앨범 생성 후 확인
- 앨범 썸네일, 카테고리, 제목, 내용, 작성자, 태그 확인

2

#### 좋아요(하트)

- 우측 좋아요(하트) 클릭 적용 가능 (재클릭 시 취소 가능)

3

#### 링크

- 링크 복사 및 이메일 전송 가능
- 링크 이메일 전송 클릭 시 이메일 작성 메시지 출력 (전송할 이메일 입력 후 확인)

4

#### 컷뷰 방식 (우측 하단)

- 컷뷰 방식으로 페이지 넘겨서 보기

