

Storyboard

반테리어 기획안

Document Version	Last Updated	Organization	Author
1.0.9	2020.01.30		윤현선

Version	Date	Page	Description	Name
	2020.01.17		미팅	
1.0.0	2020.01.21		최종기획서 p.11~p.14	윤현선
1.0.1	2020.01.22	p.3, 15~28	Index페이지 추가	윤현선
1.0.2	2020.01.23	p. 19, 21, 25, 29~40	프로세스, 카테고리, 지도 수정, 계산기 기획, 회원가입 수정	윤현선
1.0.3	2020.01.29	p. 42~61, No. 3.3, 3.4, 6.1, 6.2, 6.3, 7.2, 8.5, 8.6, 8.7	일반회원 마이페이지, 파트너스 마이페이지 3.3 - 4번, 3.4 - 3번 6.1 - 4번, 6.3 - 9번, 6.2 - 2번 인증마크, 7.2 - 3번, 8.5 - 제품명/이미지 위치, 8.6 - 공사비용, 8.7 - 연락처/이메일 입력박스	윤현선
1.0.4	2020.01.31	No. 9.5	9.5 - 7번 승인진행상황	
1.0.5	2020.02.11	p.57(No.10.7) p.58-60(No.11) p.61-64(No.12) p.65-68(No.13)	파트너스 정보관리 페이지 추가 비회원 마이페이지 11.2, 11.3페이지 삭제 업로드페이지 추가 고객후기페이지	윤현선
1.0.6	2020.02.13	p.63(No.12.2)	업로드버튼 추가	윤현선
1.0.7	2020.02.19	p.35(No.8.3)	견적계산 step2,step3 합침	윤현선
1.0.8	2020.03.02	p.42(No.9.1)	마이페이지 견적신청내역 수정	윤현선
1.0.9	2020.03.04	p.43(No.9.2)	2번항목 수정	윤현선

1. Information Architecture

2. 메인

2.1 전체화면

3. Main반테리어 최종기획서 p.11~13

3.1 포트폴리오 메인화면

3.2 포트폴리오 페이지

3.3 포트폴리오 상세페이지 1

3.4 포트폴리오 상세페이지 2

4. 반테리어 최종기획서 p.14~16

4.1 카테고리별 인테리어 메인화면

4.2 카테고리별 검색 페이지

4.3 카테고리별 인테리어 상세페이지

5. 반테리어 최종기획서 p.9~10, 23

5.1 메인 안심케어 서비스

5.2 메인 반테리어 프로세스

6. 반테리어 최종기획서 p.18~22

6.1 파트너스, 간편견적 문의 카테고리

6.2 반테리어 파트너스 페이지

6.3 반테리어 파트너스 상세페이지 (상단)

6.4 반테리어 파트너스 상세페이지 (하단)

6.5 파트너스 제휴문의 페이지

7. 반테리어 최종기획서 p.22, 26

7.1 매거진

7.2 회원가입 - 개인/파트너스 선택 페이지

7.3 회원가입 - 파트너스

7.4 회원가입 - 개인

8. 반테리어 최종기획서 p.28~33

8.1 계산기 페이지 상단 타이틀 배너

8.2 계산기 페이지 1.기본 정보 입력하기

8.3 계산기 페이지 2.필요한 공정 선택

8.4 계산기 페이지 3.예상 견적 확인하기

8.5 계산기- 상품상세정보 팝업

8.6 계산기 - 견적서 팝업(견적서)

8.7 계산기 - 견적서 팝업(상담정보)

8.8 계산기 - 견적서 팝업(완료)

8.9 계산기 공정별 세부옵션

9. 반테리어 최종기획서 p.27

9.1 일반회원 마이페이지 - 나의견적서

9.2 일반회원 마이페이지 - 공사내역

9.3 일반회원 마이페이지 - 스크랩북(파트너스)

9.4 일반회원 마이페이지 - 스크랩북(포트폴리오)

9.5 일반회원 마이페이지 - 시공후기

9.6 일반회원 마이페이지 - 문의내역

9.7 일반회원 마이페이지 - 정보수정

10.반테리어 최종기획서 p.27

- 10.1 파트너스 마이페이지 – 포트폴리오관리
- 10.2 파트너스 마이페이지 – 받은상담신청내역
- 10.3 파트너스 마이페이지 – 받은상담신청내역(팝업)
- 10.4 파트너스 마이페이지 – 공사내역
- 10.5 파트너스 마이페이지 – 문의내역
- 10.6 파트너스 마이페이지 – 정보수정
- 10.7 파트너스 마이페이지 - 파트너스정보관리

11.반테리어 최종기획서 p.27

- 11.1 비로그인 마이페이지
- 11.2 비회원 마이페이지

12.업로드 페이지

- 12.1 고객후기 업로드 페이지(상단)
- 12.2 고객후기 업로드 페이지(하단)
- 12.3 포트폴리오 업로드 페이지

13.고객후기 페이지

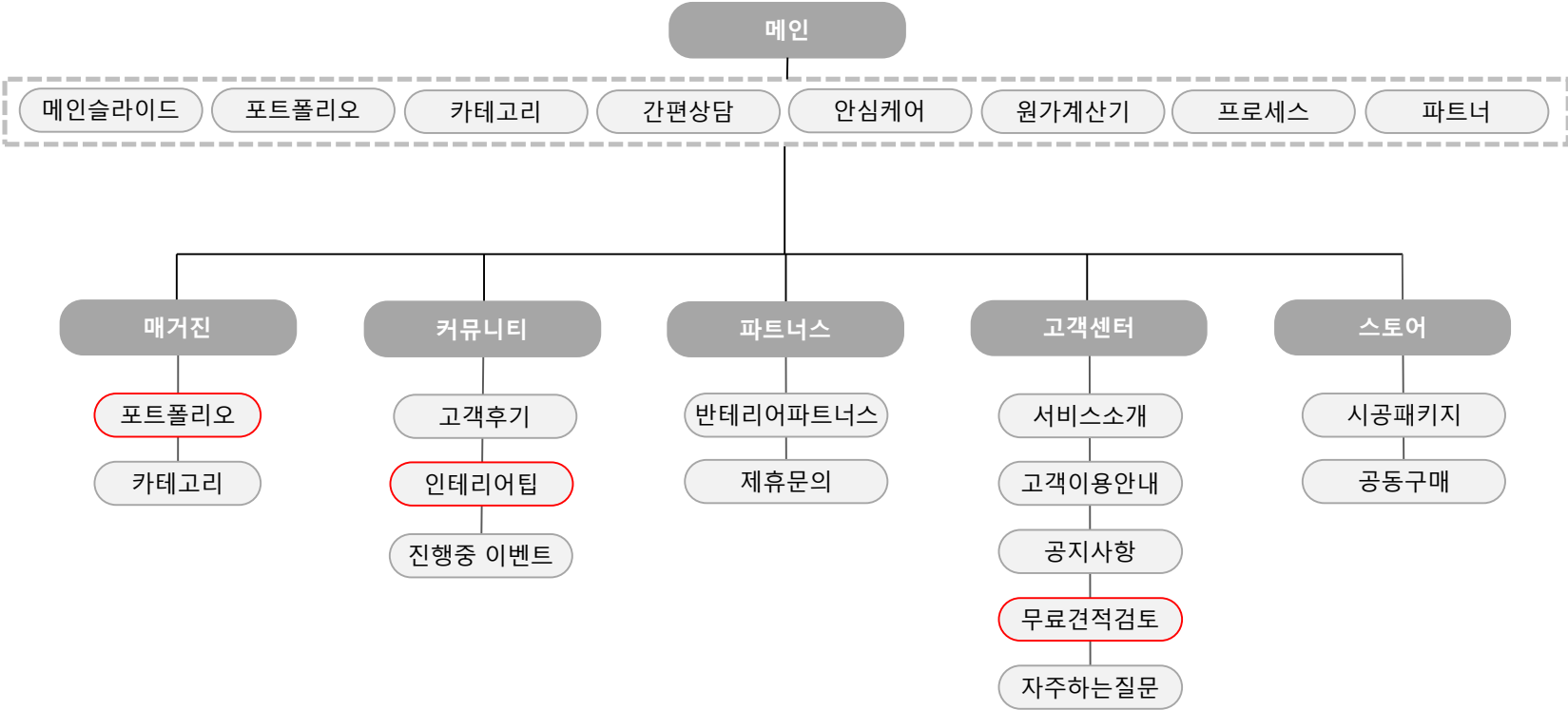
- 13.1 고객후기 페이지
- 13.2 고객후기 상세페이지(상단)
- 13.3 고객후기 상세페이지(하단)

14.참조

1. Information Architecture




NO.	화면명	Information Architecture	최종수정일		6
Location			page		Project 반테리어

- 회원인증화면
- 수정요청 된 내용



2. 메인

2.1 전체화면

No. 2.1	화면명	메인 - 전체화면	최종수정일		8
Location	반테리어 최종기획서 p.1		page		
메인롤링	← ---		메인롤링 (p.)	---> →	
카테고리	← ---		포트폴리오 (p.8)	---> →	
간편상담	← ---		카테고리 (p.13)	---> →	
안심케어	← ---		간편상담 (p.)	---> →	
지도 (파트너페이지로이동)	← ---		안심케어 (p.18)	---> →	
계산기	← ---		원가계산기 (p.)	---> →	
프로세스	← ---		프로세스 (p.19)	---> →	
파트너	← ---		파트너 (p.)	---> →	
풋터	← ---		풋터 (p.)	---> →	
					
					
					
					
					
					
					
					
					
<div> <div>Project</div> <div>반테리어</div> <div>Description (화면설명)</div> <div>컨텐츠 배치만 참고 해주세요 상세 변경사항은 내용 안에 있습니다.</div> </div>					

3. 반테리어 최종기획서 p.11~13

3.1 포트폴리오 메인화면

3.2 포트폴리오 페이지

3.3 포트폴리오 상세페이지 (상단)

3.4 포트폴리오 상세페이지 (하단)

포트폴리오

1 더보기

2

3

4

5

6

7

Description (화면설명)

1. 더보기 버튼 클릭시 포트폴리오 페이지로 이동
2. 롤링X 고정되게
3. 3개씩 나열하고 가로/세로 비율은 집닥과 같게 해주세요
4. 이미지 클릭시 상세페이지로 이동
5. 포트폴리오 제목
클릭시 상세페이지로 이동
6. 평수/ 가격 표시
7. 고정 항목 표시
4개까지 표시 후 나머지는 줄임표시

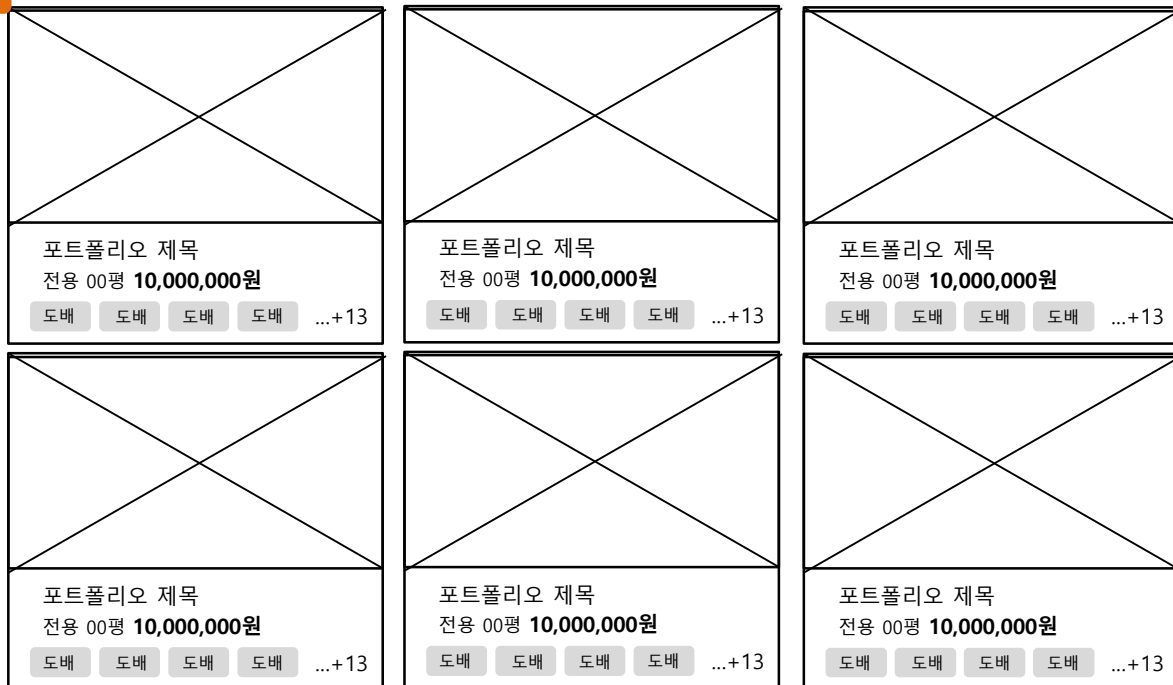
참조 :

(집닥) <https://zipdoc.co.kr/>

(위시홈) <https://www.wishhome.co.kr/>

포트폴리오

1



2

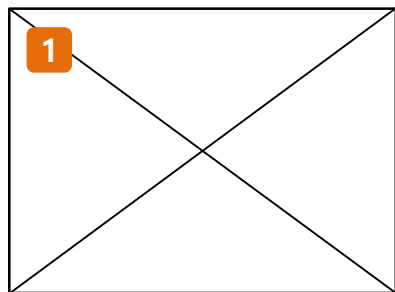
2 더보기

1. 포트폴리오 메인화면(p.8)과 동일
2. 중간 하단에 더보기 버튼이 있고 클릭시 6개씩 아래로 나오도록 해주세요
PC/모바일 동일하게

참조 :

(집닥) <https://zipdoc.co.kr/>

(위시홈) <https://www.wishhome.co.kr/>



2 포트폴리오 제목

주소			
타입		평점	
확장		창호	
스타일			
총 공사비			

4 이 스타일로 상담하기

♡ 스크랩

6 조회수 : 1000 스크랩횟수 : 10

7	시공품목	브랜드	공사금액
	도배	LG하우시스	1,309,000원
	마루	한샘	2,760,000원
	부엌	한샘	3,289,000원
	부엌	한샘	3,388,000원
	창호	LG하우시스	7,855,000원
	욕실	한샘	2,572,000원
	욕실	한샘	2,810,000원
	문	한샘	1,694,000원
	블락이강	한샘	1,746,000원
	증문	한샘	1,008,000원

Description (화면설명)

1. 포트폴리오 대표 이미지
2. 포트폴리오 제목
3. 공사 정보
4. 이 스타일로 상담하기 버튼
클릭시 간편문의페이지로 이동
(관리자로 해당 포트폴리오 정보와 함께
넘어감)
5. 스크랩 버튼
로그인 안했을 때 클릭시 로그인페이지로
이동
로그인 했을 때 클릭시 스크랩 버튼 주황
색으로 변경
스크랩 모양은 하트로 해주세요
6. 조회수, 스크랩 횟수 표시
7. 공사정보 상세금액

No. 3.4	화면명	포트폴리오 상세페이지 (하단)	최종수정일	13	
Location	반테리어 최종기획서 p.13		page	2/2	
<div><div>1</div><div></div><div><div>2</div><div>이 스타일로 상담하기</div></div><div><div>3</div><div>좋아요</div></div></div>			Project	반테리어	
			Description (화면설명)		
			1. 사진 블로그 형식으로 업로드 하고 보여 질 수 있게		
			2. 이 스타일로 상담하기 클릭시 간편문의 페이지로 이동		
3. 좋아요버튼 삭제					

4. 반테리어 최종기획서 p.14~16

4.1 카테고리별 인테리어 메인화면

4.2 카테고리별 검색 페이지

4.3 카테고리별 인테리어 상세페이지

No. 4.1	화면명	카테고리별 인테리어 메인화면	최종수정일	15
Location	반테리어 최종기획서 p.14		page	
<div><div>5</div><div><div><div>1</div><div>2</div><div>3</div><div>4</div></div><div><div>카테고리 이름</div><div>카테고리 이름</div><div>카테고리 이름</div><div>카테고리 이름</div><div>카테고리 이름</div><div>카테고리 이름</div></div></div></div>				<div>Project반테리어</div> <div>Description (화면설명)</div> <div><div>①</div><div>포트폴리오와 규격 및 스타일 같게</div></div> <div><div>②</div><div>3개씩 나열하고 가로/세로 비율은 포트폴리오와 같게 해주세요</div></div> <div><div>③</div><div>기존 이미지보다 가로 사이즈를 늘려주세요 클릭시 카테고리별 인테리어 상세페이지로 이동</div></div> <div><div>④</div><div>카테고리 이름표시 글씨 크기는 기존과 같게 클릭시 카테고리별 인테리어 상세페이지로 이동</div></div> <div><div>⑤</div><div>롤링 화살표 표시</div></div>

NO. 4.1		화면명	카테고리별 검색 페이지		최종수정일	16	
Location		반테리어 최종기획서 p.15			page		

카테고리별 검색

1

전체	도배	필름	바닥재	욕실	페인트
싱크대	타일	중문	맞춤가구	목공	아트월
커튼/블라인드	3D	폴딩/루버	샷시	조명	줄눈/기타

↓

카테고리별 검색

2

도배	필름	바닥재	욕실	페인트	싱크대/가구
타일	중문	목공	아트월	커튼/블라인드	조명

Project

반테리어

Description (화면설명)

①

전체, 3D, 맞춤가구, 폴딩/루버, 샷시, 줄눈/기타 총 6개 삭제

②

싱크대 > 싱크대/가구 로 변경

5. 반테리어 최종기획서 p.9~10, 23

5.1 메인 안심케어 서비스

5.2 메인 반테리어 프로세스



참고

인테리어 중간 유통마진 없이 직영공사로 최대 40% DOWN

자세히
보기


쉽고 간편하게 원하는 정보를 한눈에 볼 수 있도록
표준화된 금액과 컨설팅 서비스로 가장 알맞은 업체를 선정해보세요!



중간마진 없는 다이렉스 시공
(유통마진최소화)



가격표준화
(계산기를 통한 금액 표준화)



1:1 전문가 매칭
(10년 이상 된 전문가 매칭)

- ① 노란색 배경 → 흰색배경으로 변경
- ② 당신의 권리를 보호받을 수 있는 안심케어 서비스 → 인테리어 중간 유통마진 없이 직영공사로 최대 40% DOWN으로 변경
- ③ 아래 참고에 배치 된 아이콘으로 변경
아이콘에 노란색 테두리로 구분 지어 주세요
- ④ 아래 참고에 있는 문구로 변경
- ⑤ 상단에 자세히 보기 버튼 만들어주세요
클릭시 안심케어서비스 상세페이지로 이동

Description (화면설명)

- ① 이 영역이 메인에서 구분이 되고 어울리는 배경으로 변경 해 주세요.
- ② 반테리어 프로세스
→ 고객이용안내 프로세스 로 변경

상의 후 변경 예정
작업 X

반테리어 프로세스



무료견적의뢰



전문가 사전상담



전문가매칭



업체미팅 / 컨설팅



계약서 작성



공사시작

6. 반테리어 최종기획서 p.18~22

- 6.1 파트너스, 간편견적 문의 카테고리
- 6.2 반테리어 파트너스 페이지
- 6.3 반테리어 파트너스 상세페이지 (상단)
- 6.4 반테리어 파트너스 상세페이지 (하단)
- 6.5 파트너스 제휴문의 페이지

No. 6.1	화면명	파트너스, 간편견적 문의, 자주하는 질문 카테고리				최종수정일			22		
Location		반테리어 최종기획서 p.18				page					
										Project	반테리어
										Description (화면설명)	
										①	파트너스 → 종합 간편견적문의 → 종합
										②	자주하는질문 으로 변경해주세요
										③	3D → 3D디자인 으로 바꿔주세요 (파트너스, 간편견적)
										④	중복선택 삭제, 하나씩만 선택 가능

1	전체	도배	필름	바닥재	욕실	페인트	
	싱크대	타일	중문	맞춤가구	목공	아트월	
	커튼/블라인드	2	3D디자인	폴딩/루버	샷시	조명	줄눈/기타

1	전체	도배	필름	바닥재	욕실	페인트
	싱크대	타일	중문	맞춤가구	목공	아트월
	2	3D디자인	폴딩/루버	샷시	조명	줄눈/기타

No. 6.2	화면명	반테리어 파트너스 페이지	최종수정일	23
Location	반테리어 최종기획서 p.19		page	
<div><div><div><div><div>1</div><div><div><div>2</div><div>3</div><div>4</div></div><div>5</div></div><div><div><div>6</div><div>7</div><div>8</div><div>9</div></div></div></div><div><div><div>파트너스 이름</div><div>개인사업자</div></div><div>계약횟수 15건</div></div><div><div><div><div>★★★★☆ 3.0</div><div>파트너스 소개 내용이 들어갈 영역입니다. 파트너스 소개 내용이 들어갈 영역입니다.</div><div><div>도배</div><div>도배</div><div>도배</div><div>도배</div><div>...+13</div></div></div><div>누적금액 : 10,000,000</div></div></div></div><div><div><div><div><div></div><div>파트너스 이름</div><div>법인사업자</div></div><div>계약횟수 15건</div></div><div><div><div>★★★★☆ 3.0</div><div>파트너스 소개 내용이 들어갈 영역입니다. 파트너스 소개 내용이 들어갈 영역입니다.</div><div><div>도배</div><div>도배</div><div>도배</div><div>도배</div><div>...+13</div></div></div><div>누적금액 : 10,000,000</div></div></div></div></div></div>				<div><div>Project</div><div>반테리어</div></div> <div><div>Description (화면설명)</div><div><div>①</div><div>파트너스 대표 이미지 클릭시 파트너스 상세페이지로 이동</div></div><div><div>②</div><div>인증마크 파트너스가 반테리어에서 요구하는 서류 들을 모두 제출했을 때 반테리어에서 인 증마크 부여</div></div><div><div>③</div><div>파트너스 이름 클릭시 파트너스 상세페이지로 이동</div></div><div><div>④</div><div>파트너스의 개인사업자/법인사업자 여부</div></div><div><div>⑤</div><div>파트너스의 계약횟수 표시</div></div><div><div>⑥</div><div>파트너스에게 시공을 받은 고객들이 준 별점 표시, 우측에 숫자점수도 표시</div></div><div><div>⑦</div><div>파트너스 소개 내용 클릭시 파트너스 상세페이지로 이동</div></div><div><div>⑧</div><div>파트너스가 시공하는 공정 목록 최대 4개까지 보여지고 나머지는 줄임표</div></div><div><div>⑨</div><div>파트너스가 시공한 누적 금액 표시</div></div></div>

파트너스 이름

법인사업자

계약횟수 15건

★★★★☆ 3.0

파트너스 소개 내용이 들어갈 영역입니다. 파트너스 소개 내용이 들어갈 영역입니다.

도배

도배

도배

도배

...+13

누적금액 : 10,000,000

No. 6.3	화면명	반테리어 파트너스 상세페이지 (상단)		최종수정일		24
Location	반테리어 최종기획서 p.20			page	1/2	
<div><div><div>1</div><div></div></div><div><div>2</div><div>파트너스 이름</div><div>개인사업자</div><div>3</div></div><div><div>4</div><div>계약횟수 15건</div></div><div><div>5</div><div>누적금액 : 10,000,000</div></div><div><div>6</div><div>★★★★☆ 3.0</div></div><div><div>7</div><div>강남구 송파구 서초구</div></div><div><div>8</div><div><div>도배</div><div>도배</div><div>도배</div><div>도배</div><div>도배</div><div>도배</div><div>도배</div><div>도배</div></div></div><div><div>9</div><div>상담신청</div></div><div><div>10</div><div><div>♡ 스크랩</div></div></div></div>						<div>Project반테리어</div> <div>Description (화면설명)</div> <div><div>①</div><div>파트너스 대표이미지 영역</div></div> <div><div>②</div><div>파트너스 이름</div></div> <div><div>③</div><div>파트너스 개인사업자/법인사업자 여부</div></div> <div><div>④</div><div>계약횟수</div></div> <div><div>⑤</div><div>누적금액</div></div> <div><div>⑥</div><div>별점, 숫자점수</div></div> <div><div>⑦</div><div>시공지역</div></div> <div><div>⑧</div><div>시공범위</div></div> <div><div>⑨</div><div>상담신청 버튼 클릭시 현재 파트너스 정보와 함께 간편 상담신청으로 이동 (관리자로 해당 파트너스 정보와 함께 넘어감)</div></div> <div><div>⑩</div><div>스크랩 버튼 로그인 안했을 때 클릭시 로그인페이지로 이동 로그인 했을 때 클릭시 스크랩 버튼 주황색으로 변경 스크랩 모양은 하트로 해주세요 (포트폴리오 상세페이지 스크랩버튼과 동일 p.11)</div></div> <div><div>⑪</div><div>파트너스 평가 영역</div></div> <div><div>⑫</div><div>파트너스 소개 영역</div></div>
<div><div>11</div><div>파트너스 평가</div><div>성과만족도 ★★★★★ 소통능력 ★★★★★ 일정준수 ★★★★★ 적극성 ★★★★★ 전문성 ★★★★★</div></div>						
<div><div>12</div><div>파트너스 소개</div><div>파트너스 소개 내용이 들어갈 영역입니다. 파트너스 소개 내용이 들어갈 영역입니다. 파트너스 소개 내용이 들어갈 영역입니다. 파트너스 소개 내용이 들어갈 영역입니다. 파트너스 소개 내용이 들어갈 영역입니다. 파트너스 소개 내용이 들어갈 영역입니다. 파트너스 소개 내용이 들어갈 영역입니다. 파트너스 소개 내용이 들어갈 영역입니다. 파트너스 소개 내용이 들어갈 영역입니다. 파트너스 소개 내용이 들어갈 영역입니다.</div></div>						
시공사례						

No. 6.4	화면명	반테리어 파트너스 상세페이지 (하단)	최종수정일		25
Location	반테리어 최종기획서 p.20		page	2/2	

1

시공사례

2

3

4

5

포트폴리오 제목
전용 00평 10,000,000원
도배 도배 도배 도배 ...+13

포트폴리오 제목
전용 00평 10,000,000원
도배 도배 도배 도배 ...+13

포트폴리오 제목
전용 00평 10,000,000원
도배 도배 도배 도배 ...+13

포트폴리오 제목
전용 00평 10,000,000원
도배 도배 도배 도배 ...+13

포트폴리오 제목
전용 00평 10,000,000원
도배 도배 도배 도배 ...+13

포트폴리오 제목
전용 00평 10,000,000원
도배 도배 도배 도배 ...+13

더보기

6

Project	반테리어
Description (화면설명)	
①	시공사례 영역 3개씩 2줄 6개의 콘텐츠가 보이도록 해주 세요.
②	포트폴리오 대표이미지 클릭시 해당 포트폴리오 상세페이지로 이 동
③	포트폴리오 제목 클릭시 해당 포트폴리오 상세페이지로 이 동
④	평수/가격 표시
⑤	시공된 공정들 표시 최대 4개까지 보이고 나머지는 줄임표시
⑥	하단에 더보기 배치, 누르면 항목이 6개씩 아래에 나오게

7. 반테리어 최종기획서 p.22, 26

7.1 매거진

7.2 회원가입 - 개인/파트너스 선택 페이지

7.3 회원가입 - 파트너스

7.4 회원가입 - 개인

No. 7.1	화면명	매거진	최종수정일	28
Location	반테리어 최종기획서 p.22		page	
			Project	반테리어
			Description (화면설명)	
			① 매거진 영역 상단 타이틀 배너 삭제	

1

반테리어

매거진 커뮤니티 파트너스 고객센터 스토어

회원가입 로그인 마이페이지

매거진

원하는 품목별 콘텐츠를 선택하세요

포트폴리오

카테고리

포트폴리오

전용 00명 10,000,000원

도배 패턴 벽지 벽지 ...+ 13

포트폴리오

전용 00명 10,000,000원

도배 패턴 벽지 벽지 ...+ 13

포트폴리오

전용 00명 10,000,000원

도배 패턴 벽지 벽지 ...+ 13

포트폴리오

전용 00명 10,000,000원

도배 패턴 벽지 벽지 ...+ 13

포트폴리오

전용 00명 10,000,000원

도배 패턴 벽지 벽지 ...+ 13

포트폴리오

전용 00명 10,000,000원

도배 패턴 벽지 벽지 ...+ 13

더보기

No. 7.2	화면명	회원가입 - 개인/파트너스 선택 페이지	최종수정일	29	
Location	반테리어 최종기획서 p.26		page		
<div><div>반테리어의 가족이 되어주세요!</div><div><div><div>1</div><div><div>개인고객가입</div><div>반테리어와 가족이 되어주시면 다양한 혜택과 서비스가 준비되어있습니다!</div></div></div><div><div>2</div><div><div>파트너스가입</div><div>반테리어의 파트너가 되어주세요 파트너님들의 성공을 기원합니다!</div></div></div><div><div>3</div><div><div>sns계정으로 간편하게 가입하세요.</div><div><div>NAVER 계정으로 회원가입</div><div>kakao 계정으로 회원가입</div></div></div></div></div></div>				Project	반테리어
				Description (화면설명)	
				<div><div>①</div><div>개인회원으로 가입하기 버튼 클릭시 개인회원가입 페이지로 이동</div></div> <div><div>②</div><div>파트너스로 가입하기 버튼 클릭시 파트너스 가입 페이지로 이동</div></div> <div><div>③</div><div>Sns계정으로 간편가입하기 -sns계정으로 간편하게 가입하세요 -NAVER 계정으로 회원가입 -KAKAO 계정으로 회원가입</div></div>	

No. 7.3	화면명	회원가입 - 파트너스	최종수정일	30	
Location	반테리어 최종기획서 p.26		page		
<div><div>파트너스 회원가입</div><div><div><div>1</div><div><div><div>* 필수입력항목</div><div><div><div>아이디 *</div><div><input type="text"/></div><div>중복 확인</div></div><div><div>비밀번호 *</div><div><input type="password"/></div><div><div>영문, 숫자 조합하여 6자 이상 입력하셔야 합니다.</div></div><div><div>비밀번호 확인 *</div><div><input type="password"/></div><div>비밀번호 불일치</div></div><div><div>연락처 *</div><div><div>010</div><div>-</div><div><input type="text"/></div><div>-</div><div><input type="text"/></div></div><div><div>이름 *</div><div><input type="text"/></div></div><div><div>이메일</div><div><input type="text"/></div><div>@</div><div><input type="text"/></div><div>직접입력</div></div><div><div>업체명 *</div><div><input type="text"/></div></div><div><div>사업자등록번호</div><div><input type="text"/></div></div></div></div></div></div><div><div>2</div><div><div><div><input checked="" type="checkbox"/> 서비스 이용약관 동의</div><div>[내용보기]</div></div><div><div><input checked="" type="checkbox"/> 서비스 이용약관 동의</div><div>[내용보기]</div></div><div><div><input checked="" type="checkbox"/> 전체동의</div></div></div></div><div><div>가입하기</div></div></div></div></div></div>					
				Project	반테리어
				Description (화면설명)	
				①	파트너스 회원가입 폼 (필수) 아이디 (필수) 비밀번호 (필수) 비밀번호확인 (필수) 연락처 (필수)이름 (필수)이메일 (필수) 업체명 (필수) 사업자등록번호 순으로 입력 폼 만들어 주세요
				②	이용약관 하단에 배치해주세요 전체동의 -(필수)개인정보처리방침 -(필수)반테리어 이용약관 -(필수)정보제공 및 이용동의 -(필수)제 3자 제공동의서 -(선택)마케팅 수신 동의

No. 7.4	화면명	회원가입 - 개인	최종수정일	31
Location	반테리어 최종기획서 p.26		page	
<div><div>개인회원가입</div><div><div><div>1</div><div><div><div><div>아이디 *</div><div><div></div></div><div>중복 확인</div></div><div><div>비밀번호 *</div><div><div></div></div><div><div>영문, 숫자 조합하여 6자 이상 입력하셔야 합니다.</div></div><div><div>비밀번호 확인 *</div><div><div></div></div><div>비밀번호 불일치</div></div><div><div>연락처 *</div><div><div>010</div><div>-</div><div></div><div>-</div><div></div></div></div><div><div>생년월일</div><div>생년월일 6자리를 입력해 주세요</div></div><div><div>이름 *</div><div><div></div></div></div><div><div>이메일</div><div><div></div></div><div>@</div><div><div></div></div><div>직접입력</div></div></div></div><div><div>2</div><div><div><div><input checked="" type="checkbox"/> 서비스 이용약관 동의</div><div>[내용보기]</div></div><div><div><input checked="" type="checkbox"/> 서비스 이용약관 동의</div><div>[내용보기]</div></div><div><div><input checked="" type="checkbox"/> 전체동의</div></div></div></div><div>가입하기</div></div></div></div></div>				<div><div>Project</div><div>반테리어</div></div> <div><div>Description (화면설명)</div><div><div>①</div><div>개인 회원가입 폼 (필수) 아이디 (필수) 비밀번호 (필수) 비밀번호 확인 (필수) 연락처 생년월일 (필수) 이름 (필수) 이메일 순으로 입력 폼 만들어 주세요</div></div><div><div>②</div><div>이용약관 하단에 배치해주세요 전체동의 -(필수)개인정보처리방침 -(필수)반테리어 이용약관 -(필수)정보제공 및 이용동의 -(필수)제 3자 제공동의서 -(선택)마케팅 수신 동의</div></div></div>

8. 반테리어 최종기획서 p.28~33

- 8.1 계산기 페이지 상단 타이틀 배너
- 8.2 계산기 페이지 1.기본 정보 입력하기
- 8.3 계산기 페이지 2.필요한 공정 선택
- 8.4 계산기 페이지 3.예상 견적 확인하기
- 8.5 계산기- 상품상세정보 팝업
- 8.6 계산기 – 견적서 팝업(견적서)
- 8.7 계산기 – 견적서 팝업(상담정보)
- 8.8 계산기 – 견적서 팝업(완료)
- 8.9 계산기 공정별 세부옵션

No. 8.1	화면명	계산기 페이지 상단 타이틀 배너	최종수정일	33
Location	반테리어 최종기획서 p.28		page	
				Project 반테리어
				Description (화면설명)
<div><div>1</div><div><div>2</div><div><div>인테리어 원가계산기</div><div>계산기를 통한 금액 표준화</div><div>90% 이상 정확한 견적 제공!</div><div>더 이상 힘들게 발품 팔지 마세요!</div></div></div></div>				<div><div>①</div><div>상단 타이틀 배너 배경은 사진을 넣어주세요</div></div> <div><div>②</div><div>타이틀 배너 안에 들어갈 문구 -인테리어 원가계산기- 계산기를 통한 금액 표준화 90% 이상 정확한 견적 제공! (다른색) 더 이상 힘들게 발품 팔지 마세요!</div></div>

No. 8.2

화면명

계산기 페이지 1.기본 정보 입력하기

최종수정일

34

Location

반테리어 최종기획서 p.28

page

1STEP 1. 기본 정보 입력하기

STEP 2. 필요한 공정 선택

STEP 3. 예상 건적 확인하기

2시공지 유형

아파트/오피스텔

주택/빌라

3면적 유형

공급면적

전용면적

4면적

면적 m² (평) ✓

5방 개수

1개 ✓

6베란다 확장 여부

비확장

확장

7시공당일 주거환경

짐있음

짐 없음(빈집)

8

4-1

50m2(15평)
53m2(16평)
56m2(17평)
59m2(18평)
63m2(19평)
66m2(20평)
69m2(21평)
73m2(22평)
76m2(23평)
79m2(24평)
83m2(25평)
86m2(26평)
89m2(27평)
92m2(28평)
96m2(29평)
99m2(30평)
102m2(31평)
106m2(32평)
109m2(33평)
112m2(34평)
116m2(35평)
119m2(36평)
122m2(37평)
125m2(38평)
129m2(39평)
132m2(40평)
135m2(41평)
139m2(42평)
142m2(43평)
145m2(44평)
149m2(45평)
152m2(46평)
155m2(47평)
158m2(48평)
162m2(49평)
165m2(50평)
168m2(51평)
172m2(52평)
175m2(53평)
178m2(54평)
181m2(55평)

Project반테리어

Description (화면설명)

①

현재 진행상황을 알기 쉽게 상단에 3단계 과정을 넣어주세요
현재 진행중인 과정은 색,크기 등을 다르게 해주세요

②

시공지 유형 영역
-아파트/오피스텔
-주택/빌라

③

면적 유형 영역
-공급면적
-전용면적

④

면적 선택 영역
선택 박스로 4-1 내용 참고하여 선택할 수 있게 만들어 주세요

⑤

방 개수 영역 (1개 ~ 10개)
-1개 -6개
-2개 -7개
-3개 -8개
-4개 -9개
-5개 -10개

⑥

베란다 확장 여부 영역
-비확장
-확장

⑦

시공당일 주거환경
-짐있음
-짐없음(빈집)

⑧

다음단계로 넘어가기 버튼

2번, 3번, 6번, 7번은 한가지만 선택할 수 있는 버튼 유형입니다

선택하지 않고 다음 단계 넘어가기 버튼을 누르면 선택하지 않은 영역의 버튼을 테두리를 빨간 테두리가 되게 해주세요
ex) 3번


No. 8.3	화면명	계산기 페이지 2.필요한 공정 선택	최종수정일	35
Location	반테리어 최종기획서 p.29	page		Project 반테리어
<div data-bbox="106 125 1352 202"> <div>STEP 1. 기본 정보 입력하기</div> <div>STEP 2. 필요한 공정 선택</div> </div> <div data-bbox="86 207 1352 338"> <div>1</div> <div> <div> <div>도배</div> <div>중문</div> <div>3D이미지</div> </div> <div> <div>필름</div> <div>맞춤가구</div> <div>폴딩루버</div> </div> <div> <div>바닥재</div> <div>목공</div> <div>샷시</div> </div> <div> <div>욕실</div> <div>아트월</div> <div>조명</div> </div> <div> <div>페인트</div> <div>블라인드/커튼</div> <div>줄눈탄성</div> </div> <div> <div>타일</div> <div>싱크대</div> <div>홈스타일링</div> </div> </div> </div> <div data-bbox="125 376 753 485"> <div>2</div> <div> <div>아파트/오피스텔</div> <div>방 3개</div> <div>공급 32평</div> <div>베란다 확장</div> </div> </div> <div data-bbox="125 502 753 649"> <div>3</div> <div> <div>-옵션을 선택해 주세요</div> <div> <div>천정시공포함</div> <div>천정시공미포함</div> </div> </div> </div> <div data-bbox="782 365 1333 649"> <div>4</div> <div>원하시는 상품을 견적서에 추가해주세요.</div> </div> <div data-bbox="115 704 511 1031"> <div>5</div> <div> <div></div> <div> <div>제품명</div> <div>1평 기준 1,000,000원</div> </div> <div>견적서에 추가</div> </div> </div> <div data-bbox="531 704 917 1031"> <div>6</div> <div> <div></div> <div> <div> <div>7</div> <div>제품명</div> </div> <div>1평 기준 1,000,000원</div> </div> <div> <div>9</div> <div>견적서에 추가</div> </div> </div> </div> <div data-bbox="937 704 1333 1031"> <div></div> <div> <div>제품명</div> <div>1평 기준 1,000,000원</div> </div> <div>견적서에 추가</div> </div>				<div data-bbox="1449 90 1932 136">Description (화면설명)</div> <div data-bbox="1449 136 1932 731"> <div>①</div> <div>클릭시 이벤트 주세요 중복선택 안됨</div> <div>②</div> <div>기본정보 표시</div> <div>③</div> <div>선택한 공정의 옵션 선택 영역 공정별 세부옵션은 8.8페이지</div> <div>④</div> <div>견적서에 추가 한 상품 목록 클릭시 내가 담은 상품 리스트가 상세하 게 나옴 상품이 많을 경우 스크롤</div> <div>⑤</div> <div>상품의 간단한 정보 표시. 3개씩 나열해 주시고 이미지, 제품명 클릭시 상세 정보 팝업창을 띄워 줍니다.</div> <div>⑥</div> <div>상품 이미지 클릭시 팝업창으로 상품 상세정보 나옴 (8.4페이지)</div> <div>⑦</div> <div>제품명 클릭시 팝업창으로 상품 상세정보 나옴 (8.4페이지)</div> <div>⑧</div> <div>평당 기준 가격</div> <div>⑨</div> <div>견적서에 추가하는 버튼 클릭시 번 영역에 제품명이 들어갑니다</div> </div>

No. 8.4	화면명	계산기- 상품상세정보 팝업	최종수정일	36
Location	반테리어 치주기획서 p.31		page	
<div><div>STEP 1. 기본 정보</div><div><div><div><div>도배</div><div>- 옵션을 선택해 주세요</div><div>천정시공포함</div><div><div>제품명</div><div>1평 기준 1,000,000원</div><div>견적서에</div></div></div></div><div><div>1</div><div>2</div><div>3</div><div>4</div><div>5</div><div>6</div><div>7</div></div><div><div>제품소개</div></div></div></div> <div><div>확인하기</div><div>추가해주세요.</div><div><div>00원</div><div>추가</div></div></div>				
Project			반테리어	
Description (화면설명)				
①	8.4페이지 8번 상품리스트의 사진이나 제품명 클릭시 나오는 팝업창. 상품의 상세 정보를 보여줌			
②	팝업창 닫기 버튼			
③	제품명			
④	제품사진			
⑤	제품가격			
⑥	견적서에 추가하기 버튼 클릭시 8.4페이지 7번영역에 표시			
⑦	제품 상세정보 (관리자에서 업로드)			

No. 8.5	화면명	계산기 - 견적서 팝업(견적서)	최종수정일		37
Location	반테리어 치중기획서 p.32			page	
				Project	반테리어
				Description (화면설명)	
				①	8.4페이지 7번 클릭시 나오는 팝업 팝업 크기는 위시홈보다 크게 해주세요
				②	닫기 버튼
				③	상담신청을 하기 위한 과정 현재 진행정보는 글씨색이나 크기 등을 다르게 해주세요
				④	8.2페이지에서 선택한 공사정보
				⑤	8.4페이지에서 선택한 상품이 나열된 영역
				⑥	제품사진
				⑦	제품명
				⑧	제품가격
				⑨	삭제버튼
				⑩	총 공사비용
				⑪	상담신청 버튼 클릭시 상담정보입력페이지로 이동 (8.7페이지)
				참조 : (위시홈) https://www.wishhome.co.kr/	

No. 8.6	화면명	계산기 - 견적서 팝업(상담정보)	최종수정일		38
Location	반테리어 천정기획서 p.33		page		
	Project	반테리어			
	Description (화면설명)				
	<div>① 8.4페이지 7번 클릭시 나오는 팝업</div> <div>② 닫기 버튼</div> <div>③ 신청자 상담 정보 연락처, 이메일 입력상자는 분리해서 만 들어주세요 -(필수)이름 -(필수)연락처 -이메일 -공사지역 -희망공사일 -요청사항</div> <div>④ 입력완료 버튼 클릭시 신청접수가 되며 완료 페이지로 넘어감(8.7페이지)</div>				

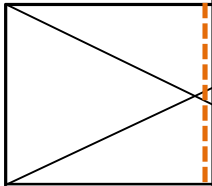
STEP 1. 기본 정보



도배

-옵션을 선택해 주십시오

천정시공포함



제품명

1평 기준 1,000,000원

견적서입니다

내 견적서

상담신청

완료

2 X

확인하기

추가해주세요.

3

이름 *

연락처 *

▼

이메일

@

▼

공사지역

희망공사일

요청사항

4

입력완료

00원

추가

No. 8.7	화면명	계산기 - 견적서 팝업(완료)	최종수정일	39
Location	반테리어 치종기획서 p.33		page	
<div><div><div>STEP 1. 기본 정보</div><div><div><div>도배</div><div>- 옵션을 선택해 주세요</div><div>천정시공포함</div><div><div>제품명</div><div>1평 기준 1,000,000원</div><div>견적서</div></div></div></div><div><div><div>내 견적서</div><div>상담신청</div><div>완료</div></div><div><div>상담신청이 완료되었습니다!</div><div>반테리어 매니저가 확인 후 연락드리겠습니다</div><div><div>신청 정보</div><div><div>신청번호 : 123412341234</div><div>이름 : 홍길동</div><div>연락처 : 010-1234-1234</div><div>이메일주소 : asd1234@naver.com</div><div>공사지역 : 서울시 강남구</div><div>희망공사일 : 2020-12-12</div><div>시공지 : 아파트/오피스텔</div><div>면적 : 공급 32평 / 방 3개</div><div>확장여부 : 배란다 확장</div></div><div>신청완료</div></div></div><div><div>확인하기</div><div>추가해주세요.</div><div>00원</div><div>추가</div></div></div></div></div>				
Project			반테리어	
Description (화면설명)				
<div>① 8.4페이지 7번 클릭시 나오는 팝업</div> <div>② 닫기 버튼</div> <div>③ 앞서 입력한 신청자정보/공사정보</div> <div>④ 신청번호 -비회원은 신청번호로 비회원 로그인 할 수 있음</div> <div>⑤ 신청완료버튼 클릭시 팝업 닫힘</div>				

No. 8.8		화면명	계산기 공정별 세부업선	최종수정일	40	
Location		반테리어 최종기획서 p.		page		
<div><div><div>1. 도배</div><div>-천정시공포함</div><div>-천정시공미포함</div></div><div><div>2. 필름</div><div>-기본패키지</div><div>-풀패키지</div></div><div><div>3. 바닥</div><div>-집전체</div><div>-거실만시공</div><div>-방만시공</div><div>-전체철거</div><div>-거실바닥철거</div><div>-방바닥철거</div><div>-철거없음</div></div><div><div>4. 욕실</div><div>-거실욕실</div><div>-안방욕실</div><div>-전체(거실+안방)</div></div><div><div>5. 페인트</div><div>-전체웨인스코팅</div><div>-문틀페인트</div><div>-발코니 탄성코트</div></div><div><div>6. 싱크대</div><div>-ㄱ자형</div><div>-ㄴ자형</div><div>-ㄷ자형</div></div><div><div>7. 타일</div><div>-주방벽타일</div><div>-현관바닥타일</div><div>-발코니</div><div>-전체</div></div><div><div>8. 중문</div><div>-현관</div><div>-안방드레스룸</div><div>-응접실 및 기타</div></div><div><div>9. 맞춤가구</div><div>-안방</div><div>-드레스룸</div><div>-거실</div><div>-현관</div><div>-불박이장</div><div>-신발장</div><div>-시스템행거</div><div>-월플렉스</div></div><div><div>10. 목공</div><div>-몰딩/걸레받이</div><div>-문/문틀</div><div>-문만</div><div>-등박스</div></div><div><div>11. 아트월</div><div>-목재(스타일월/아트보드)</div><div>-타일</div><div>-스톤</div><div>-대리석</div></div><div><div>12. 블라인드/커튼</div><div>-길이입력(가로x세로)=회배</div></div><div><div>13. 3D디자인</div><div>-필요 장수 입력</div></div><div><div>14. 폴딩/루버</div><div>-길이입력(가로x세로)=회배</div></div><div><div>15. 샷시</div><div>-전체샷시</div></div><div><div>16. 조명</div><div>-거실</div><div>-방</div><div>-주방</div><div>-전체</div></div><div><div>17. 줄눈/기타</div><div>-줄눈</div><div>-실리콘</div><div>-유리막코팅</div><div>-상판연마</div><div>-마루코팅</div></div><div><div>18. 홈스타일링</div><div>-거실</div><div>-방</div><div>-주방</div><div>-전체</div></div></div>					Project	반테리어
					Description (화면설명)	
					① 8.4페이지 6번 각 공정들의 세부 옵션입니다.	

9. 반테리어 최종기획서 p.27

- 9.1 일반회원 마이페이지 - 나의견적서
- 9.2 일반회원 마이페이지 - 공사내역
- 9.3 일반회원 마이페이지 - 스크랩북(파트너스)
- 9.4 일반회원 마이페이지 - 스크랩북(포트폴리오)
- 9.5 일반회원 마이페이지 - 시공후기
- 9.6 일반회원 마이페이지 - 문의내역
- 9.7 일반회원 마이페이지 - 정보수정

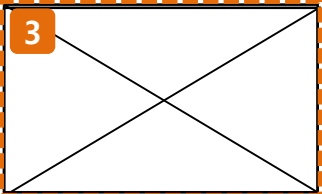
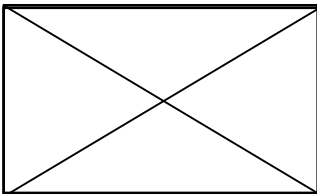
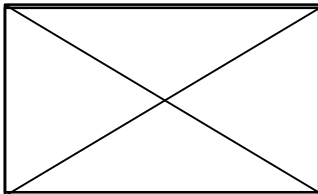
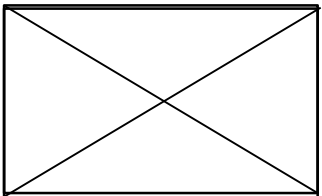
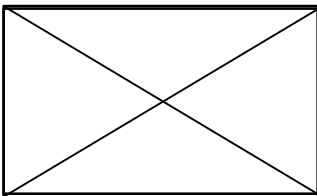
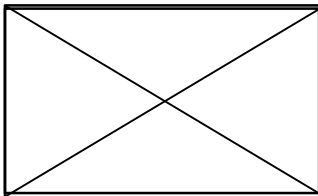
No. 9.1	화면명	일반회원 마이페이지 - 나의견적서		최종수정일		42
Location	반테리어 최종기획서 p.27			page		
마이페이지						
1 상담신청내역 공사내역 스크랩북 시공후기 문의내역 정보수정						
2 원가계산기						
공정		상품		6 상담신청일		① 일반회원 마이페이지 서브메뉴 현재 페이지에 해당하는 메뉴는 활성화됨 -나의견적서 -공사내역 -스크랩북 -문의내역 -정보수정 ② 원가계산기 상담신청 내역 영역 ③ 스토어상담신청 내역 영역 ④ 간편상담신청내역 ⑤ 신청한 경로 -간편상담신청 -포트폴리오 -카테고리 -파트너스 ⑥ 상담신청 한 날짜 관리자에서 신청내역 확인 후 파트너스와 연결이 되면 '승인완료'로 변경
도배		상품명		2020-01-01 승인대기		
		« < 1 2 > »				
3 스토어 상담신청내역						
상품(옵션)		통화 가능 시간		상담신청일		
[주방시공상담] 2500G 리프 라이트 20종 중 택1 [—자 형 1.5m기준] (1)				2020-01-01 승인대기		
		« < 1 2 > »				
4 상담신청내역						
5 경로		통화 가능 시간		상담신청일		
간편상담신청				2020-01-01 승인대기		
		« < 1 2 > »				

- ① 견적신청을 하고 업체와 계약이 체결됐을 경우 이 페이지에서 확인할 수 있음
- ② 선택한 공정과 세부옵션/상품명
- ③ 견적신청에서 입력한 공사하는 곳의 정보
- ④ 공사비용
- ⑤ 공사 시작 날짜
- ⑥ 진행상황
 - 공사대기
 - 공사진행중
 - 공사완료승인
 - 공사완료파트너스 또는 관리자에서 공사완료를 했을 경우 회원 페이지에는 공사완료 승인 버튼이 생김.
회원이 공사완료승인을 눌렀을 때 공사완료가 되며 공사 완료시 후기작성 버튼 활성화됨
- ⑦ 공사내역 페이지네이션

7

« ‹ 1 2 › »

No. 9.3	화면명	일반회원 마이페이지 - 스크랩북(파트너스)	최종수정일		44
Location	반테리어 최종기획서 p.27	page		Project	반테리어
<div data-bbox="614 125 797 169">마이페이지</div> <div data-bbox="268 202 392 229">나의견적서</div> <div data-bbox="475 202 573 229">공사내역</div> <div data-bbox="656 202 755 229">스크랩북</div> <div data-bbox="817 202 915 229">시공후기</div> <div data-bbox="967 202 1066 229">문의내역</div> <div data-bbox="1149 202 1248 229">정보수정</div> <div data-bbox="492 234 888 316"> <div data-bbox="492 234 531 278">1</div> <div data-bbox="550 267 653 292">파트너스</div> <div data-bbox="749 267 871 292">포트폴리오</div> </div> <div data-bbox="150 322 1280 960"> <div data-bbox="150 322 189 365">2</div> <div data-bbox="202 354 525 551"> <div data-bbox="202 354 241 398">3</div>  </div> <div data-bbox="568 354 886 627">  <div data-bbox="595 573 749 606">파트너스 이름</div> <div data-bbox="832 573 855 606">♥</div> </div> <div data-bbox="923 354 1242 627">  <div data-bbox="948 573 1103 606">파트너스 이름</div> <div data-bbox="1186 573 1209 606">♥</div> </div> <div data-bbox="202 660 525 933">  <div data-bbox="227 879 382 911">파트너스 이름</div> <div data-bbox="465 879 488 911">♥</div> </div> <div data-bbox="568 660 886 933">  <div data-bbox="595 879 749 911">파트너스 이름</div> <div data-bbox="832 879 855 911">♥</div> </div> <div data-bbox="923 660 1242 933">  <div data-bbox="948 879 1103 911">파트너스 이름</div> <div data-bbox="1186 879 1209 911">♥</div> </div> </div> <div data-bbox="556 988 869 1064"> <div data-bbox="556 988 595 1031">6</div> <div data-bbox="614 1010 850 1042"> <div data-bbox="614 1010 653 1042">«</div> <div data-bbox="662 1010 701 1042"><</div> <div data-bbox="710 1010 749 1042">1</div> <div data-bbox="759 1010 797 1042">2</div> <div data-bbox="807 1010 846 1042">></div> <div data-bbox="855 1010 894 1042">»</div> </div> </div>					<div data-bbox="1580 98 1798 125">Description (화면설명)</div> <div data-bbox="1458 141 1922 480"> <div data-bbox="1458 141 1922 212">① 스크랩북메뉴의 서브메뉴 -파트너스 -포트폴리오 현재페이지에 해당하는 메뉴는 활성화됨</div> <div data-bbox="1458 251 1922 278">② 스크랩한 파트너스 목록</div> <div data-bbox="1458 283 1922 333">③ 파트너스 대표이미지 클릭시 해당 파트너스 상세페이지로 이동</div> <div data-bbox="1458 338 1922 387">④ 파트너스 이름 클릭시 해당 파트너스 상세페이지로 이동</div> <div data-bbox="1458 393 1922 447">⑤ 색이 채워진 하트-스크랩 표시 하트를 누를 경우 스크랩목록에서 삭제</div> <div data-bbox="1458 453 1922 480">⑥ 파트너스 스크랩북 페이지네이션</div> </div>

No. 9.4	화면명	일반회원 마이페이지 - 스크랩북(포트폴리오)	최종수정일		45
Location	반테리어 최종기획서 p.27	page		Project	반테리어
<div data-bbox="614 128 797 169">마이페이지</div> <div data-bbox="268 202 392 229">나의견적서</div> <div data-bbox="475 202 573 229">공사내역</div> <div data-bbox="656 202 755 229">스크랩북</div> <div data-bbox="823 202 921 229">시공후기</div> <div data-bbox="985 202 1083 229">문의내역</div> <div data-bbox="1166 202 1265 229">정보수정</div> <div data-bbox="490 238 890 317"> <div data-bbox="490 238 527 278">1</div> <div data-bbox="552 267 651 292">파트너스</div> <div data-bbox="749 267 871 292">포트폴리오</div> </div> <div data-bbox="150 319 1280 962"> <div data-bbox="150 319 193 360">2</div> <div data-bbox="204 358 527 554"> <div data-bbox="204 358 256 398">3</div>  </div> <div data-bbox="568 358 886 628">  <div data-bbox="593 576 772 603">포트폴리오 제목</div> <div data-bbox="832 576 855 603">♥</div> </div> <div data-bbox="923 358 1242 628">  <div data-bbox="948 576 1128 603">포트폴리오 제목</div> <div data-bbox="1188 576 1211 603">♥</div> </div> <div data-bbox="204 556 417 603"> <div data-bbox="189 571 210 603">4</div> <div data-bbox="233 576 413 603">포트폴리오 제목</div> </div> <div data-bbox="454 556 546 603"> <div data-bbox="469 571 490 603">♥</div> <div data-bbox="508 571 527 603">5</div> </div> <div data-bbox="204 659 527 930">  <div data-bbox="229 876 409 904">포트폴리오 제목</div> <div data-bbox="469 876 492 904">♥</div> </div> <div data-bbox="568 659 886 930">  <div data-bbox="593 876 772 904">포트폴리오 제목</div> <div data-bbox="832 876 855 904">♥</div> </div> <div data-bbox="923 659 1242 930">  <div data-bbox="948 876 1128 904">포트폴리오 제목</div> <div data-bbox="1188 876 1211 904">♥</div> </div> </div> <div data-bbox="558 986 871 1065"> <div data-bbox="558 986 595 1026">6</div> <div data-bbox="614 1013 846 1040"> <div data-bbox="614 1013 643 1040">«</div> <div data-bbox="658 1013 687 1040"><</div> <div data-bbox="697 1013 726 1040">1</div> <div data-bbox="736 1013 765 1040">2</div> <div data-bbox="774 1013 803 1040">></div> <div data-bbox="813 1013 846 1040">»</div> </div> </div>					<div data-bbox="1580 101 1798 128">Description (화면설명)</div> <div data-bbox="1458 145 1932 527"> <div data-bbox="1458 145 1932 216">① 스크랩북메뉴의 서브메뉴 -파트너스 -포트폴리오 현재페이지에 해당하는 메뉴는 활성화됨</div> <div data-bbox="1458 254 1779 276">② 스크랩한 포트폴리오 목록</div> <div data-bbox="1458 287 1932 358">③ 포트폴리오 대표이미지 클릭시 해당 포트폴리오 상세페이지로 이동</div> <div data-bbox="1458 369 1932 440">④ 파트너스 이름 클릭시 해당 포트폴리오 상세페이지로 이동</div> <div data-bbox="1458 450 1932 500">⑤ 색이 채워진 하트-스크랩 표시 하트를 누를 경우 스크랩목록에서 삭제</div> <div data-bbox="1458 511 1866 527">⑥ 포트폴리오 스크랩북 페이지네이션</div> </div>

No. 9.5	화면명	일반회원 마이페이지 - 시공후기	최종수정일		46
Location	반테리어 최종기획서 p.27		page		
<div>마이페이지</div> <div>나의견적서 공사내역 스크랩북 시공후기 문의내역 정보수정</div> <div><div>1<div>2<div>★★★★★32019-12-11</div><div>넓은 평수 비용걱정을 덜게해준 반테리어</div><div>부산 수영구 민락동 / 48평형 / 3,500만원5</div><div>성과만족도 ★★★★★ 소통능력 ★★★★★ 일정준수 ★★★★★</div><div>적극성 ★★★★★ 전문성 ★★★★★6</div></div><div>7승인대기중</div><div>승인완료</div></div><div>8더보기</div></div>					<div>Project반테리어</div> <div>Description (화면설명)</div> <div><div>①내가 쓴 후기 리스트</div><div>②후기 이미지 클릭시 상세 후기 페이지로 이동</div><div>③총점</div><div>④후기 제목</div><div>⑤시공정보</div><div>⑥상세 별점</div><div>⑦관리자 승인진행상황 표시</div><div>⑧클릭시 아래에 콘텐츠가 더 나옴</div></div>

No. 9.6	화면명	일반회원 마이페이지 - 문의내역		최종수정일		47
Location	반테리어 최종기획서 p.27			page		

마이페이지

나의견적서

공사내역

스크랩북

시공후기

문의내역

정보수정

1

1:1문의하기

2

번호	제목	진행상태	등록일
28	수원 주택개조카페 인테리어 견적문의	답변대기	19.10.03
27	아파트 인테리어 문의	답변완료	19.10.03
26	수원 주택개조카페 인테리어 견적문의	답변완료	19.10.03
25	아파트 인테리어 문의	답변완료	19.10.03
24	수원 주택개조카페 인테리어 견적문의	답변완료	19.10.03

3

«

<

1

2

>

»

Project	반테리어
Description (화면설명)	
①	문의하기 버튼
②	내 문의내역 리스트
③	문의내역 페이지네이션

No. 9.7	화면명	일반회원 마이페이지 - 정보수정		최종수정일	48
Location	반테리어 최종기획서 p.27			page	
<div>마이페이지</div> <div>나의견적서 공사내역 스크랩북 시공후기 문의내역 정보수정</div> <div><div>1</div><div><div>아이디 *</div><div>userid123123</div><div>비밀번호 *</div><div><div></div><div>① 영문, 숫자 조합하여 6자 이상 입력하셔야 합니다.</div></div><div>비밀번호 확인 *</div><div><div></div><div>비밀번호 불일치</div></div><div>연락처 *</div><div><div>010</div><div>-</div><div>1234</div><div>-</div><div>1234</div></div><div>생년월일</div><div><div>1995-01-01</div><div></div></div><div>이름 *</div><div>반테리</div><div>이메일</div><div><div>useremail123</div><div>@</div><div>naver.com</div><div>직접입력</div></div></div></div> <div><div>2</div><div>정보수정</div><div>3</div><div>취소</div><div>회원탈퇴</div><div>4</div></div>					
Project		반테리어			
Description (화면설명)					
<div>① 가입시 입력한 정보들 변경 불가한 정보는 인풋박스 없이 글씨만, 변경 가능한 정보는 인풋박스 안에 수정 할 수 있는 글씨로, 비밀번호는 무조건 입력해야 하도록 비워둔다. *변경불가 -아이디 -이름 *변경가능 -연락처 -생년월일 -이메일</div> <div>② 클릭시 입력한 정보로 변경 비밀번호와 비밀번호확인은 무조건 입력해야 클릭가능</div> <div>③ 클릭시 새로그침</div> <div>④ 회원탈퇴 버튼</div>					

10. 반테리어 최종기획서 p.27

- 10.1 파트너스 마이페이지 - 포트폴리오관리
- 10.2 파트너스 마이페이지 - 받은상담신청내역
- 10.3 파트너스 마이페이지 - 받은상담신청내역(팝업)
- 10.4 파트너스 마이페이지 - 공사내역
- 10.5 파트너스 마이페이지 - 문의내역
- 10.6 파트너스 마이페이지 - 정보수정
- 10.7 파트너스 마이페이지 - 파트너스정보관리

No. 10.1	화면명	파트너스 마이페이지 - 포트폴리오관리		최종수정일	50
Location	반테리어 최종기획서 p.27			page	

1

파트너스정보관리

포트폴리오관리

상담신청내역

공사내역

문의내역

정보수정

2

3

수정하기

포트폴리오 제목

전용 00평 10,000,000원

도배

도배

도배

도배

...+13

수정하기

포트폴리오 제목

전용 00평 10,000,000원

도배

도배

도배

도배

...+13

수정하기

포트폴리오 제목

전용 00평 10,000,000원

도배

도배

도배

도배

...+13

수정하기

포트폴리오 제목

전용 00평 10,000,000원

도배

도배

도배

도배

...+13

수정하기

포트폴리오 제목

전용 00평 10,000,000원

도배

도배

도배

도배

...+13

수정하기

포트폴리오 제목

전용 00평 10,000,000원

도배

도배

도배

도배

...+13

4

«

<

1

2

>

»

Project	반테리어
Description (화면설명)	
①	파트너스회원 마이페이지 서브메뉴 현재 페이지에 해당하는 메뉴는 활성화됨 -포트폴리오관리 -상담신청내역 -공사내역 -스크랩북 -문의내역 -정보수정
②	해당 파트너스가 업로드 한 포트폴리오 리스트
③	클릭시 업로드 창으로 이동. 수정 후 수정 요청 버튼을 누르면 관리자에서 확인 후 승인
④	포트폴리오관리 페이지네이션

마이페이지

파트너스정보관리

포트폴리오관리

받은상담신청내역

공사내역

문의내역

정보수정

1

2	공정	3	시공지역	4	희망공사일	5	신청자	6	
	도배		서울시 서초구		2020-01-01		반테리		자세히 보기
	도배		서울시 서초구		2020-01-01		반테리		자세히 보기
	도배		서울시 서초구		2020-01-01		반테리		자세히 보기
	도배		서울시 서초구		2020-01-01		반테리		자세히 보기
	포트폴리오이름		서울시 서초구		2020-01-01		반테리		자세히 보기
	포트폴리오이름		서울시 서초구		2020-01-01		반테리		자세히 보기
	포트폴리오이름		서울시 서초구		2020-01-01		반테리		자세히 보기

7

<<

<

1

2

>

>>

- Description (화면설명)
- ①

파트너스페이지 또는 포트폴리오페이지에서 상담신청을 남겼을 경우 관리자에서 업체 선정 후 파트너스 마이페이지의 받은 상담 신청내역으로 리스트 생성
- ②

파트너스페이지에서 상담신청을 했을 경우 - 선택한 품목이 표시
포트폴리오페이지에서 상담신청을 했을 경우 - 포트폴리오이름이 표시
- ③

시공지역
- ④

신청자가 희망하는 공사일
- ⑤

신청자 이름
- ⑥

클릭시 신청자의 자세한 정보가 나오는 팝업창을 띄움
- ⑦

받은상담신청내역 페이지네이션

No. 10.3	화면명	파트너스 마이페이지 - 받은상담신청내역(팝업)		최종수정일	52	
Location	반테리어 최종기획서 p.27			page		
마이페이지					Project 반테리어	
파트너스정보관리 포트폴리오					Description (화면설명)	
<div><div>1</div><div><div>2</div><div>3</div><div>4</div><div>5</div></div><div>내역</div><div>정보수정</div></div>					<div>① 자세히 보기 버튼 클릭시 나오는 팝업</div> <div>② 닫기버튼</div> <div>③ 포트폴리오 페이지에서 상담신청했을 경우 해당 포트폴리오가, 파트너스 페이지에서 상담신청 했을 경우 신청자가 선택한 품목들이 표시</div> <div>④ 신청자 정보</div> <div>⑤ 고객과 계약 체결 후 클릭시 10.4페이지 파트너스 공사내역 페이지에 리스트가 올라가며 진행상황은 공사대기로 띄워짐</div> <div>9.2페이지 일반회원 공사내역에도 마찬가지로 리스트가 올라감</div>	

No. 10.4

화면명

파트너스 마이페이지 - 공사내역

Location

반테리어 최종기획서 p.27

최종수정일

page

Project

반테리어

마이페이지

파트너스정보관리

포트폴리오관리

받은상담신청내역

공사내역

문의내역

정보수정

1

공정	공사정보	공사비용	공사날짜	진행상황	
<div>2</div> <div>도배 -천정시공포함</div>	<div>3</div> <div>서울시 강남구 아파트/오피스텔 공급 32평 / 방 3개 베란다 확장</div>	<div>4</div> <div>1,800,000원</div>	<div>5</div> <div>2020-01-01</div>	<div>6</div> <div>공사진행중 ✓</div>	<div>7</div> <div>수정</div>
도배 -천정시공포함	서울시 강남구 아파트/오피스텔 공급 32평 / 방 3개 베란다 확장	1,800,000원	2020-01-01	공사완료	수정

8

<<

<

1

2

>

>>

Description (화면설명)

①

견적신청을 하고 고객과 계약이 체결됐을 경우 이 페이지에서 확인할 수 있음

②

선택한 공정과 세부옵션

③

견적신청에서 입력한 공사하는 곳의 정보

④

공사비용

⑤

공사 시작 날짜

⑥

진행상황
-공사대기
-공사진행중
-공사완료
공사 완료 선택시 고객 확인 후 셀렉트 박스 비활성화

⑦

클릭시 9.2페이지 일반회원 마이페이지 공사내역 진행상황 변경

⑧

공사내역 페이지네이션

No. 10.5	화면명	파트너스 마이페이지 - 문의내역		최종수정일	54																							
Location	반테리어 최종기획서 p.27			page																								
<div>마이페이지</div> <div>파트너스정보관리 포트폴리오관리 받은상담신청내역 공사내역 문의내역 정보수정</div> <div><div>11:1문의하기</div><div><div>2</div><table><thead><tr><th>번호</th><th>제목</th><th>진행상태</th><th>등록일</th></tr></thead><tbody><tr><td>28</td><td><div>3</div><div>수원 주택개조카페 인테리어 견적문의</div></td><td>답변대기</td><td>19.10.03</td></tr><tr><td>27</td><td><div>수원 아파트 인테리어 문의</div></td><td>답변완료</td><td>19.10.03</td></tr><tr><td>26</td><td><div>수원 주택개조카페 인테리어 견적문의</div></td><td>답변완료</td><td>19.10.03</td></tr><tr><td>25</td><td><div>수원 아파트 인테리어 문의</div></td><td>답변완료</td><td>19.10.03</td></tr><tr><td>24</td><td><div>수원 주택개조카페 인테리어 견적문의</div></td><td>답변완료</td><td>19.10.03</td></tr></tbody></table><div><div>4</div><div><div>«</div><div><</div><div>1</div><div>2</div><div>></div><div>»</div></div></div></div></div> <div><div>①</div><div>문의하기 버튼</div></div> <div><div>②</div><div>내 문의내역 리스트</div></div> <div><div>③</div><div>파트너스의 문의내역은 비밀번호 삭제</div></div> <div><div>④</div><div>문의내역 페이지네이션</div></div> <div><div>파트너스 문의를 작성하면 관리자 페이지로 넘어가며 반테리어 고객센터에는 올라가지 않습니다</div></div>					번호	제목	진행상태	등록일	28	<div>3</div> <div>수원 주택개조카페 인테리어 견적문의</div>	답변대기	19.10.03	27	<div>수원 아파트 인테리어 문의</div>	답변완료	19.10.03	26	<div>수원 주택개조카페 인테리어 견적문의</div>	답변완료	19.10.03	25	<div>수원 아파트 인테리어 문의</div>	답변완료	19.10.03	24	<div>수원 주택개조카페 인테리어 견적문의</div>	답변완료	19.10.03
번호	제목	진행상태	등록일																									
28	<div>3</div> <div>수원 주택개조카페 인테리어 견적문의</div>	답변대기	19.10.03																									
27	<div>수원 아파트 인테리어 문의</div>	답변완료	19.10.03																									
26	<div>수원 주택개조카페 인테리어 견적문의</div>	답변완료	19.10.03																									
25	<div>수원 아파트 인테리어 문의</div>	답변완료	19.10.03																									
24	<div>수원 주택개조카페 인테리어 견적문의</div>	답변완료	19.10.03																									

No. 10.6	화면명	파트너스 마이페이지 - 정보수정	최종수정일	55
Location	반테리어 최종기획서 p.27		page	
<div>마이페이지</div> <div>파트너스정보관리 포트폴리오관리 받은상담신청내역 공사내역 문의내역 정보수정</div> <div><div>1</div><div><div>아이디 *</div><div>userid123123</div></div><div><div>비밀번호 *</div><div><div></div><div>영문, 숫자 조합하여 6자 이상 입력하셔야 합니다.</div></div></div><div><div>비밀번호 확인 *</div><div><div></div><div>비밀번호 불일치</div></div></div><div><div>연락처 *</div><div><div>010</div><div>-</div><div>1234</div><div>-</div><div>1234</div></div></div><div><div>이름 *</div><div>반테리</div></div><div><div>이메일</div><div><div>useremail123</div><div>@</div><div>naver.com</div><div>직접입력</div></div></div><div><div>업체명 *</div><div>반테리어</div></div><div><div>사업자등록번호</div><div>123-123-123123</div></div></div> <div><div>2 정보수정</div><div>3 취소</div><div>회원탈퇴 4</div></div>				
Project				반테리어
Description (화면설명)				
<div>① 가입시 입력한 정보들 변경 불가한 정보는 인풋박스 없이 글씨만, 변경 가능한 정보는 인풋박스 안에 수정 할 수 있는 글씨로, 비밀번호는 무조건 입력해야 하도록 비워둔다. *변경불가 -아이디 -이름 *변경가능 -연락처 -이메일 -업체명 -사업자등록번호</div> <div>② 클릭시 입력한 정보로 변경 비밀번호와 비밀번호확인은 무조건 입력해야 클릭가능</div> <div>③ 클릭시 새로그침</div> <div>④ 회원탈퇴 버튼</div>				

No. 10.7	화면명	파트너스 마이페이지 - 파트너스정보관리	최종수정일	56
Location	반테리어 최종기획서 p.27	page		
<div data-bbox="616 128 805 169">마이페이지</div> <div data-bbox="127 203 330 230">파트너스정보관리</div> <div data-bbox="367 203 542 230">포트폴리오관리</div> <div data-bbox="596 203 795 230">받은상담신청내역</div> <div data-bbox="840 203 938 230">공사내역</div> <div data-bbox="991 203 1091 230">문의내역</div> <div data-bbox="1164 203 1263 230">정보수정</div> <div data-bbox="117 300 525 574">  </div> <div data-bbox="181 583 434 626"> <div>4</div> <div>대표이미지 수정</div> </div> <div data-bbox="558 294 946 354"> <div>1</div> <div>파트너스 이름</div> <div>개인사업자</div> </div> <div data-bbox="558 354 1404 409"> <div>2</div> <div>시공지역</div> <div></div> </div> <div data-bbox="558 409 1416 580"> <div>3</div> <div>시공범위</div> <div> <div>종합</div> <div>도배</div> <div>페인트</div> <div>벽지</div> <div>줄눈/기타</div> <div>바닥재</div> <div>욕실</div> <div>목공</div> <div>필름</div> <div>커튼/블라인드</div> <div>샷시</div> <div>맞춤가구</div> <div>아트월</div> <div>중문</div> <div>3D디자인</div> <div>폴딩/루버</div> <div>싱크대</div> <div>타일</div> </div> </div> <div data-bbox="73 649 1389 990"> <div>5</div> <div>파트너스 소개</div> <div></div> </div> <div data-bbox="508 999 699 1048"> <div>6</div> <div>저장</div> </div> <div data-bbox="712 999 888 1048"> <div>7</div> <div>취소</div> </div>				<div data-bbox="1489 55 1561 82">Project</div> <div data-bbox="1620 55 1719 82">반테리어</div> <div data-bbox="1578 101 1796 128">Description (화면설명)</div> <div data-bbox="1456 145 1918 560"> <div>①</div> <div>파트너스 이름/사업자 종류(수정불가)</div> <div>②</div> <div>시공지역 입력 영역</div> <div>③</div> <div>시공범위 입력</div> <div>공정버튼을 클릭해서 시공하는 공정들을 선택</div> <div>④</div> <div>대표이미지 수정 버튼</div> <div>클릭시 이미지 업로드 창 나옴</div> <div>-이미지를 등록하지 않았을 경우 기본이</div> <div>이미지 표시</div> <div>⑤</div> <div>파트너스 소개글 입력 영역</div> <div>텍스트 입력이 가능한 에디터</div> <div>⑥</div> <div>저장버튼</div> <div>클릭시 수정된 내용으로 업데이트</div> <div>⑦</div> <div>취소버튼</div> <div>클릭시 내용 초기화</div> </div>

11. 반테리어 최종기획서 p.27

11.1 비로그인 마이페이지

11.2 비회원 마이페이지

No. 11.1	화면명	비로그인 마이페이지	최종수정일	58							
Location	반테리어 최종기획서 p.27		page								
<div>마이페이지</div> <div><div>회원로그인</div><div>비회원로그인</div></div> <div><div><div>아이디를 입력해주세요</div><div>비밀번호를 입력해주세요</div><div>로그인</div></div><div>sns계정으로 간편하게 로그인 하세요.</div><div><div>NAVER</div>계정으로 로그인<div>kakao</div>계정으로 로그인</div></div> <div><div>전적신청번호를 입력해주세요.</div><div>핸드폰번호를 입력해주세요</div><div>로그인</div></div> <div>더 많은 혜택을 누리세요.</div> <div>회원가입</div> <tr><td colspan="2">Project반테리어</td><td>Description (화면설명)</td></tr> <tr><td colspan="2"></td><td colspan="3"><div>①</div><div>가입시 입력한 정보들 변경 불가한 정보는 인풋박스 없이 글씨만, 변경 가능한 정보는 인풋박스 안에 수정 할 수 있는 글씨로, 비밀번호는 무조건 입력해야 하도록 비워둔다. *변경불가 -아이디 -이름 *변경가능 -연락처 -이메일 -업체명 -사업자등록번호</div><div>②</div><div>클릭시 입력한 정보로 변경 비밀번호와 비밀번호확인은 무조건 입력해야 클릭가능</div><div>③</div><div>클릭시 새로고침</div><div>④</div><div>회원탈퇴 버튼</div></td></tr>				Project반테리어		Description (화면설명)			<div>①</div> <div>가입시 입력한 정보들 변경 불가한 정보는 인풋박스 없이 글씨만, 변경 가능한 정보는 인풋박스 안에 수정 할 수 있는 글씨로, 비밀번호는 무조건 입력해야 하도록 비워둔다. *변경불가 -아이디 -이름 *변경가능 -연락처 -이메일 -업체명 -사업자등록번호</div> <div>②</div> <div>클릭시 입력한 정보로 변경 비밀번호와 비밀번호확인은 무조건 입력해야 클릭가능</div> <div>③</div> <div>클릭시 새로고침</div> <div>④</div> <div>회원탈퇴 버튼</div>		
				Project반테리어		Description (화면설명)					
		<div>①</div> <div>가입시 입력한 정보들 변경 불가한 정보는 인풋박스 없이 글씨만, 변경 가능한 정보는 인풋박스 안에 수정 할 수 있는 글씨로, 비밀번호는 무조건 입력해야 하도록 비워둔다. *변경불가 -아이디 -이름 *변경가능 -연락처 -이메일 -업체명 -사업자등록번호</div> <div>②</div> <div>클릭시 입력한 정보로 변경 비밀번호와 비밀번호확인은 무조건 입력해야 클릭가능</div> <div>③</div> <div>클릭시 새로고침</div> <div>④</div> <div>회원탈퇴 버튼</div>									

No. 11.2	화면명	비회원 마이페이지		최종수정일		59	
Location	반테리어 최종기획서 p.27			page		Project	반테리어
마이페이지						Description (화면설명)	
1 신청번호 : 123412341234						① 신청번호	
2 나의견적서						② 견적신청내역 영역 일반회원 견적내역에서 3번 신청자정보 추가	
		공정	시공제품정보	3 신청자 정보		③ 견적 신청시 입력한 신청자 정보 표시 -이름 -연락처 -이메일 (입력했을 경우)	
도배 -천정시공포함		제품명 1평 기준 1,000,000원	이름 : 홍길동 연락처 : 010-1234-1234 이메일 : qwer1234@naver.com		견적신청일 2020-01-01		④ 공사내역 영역 2번 견적 신청 후 지정 파트너스가 공사 승인을 했을 경우 내용 표시
4 공사내역						⑤ 진행상황 공사완료승인 까지는 일반회원과 동일하 나 공사완료승인 후 후기작성 버튼은 표 시되지 않음 -공사대기 -공사진행중 -공사완료승인(버튼) -공사완료(후기작성버튼X)	
공정		공사정보		공사비용		5 진행상황	
도배 -천정시공포함		서울시 강남구 아파트/오피스텔 공급 32평 / 방 3개 베란다 확장		1,800,000원		공사진행중	
				2020-02-01			

12. 업로드 페이지

12.1 고객후기 업로드 페이지(상단)

12.2 고객후기 업로드 페이지(하단)

12.3 포트폴리오 업로드 페이지

No. 12.1		화면명	고객후기 업로드 페이지(상단)		최종수정일		61	
Location		반테리어 최종기획서 p.			page		1/2	
					Project		반테리어	
							Description (화면설명)	
1		제목		<input type="text"/>				
2		비밀번호		<input type="password"/>				
3		작성자		반테리				
		공사정보		부산 수영구 민락동 / 48평형 / 3,500만원				
		공정		도배 (천정시공포함)				
4		별점		성과만족도 <input type="radio"/> 1점 <input type="radio"/> 2점 <input type="radio"/> 3점 <input type="radio"/> 4점 <input type="radio"/> 5점				
				소통능력 <input type="radio"/> 1점 <input type="radio"/> 2점 <input type="radio"/> 3점 <input type="radio"/> 4점 <input type="radio"/> 5점				
				일정준수 <input type="radio"/> 1점 <input type="radio"/> 2점 <input type="radio"/> 3점 <input type="radio"/> 4점 <input type="radio"/> 5점				
				적극성 <input type="radio"/> 1점 <input type="radio"/> 2점 <input type="radio"/> 3점 <input type="radio"/> 4점 <input type="radio"/> 5점				
				전문성 <input type="radio"/> 1점 <input type="radio"/> 2점 <input type="radio"/> 3점 <input type="radio"/> 4점 <input type="radio"/> 5점				
5		후기		<div></div>				

No. 12.2	화면명	고객후기 업로드 페이지(하단)	최종수정일	62	
Location	반테리어 최종기획서 p.		page	2/2	
<div>후기</div> <div></div> <div><div><div>1</div><div>사진</div></div><div><div>2</div><div></div><div><div>3</div><div>업로드</div><div>- 삭제</div><div>4</div></div><div><div></div><div>업로드</div><div>- 삭제</div></div><div><div>+ 추가</div><div>5</div></div></div></div>			Description (화면설명)		
			<div>①</div> 사진업로드 영역 <div>②</div> 이미지를 업로드 했을 때 경로 표시 영역 <div>③</div> 업로드 버튼 클릭시 파일첨부 창 띄움 <div>④</div> 이미지 삭제 버튼 클릭시 해당 행 삭제 <div>⑤</div> 이미지 추가 버튼 클릭시 이미지 업로드창이 나오며 업로드 했을 경우 2번, 3번 항목 생김		

No. 12.3

화면명

포트폴리오 업로드 페이지

최종수정일

63

Location

반테리어 최종기획서 p.

page

1

제목

2

작성자

반테리어

3

공사정보

주소

부산 수영구 민락동

타입

Lorem ipsum dolor sit amet

확장

Lorem ipsum dolor sit amet

창호

Lorem ipsum dolor sit amet

스타일

Lorem ipsum dolor sit amet

총 공사비

3,500만원

4

시공품목	브랜드	공사금액	
도배	한샘	1,309,000원	<div>5- 삭제</div>
마루	한샘	2,760,000원	<div>- 삭제</div>

6

+ 추가

7

내용

Project

반테리어

Description (화면설명)

①

제목 입력 영역

②

파트너스 이름 (수정불가)

③

공사정보 입력 영역

-주소

-타입

-확장

-창호

-스타일

-총 공사비

④

시공품목 입력 영역

⑤

해당 행 삭제

⑥

행 추가

⑦



포트폴리오 내용 작성 영역
블로그 형식으로 올릴 수 있도록 사진첨부, 글쓰기 가능한 에디터

13. 고객후기 페이지

13.1 고객후기 페이지

13.2 고객후기 상세페이지(상단)

13.3 고객후기 상세페이지(하단)

No. 13.1	화면명	고객후기 페이지	최종수정일	65
Location	반테리어 최종기획서 p.	page		Project 반테리어
고객후기				Description (화면설명)
<div> <div>전체보기</div> <div>최다조회순</div> <div>작성하기1</div> </div> <div>등록된 내용이 없습니다.</div>				① 작성하기 버튼삭제 -작성하기는 마이페이지에서 공사 완료 승인이 난 후에 작성 가능
<div>  <div> <div>★★★★★ 백O경님</div> <div>2019-12-11</div> </div> <div> <div>넓은 평수 비용걱정을 덜게해준 반테리어</div> <div>부산 수영구 민락동 / 48평형 / 3,500만원</div> </div> <div> <div>성과만족도 ★★★★★ 소통능력 ★★★★★ 일정준수 ★★★★★</div> <div>적극성 ★★★★★ 전문성 ★★★★★</div> </div> </div>				
<div>  <div> <div>★★★★★ 백O경님</div> <div>2019-12-11</div> </div> <div> <div>넓은 평수 비용걱정을 덜게해준 반테리어</div> <div>부산 수영구 민락동 / 48평형 / 3,500만원</div> </div> <div> <div>성과만족도 ★★★★★ 소통능력 ★★★★★ 일정준수 ★★★★★</div> <div>적극성 ★★★★★ 전문성 ★★★★★</div> </div> </div>				

No. 13.2	화면명	고객후기 상세페이지(상단)	최종수정일	66	
Location	반테리어 최종기획서 p.		page	1/2	Project 반테리어
					Description (화면설명)
					① 후기 내용 영역
<div><div></div><div><div>★★★★백O영님</div><div>2019-12-11</div></div><div><div>넓은 평수 비용걱정을 덜게해준 인테리어</div><div>부산 수영구 민락동 / 48평형 / 3,500만원</div><div>성과만족도 ★★★★★ 소통능력 ★★★★★ 일정준수 ★★★★★ 적극성 ★★★★★ 전문성 ★★★★★</div></div></div>					
<div><div>후기</div><div><div>1</div><div>후기 내용이 들어갈 영역입니다. 후기 내용이 들어갈 영역입니다. 후기 내용이 들어갈 영역입니다. 후기 내용이 들어갈 영역입니다. 후기 내용이 들어갈 영역입니다. 후기 내용이 들어갈 영역입니다. 후기 내용이 들어갈 영역입니다. 후기 내용이 들어갈 영역입니다. 후기 내용이 들어갈 영역입니다. 후기 내용이 들어갈 영역입니다.</div></div><div></div></div>					

No. 13.3	화면명	고객후기 상세페이지(하단)	최종수정일	67	
Location	반테리어 최종기획서 p.		page	2/2	
<div><div><div>1</div><div></div></div><div><div>2</div><div></div></div><div><div>3</div><div><div></div><div></div><div></div><div></div><div></div></div></div><div><div>4</div><div>목록</div></div></div>				Project	반테리어
				Description (화면설명)	
				<div>① 롤링 화살표 클릭시 좌우에 해당하는 이미지로 롤링</div> <div>② 이미지 크게 보기 영역</div> <div>③ 후기 업로드페이지에서 업로드한 이미지 목록 클릭시 2번영역에서 사진 크게보기</div> <div>④ 목록 버튼 클릭시 고객후기 리스트페이지로 이동</div>	

참조

NO.	화면명	참조	최종수정일		69
Location			page		Project 반테리어

집닥 : <https://zipdoc.co.kr/>

인스테리어 : <https://www.insterior.co.kr/pub/main/getMainView.do>

인테리어베이 : <http://www.interiorbay.co.kr/>

오늘의 집 : <https://ohou.se/>

위시홈 : <https://www.wishhome.co.kr/>

숨고 : <https://soomgo.com/>