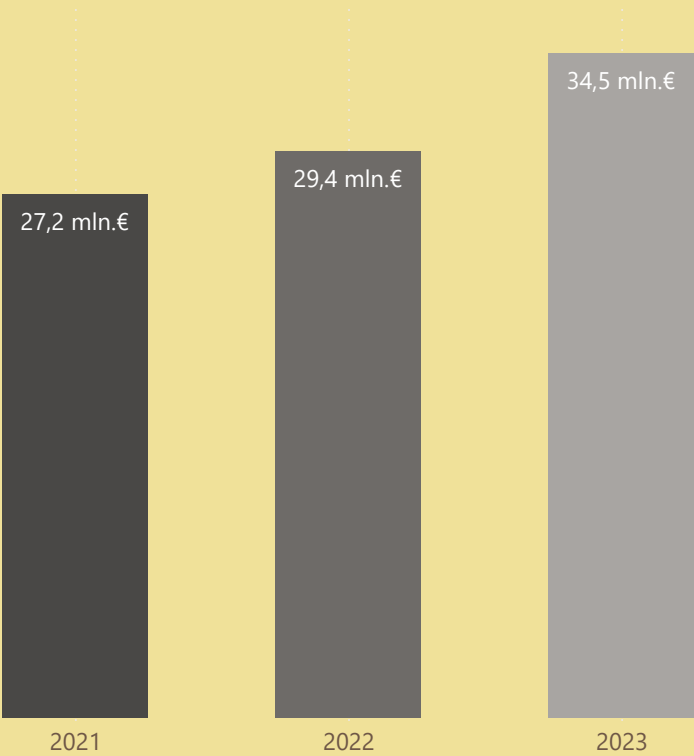
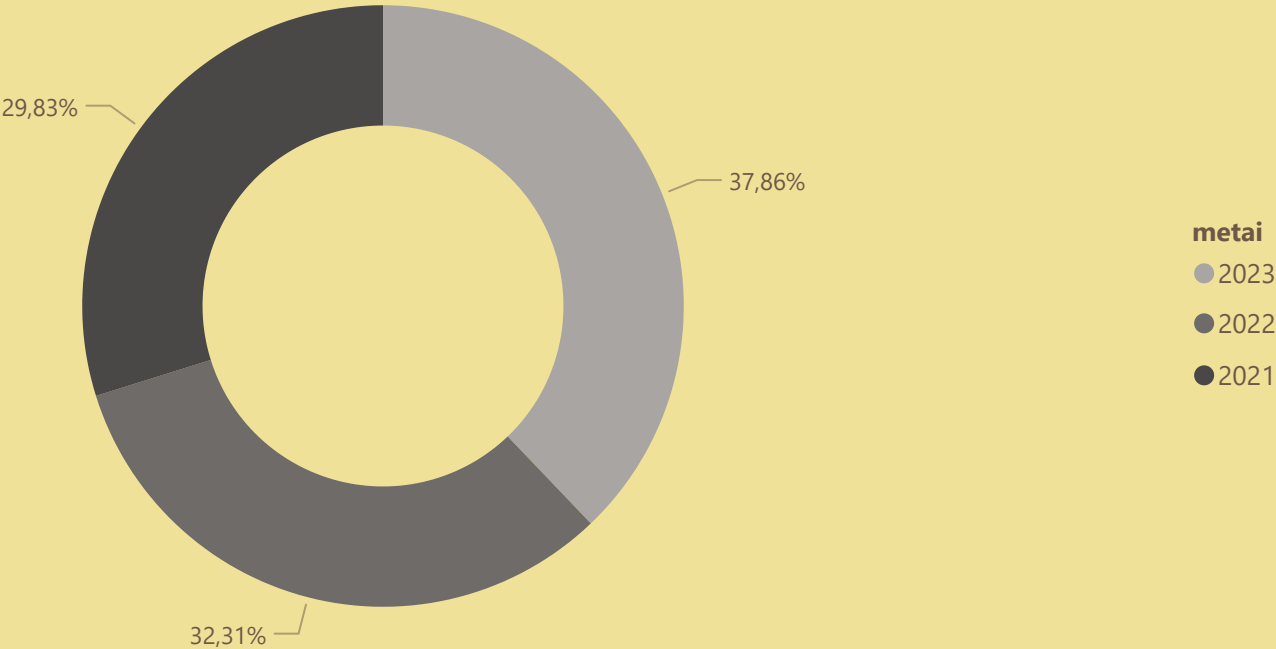


GPM paramos suma per 2021–2023 m. laikotarpį nuosekliai augo, rodydama stabiliai didėjančią metinę augimo dinamiką.

Išmokėta GPM suma pamečiui



Išmokėta GPM suma pamečiui procentais



91,08 mln.€

Bendra suma

17,19%

Metinis pokytis (%)

26,92%

Augimas procentais 3 metų laikotarpyje

12,66%

Vidutinė metinė augimo norma

Metai



Visi



Gavėjo savivaldybė



Visi



Paramos gavėjo tipas

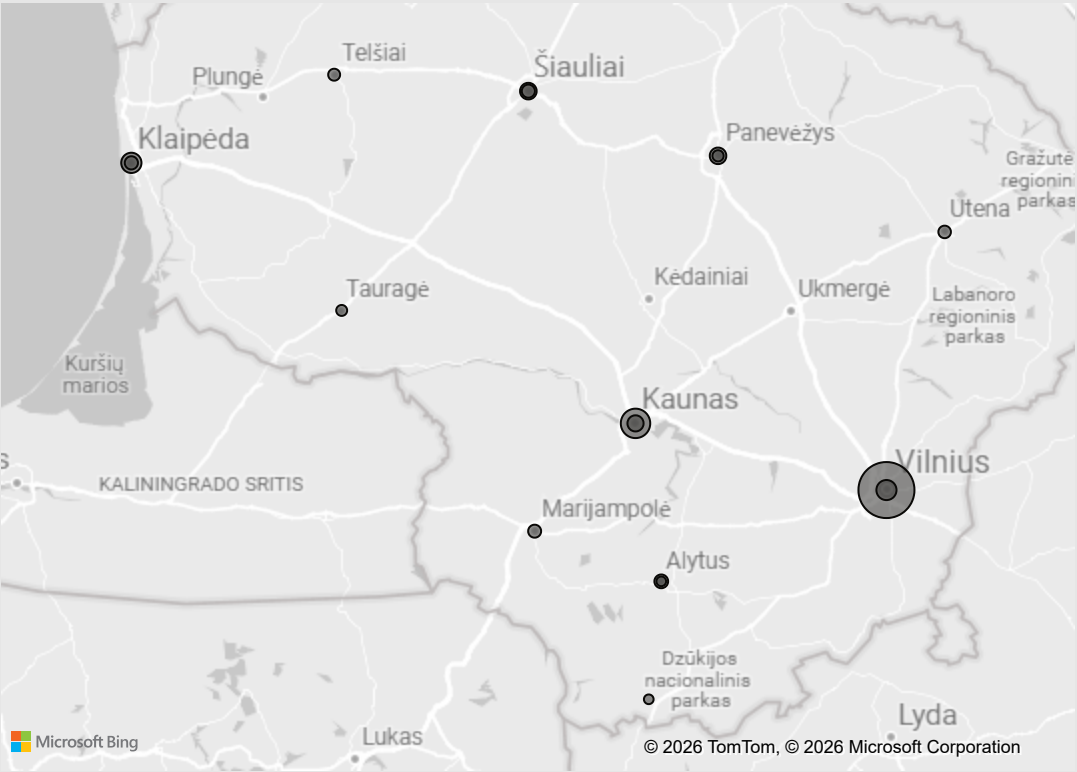


Visi

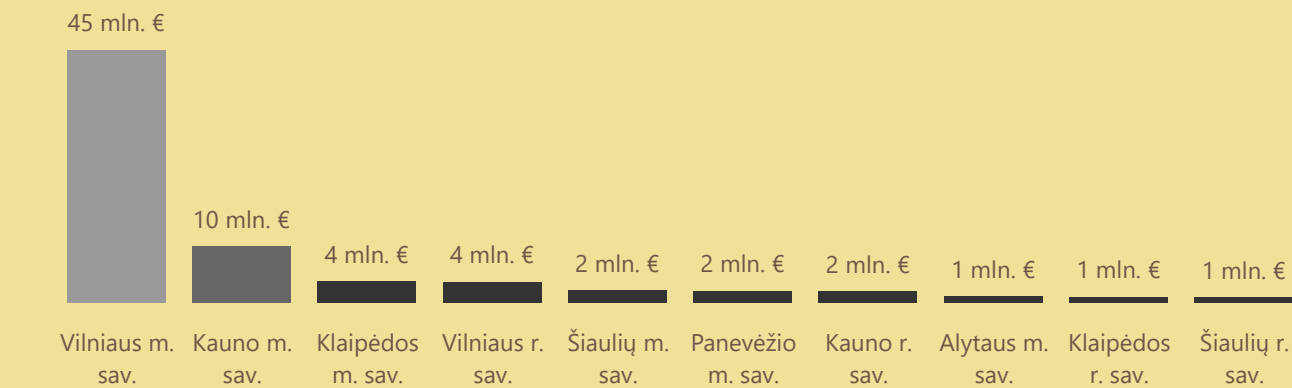


Valyti visus duomenų filtrus

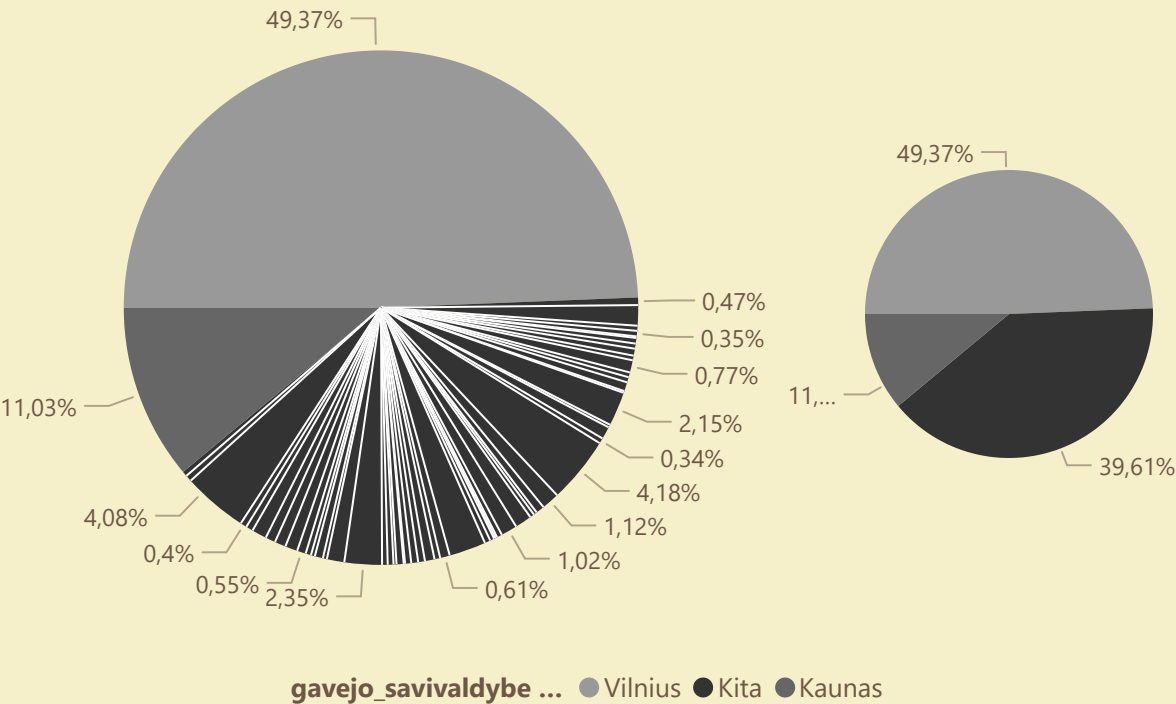
Išmokėta GPM suma savivaldybėse



Išmokėta GPM suma savivaldybėse



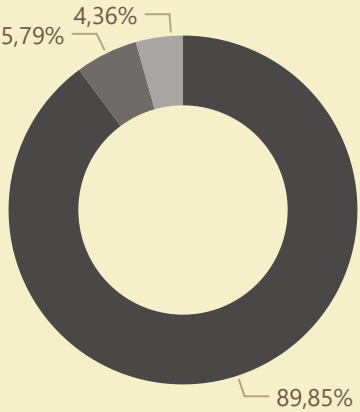
Išmokėta GPM suma savivaldybėse procentais



gavejo_savivaldybe	suma	suma	suma vidurkis
Vilniaus m. sav.	44.965.615 €	55,734 €	
Kauno m. sav.	10.042.688 €	54,559 €	
Klaipėdos m. sav.	3.802.866 €	47,079 €	
Vilniaus r. sav.	3.718.446 €	53,960 €	
Šiaulių m. sav.	2.138.407 €	42,040 €	
Panevėžio m. sav.	2.107.231 €	45,840 €	
Kauno r. sav.	1.957.633 €	55,383 €	
Alytaus m. sav.	1.166.585 €	39,260 €	
Klaipėdos r. sav.	1.016.134 €	47,233 €	
Šiaulių r. sav.	998.848 €	42,329 €	

Beveik visa GPM parama atiteko paramos gavėjams, o politinių partijų ir profesinių sąjungų dalis buvo minimaliai reikšminga.

Išmokėta GPM suma procentais pagal paramos gavimo tipą



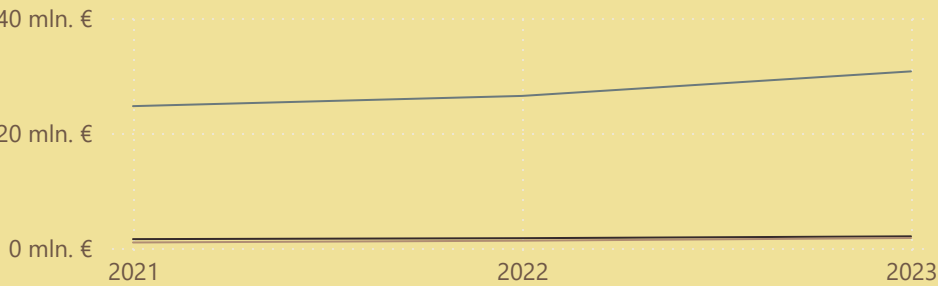
gavėjo tipas

- Paramos gavėjas
- Politinė partija
- Profesinė sąjunga

Gavėjo tipas	2021	2022	2023	Iš viso
Paramos gavėjas	19.132.738 €	20.372.054 €	23.812.549 €	63.317.341 €
Politinė partija	1.541.910 €	1.705.562 €	2.002.139 €	5.249.611 €
Profesinė sąjunga	799.251 €	1.063.282 €	1.484.968 €	3.347.501 €

GPM sumos dinamika pagal paramos gavimo tipą pamečiui

Gavėjo tipas ● Paramos gavėjas ● Politinė partija ● Profesinė sąjunga



Metai

Visi

Gavėjo savivaldybė

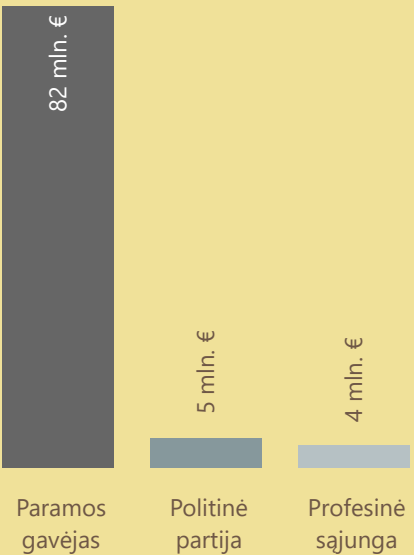
Visi

Paramos gavėjo tipas

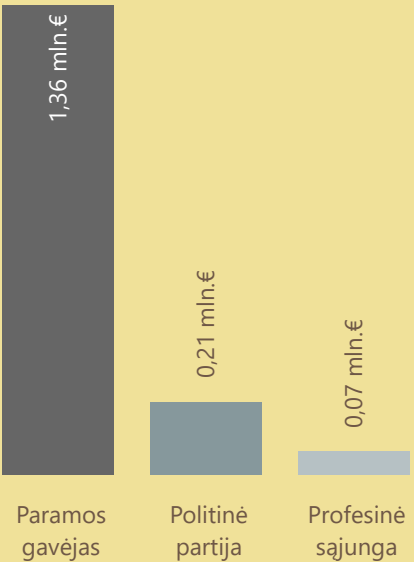
Visi

Valyti visus duomenų filtrus

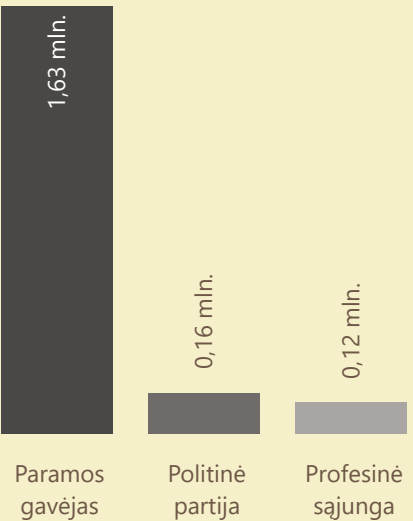
Išmokėta GPM suma pagal gavimo tipą



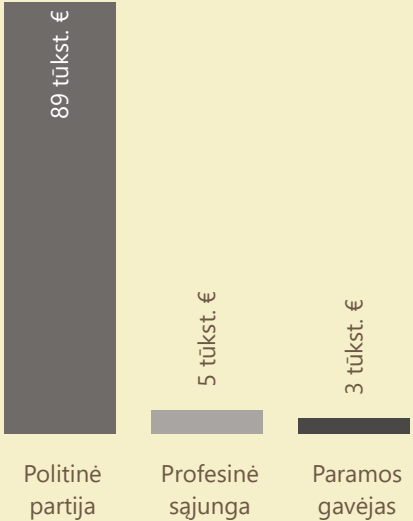
Vidutinė išmokėta GPM suma pagal gavimo tipą



GPM gavėjų skaičius priskiriamas atitinkamam paramos gavėjo tipui




Vidutinė paramos suma GPM gavėjui pagal paramos gavėjo tipą



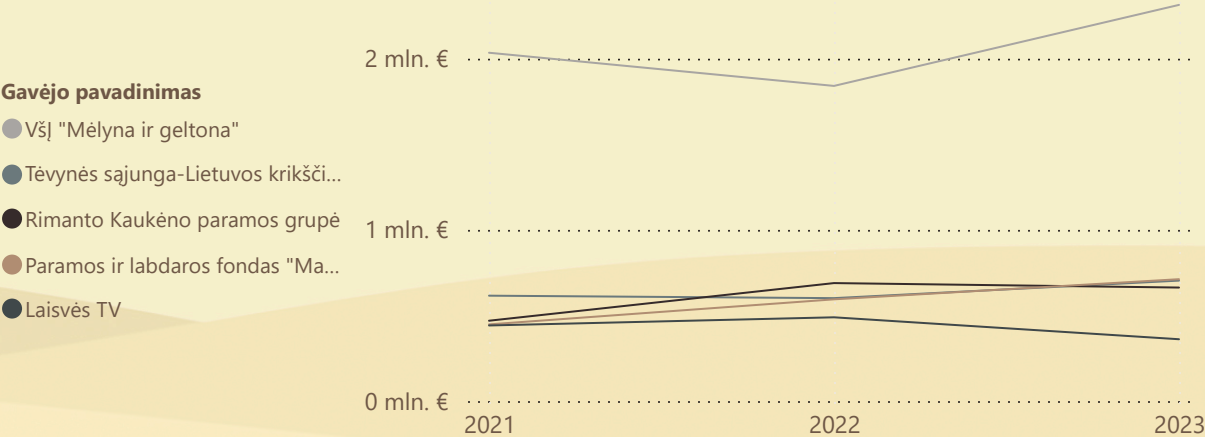
GPM paramos ekosistemoje dominavo kelios stambios organizacijos, surenkančios milijonines sumas ir gerokai lenkiančios kitus gavėjus pagal surinktą paramą bei augimo tempą.
VŠĮ „Mėlyna ir geltona“ tapo didžiausia GPM paramos gavėja (~6 mln. €), o jos iškilimą lėmė visuomenės reakcija į Rusijos karą prieš Ukrainą.

Gavėjo pavadinimas	2021	2022	2023	Iš viso
VšĮ "Mėlyna ir geltona"	2.034.248 €	1.840.451 €	2.313.714 €	6.188.413 €
Tėvynės sąjunga-Lietuvos krikščionys demokratai	615.176 €	600.772 €	703.208 €	1.919.156 €
Rimanto Kaukėno paramos grupė	468.881 €	688.751 €	662.664 €	1.820.296 €
Paramos ir labdaros fondas "Mamų unija"	447.447 €	593.873 €	711.490 €	1.752.810 €
Laisvės TV	441.184 €	488.870 €	360.765 €	1.290.819 €
Maltos ordino pagalbos tarnyba	317.793 €	324.039 €	410.036 €	1.051.868 €
VšĮ "PENKTA KOJA"	284.292 €	324.672 €	394.953 €	1.003.917 €
VšĮ "Savanoriai vaikams"	199.950 €	221.942 €	465.685 €	887.577 €
Laisvės partija	233.525 €	253.424 €	273.275 €	760.224 €
VšĮ "Šiaulių letenėlė"	172.216 €	210.137 €	253.514 €	635.867 €
VšĮ "Tautmilės globa"	167.513 €	194.151 €	199.029 €	560.693 €
Lietuvos kariuomenė	125.616 €	112.620 €	287.951 €	526.187 €
LIETUVOS SOCIALDEMOKRATŲ PARTIJA	138.613 €	183.127 €	194.838 €	516.578 €
Visuomeninė organizacija "Gelbėkit vaikus"	225.683 €	153.245 €	135.214 €	514.142 €
LIETUVOS RAUDONOJO KRYŽIAUS DRAUGIJA	254.547 €	141.993 €	112.444 €	508.984 €
Liberalų sąjūdis	156.470 €	162.371 €	186.989 €	505.830 €
Paramos fondas "Gerų darbų dirbtuvės"	117.537 €	172.033 €	212.467 €	502.037 €
Viešojo įstaiga "SOS GYVŪNAI"	113.028 €	124.435 €	234.663 €	472.126 €
Viešojo įstaiga "Pal. Kun. Mykolo Sopočkos hospisas"	130.035 €	169.944 €	172.110 €	472.089 €
Labdaros ir paramos fondas "Rugutė"	125.551 €	139.386 €	160.521 €	425.458 €
Lietuvos lenkų rinkimų akcija-Krikščioniškų šeimų sąjunga	136.967 €	132.303 €	143.353 €	412.623 €
Viešojo įstaiga "Vyšnių sodas"	107.278 €	140.607 €	162.555 €	410.440 €
Visuomeninė organizacija Lietuvos Lenkų Sąjungos Vilniaus r. skyrius	143.943 €	126.592 €	121.920 €	392.455 €
VšĮ "Lesė"	105.501 €	109.145 €	140.704 €	355.350 €
Gyvūnų globos namai "Linksmosios pėdutės", VšĮ	91.279 €	102.787 €	127.187 €	321.253 €
Nacionalinis susivienijimas	60.078 €	106.079 €	155.093 €	321.250 €
Paramos ekologiniams ligoniams asociacija	62.888 €	87.422 €	148.260 €	300.570 €

Daugiausiai GPM sulaukusios įmonės



TOP 5 įmonių dinamika pamečiui



Gavėjo savivaldybė

Visi

Paramos gavėjo ti...

Visi

12,97 mln.€

TOP 5 didžiausių gavėjų dalis visoje GPM paramoje

14,24%

Top 5 didžiausių gavėjų dalis visoje GPM paramoje (%)

29995

Gavėjų skaičius

3.037 €

Vidutinė suma vienam GPM gavėjui