

Manual de usuario
Aplicación Web: Operaciones de Clientes



Realizado el 10 de Abril del 2018
Autor: LTI. Jorge Carlos Chablé Sánchez

Índice

1. Introducción (pág. 3).
2. Elementos de la aplicación (pág. 4).
 - 2.1. Explicación de los elementos (pág. 5).
3. Funcionalidades de la explicación (pág. 6).
 - 3.1. Buscar operaciones de un cliente (pág. 7).
 - 3.2. Validar operación (pág. 10).
 - 3.3. Agregar empeño, préstamo o venta (pág. 11).
 - 3.4. Actualizar empeño, préstamo o venta (pág. 15).
 - 3.5. Actualizar refrendos o abonos (pág. 16).
 - 3.6. Generar refrendos o abonos (pág. 20).
 - 3.7. Cancelar empeño, préstamo o venta (pág. 21).
 - 3.8. Reactivar empeño, préstamo o venta (pág. 22).
 - 3.9. Liquidar empeño, préstamo o venta (pág. 23).
 - 3.10. Reempeñar operación (pág. 25).
 - 3.11. Recapitalizar empeño o préstamo (pág. 26).

1. Introducción

En este manual se describe a detalle cada parte de la aplicación web *Operaciones de clientes*.

- Los elementos de la aplicación.
- Las instrucciones para manejar las operaciones de empeño, préstamo (sin garantía) o venta (de contado o a crédito).
- Las funcionalidades paso a paso.

Cualquier anomalía que presente el software, por ejemplo, mensajes de error o no realice alguna función, informe al programador para poder identificar el problema.

Esta aplicación lee la información de los clientes, pero son posibles modificarlos por este medio, solo por la aplicación web *Clientes*.

Es importante mencionar que la información que se maneja en esta aplicación es la misma que manejan otras aplicaciones como Historial de movimientos, Calendario, Estados de cuenta. Por lo tanto, es importante *validar* que todos los datos sean correctos para evitar errores de cálculo en la aplicación.

2. Elementos de la aplicación

The screenshot shows a web application titled 'Operaciones de clientes'. It features a search bar at the top left (1) and a filter section for 'Mostrar operaciones' with radio buttons for 'Vigentes', 'Liquidados', 'Cancelados', and 'Todos' (2). Below the search bar is a table header for 'Historial de operaciones' with columns: Num, Descripción, Anclaje, Ent. Inm., and Validado. The table content shows a message 'No ha seleccionado un cliente' (4). To the right of the table is a form for 'Datos de la operación' (5) containing fields for 'Fecha de celebración', 'Num. Cte.', 'Titular / Cotitular', 'Cotitular(es) adicional(es)', 'Teléfono(s)', 'Domicilio(s)', 'Capital', 'Tasa de interés', 'Interés', 'Tipo de inventario', 'Inventario', and 'Observaciones'. Below the form is a 'Historial de cargos' table (6) with columns: Num, Fecha venc., Fecha pago, Interés, Abono a capital, Recargo, Total pagado, and Saldo capital. The table content shows a message 'No se ha seleccionado una operación'.

1 Buscador de clientes

2 Configuración de estado de operaciones

3 Botones de ejecución

4 Lista de operaciones

5 Formulario de operaciones

6 Lista de cargos

2.1.Explicación de los elementos

En el *buscador de clientes* se escribe el nombre o el número del cliente. Aparecerá una lista de coincidencias y deberá seleccionar el cliente para visualizar sus operaciones.

La *configuración de los estados de las operaciones* son 4 opciones que tienen la finalidad de mostrar operaciones vigentes, liquidadas, canceladas o todas. Basta con seleccionar la que necesite.

En la *lista de operaciones* se visualizan préstamos, ventas y deudas acreedoras según la configuración de los estados de las operaciones seleccionada.

Los *botones de ejecución* son los que realizan las funcionalidades las cuales se explicarán a partir del capítulo siguiente. En total son 10 botones:

- ❖ Nuevo.
- ❖ Agregar.
- ❖ Actualizar.
- ❖ Cancelar.
- ❖ Liquidar.
- ❖ Recapitalizar.
- ❖ Reactivar.
- ❖ Reempeñar.
- ❖ Generar refrendo.

En el *formulario de operaciones* se encuentran los campos para agregar una nueva operación o visualizar los datos de una operación seleccionada.

En la lista de cargos se visualizan intereses y abonos de la operación seleccionada.

3. Funcionalidades de la aplicación

Esta aplicación está diseñada para realizar las siguientes funciones:

- ❖ Buscar operaciones (empeños, préstamos y ventas) de un cliente.
- ❖ Validar operación.
- ❖ Agregar empeño, préstamo o venta.
- ❖ Actualizar empeño, préstamo o venta.
- ❖ Actualizar refrendos o abonos.
- ❖ Generar refrendos o abonos.
- ❖ Cancelar empeño, préstamo o venta.
- ❖ Liquidar empeño, préstamo o venta.
- ❖ Recapitalizar empeño o préstamo.
- ❖ Reactivar empeño, préstamo o venta.
- ❖ Reempeñar empeño.

3.1. Buscar operaciones (empeños, préstamos y ventas) de un cliente.

Ingresa el nombre en *número del cliente* en el buscador de clientes y selecciona la opción de la *lista*.

Operaciones de clientes

JK infinity Busca / Selecciona un cliente 1

Mostrar

Raquel Parra Soberanis	1
Mango	10

Num Descripción Historial de operaciones Anclaje Ent. Inm. Validado

No ha seleccionado un cliente

Si no sabe el número del cliente ingrese su *nombre* y seleccione la opción de la *lista*.

Operaciones de clientes

JK infinity Busca / Selecciona un cliente Raquel

Mostrar

Raquel Parra Soberanis	1
------------------------	---

Num Descripción Historial de operaciones Anclaje Ent. Inm. Validado

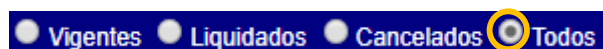
No hay operaciones

Condiciones para una búsqueda correcta

Si el nombre del cliente se registró con *acentos*, debes escribirlos tal cual.

Debe empezar escribiendo el *primer nombre*, luego su *segundo* y *tercer nombre* según sea el caso, luego su *primer apellido* y por último su *segundo apellido*.

Para ver todas sus operaciones marque la configuración de estado “*Todos*”. De lo contrario solo aparecerán las vigentes por default.



Aparecerá toda la *lista de operaciones* del cliente seleccionado.

Historial de operaciones				
Num	Descripción	Anclaje	Ent. Inm.	Validado
1	Empeño/Préstamo 11/Dic/17 Tablet \$1000			
2	Empeño/Préstamo 1/Ene/18 Celular \$1000			
3	Empeño/Préstamo 1/Ene/18 Tablet \$1000			
4	Empeño/Préstamo 1/Ene/18 Tablet \$1000			
5	Empeño/Préstamo 9/Ene/18 Hamaca \$150			
6	Empeño/Préstamo 9/Ene/18 Hamaca \$150			
7	Empeño/Préstamo 9/Ene/18 Celular \$600			
8	Empeño/Préstamo 11/Ene/18 Celular \$1000			
9	Empeño/Préstamo 11/Ene/18 Tablet \$1000			
10	Empeño/Préstamo 11/Ene/18 Tablet \$1000			
11	Empeño/Préstamo 11/Ene/18 Hamaca \$150			
12	Empeño/Préstamo 11/Ene/18 Hamaca \$150			
13	Empeño/Préstamo 24/Ene/18 Celular \$1000			
14	Empeño/Préstamo 26/Feb/18 Sin garantia \$200			
15	Empeño/Préstamo 17/Mar/18 Tablet \$1000			
16	Empeño/Préstamo 17/Mar/18 Tablet \$1000			
17	Empeño/Préstamo 18/Mar/18 Plata \$125			
18	Empeño/Préstamo 18/Mar/18 Oro \$2100			
19	Empeño/Préstamo 18/Mar/18 Plata \$110			

Colores de las operaciones según su estado

- ❖ **Amarillo – Vigentes.**
- ❖ **Morado – Canceladas.**
- ❖ **Rojo – Liquidadas.**

Simbología de las operaciones

- ❖ - Tiene observaciones.
- ❖ - Debe liquidarse antes que las otras operaciones.
- ❖ - La garantía o venta puede entregarse de inmediato.
- ❖ - La captura ha sido validada.

Para visualizar los datos de un préstamo vigente marque su *casilla* a un lado de su numeración en la lista.

☒ 1 Empeño/Préstamo 11/Dic/17 Tablet \$1000

Aparecerán los *datos de la operación* en el formulario y la *lista de refrendos*.

Nuevo

Agregar

Actualizar

Cancelar

Liquidar

Recapitalizar

Reactivar

Reempeñar

Generar cargo

Datos de la operación

Fecha de celebración:

11/Dic/17

Num. Cte:

1

Titular / Cotitular:

Raquel Parra Soberanis / No proporcionado

Cotitular(es) adicional(es):

Sin cotitular

Teléfono(s):

No proporcionado

Domicilio(s):

No proporcionado

Capital:

1000

Tasa de interés:

10%

Interés:

100

Tipo de inventario:

Tablet

Inventario:

Alcatel one touch 4 (5)

Observaciones:

Sin observaciones de la operación

☐ Anclaje

☐ Entrega inmediata


☐ Validado

Historial de cargos

Num	Fecha venc.	Fecha pago	Interés	Abono a capital	Recargo	Total pagado	Saldo capital
<input checked="" type="radio"/> 1	11/Ene/18	10/Feb/18	\$100	\$0	\$0	\$100	\$1000
<input type="radio"/> 2	11/Feb/18		\$100	\$0	\$0	\$0	\$1000

3.2. Validar operación

Revise que los datos del contrato coincidan con los existentes en el formulario y refrendo.



CONTRATO DE EMPEÑO

Mérida, Yucatán a 11 de Diciembre del 2018

DATOS GENERALES:
Nombre: Raquel Parra Soberanis / No proporcionado No. Cliente: 1
Co-titular(es): _____
Tel: No proporcionado Domicilio: No proporcionado
Capital solicitado: 1000 Honorarios: 10% Plan de pago: Mensual

INVENTARIO: Alcatel one touch 4 (5)

Cuando haya terminado la revisión marque la casilla de validado.

Datos de la operación

Fecha de celebración: 11/Dic/17 Num. Cte: 1

Titular / Cotitular: Raquel Parra Soberanis / No proporcionado

Cotitular(es) adicional(es): Sin cotitular

Teléfono(s): No proporcionado Domicilio(s): No proporcionado

Capital: 1000 Tasa de interés: 10% Interés: 100

Tipo de inventario: Tablet Inventario: Alcatel one touch 4 (5)

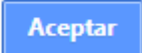
Observaciones: Sin observaciones de la operación

☐ Anclaje ☐ Entrega inmediata ☒ Validado


Y presione el botón de  y aparecerá una confirmación.

De localhost

✓ Operación modificada! Revisa y/o actualiza los datos de los cargos



3.3. Agregar empeño, préstamo o venta

Seleccione un cliente (pag. 7). Presione el botón  para limpiar el formulario.

Datos de la operación

Fecha de celebración: Sin fecha Num. Cte: 1

Titular / Cotitular: Raquel Parra Soberanis / No proporcionado

Cotitular(es) adicional(es): Sin cotitular

Teléfono(s): No proporcionado Domicilio(s): No proporcionado


Capital: Sin capital Tasa de interés: Sin tasa de ir Interés: Sin interés

Tipo de inventario: Sin descripción breve Inventario: Sin características de la garantía

Observaciones: Sin observaciones de la operación

☐ Anclaje ☐ Entrega inmediata ☐ Validado

Suponiendo que ha tomado un contrato. Ingrese en el formulario la fecha de celebración (origen). Haga clic en el *botón de calendario* y seleccione la *fecha* con un clic. Automáticamente aparecerá en el *campo* marcado con el rectángulo amarillo.

Fecha de celebración: 13/Abr/18  Num. Cte: 1

Titular / Cotitular: Raquel Parra Soberanis / N

Cotitular(es) adicional(es): Sin cotitular

Teléfono(s): No proporcionado

Capital: Sin capital Tasa de interés: Sin

Tipo de inventario: Sin descripción breve Inve

Calendario: abril de 2018

dom.	lun.	mar.	mié.	jue.	vie.	sáb.
1	2	3	4	5	6	7
8	9	10	11	12	13	14
15	16	17	18	19	20	21
22	23	24	25	26	27	28
29	30	1	2	3	4	5

Si el cliente ha cambiado sus datos personales, modifíquelos con la aplicación web “Clientes” y consulte su manual. Si no, ignórellos, en esta aplicación no son modificables. Pase al siguiente campo.

Titular / Cotitular: Raquel Parra Soberanis / No proporcionado

Teléfono(s): No proporcionado Domicilio(s): No proporcionado

Si se estableció algún cotitular sólo para esta operación, ingréselo.

Cotitular(es) adicional(es): Julieta Benitez Parra

Si no, déjelo vacío y pase al siguiente campo.

Cotitular(es) adicional(es): Sin cotitular

Ingrese el capital Capital: 200 .

Seleccione una tasa de interés para:

- ❖ Préstamos sin interés Tasa de interés: 0% .
- ❖ Préstamo por prendas de oro Tasa de interés: 5% .
- ❖ Préstamo para otras prendas (excepto oro) Tasa de interés: 10% .
- ❖ Venta de inventarios (remates, oro, plata, etc) Tasa de interés: VEN .

Ingrese el monto de interés para:

- ❖ Préstamo sin interés Interés: 0 .
- ❖ Préstamo por prendas de oro Interés: 10 .
- ❖ Préstamo por otras prendas (excepto oro) Interés: 20 .
- ❖ Venta de inventarios (remates, oro, plata, etc) Interés: 0 .

Ingrese tipo de inventario con el mínimo de palabras posible para:

- ❖ Préstamo sin interés Tipo de inventario: Sin interés .
- ❖ Préstamo por prendas de oro Tipo de inventario: Oro .
- ❖ Préstamo por otras prendas (excepto oro) por ejemplo Tipo de inventario: Plata .

- ❖ Venta de inventarios (remates, oro, plata, etc) por ejemplo

Tipo de inventario:	Plata
---------------------	-------

Ingrese una descripción detallada de la prenda para:

- ❖ Préstamo sin interés

Inventario:	Préstamo sin interés para devolver el 15.abr.18
-------------	-------------------------------------------------

- ❖ Préstamo por prendas de oro

Inventario:	1 pulsera de oro 10k tipo gucci, peso: 1.1 grs. aprox.
-------------	--------------------------------------------------------

- ❖ Préstamo por otras prendas (excepto oro) por ejemplo

Inventario:	1 pulsera de plata tipo gucci, peso: 23.3 grs. aprox.
-------------	-------------------------------------------------------

- ❖ Venta de inventarios (remates, oro, plata, etc) por ejemplo

Inventario:	Venta para liquidar en un mes: 1 pulsera de plata tipo gucci, peso: 23.3 grs. aprox.
-------------	--------------------------------------------------------------------------------------

Si se anotaron observaciones, ingréselas.

Observaciones:	Prenda rota. Excepción de capital. Avalúo \$150.
----------------	--------------------------------------------------

Si no, deje *vacío* este campo.

Observaciones:	Sin observaciones de la operación
----------------	-----------------------------------

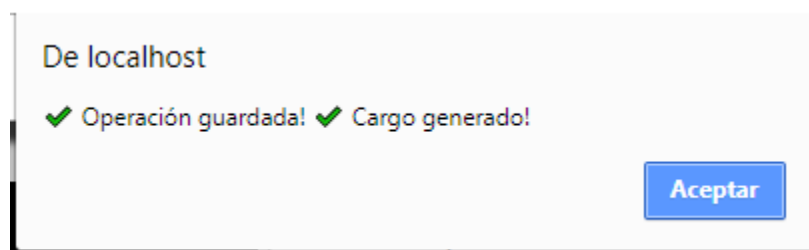
Si esta operación está anclada a cuentas, *marque* la casilla ☒ Anclaje . Si no, *desmárquela*

☐ Anclaje .

Si el cliente solicitó no mandar a bodega su prenda, *marque* la casilla ☐ Entrega inmediata . Si no, *desmárquela* ☐ Entrega inmediata .

La casilla de validación debe permanecer desmarcada ☐ Validado hasta el proceso de validación.

Presione **Agregar** y si todo está correcto aparecerá una confirmación.



La nueva operación aparecerá en la lista de operaciones. Automáticamente se generará el primer refrendo (cargo).

14	Empeño/Préstamo 13/Abr/18 Plata \$200 [Cot. Ad: Julieta Benitez Parra]
----	------------------------------------------------------------------------

3.4. Actualizar empeño, préstamo o venta

Seleccione la operación que se va a actualizar. Marque la casilla.

<input checked="" type="radio"/> 14	Empeño/Préstamo 13/Abr/18 Plata \$200 [Cot. Ad: Julieta Benitez Parra]
-------------------------------------	------------------------------------------------------------------------

Los datos se cargarán en el formulario. Modifique los datos necesarios.

Datos de la operación			
Fecha de celebración:	13/Abr/18	Num. Cte:	1
Titular / Cotitular:	Raquel Parra Soberanis / No proporcionado		
Cotitular(es) adicional(es):	Julieta Benitez Parra		
Teléfono(s):	No proporcionado	Domicilio(s):	No proporcionado
Capital:	200	Tasa de interés:	10%
		Interés:	20
Tipo de inventario:	Plata	Inventario:	1 pulsera de plata tipo gucci, peso: 23.3 grs. aprox.
Observaciones:	Sin observaciones de la operación		
<input type="checkbox"/> Anclaje <input type="checkbox"/> Entrega inmediata <input type="checkbox"/> Validado			

Presione **Actualizar** y aparecerá una confirmación.

De localhost
✓ Operación modificada! Revisa y/o actualiza los datos de los cargos
Aceptar

3.5.Actualizar refrendos o abonos.

Seleccione la operación (pág. 15). Ahora marque la casilla del refrendo en la lista de cargos a modificar.

1	13/May/18	\$20	\$0	\$0	\$0	\$200
---	-----------	------	-----	-----	-----	-------

Aparecerá una ventana con los datos del refrendo a modificar.

Actualizar **Cancelar**

Datos del cargo

Fecha de vencimiento: 13/May/18 Fecha pagado: Sin fecha

Interés: 20 Abono a capital: 0 Recargos: 0

Total pagado: 20 Saldo de capital: 200

Estado: ☒ Cargado ☐ Vencido ☐ Pagado

Observaciones: Sin observaciones del refrendo

Si se trata de un refrendo vencido, marque la casilla de vencido.

Actualizar **Cancelar**

Datos del cargo

Fecha de vencimiento: 13/May/18 Fecha pagado: Sin fecha

Interés: 20 Abono a capital: 0 Recargos: 0

Total pagado: 20 Saldo de capital: 200

Estado: ☐ Cargado ☒ Vencido ☐ Pagado

Observaciones: Sin observaciones del refrendo

Si se trata de un pago de interés y/o abono a capital y/o recargos, ingréselos y marque la casilla pagado. Tenga en cuenta la regla del corte para ingresar en el mes correcto el abono a capital. Automáticamente se carga la fecha actual en el capo fecha pagado, pero lo puede cambiar a conveniencia.

The screenshot shows a web form titled 'Datos del cargo' with a red 'Actualizar' button and a red 'Cancelar' button. The form contains the following fields: 'Fecha de vencimiento' (13/May/18), 'Fecha pagado' (14/Abr/18), 'Interés' (20), 'Abono a capital' (100), 'Recargos' (20), 'Total pagado' (140), and 'Saldo de capital' (100). The 'Estado' section has three radio buttons: 'Cargado', 'Vencido', and 'Pagado' (which is selected). Below this is an 'Observaciones' text area with the placeholder text 'Sin observaciones del refrendo'.

Si se trata de una venta o préstamo sin garantía, cambie el interés a 0, y programe el abono. Modifique la fecha según el acuerdo.

The screenshot shows a web form titled 'Datos del cargo' with a red 'Actualizar' button and a red 'Cancelar' button. The form contains the following fields: 'Fecha de vencimiento' (13/May/18), 'Fecha pagado' (Sin fecha), 'Interés' (0), 'Abono a capital' (200), 'Recargos' (0), 'Total pagado' (200), and 'Saldo de capital' (0). The 'Estado' section has three radio buttons: 'Cargado' (which is selected), 'Vencido', and 'Pagado'. Below this is an 'Observaciones' text area with the placeholder text 'Sin observaciones del refrendo'.

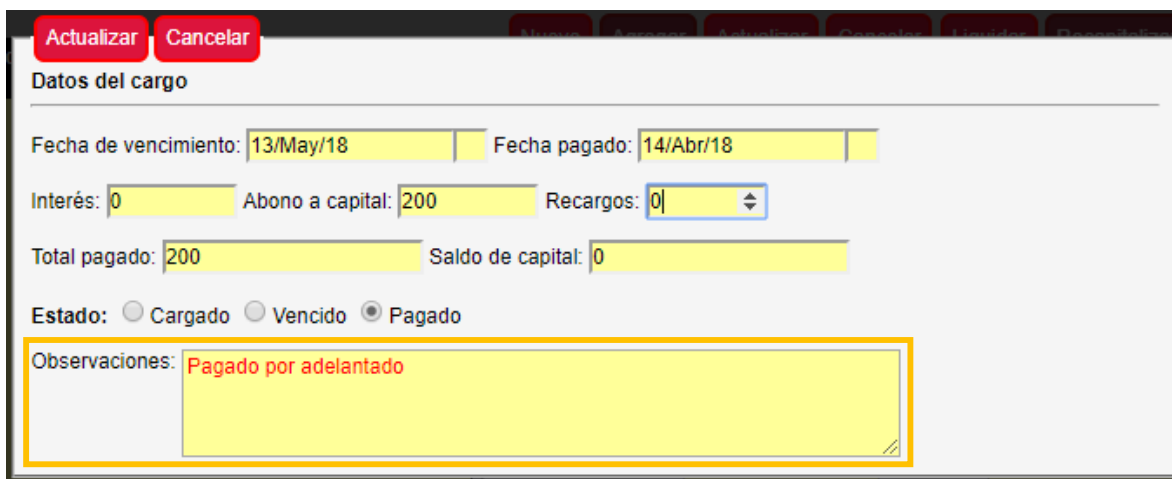
Si ya venció solo cambie el estado marcando la casilla de vencido.

The screenshot shows a web form titled 'Datos del cargo' with two red buttons at the top: 'Actualizar' and 'Cancelar'. The form contains several input fields: 'Fecha de vencimiento' with the value '13/May/18', 'Fecha pagado' with the value 'Sin fecha', 'Interés' with '0', 'Abono a capital' with '200', 'Recargos' with '0', 'Total pagado' with '200', and 'Saldo de capital' with '0'. Below these is a section for 'Estado' with three radio buttons: 'Cargado', 'Vencido' (which is selected and highlighted with a yellow box), and 'Pagado'. At the bottom is a text area for 'Observaciones' containing the text 'Sin observaciones del refrendo'.

Si ya lo pagó el cliente seleccione la casilla pagado. Automáticamente se cargará la fecha actual en el campo de Fecha Pagado. Si es necesario se puede cambiar a conveniencia.

The screenshot shows the same web form as above, but with the 'Pagado' radio button selected and highlighted with a yellow box. The 'Fecha pagado' field now contains the date '14/Abr/18', which is also highlighted with a yellow box. All other fields remain the same: 'Fecha de vencimiento' is '13/May/18', 'Interés' is '0', 'Abono a capital' is '200', 'Recargos' is '0', 'Total pagado' is '200', and 'Saldo de capital' is '0'. The 'Observaciones' text area still contains 'Sin observaciones del refrendo'.

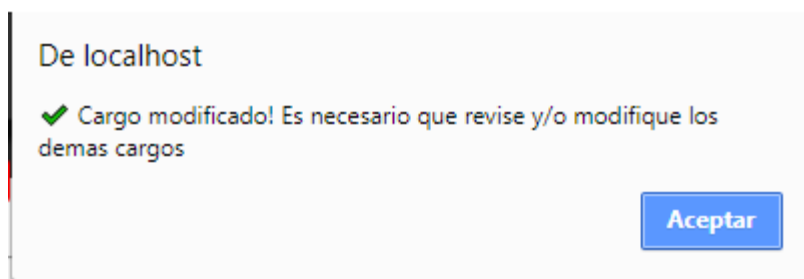
Si tiene anotaciones para agregar a la operación, ingréselas. Si no, deje el campo en blanco.



Formulario de datos del cargo con los siguientes campos:

- Actualizar (botón rojo)
- Cancelar (botón rojo)
- Datos del cargo
- Fecha de vencimiento: 13/May/18
- Fecha pagado: 14/Abr/18
- Interés: 0
- Abono a capital: 200
- Recargos: 0 (seleccionado)
- Total pagado: 200
- Saldo de capital: 0
- Estado: ☐ Cargado ☐ Vencido ☒ Pagado
- Observaciones: Pagado por adelantado

Presione el botón **Actualizar** para guardar los cambios y aparecerá una alerta.



De localhost

✓ Cargo modificado! Es necesario que revise y/o modifique los demas cargos

Aceptar (botón azul)

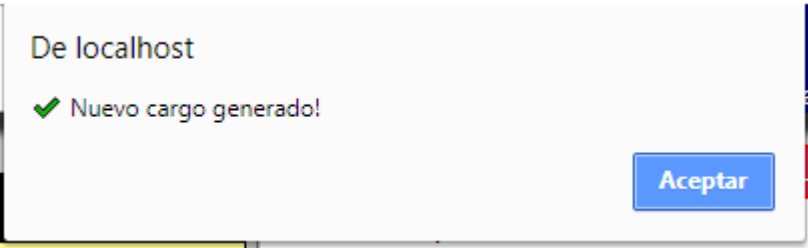
En la lista de cargos se puede notar los cambios realizados.

<input checked="" type="radio"/> 1	13/May/18	14/Abr/18	\$20	\$0	\$0	\$20	\$200
------------------------------------	-----------	-----------	------	-----	-----	------	-------

O presiona **Cancelar** para descartar los cambios.

3.6. Generar refrendos o abonos.

Selecciona la operación (pág. 15). Presiona  una vez y espera a que aparezca la confirmación.




Inmediatamente aparece el nuevo cargo en la lista de cargos.

<input type="radio"/> 1 ●	13/May/18	14/May/18	\$20	\$0	\$0	\$20	\$200
<input type="radio"/> 2	13/Jun/18		\$20	\$0	\$0	\$0	\$200

IMPORTANTE: genere únicamente los cargos necesarios, pues no se pueden borrar si genera un cargo doble por accidente.

3.7. Cancelar empeño, préstamo o venta.

Selecciona la operación (pág. 15). Presiona **Cancelar** y aparecerá una confirmación.



La operación aparecerá marcando las casillas **Cancelados** o **Todos** y podrá visualizar sus datos seleccionándola pero no podrá modificarla en el formulario ni sus cargos.

☒ 5 Empeño/Préstamo 13/Abr/18 Plata \$200 [Cot. Ad: Julieta Benitez Parra]

Datos de la operación

Fecha de celebración: 13/Abr/18 Num. Cte: 1

Titular / Cotitular: Raquel Parra Soberanis / No proporcionado

Cotitular(es) adicional(es): Julieta Benitez Parra

Teléfono(s): No proporcionado Domicilio(s): No proporcionado

Capital: 200 Tasa de interés: 10% Interés: 20

Tipo de inventario: Plata Inventario: 1 pulsera de plata tipo gucci, peso: 23.3 grs. aprox.

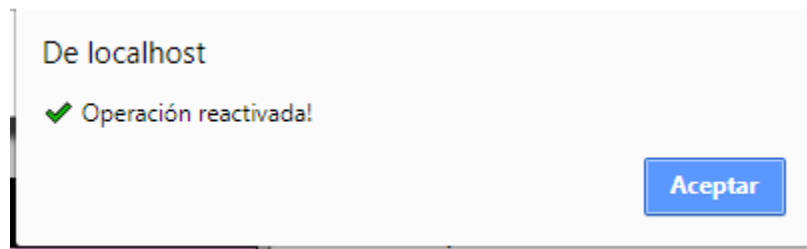
Observaciones: Sin observaciones de la operación

☐ Anclaje ☐ Entrega inmediata ☐ Validado

Historial de cargos							
Num	Fecha venc.	Fecha pago	Interés	Abono a capital	Recargo	Total pagado	Saldo capital
<input checked="" type="radio"/> 1	13/May/18	14/May/18	\$20	\$0	\$0	\$20	\$200
<input type="radio"/> 2	13/Jun/18		\$20	\$0	\$0	\$0	\$200

3.8. Reactivar empeño, préstamo o venta.

Seleccione la operación (pág. 21). Presione **Reactivar** y aparecerá una confirmación.



Nuevamente aparecerá esta operación en al marcar la casilla ☒ **Vigentes** o ☐ **Todos**.

<input checked="" type="radio"/> 14	Empeño/Préstamo 13/Abr/18 Plata \$200 [Cot. Ad: Julieta Benitez Parra]
-------------------------------------	------------------------------------------------------------------------

Y ya será modificable.

Datos de la operación

Fecha de celebración: 13/Abr/18

Num. Cte: 1

Titular / Cotitular: Raquel Parra Soberanis / No proporcionado

Cotitular(es) adicional(es): Julieta Benitez Parra

Teléfono(s): No proporcionado

Domicilio(s): No proporcionado

Capital: 200

Tasa de interés: 10%

Interés: 20

Tipo de inventario: Plata

Inventario: 1 pulsera de plata tipo gucci, peso: 23.3 grs. aprox.

Observaciones: Sin observaciones de la operación

☐ Anclaje ☐ Entrega inmediata ☐ Validado

Historial de cargos							
Num	Fecha venc.	Fecha pago	Interés	Abono a capital	Recargo	Total pagado	Saldo capital
<input checked="" type="radio"/> 1	13/May/18	14/May/18	\$20	\$0	\$0	\$20	\$200
<input type="radio"/> 2	13/Jun/18		\$20	\$0	\$0	\$0	\$200

3.9. Liquidar empeño, préstamo o venta.

Seleccione la operación (pág. 21). Registre primero los pagos de refrendo. Seleccione el refrendo.

2	13/Jun/18	\$20	\$0	\$0	\$0	\$200
---	-----------	------	-----	-----	-----	-------

Marque la casilla pagado, puede cambiar la fecha si es conveniente. Registre el abono a capital. Note que el campo de saldo de capital quedó en cero (0).

The screenshot shows a form titled 'Datos del cargo' with several input fields and buttons. At the top, there are buttons: 'Actualizar' (red), 'Cancelar' (red), and a row of buttons: 'Nuevo', 'Agregar', 'Actualizar', 'Cancelar', 'Liquidar', and 'Recapitalizar'. The form fields include: 'Fecha de vencimiento' (13/Jun/18), 'Fecha pagado' (13/Jun/18), 'Interés' (20), 'Abono a capital' (200), 'Recargos' (0), 'Total pagado' (220), and 'Saldo de capital' (0). Below these are radio buttons for 'Estado': 'Cargado', 'Vencido', and 'Pagado' (which is selected). At the bottom is a text area for 'Observaciones' containing 'Sin observaciones del refrendo'.

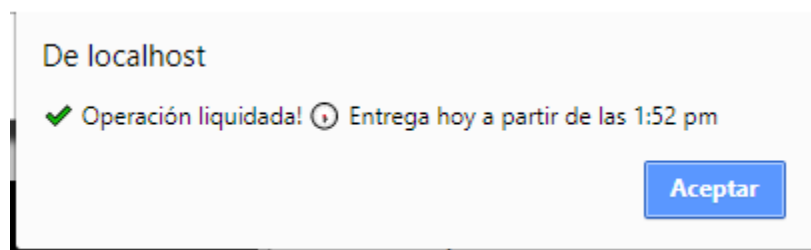
Presione **Actualizar**. Los cambios se mostrarán automáticamente en la lista de cargos.

2	13/Jun/18	13/Jun/18	\$20	\$200	\$0	\$220	\$0
---	-----------	-----------	------	-------	-----	-------	-----

Ahora presione **Liquidar**. Si existen otras operaciones con *anclaje activado* a parecerá una alerta antes de proceder. Si está de acuerdo presione *aceptar*, si no presione *cancelar*.

The screenshot shows a dialog box titled 'De localhost'. The text inside reads: 'Los siguientes empeños vigentes tienen ANCLAJE activado: 1) 11/Ene/18 \$1000 emp. Celular 2) 17/Mar/18 \$1000 emp. Tablet Si esta CONCIENTE de esto y desea OMITIR el anclaje presione en aceptar'. At the bottom right are two buttons: 'Aceptar' (blue) and 'Cancelar' (white).

Si presionó aceptar, aparecerá una confirmación con la hora de entrega o entrega inmediata.



Ahora la operación aparecerá presionando la casilla de configuración Liquidados o Todos.

5 Empeño/Préstamo 13/Abr/18 Plata \$200 [Cot. Ad: Julieta Benitez Parra]

Podrá visualizarse los datos en el formulario y la lista de cargos, marcando la casilla, pero no podrá ser modificados.

5

 Empeño/Préstamo 13/Abr/18 Plata \$200 [Cot. Ad: Julieta Benitez Parra]

Datos de la operación

Fecha de celebración: 13/Abr/18 Num. Cte: 1

Titular / Cotitular: Raquel Parra Soberanis / No proporcionado

Cotitular(es) adicional(es): Julieta Benitez Parra

Teléfono(s): No proporcionado Domicilio(s): No proporcionado

Capital: 200 Tasa de interés: 10% Interés: 20

Tipo de inventario: Plata Inventario: 1 pulsera de plata tipo gucci, peso: 23.3 grs. aprox.

Observaciones: Sin observaciones de la operación

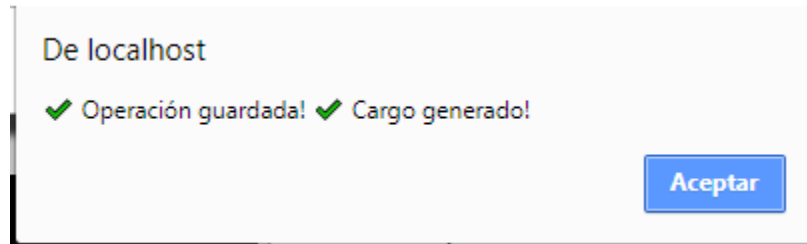
☐ Anclaje ☐ Entrega inmediata ☐ Validado

Historial de cargos							
Num	Fecha venc.	Fecha pago	Interés	Abono a capital	Recargo	Total pagado	Saldo capital
1	13/May/18	14/May/18	\$20	\$0	\$0	\$20	\$200
2	13/Jun/18	13/Jun/18	\$20	\$200	\$0	\$220	\$0

3.10. Reempeñar empeño.

Esta función solo se habilita para operaciones liquidadas. Selecciona la operación (pág. 24).

Presiona la casilla ☒ Liquidados o ☐ Todos. Presione **Reempeñar** y aparecerá una confirmación.



Se generará una copia de la operación liquidada, pero con la fecha actual y su primer refrendo generado. Selecciónela.

<input checked="" type="radio"/> 14	Empeño/Préstamo 14/Abr/18 Plata \$200 [Cot. Ad: Julieta Benitez Parra]
-------------------------------------	------------------------------------------------------------------------

Ahora tome el contrato correspondiente, compare los datos, modifique los cambios y presione **Actualizar**.

Datos de la operación

Fecha de celebración: 14/Abr/18 Num. Cte: 1

Titular / Cotitular: Raquel Parra Soberanis / No proporcionado

Cotitular(es) adicional(es): Julieta Benitez Parra

Teléfono(s): No proporcionado Domicilio(s): No proporcionado

Capital: 200 Tasa de interés: 10% Interés: 20

Tipo de inventario: Plata Inventario: 1 pulsera de plata tipo gucci, peso: 23.3 grs. aprox.

Observaciones: Sin observaciones de la operación

☐ Anclaje ☐ Entrega inmediata ☐ Validado

Historial de cargos

Num	Fecha venc.	Fecha pago	Interés	Abono a capital	Recargo	Total pagado	Saldo capital
<input checked="" type="radio"/> 1	14/May/18		\$20	\$0	\$0	\$0	\$200

3.11. Recapitalizar empeño o préstamo

Selecciona la operación (pág. 25). Modifique el cargo. La fecha de pagado debe ser el día que se efectúa la recapitalización. Si no se le va a cobrar el interés déjelo en cero (0). En abono a capital registre el saldo de capital que queda. Por último, saldo capital quedará en 0.

Num	Fecha venc.	Fecha pago	Interés	Abono a capital	Recargo	Total pagado	Saldo capital
<input checked="" type="radio"/> 1	14/May/18	15/Abr/18	\$0	\$200	\$0	\$200	\$0

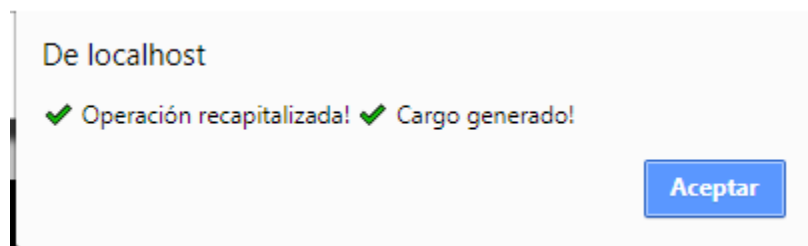
Ahora cambie el capital **Capital: 200** por **Capital: 400** suponiendo que se le recapitalizarán 200 pesos y el nuevo capital será 400.

Cambie el interés **Interés: 20** por **Interés: 40** suponiendo que el nuevo capital será 400.

Agregue en observaciones según la fecha en que se efectuó la recapitalización

Observaciones: **Cuenta recapitalizada el 15.abr.18**

Presione **Recapitalizar** y aparecerá una confirmación.



La operación antes de la recapitalización aparecerá marcando **Liquidados**.

<input checked="" type="radio"/> 6	Empeño/Préstamo 14/Abr/18 Plata \$200 [Cot. Ad: Julieta Benitez Parra]
------------------------------------	------------------------------------------------------------------------

Y la operación recapitalizada aparecerá marcando **Vigentes** con los cambios realizados. Selecciónela para ver los datos en el formulario.

<input checked="" type="radio"/> 14	Empeño/Préstamo 14/Abr/18 Plata \$400 [Cot. Ad: Julieta Benitez Parra]
-------------------------------------	------------------------------------------------------------------------

Se muestra el formulario con el nuevo capital, interés y la observación. También el nuevo cargo con su correspondiente observación.

Datos de la operación

Fecha de celebración: 14/Abr/18 Num. Cte: 1

Titular / Cotitular: Raquel Parra Soberanis / No proporcionado

Cotitular(es) adicional(es): Julieta Benitez Parra

Teléfono(s): No proporcionado Domicilio(s): No proporcionado

Capital: 400 Tasa de interés: 10% Interés: 40

Tipo de inventario: Plata Inventario: 1 pulsera de plata tipo gucci, peso: 23.3 grs. aprox.

Observaciones: Recapitalizada el 15.abr.18

☐ Anclaje ☐ Entrega inmediata ☐ Validado

Historial de cargos							
Num	Fecha venc.	Fecha pago	Interés	Abono a capital	Recargo	Total pagado	Saldo capital
1	14/May/18		\$40	\$0	\$0	\$0	\$400

Actualizar Cancelar

Datos del cargo

Fecha de vencimiento: 14/May/18 Fecha pagado: Sin fecha

Interés: 40 Abono a capital: 0 Recargos: 0

Total pagado: 40 Saldo de capital: 400

Estado: ☒ Cargado ☐ Vencido ☐ Pagado

Observaciones: Refrendo basado en el nuevo capital