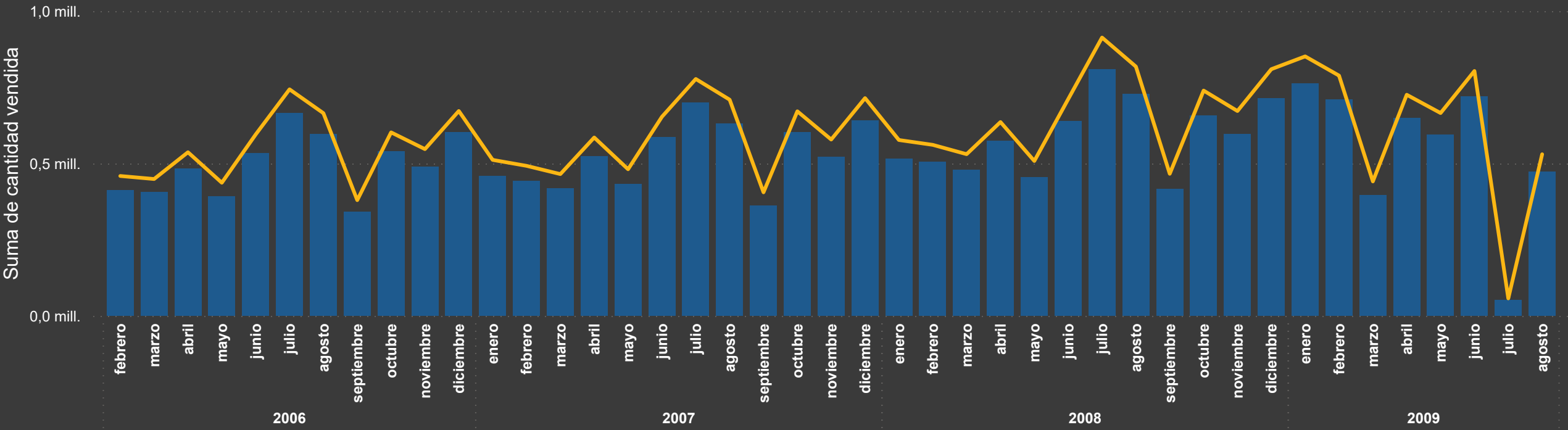


Nombre de Cliente	2006	2007	2008	2009	Total
Altamirano, Sandra	29.958,58	32.408,28	36.364,35	22.390,16	121.121,37
Buskirk, Deanna	29.033,97	30.903,85	35.725,27	23.886,87	119.549,96
Berger, John	27.778,29	35.456,88	35.621,85	20.205,79	119.062,81
Suess, Gary	27.787,01	32.880,60	33.805,24	23.402,85	117.875,70
Chesnut, Nicky	28.168,80	32.317,73	34.731,45	22.140,77	117.358,75
Whitney, Todd	28.683,67	28.071,32	36.863,10	20.160,36	113.778,45
Yasi, Lenore	28.799,54	31.474,46	34.870,37	18.495,15	113.639,52
Colon, John	27.874,20	29.953,13	33.510,85	19.671,67	111.009,85
Burkhardt, Karren	26.595,15	30.764,71	34.339,92	18.853,07	110.552,85
Lundahl, Judy	27.732,37	27.570,33	32.233,26	22.443,17	109.979,13
Hernandez, Irene	25.051,79	28.993,93	31.754,44	24.117,39	109.917,55
Smith, Mary	26.346,09	28.541,26	31.294,02	22.623,03	108.804,40
Tedford, Chad	27.171,93	30.575,57	34.680,20	16.258,07	108.685,77
Total	6.086.577,53	7.045.167,61	7.942.297,17	4.863.118,51	25.937.160,82

Nombre de Cliente	Producto	Suma de cantidad vendida
Buscar	Vanilla Cream Soda	2205023
<input type="checkbox"/> Abbott, Eric	Kool Cola	1750120
<input type="checkbox"/> Abel, Catherine	Energy drink	1668621
<input type="checkbox"/> Ace, Dorothy	Old Fashioned Root Beer	1668096
<input type="checkbox"/> Adair, Sam	Birch Beer	1662379
<input type="checkbox"/> Adams, Carla	Grapefruit juice	1661341
<input type="checkbox"/> Adams, Margaret	Orange juice	1659688
<input type="checkbox"/> Adams, Michelle	Dark Cream Soda	1658273
<input type="checkbox"/> Adina, Ronald	Diet energy drink	1658101
	Diet Cream Soda	1656366
	Diet Root Beer	1654969
	Caffeine Free Cola	1649486
	Diet Cola	1642840
	Total	23213583

Suma de cantidad de productos comprados y total de litros en el tiempo

● Suma de cantidad vendida ● Suma de total litros vendidos



Suma de monto total de venta por Producto

Año, Mes

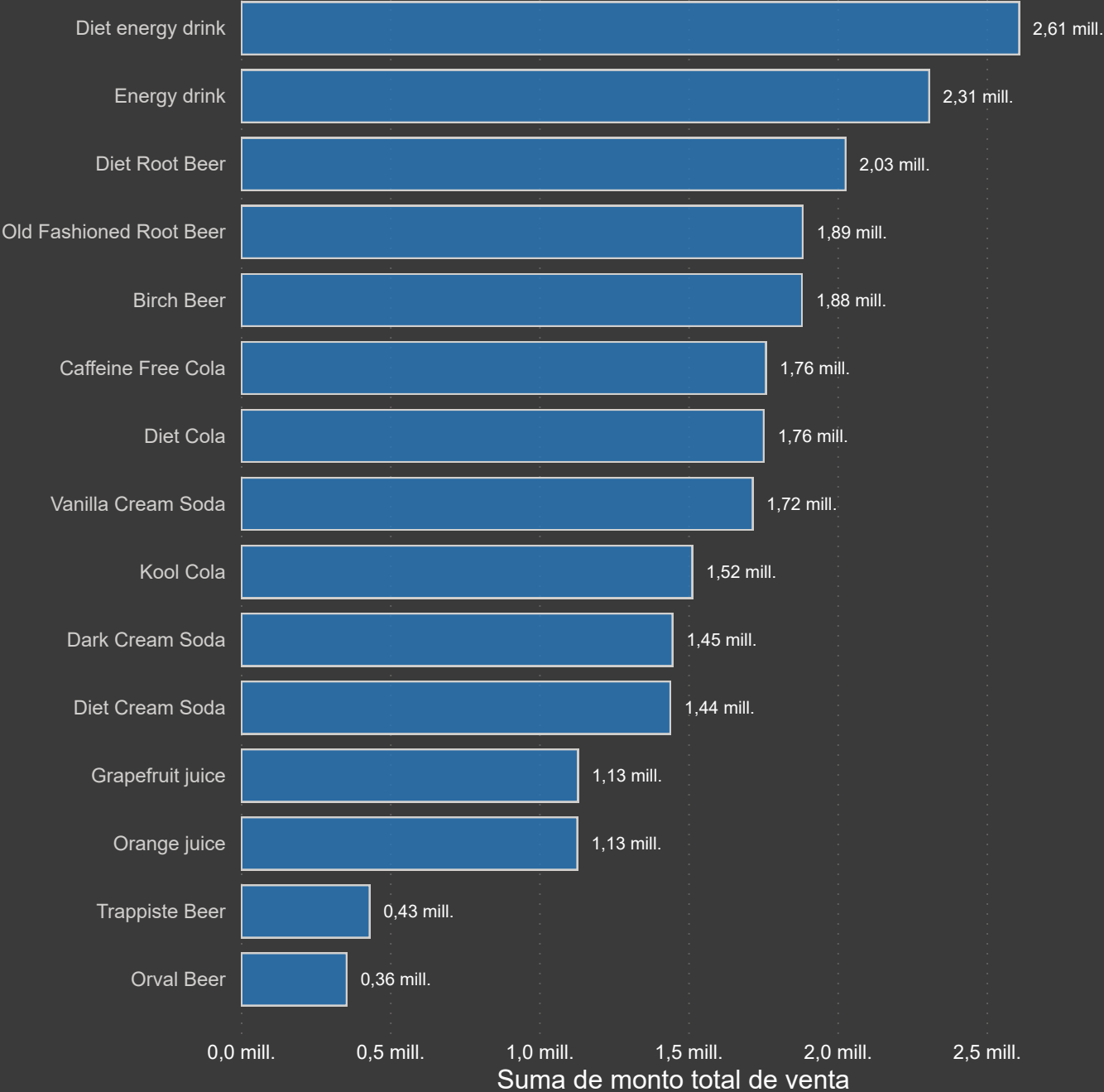
2006

2007

2008

2009

Producto

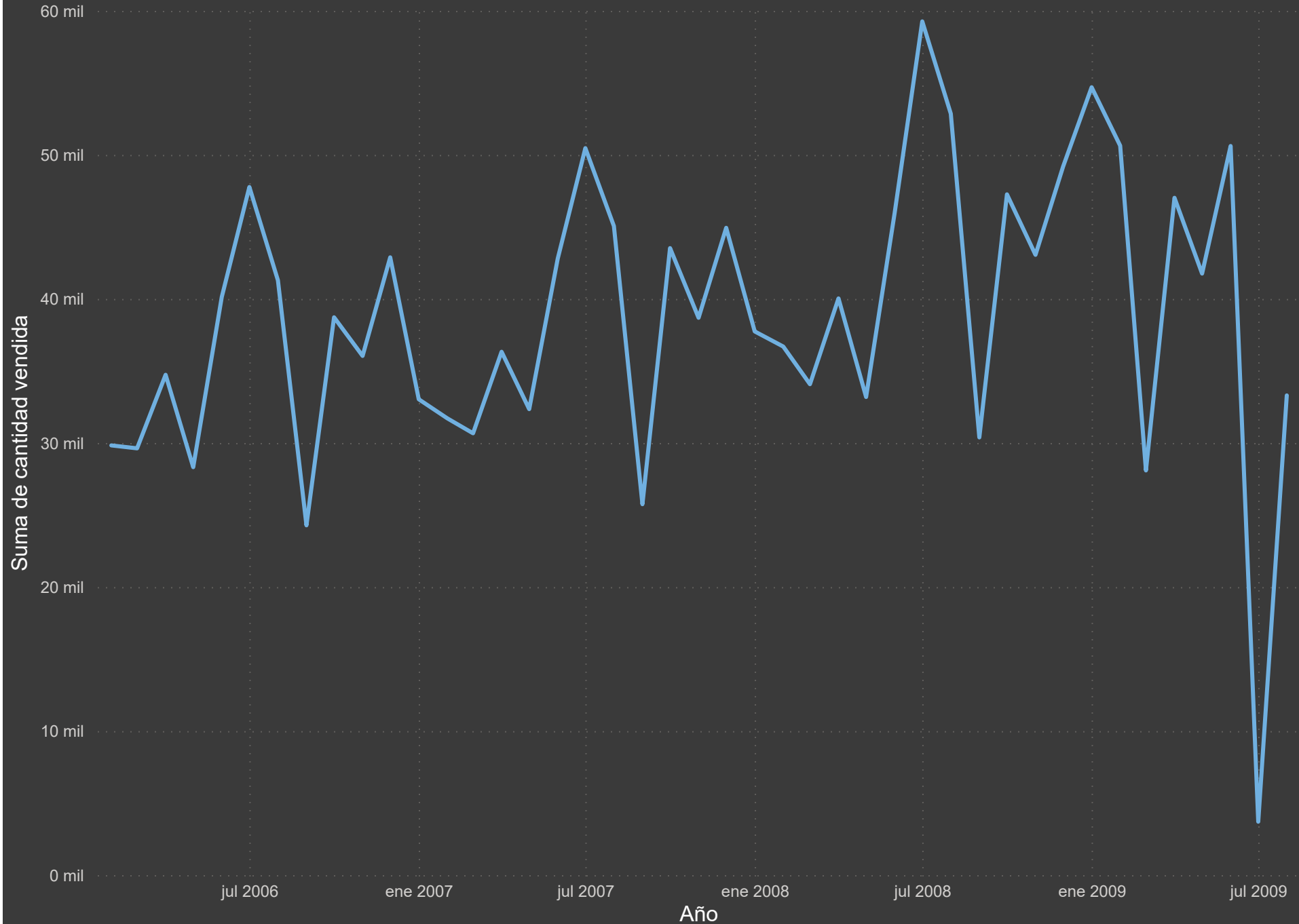


Suma de cantidad vendida por Año y Mes

Producto



Energy drink



2 mil.

Suma de cantidad vendida

Parece que en septiembre de todos los años el monto de ventas de bebidas tipo "energy drink" decae, por lo que podría ser valioso aplicar una oferta para mantener la cantidad de ventas estable pero no porque sea un mes de muchas ventas.

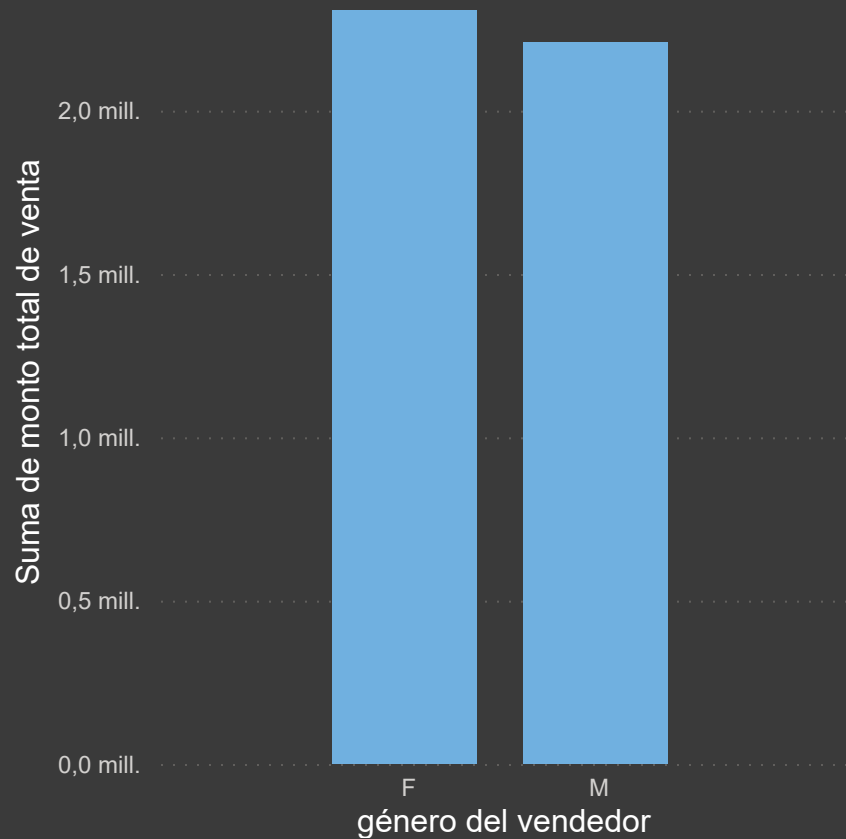


Producto ▼	managerAge	middleAdult	youngAdult	Total
Vanilla Cream Soda	7.752,97	726.227,42	231.105,66	965.086,05
Trappiste Beer	2.024,03	183.912,63	58.757,92	244.694,58
Orval Beer	1.062,88	151.179,00	50.270,60	202.512,48
Orange juice	4.567,68	483.428,35	149.663,90	637.659,92
Old Fashioned Root Beer	7.240,36	800.971,58	250.783,14	1.058.995,08
Kool Cola	6.723,35	646.033,76	197.335,71	850.092,83
Grapefruit juice	4.543,92	485.465,73	151.465,41	641.475,06
Energy drink	10.236,22	985.927,70	306.444,38	1.302.608,31
Diet Root Beer	8.313,47	861.322,06	268.503,80	1.138.139,33
Diet energy drink	10.730,23	1.116.742,19	338.870,19	1.466.342,62
Diet Cream Soda	5.714,07	617.139,31	194.453,49	817.306,87
Diet Cola	7.342,38	749.610,63	232.095,84	989.048,85
Dark Cream Soda	6.167,02	615.213,18	194.479,00	815.859,19
Caffeine Free Cola	7.046,10	752.317,68	234.128,67	993.492,45
Birch Beer	7.001,10	802.866,54	255.339,90	1.065.207,53
Total	96.465,78	9.978.357,76	3.113.697,60	13.188.521,15

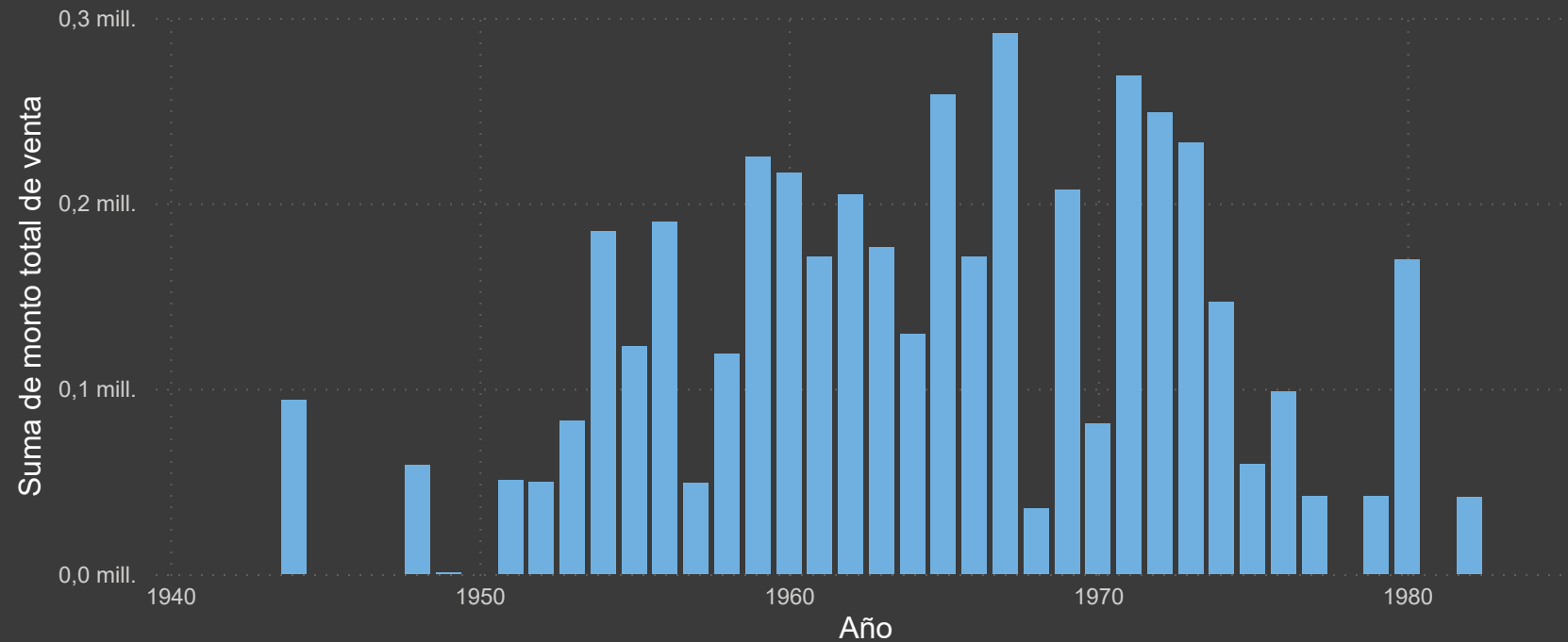
El segmento que corresponde a los adultos de entre 40-50 años es el que mas ingreso genera



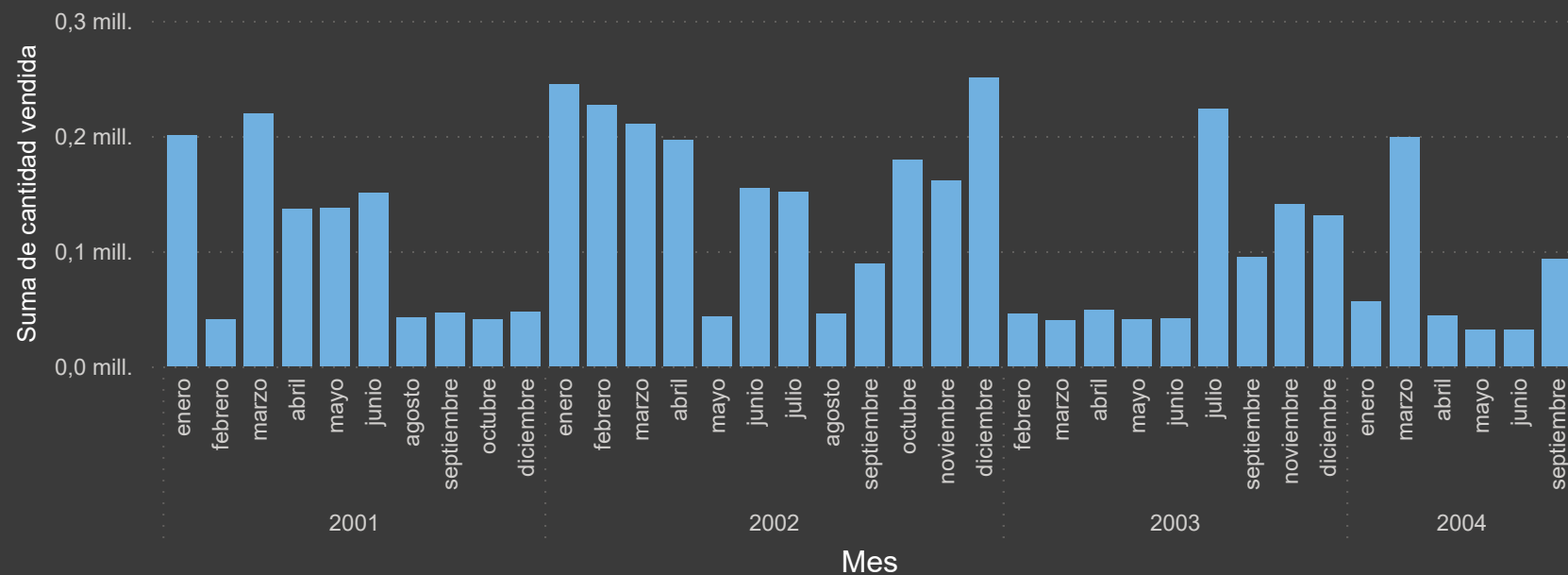
Suma de monto total de venta por género del vendedor



Suma de monto total de venta por año de nacimiento del vendedor



Suma de cantidad vendida según fecha que fue empleado

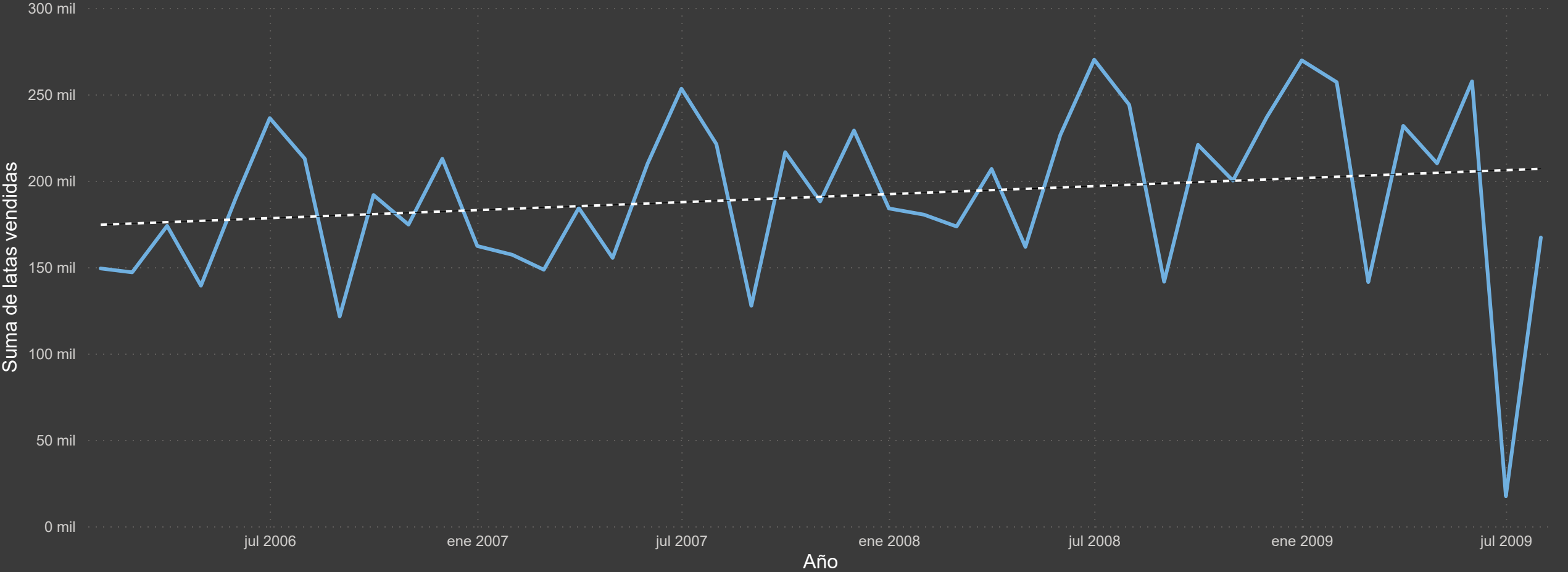


fullName

Suma de monto total de venta

Anderson, Lori	75.283,86
Borden, Mary	72.438,86
Everson, Michael	59.255,10
Willson, Sue	59.211,83
Pearl, Keith	59.082,34

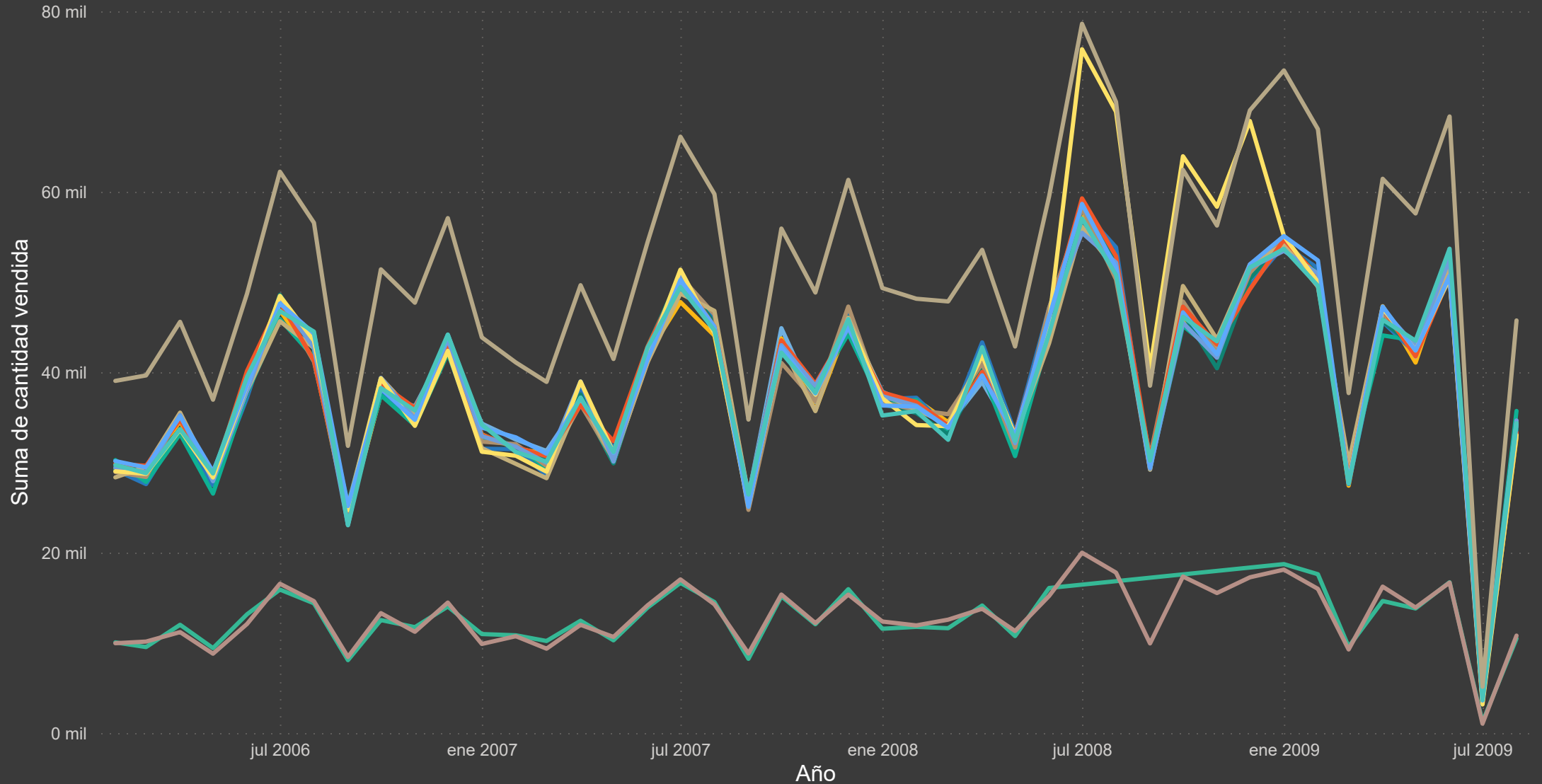
Suma de latas vendidas a través del tiempo



La venta de bebidas en lata tuvieron una tendencia alcista (vista por la linea de media movil) en todo el tiempo que tenemos disponible para visualizar. En julio de 2009 se nota una caida en el total de ventas pero es algo que influyó en la venta de todos los productos

Suma de cantidad vendida por producto en el tiempo

- Producto**
- Birch Beer
 - Caffeine Free Cola
 - Dark Cream Soda
 - Diet Cola
 - Diet Cream Soda
 - Diet energy drink
 - Diet Root Beer
 - Energy drink
 - Grapefruit juice
 - Kool Cola
 - Old Fashioned Root Beer
 - Orange juice
 - Orval Beer
 - Trappiste Beer
 - Vanilla Cream Soda



Los productos que menos venta tienen son trappiste y orval beer. Las ventas de todos los productos se mantienen dentro de todo estable, por lo que discontinuar estos 2 productos anteriormente mencionados puede ser una buena opción