

스마트기기UI/UX앱&웹디자인B

디자인구성요소응용



평가 일시

2022년 2월 8일 (화)

평가 방법

포트폴리오

훈련생

이훈희

01

포트폴리오 프로젝트의 아이덴티티를 고려하여 기획된 콘텐츠와 디자인 가이드를 조합하고 응용할 수 있는가?

02

포트폴리오 프로젝트에서 전체적 균형과 조화의 미를 위해 제작된 부분을 제시하고 기술할 수 있는가?

03

트렌드 디자인 리서치를 기반으로 전략적인 비주얼 콘셉트를 기술할 수 있는가?

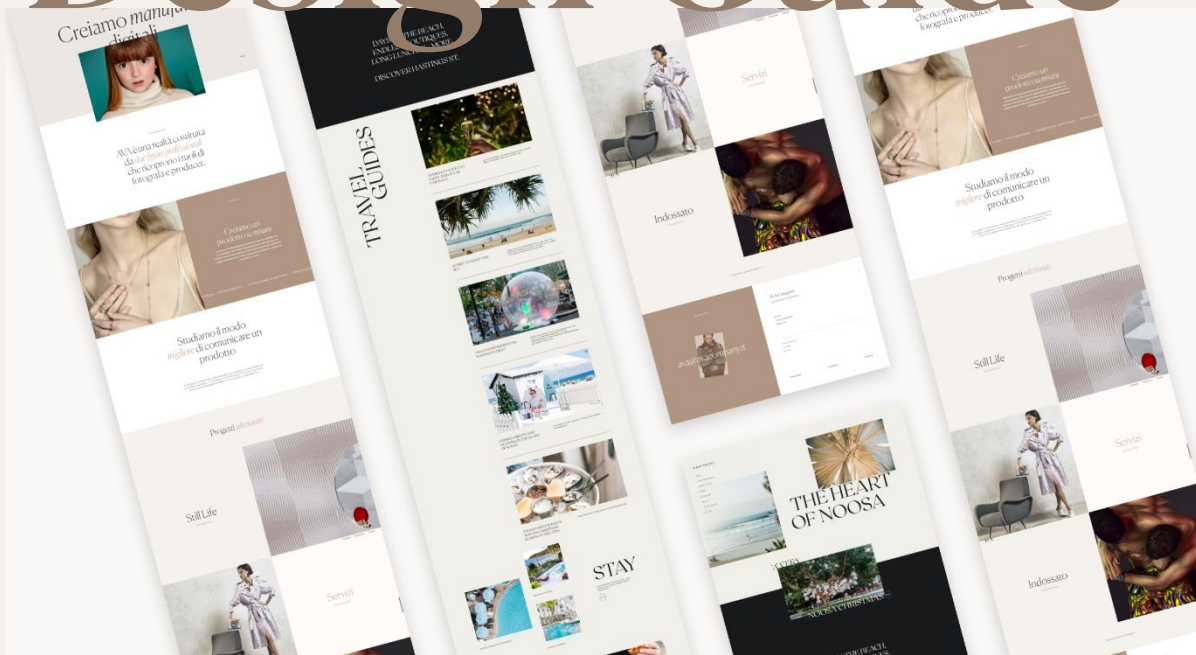
04

메인페이지의 디자인에 필요한 항목을 정의하고 제작 방법을 기술할 수 있는가?

디자인 가이드

포트폴리오 프로젝트의 아이덴티티를 고려하여 기획된
콘텐츠와 디자인 가이드를 조합하고 응용할 수 있는가?

Design Guide



01

사용자의 편의성을 고려해 시각적으로 디자인이 한눈에
담길 수 있게 표현하였고, 전반적인 컬러는 브라운, 베이
지 계열을 사용함으로써 짙은 색상을 피해 전체적인 페
이지에 따뜻함을 줘 눈에 대한 피로도를 줄여주었습니다.

color palette



NOTO Sans KR

Playfair Display

DM Serif Display

Typo

한글

한글 폰트는 읽기 편한 폰트로 가장 대중적으로 사용되는 글씨체를 이용했습니다.

English


전체적인 포트폴리오 레이아웃에 어울리고 영문을 사용할 때 영문이 눈에 들어오고 읽히는 폰트로 사용하였습니다.

포트폴리오 레이아웃

포트폴리오 프로젝트에서 전체적 균형과 조화의 미를 위해 제작된 부분을 제시하고 기술할 수 있는가?

02

Portfolio Layout




강조 할때는 DM Serif Display 폰트를 사용하고 그 외의 영어 폰트는 Palyfair Display를 사용하였습니다.
한글을 사용 할때는 Nto Sans KR를 사용하였습니다.

포트폴리오 레이아웃

포트폴리오 프로젝트에서 전체적 균형과 조화의 미를 위해 제작된 부분을 제시하고 기술할 수 있는가?

02

페이지의 전반적인 레이아웃이 따뜻함을 강조하기 때문에 전체적으로 부드러운 느낌이 날 수 있도록 하였습니다. 가독성을 고려해 이미지와 텍스트는 구분하여 배치하고 전체적인 레이아웃은 심플하면서도 깔끔한 정렬로 배치 하였습니다.



트렌드 디자인

트렌드 디자인 리서치를 기반으로 전략적인 비주얼 콘셉트를 기술할 수 있는가?

03

Visual Concept



트렌드에 맞는 심플하면서 깔끔한 인상을 남겨주는 전하고자 하는
바를 느낄 수 있도록 제작하고 기획한 컨셉과 어울리는 부드럽고
유연한 느낌이 나는 일러스트로 제작하여 사용하였습니다.



디자인 가이드

메인페이지의 디자인에 필요한 항목을 정의하고 제작 방법을 기술할 수 있는가?

04



Header 영역에는 로고와 메뉴 버튼으로 심플하게 배치했습니다.

Main visual 영역에는 나를 보여 줄 수 있는 사진을 넣고 호버시에 다른 사진들이 보여 질 수 있게 배치했습니다. 텍스트 부분은 스플리팅 효과를 넣었습니다.

텍스트를 넣어 각 섹션들의 컬러가 겹치치 않게 텍스트를 넣어 구분 시켜주었습니다. 텍스트에는 애니메이션 효과를 넣었습니다.

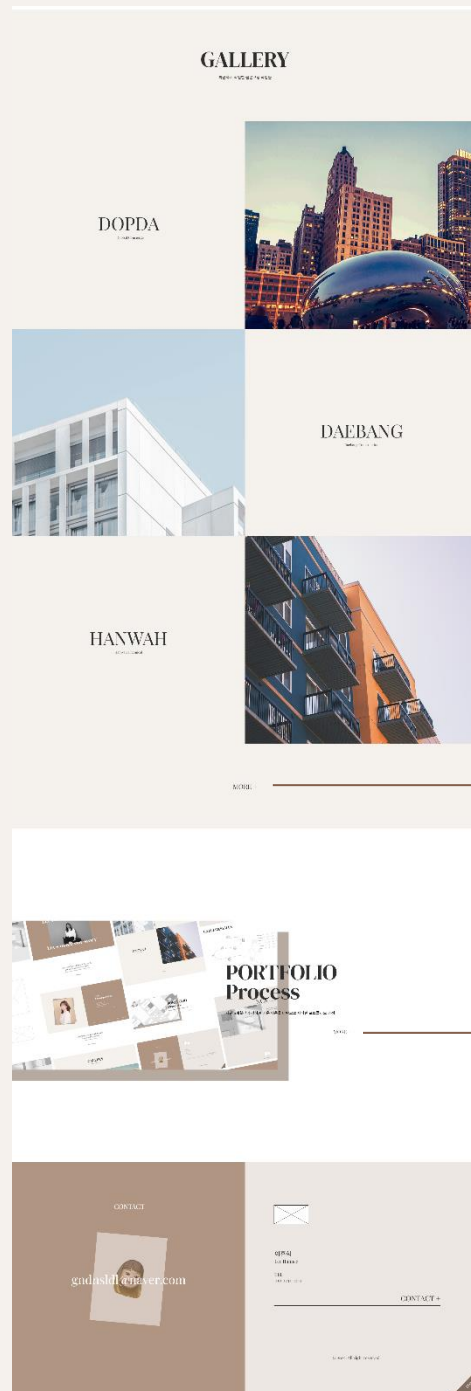


이미지에와 텍스트에 애니메이션 효과를 넣고 about me에는 about 페이지로 바로 갈 수 있도록 했습니다.



디자인 가이드

메인페이지의 디자인에 필요한 항목을 정의하고 제작 방법을 기술할 수 있는가?



스크롤 했을때 텍스트가 자연스럽게 나타나는 효과를 넣고 텍스트에 호버하면 이미지에 스케일 반응을 넣어 효과를 주었습니다.

MORE 버튼을 넣어 바로 페이지로 바로 넘어 갈 수 있게 했습니다.

Footer 영역에는 이메일과 전화번호를 컨택트 할 수 있는 부분을 넣었습니다. 메일에 호버하면 이미지가 반응하는 효과를 넣었습니다. Main visual로 바로 올라 갈 수 있는 top버튼을 넣었습니다.

Thank you